





**[SWG-5] Como usuário desejo preencher a ficha de cadastro na loja virtual** Criado: 18/dez/22 Atualizado(a): 31/dez/22

<b>Status:</b>	Evaluate Test
<b>Projeto:</b>	<a href="#">swaglabsshoppings</a>
<b>Componentes:</b>	Nenhum
<b>Versões afetadas:</b>	Nenhum
<b>Versões corrigidas:</b>	Nenhum

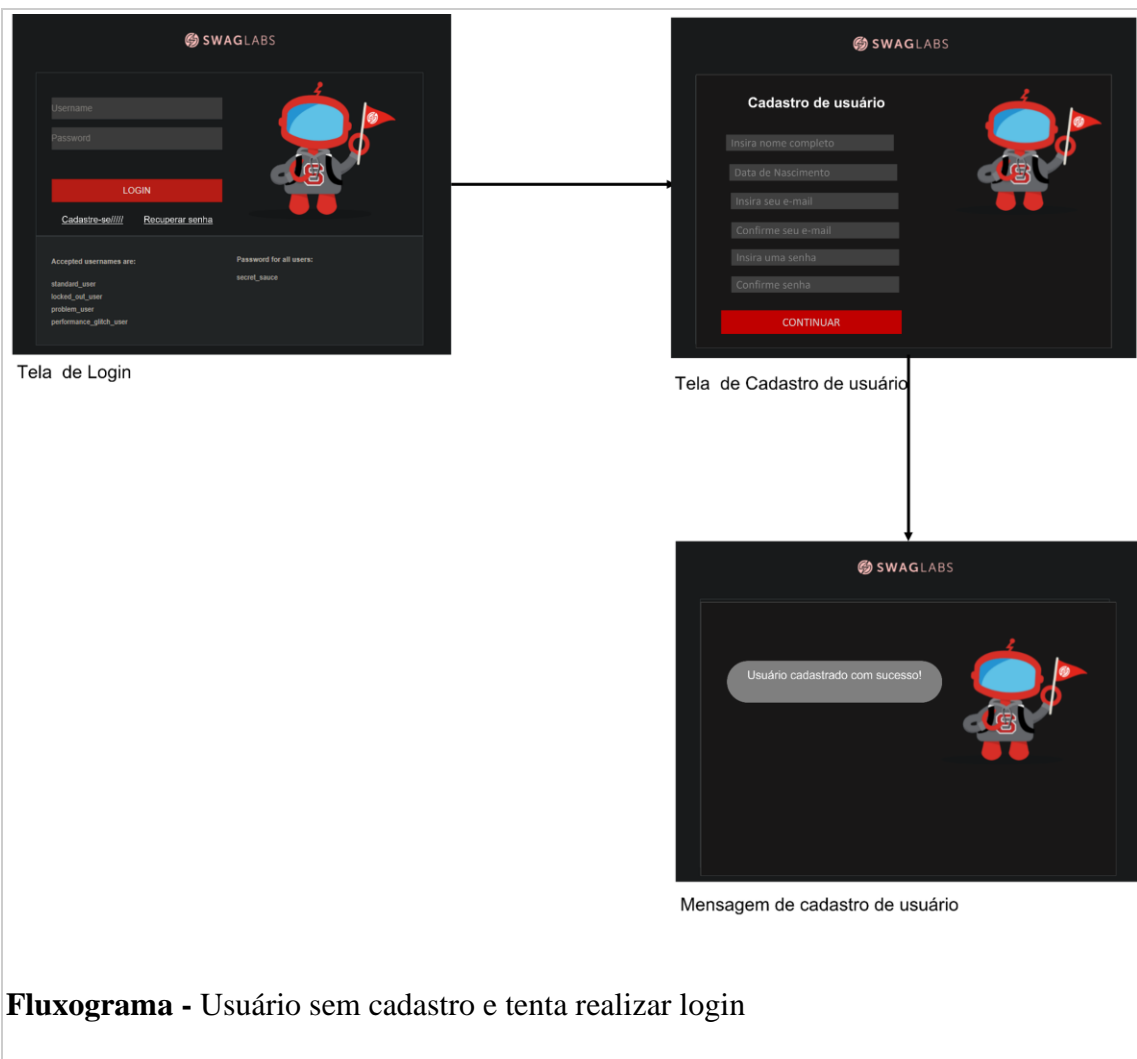
<b>Tipo:</b>	História	<b>Prioridade:</b>	Medium
<b>Relator:</b>	<a href="#">Dayane Rosas</a>	<b>Responsável:</b>	<a href="#">Dayane Rosas</a>
<b>Resolução:</b>	Não resolvido(s)	<b>Votos:</b>	0
<b>Categorias:</b>	Nenhum		
<b>Estimativa de trabalho restante:</b>	Desconhecido		
<b>Tempo gasto:</b>	Desconhecido		
<b>Estimativa original:</b>	Desconhecido		

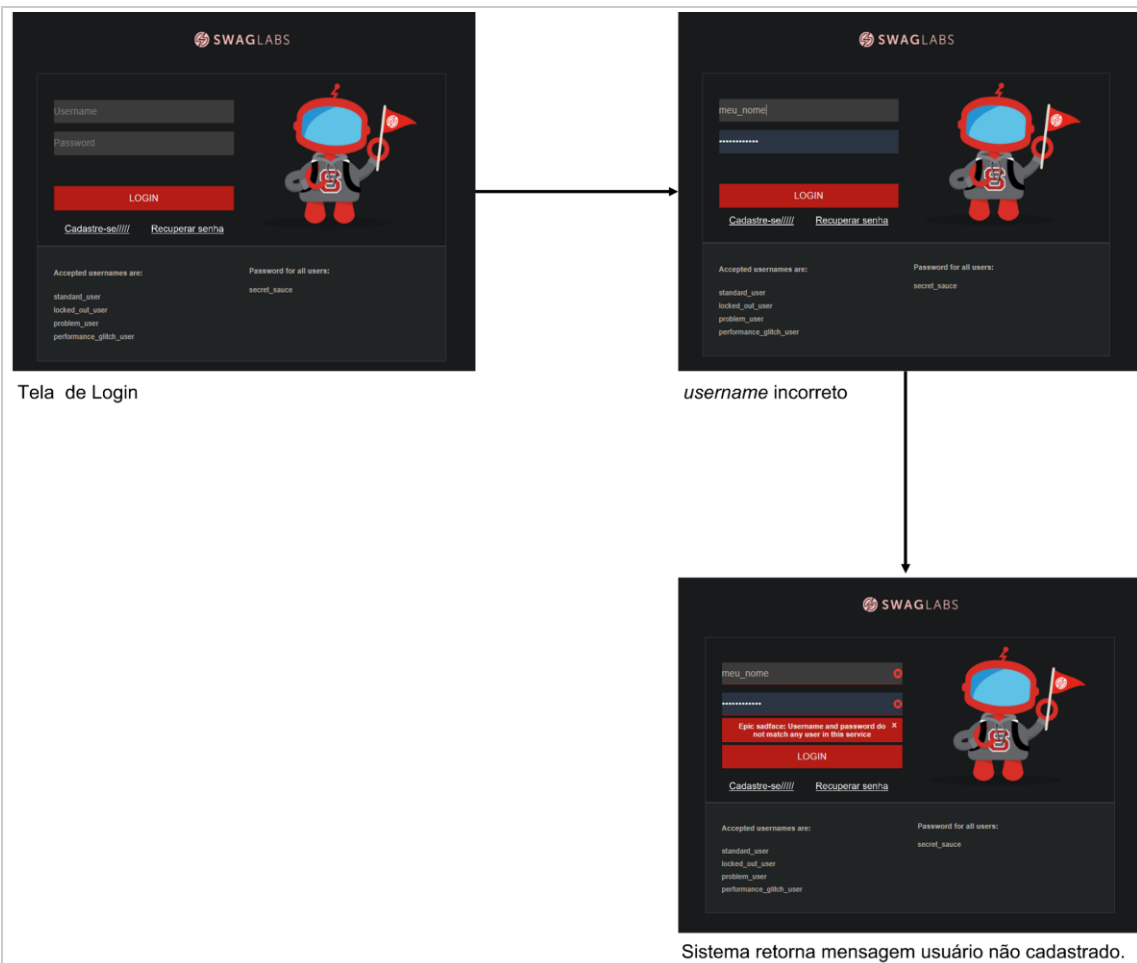
<b>Anexos:</b>	 Cadastro de usuário.png  Fluxograma Tela de Login_Cadastro de usuário.pdf  Fluxograma Tela de Login_User sem cadastro tenta fazer login.pdf  Usuário não cadastrado.png
<b>Rank:</b>	0 i0000v:
<b>Sprint:</b>	Plano de Trabalho SwagLabs

**Descrição**

1. **Valor:** a autenticação de usuários na loja é importante para que os clientes possam se cadastrar na plataforma com segurança e fazer pedidos. Essa funcionalidade visa unificar fluxo de acesso ao site, permitindo que usuário possa realizar seu cadastro.

**Fluxograma - Cadastro de usuário**





## 2. Narrativa do usuário:

### Como cliente

**Eu quero** acessar a página de login do usuário

**Para** visualizar opções de cadastro de usuário

**E** realizar meu login na loja virtual

## 3. Requisitos

- Atores: Cliente
- Interfaces: ver documento em anexo da UI/UX
- Dados:
- Criação de banco de dados/tabelas para armazenar informações dos clientes cadastrados;
- Criação de API para integração com front-end e banco criado;
- Criação de tela de login para permitir que o usuário acesse página de login e página de cadastro de usuário;
- Plataformas/Ambientes
- Web/Web mobile;

- Devem ser configurados ambientes e pipelines para desenvolvimento, homologação de usuário, homologação QA e produção.
- Critérios de aceite:
- Usuário deverá visualizar tela de login;
- Usuário deverá visualizar botão acessar tela de cadastro do sistema;
- Usuário deverá realizar login.

**OU**

**Funcionalidade:** Cadastro de usuário

Como futuro usuário do sistema SwagLabs

Desejo criar uma uma conta

Para que ele tenha acesso as funcionalidades de usuário

**Contexto:**

**Dado** que o cliente esteja na tela de login

**Cenário:** Cliente sem cadastro deseja criar uma conta

E não esteja cadastrado no sistema

E clica em “Cadastre-se”

**Então** será redirecionado para a tela de criação de usuário

E insere todas as informações

E clica em “Salvar”

**Então** o sistema retornará a mensagem “Usuário cadastrado com sucesso!”

**Contexto:**

**Dado** que o cliente esteja na tela de login

**Cenário:** Cliente sem cadastro e tenta realizar login

E não esteja cadastrado no sistema

**Mas** insere *username* e senha para login

**Então** o sistema retornará a mensagem “Usuário não castrado”