

Soutenance projet 4 - Intégrateur web

Améliorer l'interface d'un site mobile avec des animations CSS



Soutenance projet 4

- Rappel du scénario

- Ohmyfood, développer site mobile first
- fonctionnalités site
- transitions/animations css

- Attente client

(site web mobile first)

github



Soutenance projet 4

Base de travail

(images et textes)

Brief créatif

(Enjeux + attentes)

Cible

Classes moyennes et supérieures, connectées et souvent pressées, souhaitant déguster des produits de qualité.

Identité graphique

Polices

Logo et titres : Shrikhand

Texte : Roboto

Couleurs

Primaire

Secondaire

Tertiaire



#9356DC

#FF79DA

#99E2D0

Enjeux

Problématique

Nous souhaitons ouvrir nos services à la capitale française.

Objectifs

- Phase 1 : Développer un site proposant le menu de 4 grands restaurants parisiens.
- Phase 2 : Permettre la réservation en ligne et la composition de menus.

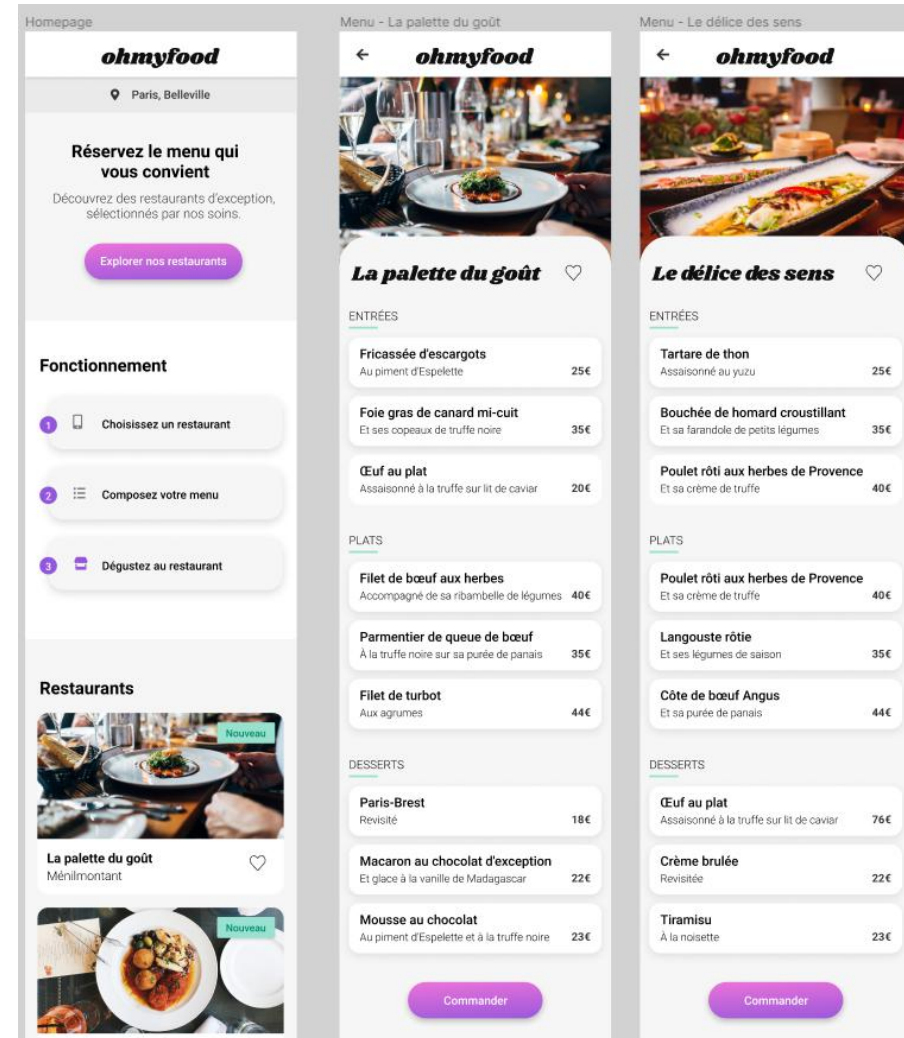
Fonctionnement

Budget

Soutenance projet 4

- Maquette créée

- Mobile first
(Enjeux)



Soutenance projet 4

- Création d'une To do list

Board View Table +

To Do 2

11.1 responsive design mobile

To Do

- ☐ vérifier les erreurs w3c et les corriger (pas besoin de corriger les warnings ?)
- ☐ ne pas utiliser 2 langues (fr ou en)
- ☐ convention css "kebab case" ou ".main-wrapper"

12. Nettoyer et vérifier le code

+ Nouvelle page

Doing 1

To Do

- ☐ s'inspirer du code media queries tablette pour l'adapter au mobile
- ☐ bien respecter l'ordre du code css (code base, tablette, mobile)
- ☐ bien vérifier la similitude avec la

11. Mettre en place le responsive design (tablette)

+ Nouvelle page

Done 9

To Do

- ☐ Créer le footer en se basant sur la maquette
- ☐ vérifier les similitudes avec la maquette
- ☐ débbuger & sauvegarder...

10. Implémenter le footer

To Do

- ☐ créer un modèle de card en se basant sur la maquette
- ☐ débbuger et sauvegarder
- ☐ Dupliquer la "card" créée
- ☐ Mettre en page avec flexbox

9. Intégrer la section "activités"

7. Créer un modèle de card pour

Date Created 28 mars 2023 09:27

Status Done

+ Ajouter une propriété

⌵ Ajouter un commentaire...

To Do

- ☐ s'inspirer des cards "populaires"
- ☐ attention au sens d'alignement
- ☐ debugger w3c
- ☐ sauvegarder

Soutenance projet 4

- Création de l'espace de travail sur github

- Création de la version mobile

(main page) (voir site web)
validation W3C

The screenshot shows the GitHub repository page for 'ohmyfood' by SamuelTussing. The repository is public and has 1 branch and 0 tags. The file list includes:

File	Commit	Time
docs	first commit	last month
images	premier jet loader	5 days ago
scss	creation d'un loader + application de celui-ci sur toutes l...	2 days ago
README.md	first commit	last month
index.html	creation d'un loader + application de celui-ci sur toutes l...	2 days ago
menu-a-la-francaise.html	creation d'un loader + application de celui-ci sur toutes l...	2 days ago
menu-delice-des-sens.html	creation d'un loader + application de celui-ci sur toutes l...	2 days ago
menu-note-enchantee.html	creation d'un loader + application de celui-ci sur toutes l...	2 days ago
menu-palette-du-gout.html	creation d'un loader + application de celui-ci sur toutes l...	2 days ago
package.json	first commit	last month

The README.md file is displayed, showing the project name 'ohmyfood'.

On the right side, the repository statistics are shown:

- creation of a mobile first website for openclassrooms
- Readme
- 0 stars
- 1 watching
- 0 forks

Releases: No releases published. [Create a new release](#)

Packages: No packages published. [Publish your first package](#)

Languages: A bar chart showing the language distribution: HTML 55.5%, CSS 24.2%, and SCSS 20.3%.

Soutenance projet 4

- Création d'un menu en version mobile

(footer identique et header diff.)

SASS

```
scss > Utils > _variables.scss > ...
```

```
1 //variables//
2 $first-color: #9356DC;
3 $first-color-light: #a872e3;
4 $second-color: #FF79DA;
5 $second-color-light: #ff92e0;
6 $third-color: #99e2d0;
7 $light-background: #f3f3f3;
8 $med-background: #eaeaea;
9 $dark-background: #353535;
10 $btn-background: #f6f6f6;
11 $degrade-color: linear-gradient(#FF79DA, #9356DC);
```

```
scss > Utils > _mixins.scss > heartanim
```

```
1 //This mixin define the card for the starter,plate and dessert suggest
2 @mixin menucard {
3   background-color: white;
4   display: flex;
5   flex-direction: row;
6   align-items: flex-end;
7   justify-content: space-between;
8   border-radius: 21px;
9   box-shadow: 0px 4.01149px 15.0431px rgba(0, 0, 0, 0.1);
10  padding: 0px 0px 0px 15px;
11  margin-top: 20px;
12  &--name{
13    line-height: 15px;
14    padding: 10px;
15  }
```

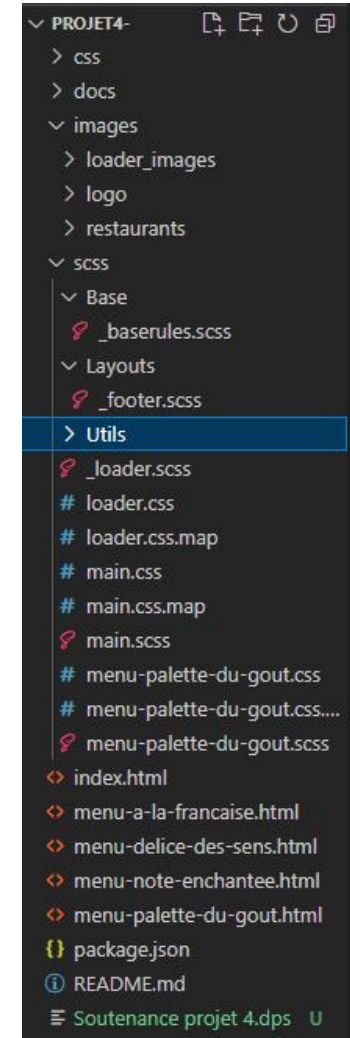
← **ohmyfood**



Soutenance projet 4

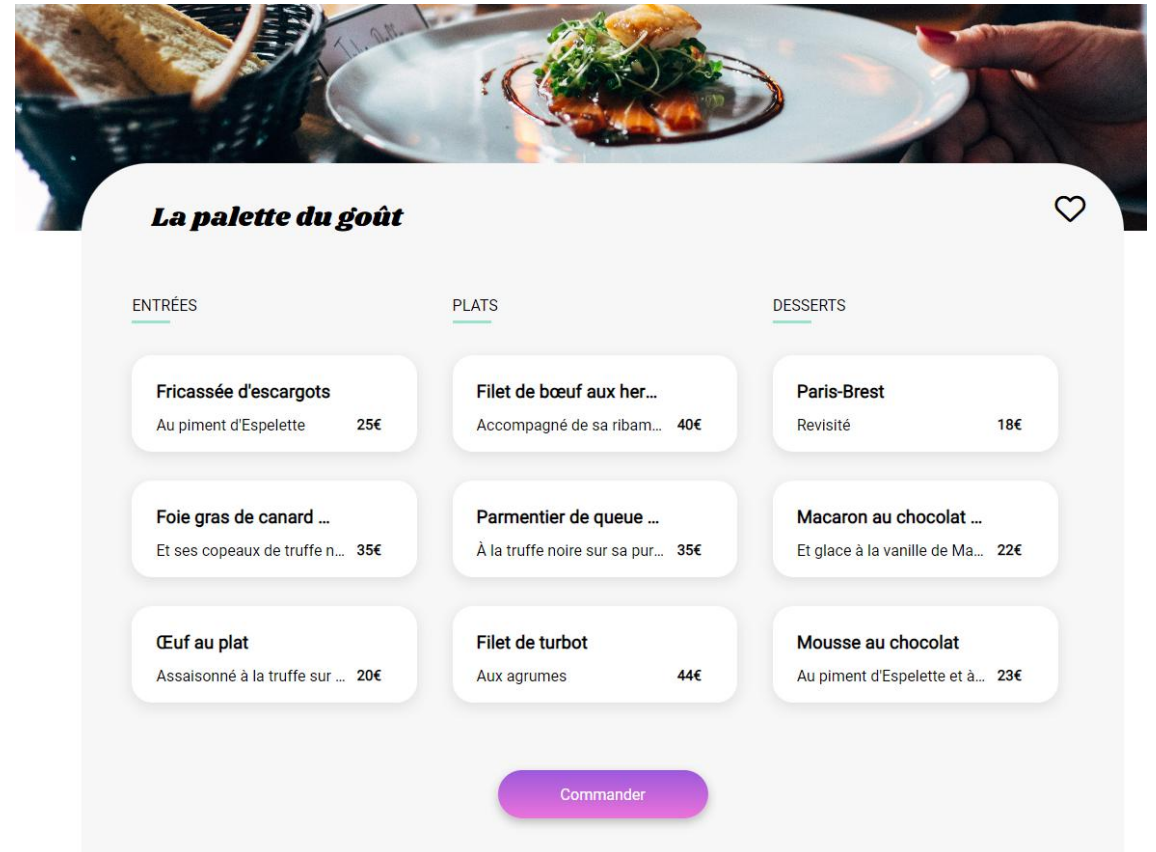
- Création d'un espace de travail plus avancé

```
scss > ? main.scss > ...  
1  @import "../Utils/variables";  
2  @import "../Utils/mixins";  
3  @import "../Base/baserules";  
4  @import "../Layouts/footer";  
5  @import "../loader";  
6  
7
```



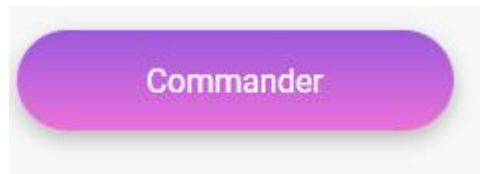
Soutenance projet 4

- Création des pages en responsive tablet puis desktop



Soutenance projet 4


- Création des animations boutons et sélections
- Utilisation d'un «bac à sable»



Soutenance projet 4

- Création des animations
coeurs

(transition + animation avec pulse effect)



```
//mixin for heart animation//
@mixin heartanim{
  position: relative;
  cursor: pointer;
  display: flex;
  justify-content: center;
  align-items: center;
  margin-right: -15px;
  margin-bottom: 20px;

  &--empty{
    position: absolute;
    color: black;
  }
  &--full{
    position: absolute;
    opacity: 0;
    background: linear-gradient(to right, #FF79DA, #9356DC) no-repeat;
    -webkit-background-clip: text;
    -moz-background-clip: text;
    background-clip: text;
    color: transparent;
    transition: all 400ms;
  }
  &:focus &--full{
    opacity: 1;
    animation: pulse 500ms 1;
  }
  &:focus &--empty{
    opacity: 0;
  }
}

@keyframes pulse {
  0%{
    transform: scale(.5);
  }
  75%{
    transform: scale(1.2);
  }
}
```

Soutenance projet 4

- Création du loader

2 parties

Ohmyfood



Soutenance projet 4

- Améliorations possibles

Créer 1 menu complet d'abord

Améliorer le loader ?

- Difficultés rencontrées

animations coeur et check vert

loader

