



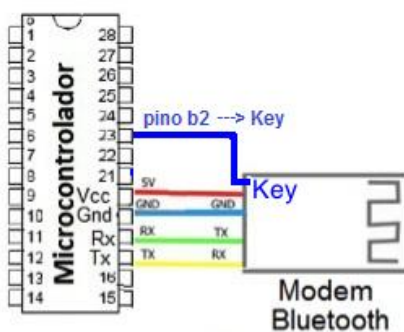
[tinyurl.com/SanUSB](http://tinyurl.com/SanUSB)

## PROGRAMA SanUSB PARA MODIFICAR O NOME DO MÓDULOS BLUETOOTH VIA ANDROID


Como foi mostrado no vídeo, <http://www.youtube.com/watch?v=V65-Vt91rug> , após gravar o microcontrolador com o firmware disponível em <https://dl.dropboxusercontent.com/u/101922388/BluetoothSanUSB/Firmware/BT4.zip> , e abrir os aplicativos **BTName.apk**, para módulos Slave JY-MCU e Linvor v1.04 e v1.06, e o aplicativo **BT4 Bluetooth HC05**, mesmo aplicativo com controle RGB, para módulos Master/Slave Linvor JY-MCU v1.05, disponíveis em <https://play.google.com/store/search?q=sanusb> , basta clicar em **Cadastrar BT** e selecionar o modem bluetooth desejado. Após cadastrar o modem bluetooth pelo aplicativo, insira o nome do modem na caixa de texto, com o celular conectado, e apertar o botão **Enviar nome**.

O firmware abaixo serve também para se comunicar com os outros APKs em <https://play.google.com/store/search?q=sanusb> .

FIRMWARE E ESQUEMA DE LIGAÇÃO PARA MÓDULOS MASTER/SLAVE HC-05 E LINVOR V1.05:



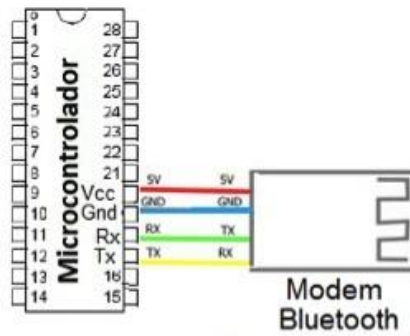
[tinyurl.com/SanUSB](http://tinyurl.com/SanUSB)





[tinyurl.com/SanUSB](http://tinyurl.com/SanUSB)

ESQUEMA DE LIGAÇÃO PARA MÓDULOS SLAVE HC-04, HC-06, JY-MCU V1.04 e V1.06:



[tinyurl.com/SanUSB](http://tinyurl.com/SanUSB)

