

Reporte

Ventas USA
Detalle de Ventas





Ingresos

\$%

Periodo Actual-Anterior
Porcentaje Variación

Utilidad

\$%

Periodo Actual-Anterior
Porcentaje Variación

Costos

\$%

Periodo Actual-Anterior
Porcentaje Variación

Cantidades

XX



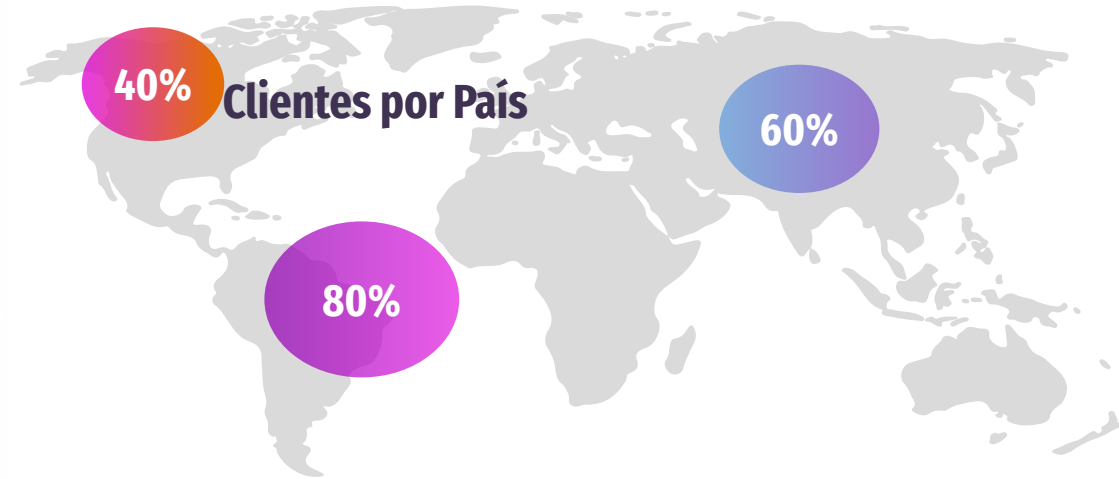
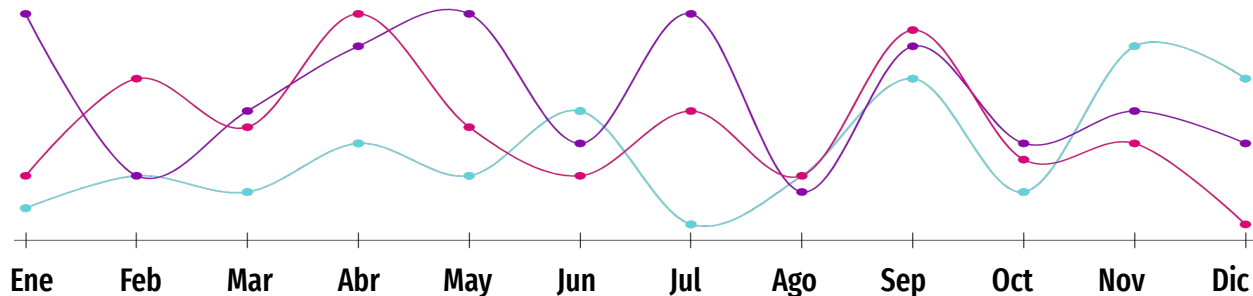
Categoría

Año

Utilidad por segmento y subcategoría

Segmento	Utilidad bruta	Utilidad neta
Componentes	45,9	38,1
Frenos	62,4	52,7
Transmisión	54,7	41,3
Accesorios	54,7	41,3
Luces	89,3	65,9
Bicicletas	171,3	119,6
Montaña	125,5	78,5
Ruta	125,5	78,5
Eléctricas	94,0	68,3

Utilidad Bruta y Neta mensual





Ingresos

\$%

USA

Costos


\$%

USA

Rentabilidad

\$%

USA



Categoría



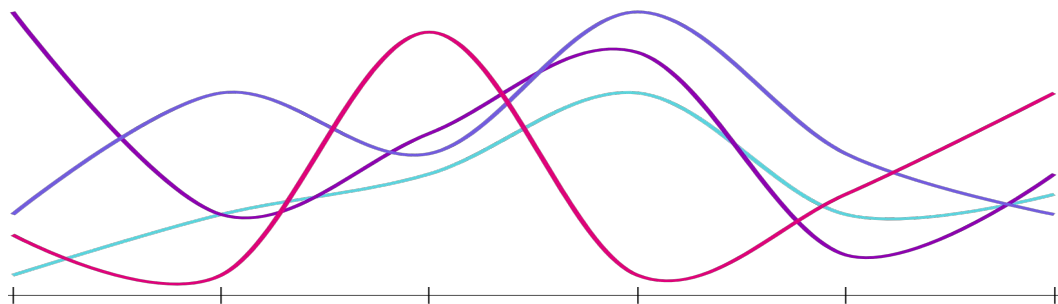
Año

2017

2018

2019

2020



Ingresos Periodo Actual - Anterior



Tabla Matriz_Ventas COGS Envio Bruto Neto

CAM	R\$2.179.466	R\$515.605,78	R\$1.231.917,31	4.633	R\$431.943
MML-5482	R\$169.822	R\$31.010,37	R\$99.658,15	293	R\$39.153
MMA-5926	R\$150.667	R\$33.902,00	R\$84.413,37	262	R\$32.352
MHR-5515	R\$148.631	R\$30.913,88	R\$77.816,50	250	R\$39.900
MMA-5946	R\$143.122	R\$31.138,41	R\$80.178,49	252	R\$31.805
MFU-2632	R\$139.730	R\$29.874,95	R\$58.899,83	259	R\$50.955
MMA-4836	R\$136.441	R\$32.038,16	R\$58.204,95	255	R\$46.198
MKU-5802	R\$127.499	R\$25.286,12	R\$68.892,77	252	R\$33.320
MJA-4001	R\$125.595	R\$26.908,24	R\$58.168,06	273	R\$40.519
MID-2501	R\$116.562	R\$28.054,06	R\$52.450,06	236	R\$34.064
Total	R\$3.717.335	R\$875.416,33	R\$2.095.414,11	8.044	R\$746.504

Ingresos Acumulados

Periodo Actual - Anterior

