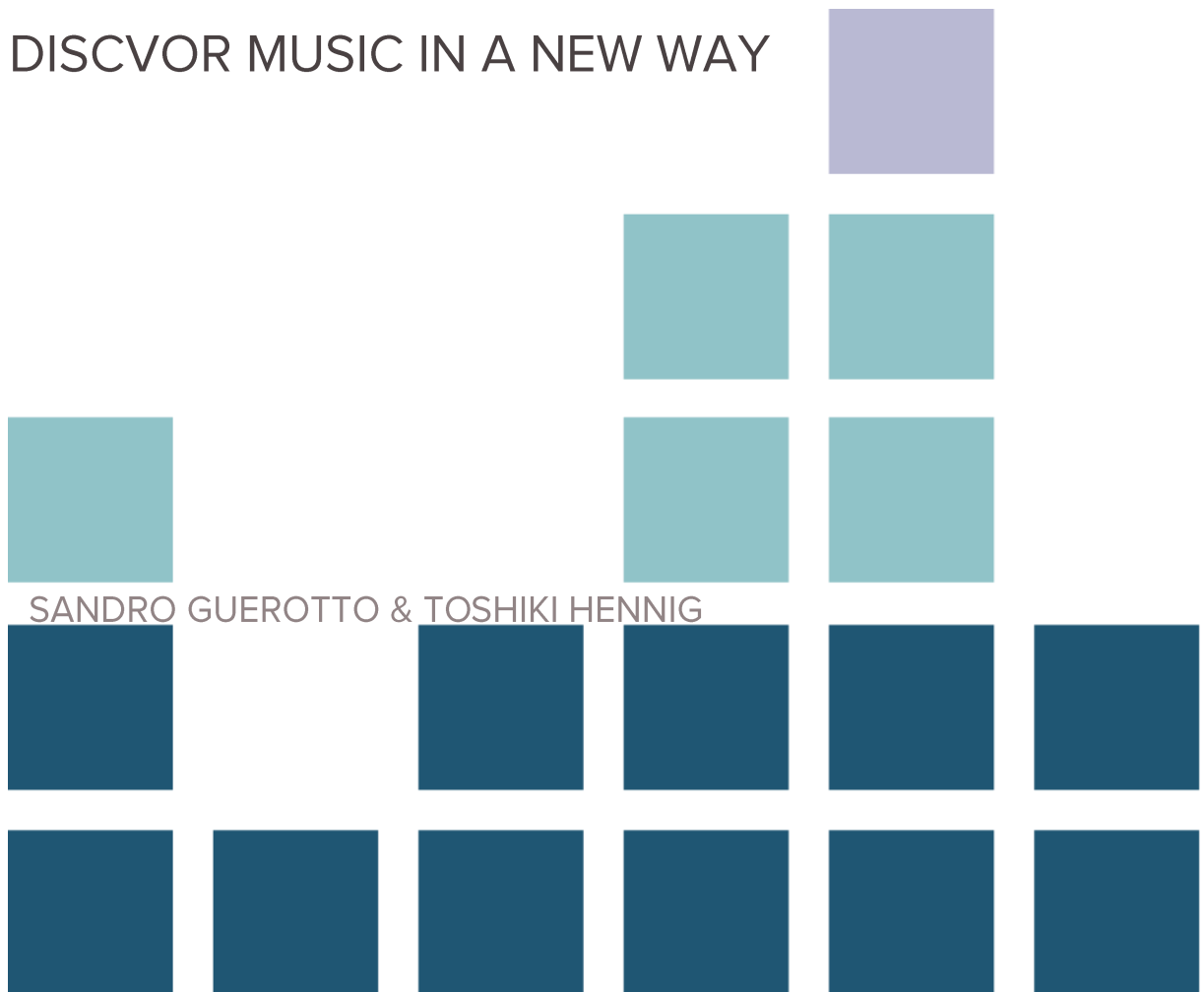


AudioCity

DISCVOR MUSIC IN A NEW WAY



SANDRO GUEROTTO & TOSHIKI HENNIG

Inhalt

Beschreibung.....	2
Teammitglieder.....	2
Anforderungen	2
Pflicht.....	2
Wünsche	2
Architektur	2
Software.....	2
Design.....	3
Name und Slogan.....	3
ERM	3
Mockup.....	4
Home.....	4
Discover.....	4
Login	5
Meine Musikbibliothek.....	5
Storyboard.....	6

Beschreibung

Unsere Idee ist es eine Musikbibliothek zu erstellen. In dieser kann man auf verschiedenen Liedern, Genre oder Hits zugreifen und in der Liste gleich ein Lied auswählen zum Hören. Falls einem das Lied gefällt, kann er dies in seine persönliche Bibliothek speichern. Dies geht jedoch nur, falls man eingeloggt ist. (Zusätzlich kann man das Lied auch herunterladen).

Teammitglieder

Sandro Guerotto - Programmierung & Design
Toshiki Hennig - Programmierung & Design

Anforderungen

Ich habe die Anforderungen in zwei Kategorien unterteilt: Pflicht und fakultativ.

Pflicht

- ☞ Lied anhören
Ein Lied/Album kann selektiert werden und angehört werden.
- ☞ Lied zur Bibliothek hinzufügen
Um einen Lied/Album zu anhören muss der User angemeldet sein.
- ☞ Suchen
Eine Suche welche ein Lied/Album anhand von Suchkriterien gefunden werden kann. Evtl. mit Ajax
- ☞ Login/registrieren
Der User kann sich registrieren. Nach dem erfolgreichen Registrieren, kann sicher der User frei auf der Webseite bewegen und auch Lied/Album kaufen. Registrierung: Passwort verschlüsselt; Email einmalig

Wünsche

- ☞ Vorschau Lieder
- ☞ Vorschau Neue Lieder
- ☞ User Rating
- ☞ Hitparade (wann)
- ☞ Kategorisieren
- ☞ Übersicht Lieder

Architektur

HTML 5
PHP 7
CSS 3

Software

XMAPP, Chrome, PHPMYAdmin, MySQL Workbench

Formate

Die Musikstücke sind im mp3-Format. Die Bilder sind im

Design

HEX	#000000	#1F5673	#90C3C8	#B9B8D3	#FFFFFF
RGB	0,0,0	31,86,115	144,195,200	185,184,211	255,255,255
Weitere Farben für die Schrift: #ccc oder #f6f6f6					Siehe Farben

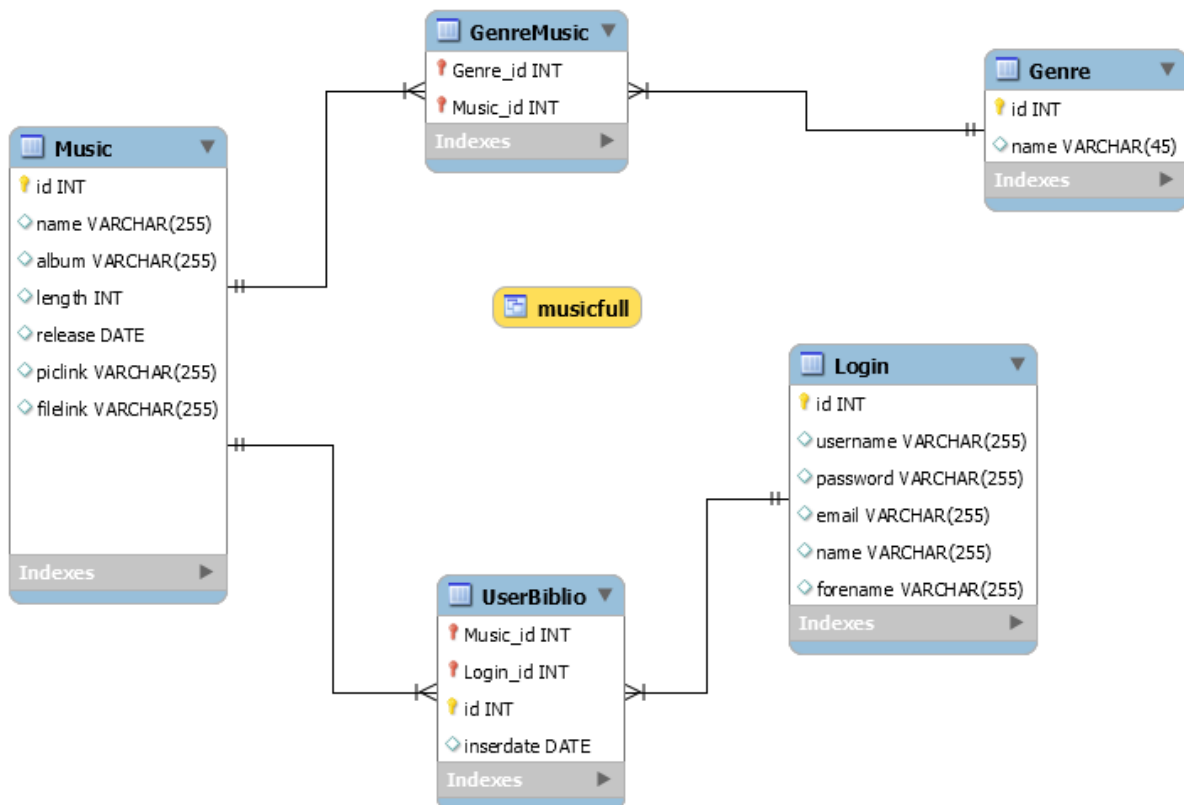
Schriftart: font-family: "Raleway", sans-serif

Name und Slogan

AudioCity – Discover music in a new way [Link](#)

		
Icon	Komplettes Logo	Logo ohne Icon

ERM



Mockup

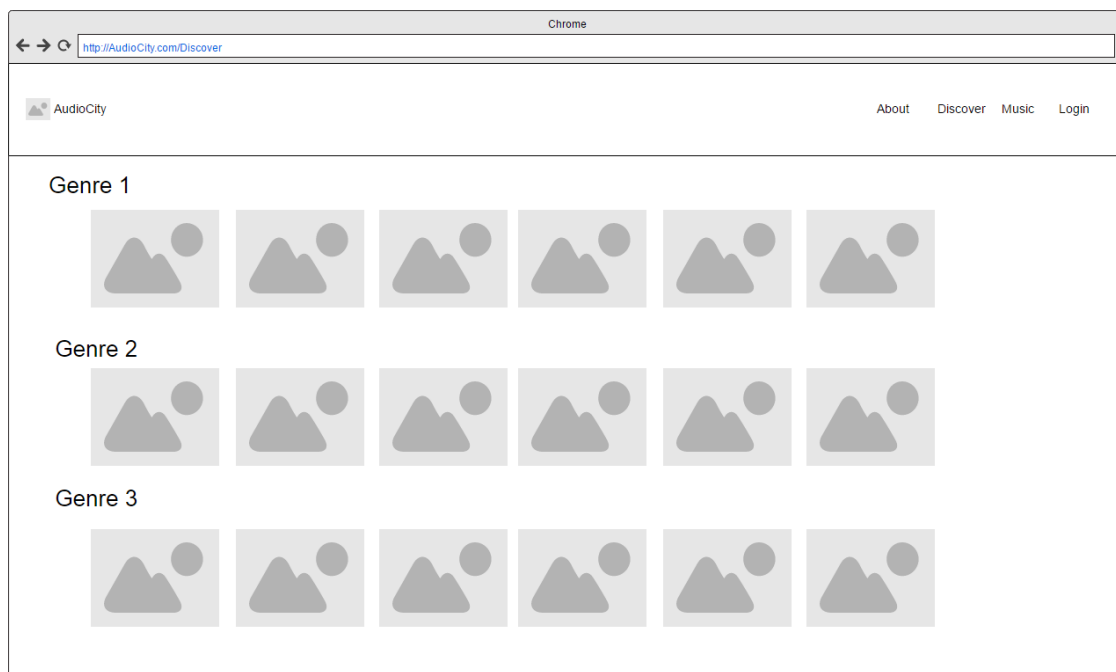
Der Entwurf wurde mit dem Online-Tool moqups.com erstellt. Unter dem folgenden Link ist unser Mockup gespeichert: [AudioCity](#)

Home



Auf dem Home-Screen wird der Benutzer begrüßt (wenn eingeloggt mit Name). Er hat auch gleich die Möglichkeit über den Login-Knopf (im Menübanner) sich anzumelden. Auf dieser Seite werden zusätzlich noch Informationen zu AudioCity und den aktuellen Songs ersichtlich sein. Zugang hat jeder Benutzer.

Discover



Unter Discover können zu verschiedenen Hit-Songs zu unterschiedlichen Genres angehört werden. Es kann auch direkt durch eine Volltextsuche nach einem bestimmten Stück(Genre, Album, Artist, ...) gesucht werden. Auf ein Genre kann geklickt werden, um direkt alle Songs von dem entsprechenden Genre anzusehen. Gefällt dem Benutzer die Kostprobe des Liedes, so kann er es zu seiner Bibliothek hinzufügen, sofern er angemeldet ist(sonst muss er sich anmelden bzw. registrieren). Zugang hat jeder Benutzer.

Login

The screenshot shows a web browser window with the address bar displaying `http://AudioCity.com/login`. The page header includes the AudioCity logo and navigation links: About, Discover, Music, and Login. The main content area features a login form with two input fields labeled "Email Address" and "Password". Below these fields, there is a link "No Account?" followed by a button "Start listening now" and a "Login" button.

Zum Login kommt der Benutzer durch Klick auf den entsprechenden Knopf im Menübanner oder durch das Hinzufügen eines Songs in seine Playlist, wenn er nicht angemeldet ist. Um sich anzumelden muss die E-Mailadresse und das Passwort eingegeben werden. Ist der Benutzer noch nicht registriert, kann er dies über den nebenstehenden Knopf machen. Zugang hat jeder Benutzer.

Meine Musikbibliothek

The screenshot shows a web browser window with the address bar displaying `http://AudioCity.com/mymusic`. The page header is identical to the login page. The main content area displays a table of songs in the user's music library. The table has columns for "Song Name" and "Length". There are four rows of song entries, each with a play button icon on the right. Below the table, there is a large empty space. At the bottom of the page, there is a music player interface showing a song name, a progress bar, and playback controls (play, pause, stop, previous, next).

Song Name	Length
Song Name	Length
Song Name	Length
Song Name	Length
Song Name	Length

In der Music-Bibliothek können die abgespeicherten Songs abgespielt werden. Das aktuell abgespielte Lied wird unten angezeigt. Zugang haben nur angemeldete Benutzer.

Storyboard

Im untenstehenden Bild wird der Ablauf von den einzelnen Menükнопfen dargestellt.

