

# 百里杜鹃管理区统计专报

〔2018〕1号

百里杜鹃管理区统计局办公室

2018年1月29日

---

## 百里杜鹃管理区 2017 年 经济发展综合测评统计分析报告

2017年，在党工委、管委会坚强领导下，全区上下以习近平新时代中国特色社会主义思想为指导，认真贯彻党的十九大精神和习近平总书记在贵州代表团重要讲话精神，全面落实中央、省、市各项决策部署，坚持“旅游统揽、全域打造、全时延伸、实干升级”的发展思路，积极践行新发展理念，坚持稳中求进工作总基调，坚持以脱贫攻坚统领经济社会发展全局，积极有效应对和化解经济运行中的困难和问题，保障经济持续健康发展，全

区经济呈现“稳中向好、结构优化、民生改善、后劲增强”的良好态势。

初步核算，2017 年，全区地区生产总值 34.75 亿元，比上年增长 12.9%，增速高于全市水平 1.2 个百分点，排全市第 1 位。其中，第一产业增加值 6.9 亿元，增长 7.0%；第二产业增加值 15.83 亿元，增长 10.9%；第三产业增加值 12.02 亿元，增长 18.8%。三次产业结构比为 19.86:45.55:34.59。

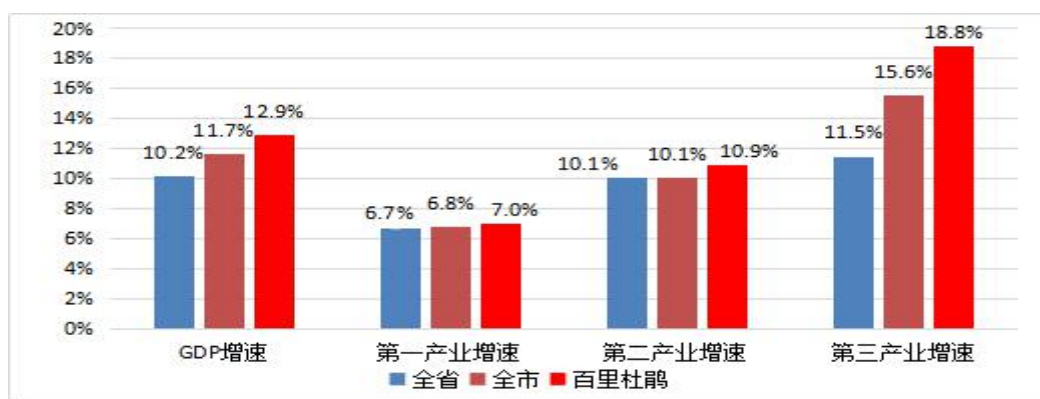


图 1 三次产业增长速度对比

全区经济运行的主要情况是：

### 一、农业生产稳定向好

2017 年，全区农林牧渔业增加值 7.4 亿元，同比增长 6.9%，比上年加快 1.3 个百分点，增速排全市第 3 位。一是种植业结构优化。全区年粮食产量 46496 吨，同比增长 1.53%。其中夏粮产量 14630 吨，同比下降 1.13%，秋粮产量 31866 吨，同比增长 2.8%。经济作物产量 68570 吨，同比增长 12.2%。其中中药材产量 2771 吨，同比增长 24.3%；烤烟产量 1195 吨（市烟办数据）；蔬菜产量 52700 吨，同比增长 17.6%。其中辣椒产量 7898 吨，同比

增长 38.3%，食用菌产量 1100 吨，同比增长 240.4%；二是畜牧业发展势头较好。全年猪出栏 50762 头，同比增长 30%；牛出栏 7659 头，同比增长 30.03%；羊出栏 4062 只，同比增长 28.0%；家禽出栏 319159 只，同比增长 28.2%，禽蛋产量 703 吨，同比增长 28%。

表 1 全区农林牧渔业增加值

指标名称	绝对数（亿元）	比上年增长（%）	占农林牧渔业增加值比重（%）
农林牧渔业增加值	7.4	6.9	-
种植业	4.7	6.7	63.6
林业	0.44	7	6
畜牧业	1.73	7.3	23.4
渔业	0	0	0
农林牧渔业服务业	0.51	6.6	6.9

## 二、工业经济平稳增长

2017 年，全区规模以上工业增加值 9.87 亿元，同比增长 11.6%，高于全市水平 1 个百分点，增速排全市第 6 位。其中煤炭开采和洗选业增加值 9.59 亿元，同比增长 16.2%。全年累计煤炭产量 373.6 万吨，同比增长 0.91%。全年规模以上工业企业实现利润总额 1.08 亿元，与去年同期-0.29 亿元相比实现扭负为正。

图 2 全区规模以上工业增加值



### 三、服务业发展加快

2017 年,全区服务业增加值 12.02 亿元,比上年增长 18.8%。

表 2 全区服务业增加值

指标名称	绝对数(亿元)	比上年增长(%)	占服务业增加值比重(%)
服务业增加值	12.02	18.8	—
#交通运输、仓储和邮政业	2.44	22.3	20.3
批发和零售业	1.76	9.2	14.6
住宿和餐饮业	1.47	11.8	12.2
金融业	0.4	22.8	3.3
房地产业	1.36	29.4	11.3
营利性服务业	1.02	48.7	8.5
非营利性服务业	3.07	13.7	25.5

一是旅游业高速增长。全区旅游总人数 285.05 万人次,比上年增长 33.6%;旅游总收入 19.25 亿元,比上年增长 41.5%。

二是金融业运行稳定。年末全区金融机构人民币各项存款余额 19.25 亿元,同比增长 49.9%;金融机构人民币各项贷款余额 10.43 亿元,同比增长 16.2%。

### 四、固定资产投资持续增长

全区完成 500 万元以上固定资产投资 48.5 亿元,同比增长 19.4%,增速排全市第 6 位。

一是投资结构向优。按规模分:500-5000 万元项目完成投资 17.6 亿元;5000 万元以上项目完成投资 30.9 亿元。按产业分:第一产业完成投资 7.6 亿元;第二产业完成投资 33.2 亿元;第三

产业完成投资 7.7 亿元，其中房地产开发项目完成投资 4.5 亿元。三次产业投资结构比为 15.7:68.5:15.9。二是商品房销售面积大幅增长。商品房销售面积 19010 平方米，同比增长 467.5%，销售面积增速远远高于全市水平 444.3 个百分点；商品房销售额 5729 万元，同比增长 578.8%。

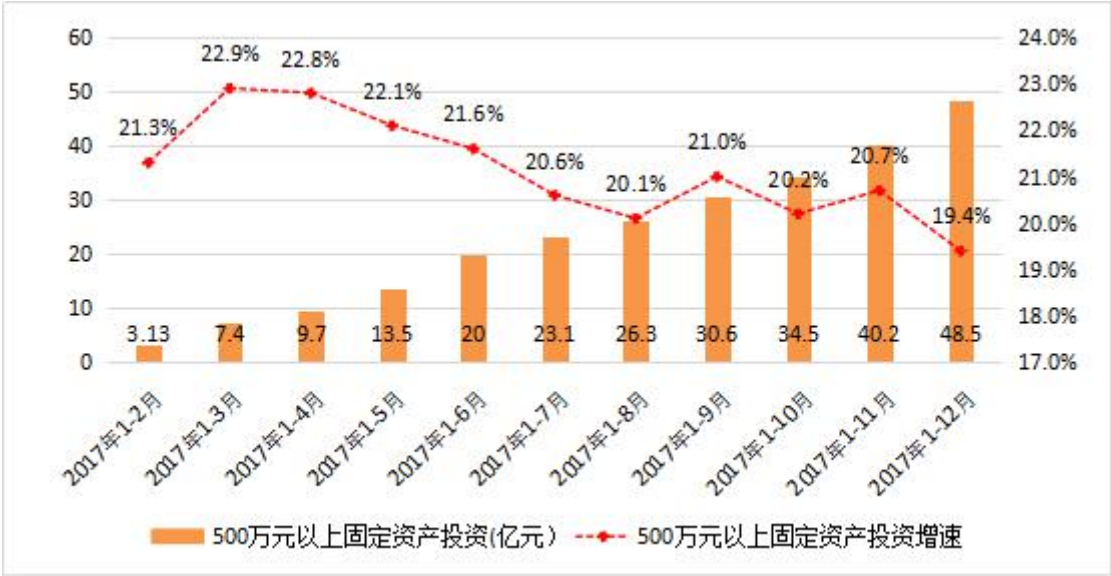


图3 全区500万元以上固定资产投资

### 五、消费市场保持活跃

2017 年，全区社会消费品零售总额 7.39 亿元，同比增长 12.0%，增速排全市第 7 位。全年实现批发业销售额 2.79 亿元，同比增长 19%，零售业销售额 10.66 亿元，同比增长 17.1%，住宿业营业额 0.22 亿元，同比增长 15.5%，餐饮业营业额 1.68 亿元，同比增长 23.5%。

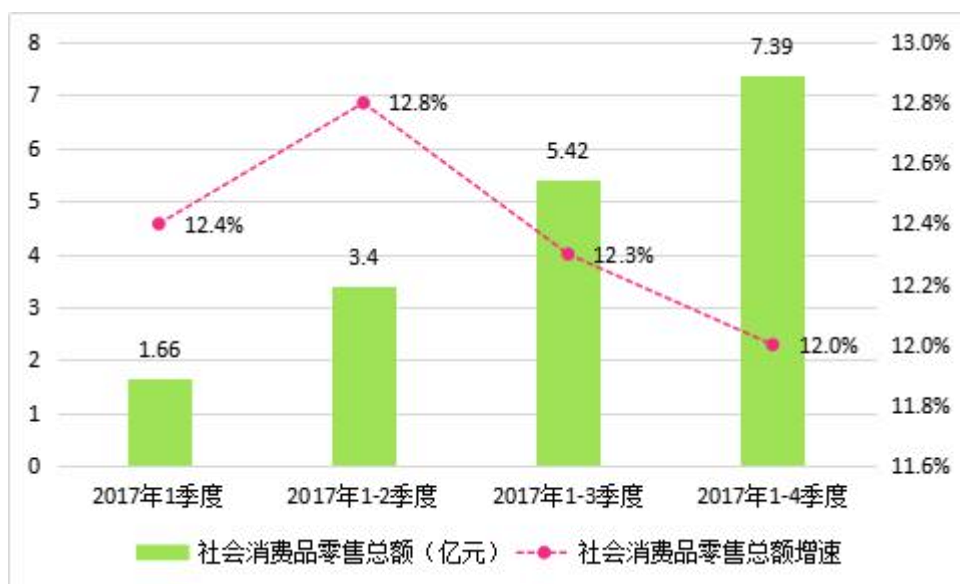


图4 全区社会消费品零售总额

## 六、财税收支增长较快

2017 年全区财政总收入 78370 万元，同比增长 117.72%。

其中：一般公共预算收入完成 26902 万元，同比增长 17.21%。

表3 全区一般公共预算收入

指标名称	2017 年 1-2 月	2017 年 1-3 月	2017 年 1-4 月	2017 年 1-5 月	2017 年 1-6 月	2017 年 1-7 月	2017 年 1-8 月	2017 年 1-9 月	2017 年 1-10 月	2017 年 1-11 月	2017 年 1-12 月
一般公共预算收入 (万元)	1990	5659	8679	9467	14952	16253	17696	21555	23365	25736	26902
一般公共预算收入 增速	32.4%	-26.1%	-0.7%	-1.0%	3.0%	8.6%	1.9%	7.8%	12.4%	16.8%	17.2%

一是全区完成税收收入 38235 万元，同比增长 69.7%，其中：本级税收收入完成 13845 万元，同比增长 51.06%，占一般公共预算收入的 51.46%，较上年提高了 11.3 个百分点。二是全区一

般公共预算支出 87758 万元，同比增长 20.49%，其中：财政八项支出 53860 万元，同比增长 29.56%；科技支出 1893 万元，占一般公共预算支出 2.16%。

### 七、居民收入稳步增长

2017 年，全区城镇居民人均可支配收入 26217 元，同比增长 8.7%；农村居民人均可支配收入 8584 元，同比增长 10.4%。

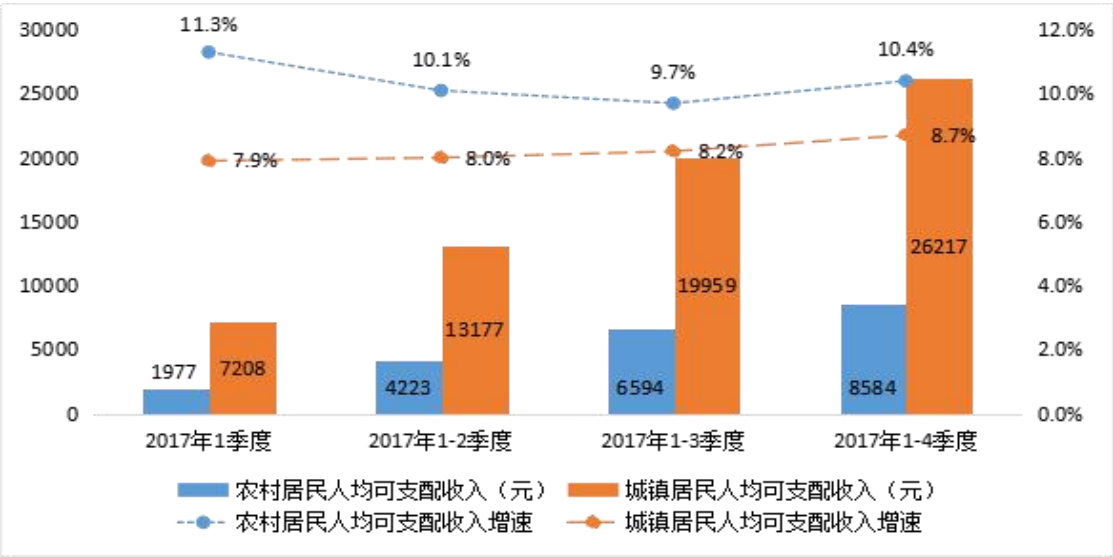


图 5 全区城镇居民人均可支配收入和农村居民人均可支配收入

### 八、人口就业形势总体稳定

2017 年，全区常住人口出生率 11.97 ‰，比上年提高 1.99 个百分点，自然增长率 5.83 ‰，比上年提高 0.19 个百分点。年末常住人口 111490 人，比上年末增加 2116 人，增长 1.93%。全区城镇新增就业 1743 人，城镇登记失业率 3.42%，控制在目标范围以内。年末，全区城镇职工基本养老保险参保人数 4330 人，比上年增加 849 人。其中，企业职工参保 2141 人。基本医疗保

险参保 5849 人，比上年增加 1221 人。其中，职工参保 5845 人，城乡居民参保 5 人。

总的来看，2017 年全区经济继续保持平稳较快的发展势头，产业结构进一步优化，发展质量进一步提升，增长后劲进一步增强，向决战决胜脱贫攻坚，开启富民强区新征程又迈出了坚实的一步。但同时应当看到，我区经济运行中仍存在总量小、产业单一、基础薄弱等不少困难和问题，经济下行的压力依然较大，推动经济较快发展的任务仍十分艰巨。下阶段，我们要更加紧密地团结在以习近平总书记为核心的党中央周围，以习近平新时代中国特色社会主义思想为指导，深入贯彻落实中央、省、市及党工委、管委会各项决策部署，推动“三大变革”，打好“三大攻坚战”，促进全区经济持续健康发展。

---

主送：党工委、管委会领导，各乡（管理区），区直相关部门。

---

共印 50 份