

# SWING COMPENDIO 2

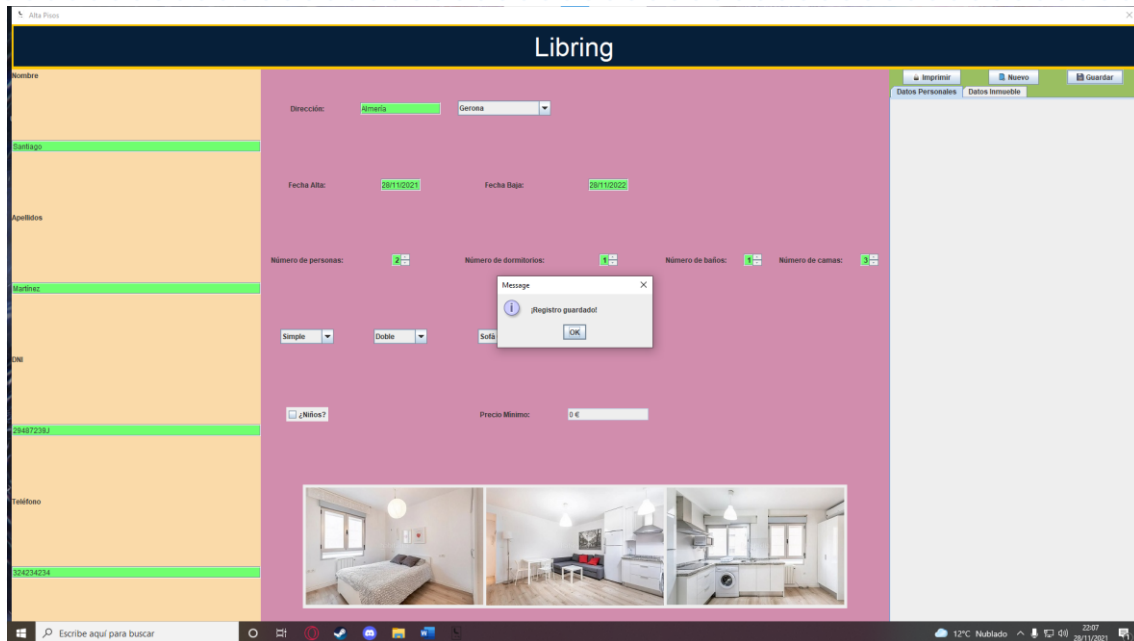
Desarrollo de Interfaces

## Índice

1. Visibilidad: .....	2
2. Relación con la realidad: .....	2
3. Control y libertad: .....	2
4. Consistencia y estándares: .....	3
5. Prevención de errores: .....	4
6. Reconocimiento: .....	4
7. Flexibilidad: .....	4
8. Estética y minimalismo: .....	5
9. Recuperarse de los errores: .....	5
10. Ayuda y documentación: .....	6

### 1. Visibilidad:

Cuando se guarde la información, se mostrará un mensaje de guardado con todos los campos en verde, informando que ya se han ingresado los valores, pero que puede ser modificando datos.



### 2. Relación con la realidad:

En mis *JLabels* para definir qué tienen que meter, uso lenguaje común.



### 3. Control y libertad:

El botón Nuevo, que le permite re empezar a hacer el formulario desde 0.

Alta Pisos

## Libring

Nombre

**Sank**

Apellidos

**Martinez**

DNI

**23424234H**

Teléfono

**234242423**




Dirección: **Almería** Alava

Fecha Alta: **28/11/2021** Fecha Baja: **28/11/2022**

Número de personas: **1** Número de dormitorios: **1** Número de baños: **1** Número de camas: **1**

Simple Luz Simples Simples

☐ ¿Niños? Precio Mínimo: **0 €**

**Imprimir** **Nuevo** **Guardar**

**Datos Personales** **Datos Inmueble**

Dirección: Almería  
Alava  
Fecha Alta: 28/11/2021  
Fecha Fin: 28/11/2022  
Personas: 1  
Dormitorios: 1  
Baños: 1  
Camas: 1  
Tipos de Camas Pedidas  
Simple  
Sin niños  
Precio Mínimo: 0 €

Alta Pisos

## Libring

Nombre

Apellidos

DNI

Teléfono




Dirección:  Alava

Fecha Alta: **28/11/2021** Fecha Baja: **28/11/2022**

Número de personas: **0** Número de dormitorios: **0** Número de baños: **0** Número de camas: **0**

Simple Luz Simples Simples

☐ ¿Niños? Precio Mínimo: **0 €**

**Imprimir** **Nuevo** **Guardar**


**Datos Personales** **Datos Inmueble**

#### 4. Consistencia y estándares:

Si el error se presenta en un campo, hago referencia a este con el mismo nombre tanto en el *JLabel*, como en la ventana emergente; y hago uso de iconos apropiados.


Dirección:


**Campo Dirección inválido** ✕




**Error: El campo Dirección está vacío.**

**OK**

 **Imprimir**

 **Nuevo**

 **Guardar**

## 5. Prevención de errores:

En mis campos de fecha, en la información por defecto, muestro cómo es el patrón a seguir.

<b>Fecha Alta:</b>	<input type="text" value="28/11/2021"/>	<b>Fecha Baja:</b>	<input type="text" value="28/11/2022"/>
--------------------	---	--------------------	---

## 6. Reconocimiento:

Toda la información requerida es mostrada desde el principio, ocultando los campos sobre los niños, dejando un espacio a los demás campos para no saturar.

## 7. Flexibilidad:

El programa no usa ningún componente extraño o complicado.

## 8. Estética y minimalismo:

El panel de imprimir datos, solo mostrará información una vez que se haya clicado, evitando mostrar información durante el proceso.

[Mi paleta de colores.](#)

## 9. Recuperarse de los errores:

Siempre que algún campo del formulario no esté vacío o no cumpla con el patrón esperado, aparecerá una ventana de error avisándole dónde está el fallo, y cuál es, posicionándole justo en ese campo.

Nombre

## 10. Ayuda y documentación:

La sección de ayuda, acerca de, mostrará información sobre nuestra empresa.

