



Centro de Electricidad

Electrónica y Telecomunicaciones

Regional Distrito Capital : TECNÓLOGO EN ADSO

220501096_RAP03 – CREAR COMPONENTES FRONT-END

AA03_ED01 - TALLER II



Nombre(s)	David Santiago Moralez Pachon
Ficha Grupo	2925960
Jornada	DIURNA
Fecha	

Descripción:

Utilizando el Framework Flutter (Dart), cree los siguientes proyectos:

1.	Sin modificar el código.	(20%)
-----------	--------------------------	--------------



Centro de Electricidad
Electrónica y Telecomunicaciones

Regional Distrito Capital : TECNÓLOGO EN ADSO

220501096_RAP03 – CREAR COMPONENTES FRONT-END

AA03_ED01 - TALLER II



<p>En lugar de “ProfeAlbeiro” escriba su nombre. runApp(), StatelessWidget, MaterialApp(title, home), Text().</p>	



Centro de Electricidad

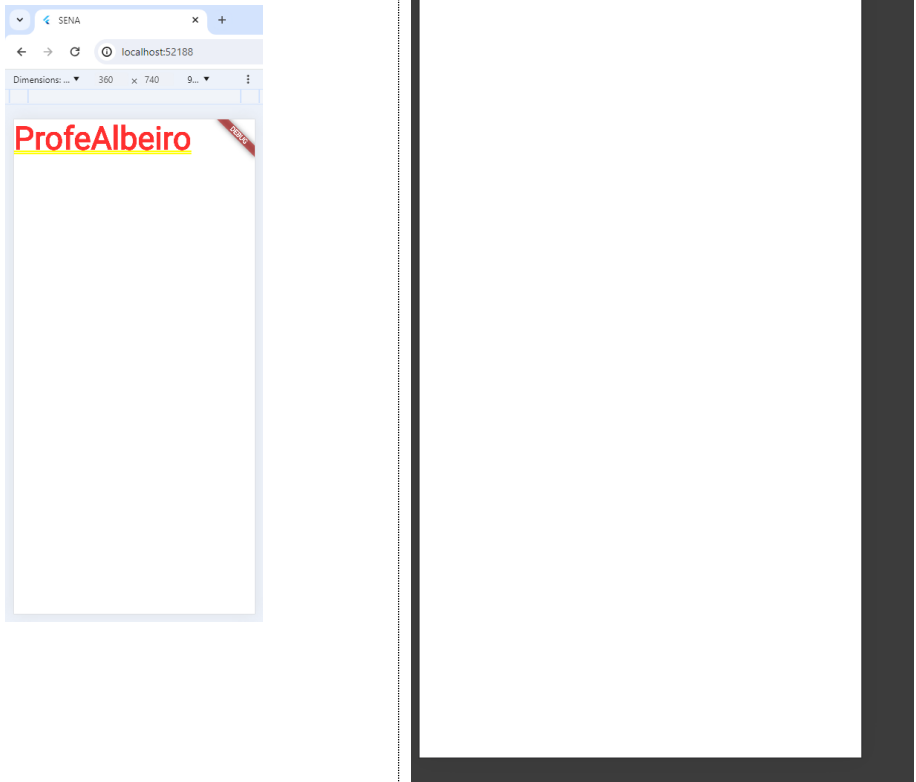
Electrónica y Telecomunicaciones

Regional Distrito Capital : TECNÓLOGO EN ADSO

220501096_RAP03 – CREAR COMPONENTES FRONT-END

AA03_ED01 - TALLER II



2.		(20%)
3.	En lugar de “Instructor ProfeAlbeiro” escriba “Aprendiz y su nombre”; además, modifique el tipo de iconos y los nombres de los controles a “Crear”, “Editar” y enviar, respectivamente. Columnn(), Icon(), ElevatedButton().	(20%)



Centro de Electricidad

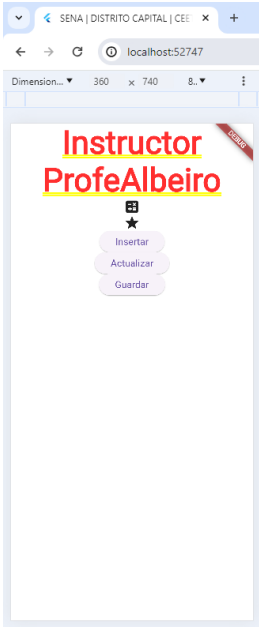
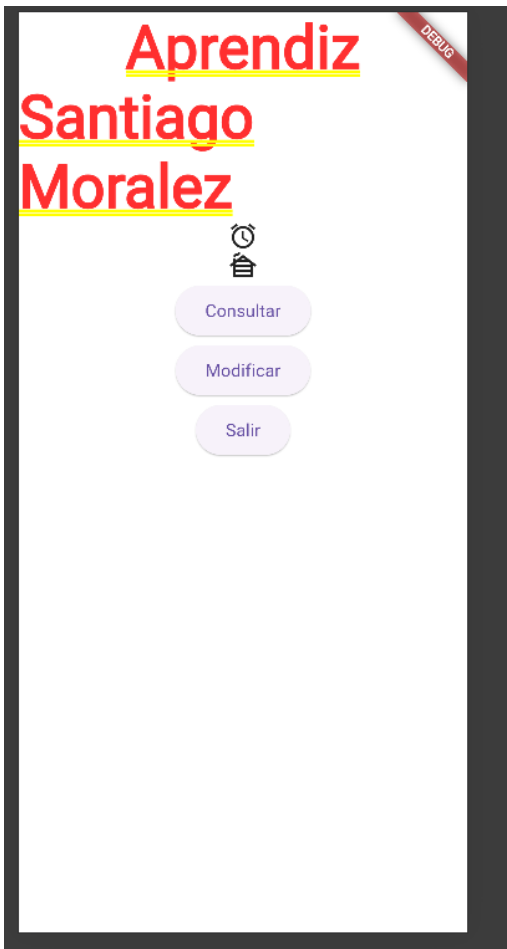
Electrónica y Telecomunicaciones

Regional Distrito Capital : TECNÓLOGO EN ADSO

220501096_RAP03 – CREAR COMPONENTES FRONT-END

AA03_ED01 - TALLER II



			
4.	En lugar de “SENA CEET” escriba “DATOS PERSONALES”; también, cambie de “Instructor ProfeAlbeiro” a “Aprendiz y su nombre”. Además, modifique el tipo de iconos y los nombres de los controles a “Crear”, “Editar” y enviar, respectivamente. Scaffold(appBar, body), backgroundColor, Colors, ElevatedButton().	(20%)	



Centro de Electricidad

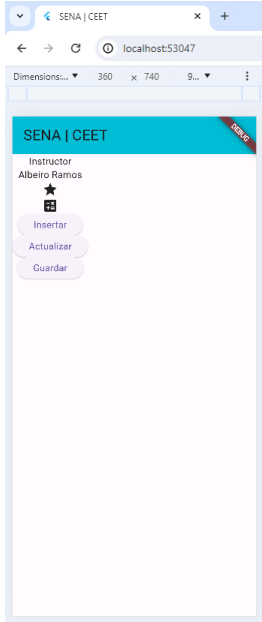
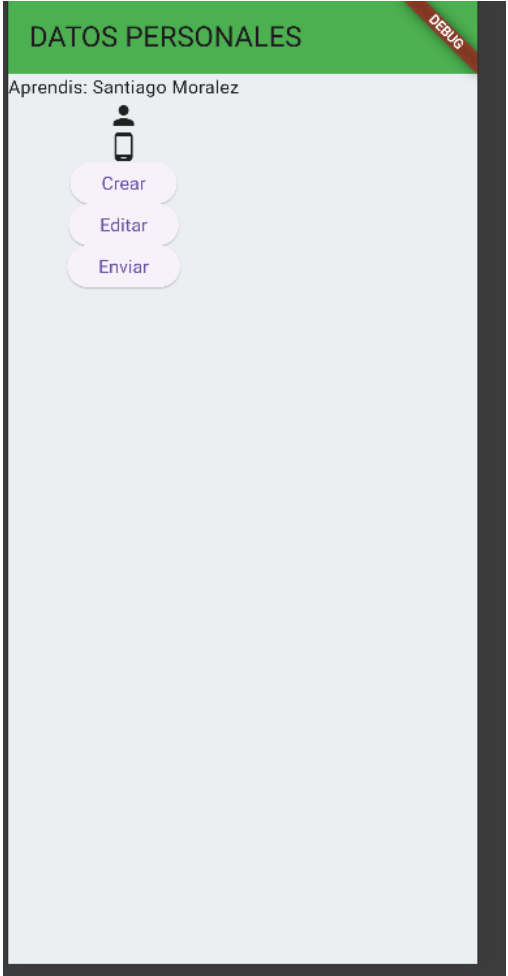
Electrónica y Telecomunicaciones

Regional Distrito Capital : **TECNÓLOGO EN ADSO**

220501096_RAP03 – CREAR COMPONENTES FRONT-END

AA03_ED01 - TALLER II



		
<p>5.</p>	<p>En lugar de “SENA CEET” escriba “INFORMACIÓN PERSONAL”; cambie la imagen, modifique el tipo de iconos y los datos personales. MaterialApp(debugShowCheckedModeBanner), AppBar(), foregroundColor, Padding(), Image(), ListTile(), Divider().</p>	<p>(20%)</p>

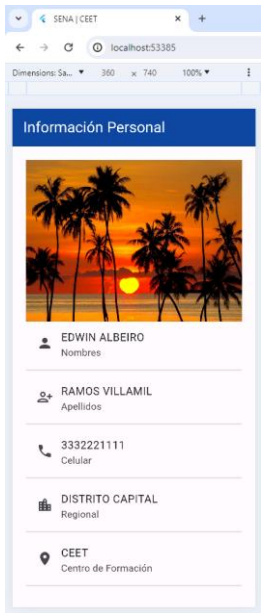


Centro de Electricidad
Electrónica y Telecomunicaciones

Regional Distrito Capital : **TECNÓLOGO EN ADSO**

**220501096_RAP03 – CREAR COMPONENTES FRONT-END
AA03_ED01 - TALLER II**



	<div> <div>Información Personal</div> <div> <div>HTTP request failed: status=404, http://localhost:53385/assets/img/img01.jpeg</div> <div> <div>Santiago</div> <div>Nombres</div> </div> <div> <div>Moralez</div> <div>Apellidos</div> </div> <div> <div>1234554321</div> <div>Celular</div> </div> <div> <div>DISTRITO CAPITAL</div> <div>Regional</div> </div> <div> <div>CEET</div> <div>Centro de Formación</div> </div> </div> </div>	
<p>6.</p>	<p>En lugar de “SENA CEET” escriba “FICHA #”. <code>MaterialApp(home: HomePrincipal()), StatefulWidget, Card(), Center()</code>.</p>	



Centro de Electricidad
Electrónica y Telecomunicaciones
 Regional Distrito Capital : TECNÓLOGO EN ADSO
 220501096_RAP03 – CREAR COMPONENTES FRONT-END
 AA03_ED01 - TALLER II

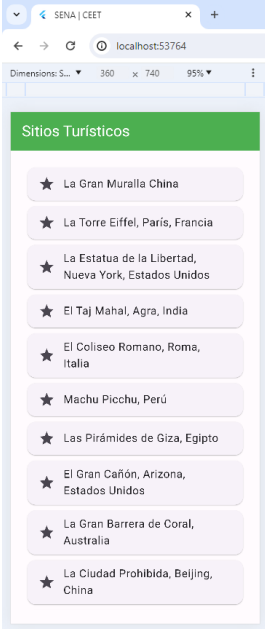
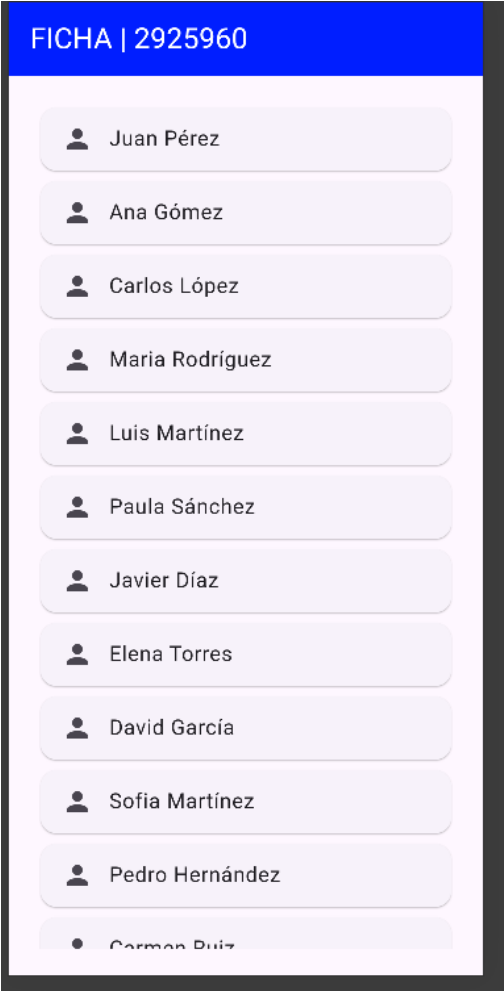


<p>7. En lugar de “SENA CEET” escriba “FICHA #”; modifique los datos de la lista con los nombres de los aprendices de la Ficha. <code>ListView.builder()</code>, <code>List<String> sitiosTuristicos=[]</code>.</p>		



Centro de Electricidad
Electrónica y Telecomunicaciones
 Regional Distrito Capital : **TECNÓLOGO EN ADSO**
220501096_RAP03 – CREAR COMPONENTES FRONT-END
AA03_ED01 - TALLER II



			
<p>8.</p>	<p>En lugar de “SENA CEET” escriba “FICHA #”; modifique los datos del mapa de la lista, con los datos personales de aprendices de la Ficha. List<Map<String, dynamic>> sitiosTurísticos = [] (Muestre Solamente “Nombre” y “Teléfono”).</p>		



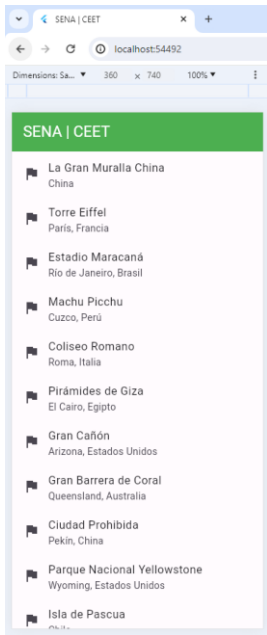
Centro de Electricidad
Electrónica y Telecomunicaciones

Regional Distrito Capital : **TECNÓLOGO EN ADSO**

220501096_RAP03 – CREAR COMPONENTES FRONT-END

AA03_ED01 - TALLER II



	<div data-bbox="829 422 1053 457">FICHA 2925960</div> <div data-bbox="829 495 1053 1388"> <div></div> Juan Pérez 3001234567 <div></div> Ana Gómez 3002345678 <div></div> Carlos López 3003456789 <div></div> María Rodríguez 3004567890 <div></div> Luis Martínez 3005678901 <div></div> Paula Sánchez 3006789012 <div></div> Javier Díaz 3007890123 <div></div> Elena Torres 3008901234 <div></div> David García 3009012345 <div></div> Sofia Martínez 3000123456 <div></div> Pedro Hernández 3001234567 </div>	
<p>9. En lugar de “SENA CEET” escriba “FICHA #”; modifique los datos del lista de mapas, con los datos personales de aprendices de la Ficha (Agregue color y una foto). CircleAvatar(), NetworkImage(), onTap: () {}, showModalBottomSheet(), List<Map<String, dynamic>> sitiosTuristicos = [Colors, foto].</p>		



Centro de Electricidad
Electrónica y Telecomunicaciones
 Regional Distrito Capital : **TECNÓLOGO EN ADSO**
220501096_RAP03 – CREAR COMPONENTES FRONT-END
AA03_ED01 - TALLER II



FICHA | 292590

- Santiago Moralez
1234554321
- Ana Gómez
3002345678
- Carlos López
3003456789
- Maria Rodríguez
3004567890
- Luis Martínez
3005678901



Centro de Electricidad

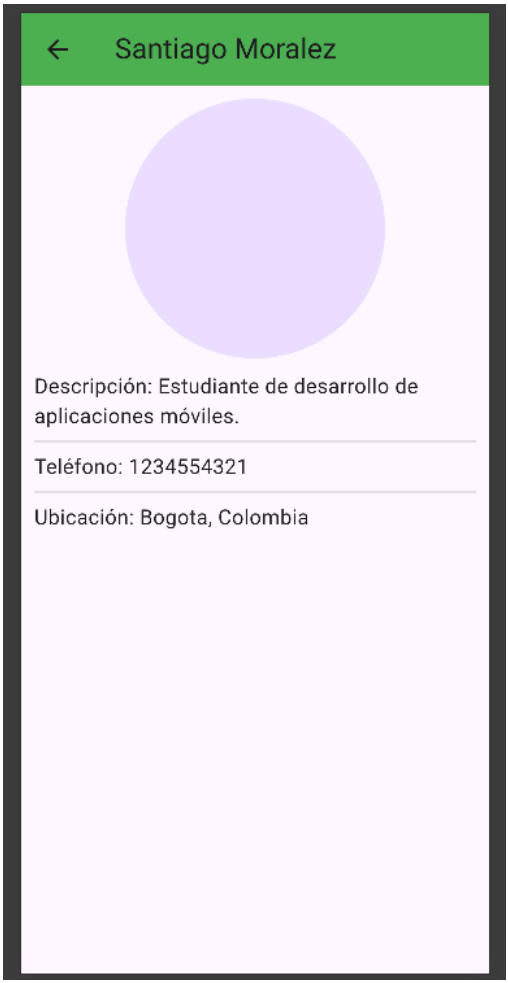
Electrónica y Telecomunicaciones

Regional Distrito Capital : TECNÓLOGO EN ADSO

220501096_RAP03 – CREAR COMPONENTES FRONT-END

AA03_ED01 - TALLER II



			
10.	En lugar de “SENA CEET” escriba “FICHA #”; modifique los datos del mapa de la lista y el formulario modal, con los datos personales de aprendices de la Ficha. FloatingActionButton(), TextFormField(), TextEditingController().		



Centro de Electricidad
Electrónica y Telecomunicaciones

Regional Distrito Capital : **TECNÓLOGO EN ADSO**

220501096_RAP03 – CREAR COMPONENTES FRONT-END

AA03_ED01 - TALLER II



<p>11. Consulte a través de APIs el sitio externo: https://jsonplaceholder.typicode.com/ y, muestre la información de post, comments, albums y potos; como lo muestran las imágenes (Agregue estilos personales).</p>	



Centro de Electricidad
Electrónica y Telecomunicaciones

Regional Distrito Capital : **TECNÓLOGO EN ADSO**

220501096_RAP03 – CREAR COMPONENTES FRONT-END

AA03_ED01 - TALLER II



Ejemplo app01 - APIS

Noticias

Comentarios

Albums

Fotos

Noticias

sunt aut facere repellat provident occaecati excepturi optio reprehenderit
quia et suscipit
suscipit recusandae consequuntur expedita et cum
reprehenderit molestiae ut ut quas totam
nostrum rerum est autem sunt rem eveniet architecto

qui est esse
est rerum tempore vitae
sequi sint nihil reprehenderit dolor beatae ea
dolores neque
fugiat blanditis voluptate porro vel nihil
molestiae ut reiciendis
qui aperiam non debitis possimus qui neque nisi
nulla

ea molestias quasi exercitationem
repellat qui ipsa sit aut
et iusto sed quo iure
voluptatem occaecati omnis eligendi aut ad
voluptatem doloribus vel accusantium quis
pariatur
molestiae porro eius odio et labore et velit aut

eum et est occaecati
ullam et saepe reiciendis voluptatem adipisci
sit amet autem assumenda provident rerum
culpa
quis hic commodi nesciunt rem tenetur
doloremque iusto iure

Ejemplo app11 - APIS

Noticias

Comentarios

Albums

Fotos



Centro de Electricidad
Electrónica y Telecomunicaciones
 Regional Distrito Capital : **TECNÓLOGO EN ADSO**
220501096_RAP03 – CREAR COMPONENTES FRONT-END
AA03_ED01 - TALLER II



API DAZZART COMPONENTS - ...

Usuarios	Categorías
J	Jose David Daza Camacho Correo: josecrack13113@gmail.com Tel: 3143688476
A	Ana María Pérez Correo: ana@example.com Tel: 3001112233
L	Luis Fernando Ríos Correo: luis@example.com Tel: 3002223344
C	Camila Torres Correo: camila@example.com Tel: 3003334455
C	Carlos Gómez Correo: carlos@example.com Tel: 3004445566
D	Daniela Martínez Correo: daniela@example.com Tel: 3005556677
J	Julián Herrera Correo: julian@example.com Tel: 3006667788

CREATE DATABASE DAZZART;
 USE DAZZART;

```
CREATE TABLE usuario (
  id_usuario INT AUTO_INCREMENT PRIMARY
  KEY,
  nombre VARCHAR(255) NOT NULL,
  nombre_usuario VARCHAR(255) NOT NULL,
  correo_electronico VARCHAR(255) NOT
  NULL,
  telefono VARCHAR(255) NOT NULL,
  contrasena VARCHAR(255) NOT NULL,
  cedula VARCHAR(255) NOT NULL,
  direccion VARCHAR(255) NOT NULL,
  id_rol INT NOT NULL,
  FOREIGN KEY (id_rol) REFERENCES
  roles(id_rol)
);
```

```
-- Tabla de categorías
CREATE TABLE categoria (
  id_categoria INT AUTO_INCREMENT
  PRIMARY KEY,
```




Centro de Electricidad

Electrónica y Telecomunicaciones

Regional Distrito Capital : TECNÓLOGO EN ADSO

220501096_RAP03 – CREAR COMPONENTES FRONT-END

AA03_ED01 - TALLER II



<pre> nombre_categoria VARCHAR(255) NOT NULL, descripcion_categoria VARCHAR(255) NOT NULL); </pre>		
---	--	--

Indicaciones de Entrega:

- 1) Sobre este mismo documento, desarrolle la solución de forma individual.
- 2) Guarde la solución en la carpeta de evidencias de su portafolio en los formatos .docx y .pdf.
- 3) Guarde la solución en su sistema control de versionamiento.

Bibliografía

Autor (año). Nombre. Editorial, Ciudad. Recuperado el XX de XXXX de XXXX, de enlace

	Nombre	Cargo	Dependencia	Fecha
Autor (es)	Edwin Albeiro Ramos Villamil	Instructor	CEET	04/08/2023