

Biomarcadores UTPL

Correo electrónico

Contraseña

Iniciar sesión

¿No tienes cuenta? Regístrate

Ten en cuenta las siguientes características para lograr el mejor resultado de tus imágenes



Ultrasonido



Mamografía



Mi perfil




Historial



Análisis



Ayuda



Cargar imagen

Ten en cuenta las siguientes características para lograr el mejor resultado de tus imágenes



Mi perfil



Historial




Análisis



Ayuda



Analisis de Ultrasonido




Región de interes
[RoI]

Ten en cuenta las siguientes características para lograr el mejor resultado de tus imágenes

Con las evaluaciones de nuestro algoritmo, deducimos con un 92% de precisión que el resultado de tu imagen es

BENIGNO



¿Que tan confiable es esta evaluacion?



Mi perfil



Historial



Análisis




Ayuda



Con las evaluaciones de nuestro algoritmo, deducimos con un 92% de precisión que el resultado de tu imagen es

BENIGNO



¿Que tan confiable es esta evaluacion?

Resultados

Matriz de confusión

90	70
86	75

Accuracy: 86%

Precision: 90%

Recall: 70%

F1: 75%

03/05/2023



Mi perfil



Historial



Análisis



Ayuda



Historial de análisis previos



Resultados

Precision: 90% Recall: 70%

Accuracy: 86% F1: 75%

Ultrasonido

03/05/2023



Resultados

Precision: 90% Recall: 70%

Accuracy: 86% F1: 75%

Ultrasonido

02/05/2023



Resultados

Precision: 90% Recall: 70%

Accuracy: 86% F1: 75%

Mamografia

01/05/2023

Ten en cuenta las siguientes características para lograr el mejor resultado de tus imágenes



Mi perfil



Historial



Análisis



Ayuda



Mi perfil

Correo electronico example@example.com

Fecha de creación 01/052023

[Cambiar contraseña](#)



Mi perfil



Historial



Análisis



Ayuda

Ayuda

¿Que tipo de imagenes admite la aplicacion?

La aplicacion admite diversos tipos de imagenes, entre ellos se encuentran JPG, PNG, JPEG

¿Como mejorar el resultado del analisis?

La aplicacion admite diversos tipos de imagenes, entre ellos se encuentran JPG, PNG, JPEG

La aplicacion admite diversos tipos de imagenes, entre ellos se encuentran JPG, PNG, JPEG

¿Como mejorar el resultado del analisis?

La aplicacion admite diversos tipos de imagenes, entre ellos se encuentran JPG, PNG, JPEG La aplicacion admite diversos tipos de imagenes, entre ellos se encuentran JPG, PNG, JPEG La aplicacion admite diversos tipos de imagenes, entre ellos se encuentran JPG, PNG, JPEG admite diversos tipos de imagenes, entre ellos se encuentran JPG, PNG, JPEG

¿Que tipo de imagenes admite la aplicacion?

La aplicacion admite diversos tipos de imagenes, entre ellos se encuentran JPG, PNG, JPEG



Mi perfil



Historial



Análisis



Ayuda