



Dashboard de Análise de Estoque

Análise de vendas históricas, sazonalidade, previsão de demanda e gestão de estoque

Total de Vendas	Média Diária	Estoque Médio	Receita Estimada
185,563 ...	169.5 un.	2,424 un.	R\$ 3,70...

- Vendas
- Sazonalidade
- Estoque
- Previsão ML
- Alertas
- Simulador
- Dados

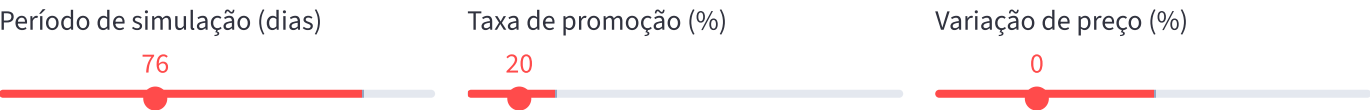


Simulador de Cenários

Simule o impacto de mudanças em promoções e preços nas vendas futuras

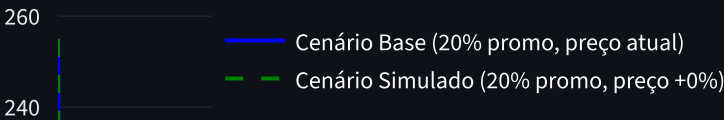
Selecione o produto para simulação

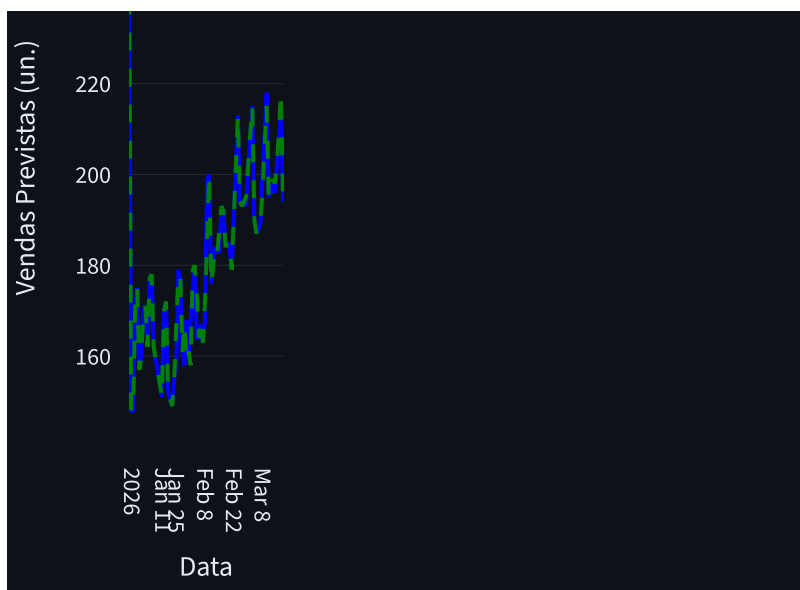
Produto A



Vendas - Cenário Base	Vendas - Cenário Simulado	Diferença de Receita
13,740 un.	13,754 un.	R\$ +279.65
	↑ +0.1%	

Comparação de Cenários





Análise do Impacto

Cenário Base

- Taxa de promoção: 20%
- Preço médio: R\$ 19.98
- Vendas totais: 13,740 un.
- Receita estimada: R\$ 274,458.19

Cenário Simulado

- Taxa de promoção: 20%
- Preço médio: R\$ 19.98
- Vendas totais: 13,754 un.
- Receita estimada: R\$ 274,737.85

💰 O cenário simulado gera uma receita adicional estimada de R\$ 279.65