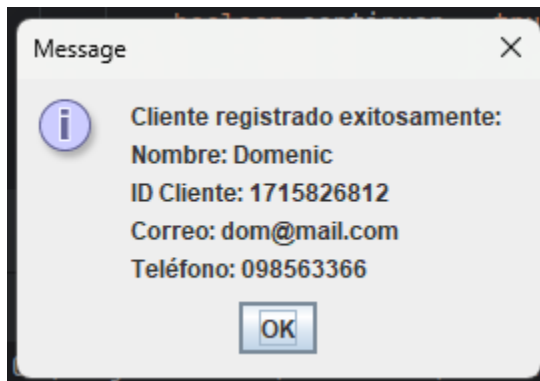


Diseño Casos de Prueba

1. Crear un registro del cliente
2. Hacer una reserva con fecha, precio y especificación de la habitación
3. Probar opción de cancelar una reserva
4. Probar opción mostrar reservas
5. Loopear el menu para hacer más reservas
6. Verificar si la fecha es válida
7. Intentar reservar una habitación que ya está reservada

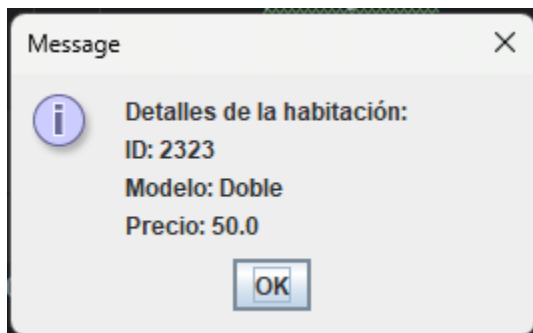
Ejecución de pruebas y reporte de defectos

1. Crear un registro del cliente



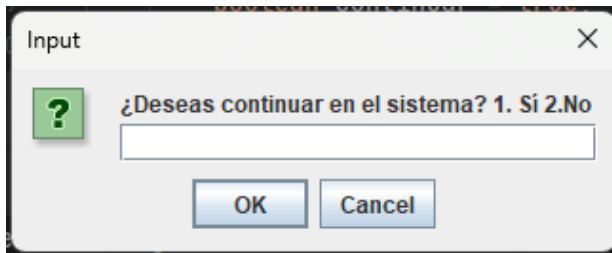
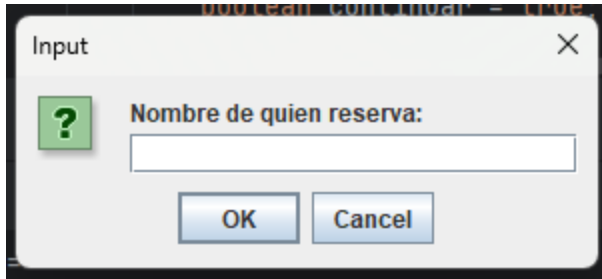
La aplicación sí permite ingresar los datos del cliente

2. Hacer una reserva con fecha, precio y especificación de habitación



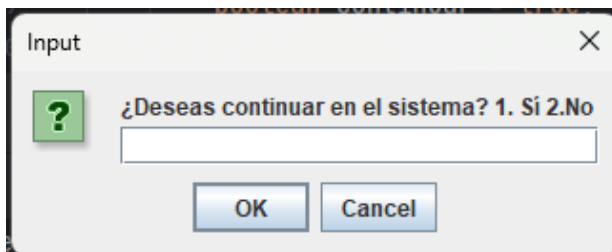
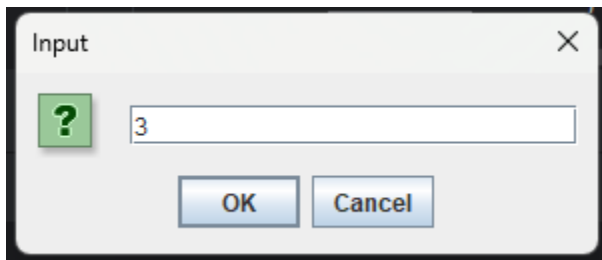
La aplicación sí permite ingresar la información acerca de la reserva de una habitación con la fecha, el precio y la especificación de la habitación

3. Probar opción cancelar una reserva



Al intentar cancelar una reserva, el programa indica colocar el nombre de quien reserva pero vuelve directo al loop de continuar en el menú o salir del programa

4. Probar opción mostrar reservas



Al intentar mostrar reservas, el programa indica colocar el nombre de quien reserva pero vuelve directo al loop de continuar en el menú o salir del programa

5. Loopear el menú para continuar haciendo más reservas

Input dialog box with a green question mark icon. The text reads: "¿Deseas continuar en el sistema? 1. Si 2.No". The text field contains the number "1". There are "OK" and "Cancel" buttons at the bottom.

Message dialog box with a purple information icon. The title is "REGISTRO DE CLIENTE". There is an "OK" button at the bottom.

```

1. Crear reserva
2. Cancelar reserva
3. Mostrar reservas
4. Historial de pagos
1  28/10/2024  29/10/2024  1234
2  28/10/2024  30/10/2024  12

```

El programa si permite ingresar más de una reserva y sí se guarda dentro del programa la información que se ha ingresado

6. Verificar si la fecha es válida

Input dialog box with a green question mark icon. The text reads: "Fecha de entrada:". The text field contains the date "28/10/1993". There are "OK" and "Cancel" buttons at the bottom.

```

1  28/10/1993  28/11/1983  12

```

El programa permite ingresar fechas inválidas y no hay un bloqueo

7. Intentar reservar una habitación que ya está reservada

```

1  28/10/1993  29/10/1993  12345

```

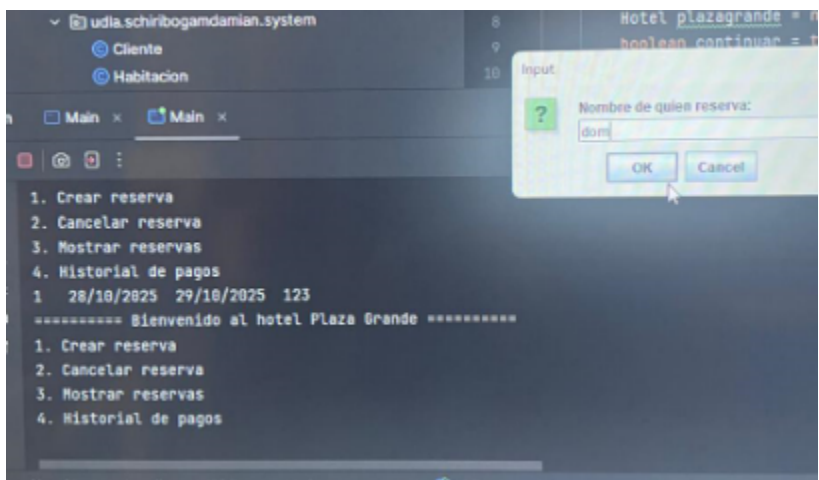
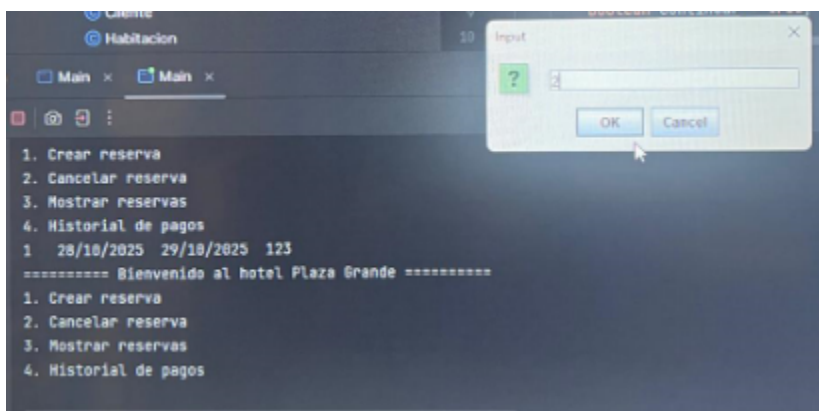
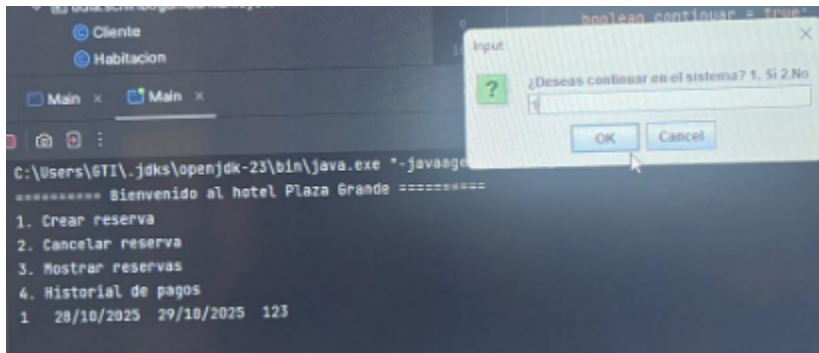
Se va a intentar reservar la misma habitación

```
1 28/10/1993 29/10/1993 12345
1 28/10/1993 29/10/1993 12345
```

El sistema si permite reservar la misma habitación dos veces

Verificación de correcciones y pruebas finales

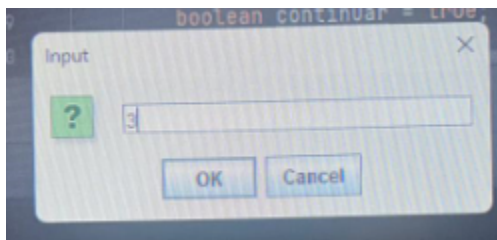
1. Cancelar una reserva



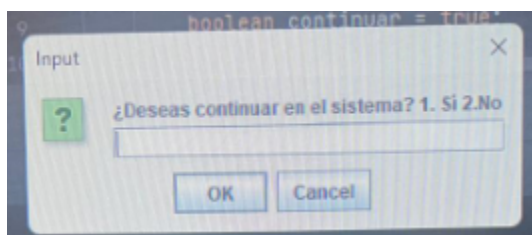
```
===== Bienvenido al hotel Plaza Grande =====
1. Crear reserva
2. Cancelar reserva
3. Mostrar reservas
4. Historial de pagos
===== Bienvenido al hotel Plaza Grande =====
1. Crear reserva
2. Cancelar reserva
3. Mostrar reservas
4. Historial de pagos
```

El sistema si borra la reserva del sistema cuando se elige la opción borrar por medio del nombre de la persona que ha reservado la habitación

2. Mostrar Reservas



```
===== Bienvenido al hotel Plaza Grande =====
1. Crear reserva
2. Cancelar reserva
3. Mostrar reservas
4. Historial de pagos
1  10/11/2025  12/11/2025  12
1  13/11/2025  15/11/2025  123
```



El sistema si está guardando la información de las recetas y al elegir la opción tres se despliega la información acerca de las mismas.