

# Manuel d'utilisation EcoRide

EcoRide est votre plateforme de covoiturage pour des déplacements simples et durables. Ce manuel présente l'application et fournit des identifiants de test pour explorer ses fonctionnalités.

L'application est encore en cours de développement mais les fonctionnalités nécessaires permettant d'utiliser le traitement de base de données relationnelles et non relationnelles sont présentes.

## Présentation de l'Application

EcoRide est une application web qui connecte conducteurs et passagers. Elle permet pour l'instant de :

- **Rechercher des covoiturages**
- **Gérer les rôles** (passager, conducteur, ou les deux)
- **Gérer les préférences de conduite**
- **Accéder à un tableau de bord (après inscription)**
- **Accéder à un panneau d'administration**

## Parcours Utilisateur

URL de l'application : <http://localhost:8080/EcoRide/>

Plusieurs étapes sont encore en cours / à développer dans les prochaines semaines.

-----  
[jean.dupond@example.com](mailto:jean.dupond@example.com)    passUser123!  
[employee@example.com](mailto:employee@example.com)    passEmploye123!  
[admin@example.com](mailto:admin@example.com)    passAdmin123!  
-----

### 1. Utilisateur / Passager Standard

Utilisateur cherchant et réservant des trajets.

- **Capacités :**
  1. Rechercher des covoiturages.
  2. Voir les détails des trajets.
  3. Gérer son profil et ses crédits.
  4. Gérer ses réservations.
- **Parcours :**
  1. Connexion.
  2. Accès au tableau de bord.
  3. Recherche de covoiturage.

4. Visualisation des résultats.
5. Retour au tableau de bord.

## 2. Conducteur

Utilisateur proposant des trajets en covoiturage (inclut les capacités Passager).

- **Capacités :**
  1. Toutes les capacités du Passager.
  2. Proposer de nouveaux trajets.
  3. Gérer ses trajets proposés.
  4. Définir ses préférences de conduite.
  5. Gérer les demandes de réservation.
- **Parcours :**
  1. Connexion.
  2. Accès au tableau de bord.
  3. Gestion des préférences de conduite (remplir et enregistrer).
  4. Retour au tableau de bord.
  5. Proposition d'un trajet (si implémenté).
  6. Visualisation de ses trajets proposés.

## 3. Employé

but final : personnel interne gérant des opérations spécifiques.

- **Capacités :**
  1. Accès au tableau de bord employé.
  2. Gestion des demandes de contact et des avis.
- **Parcours :**
  1. Connexion.
  2. Accès au tableau de bord employé.
  3. Visualisation et réponse aux demandes de contact.

## 4. Administrateur

but final : accès complet à la gestion de l'application et des utilisateurs.

- **Capacités :**
  1. Accès au tableau de bord d'administration.
  2. Gestion complète des utilisateurs à développer (création, modification, suppression, rôles).
- **Parcours :**
  1. Connexion.
  2. Accès au tableau de bord administrateur.
  3. Visualisation de la liste des utilisateurs à développer.
  4. Modification ou création d'un utilisateur à développer.


# Charte Graphique

L'objectif d'EcoRide est d'assurer une expérience utilisateur fluide, en respectant l'idée de modernité et d'écologie qu'elle véhicule.

Voici la palette de couleur

*Couleurs principales :*


vert sauge #6b9668



bleu gris #A0D2EB



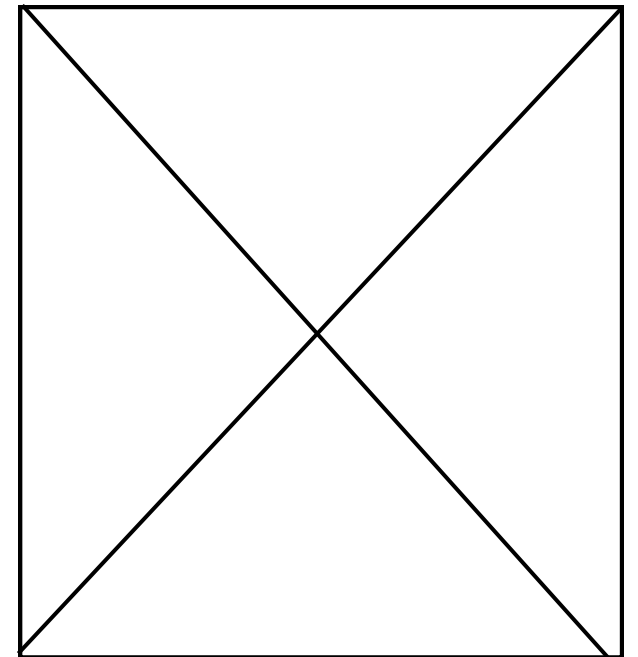
couleur sable #f8efe8



Voici le logo créé pour l'application :



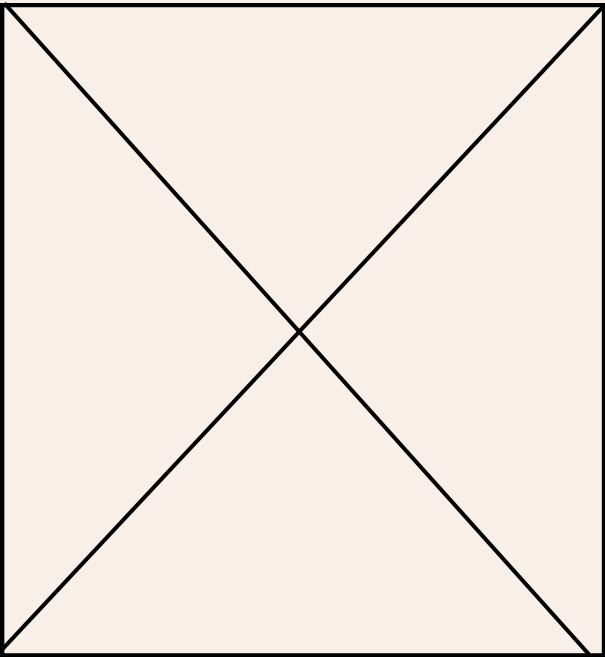
Votre texte de paragraphe





hero section avec formulaire recherche

Votre texte de paragraphe





## Résultats de recherche



Résultat recherche

Résultat recherche

Résultat recherche

Résultat recherche

Retour accueil

## Résultats de recherche

filtres


resultat de recherche

resultat de recherche

resultat de recherche

resultat de recherche

Retour accueil



formulaire de recherche

TEXTE PRESENTATION

photo présentation



formulaire de recherche

TEXTE PRESENTATION

photo présentation

