



Ekşi Elma Restoranı Proje Ödevi Dokümanı

Sultan SARIZEYBEK - 210601688

Onur KUDRET - 200601038



İçindekiler

1-Kullanılan Tasarım Prensipleri.....	2
2-Gerçekleştirim.....	2
3-Tasarım Ekranları.....	4

1-Kullanılan Tasarım Prensipleri

Ekşi Elma restoranımız için hazırladığımız mobil sipariş uygulamasının etkileşimli prototipini Figma uygulaması kullanarak gerçekleştirdik. Uygulamada human interface guidelines UI tasarım prensibini kullandık, bunun için figma üzerinden Human Interface Guidelines UI Kit for Figma (Community) isimli kütüphaneyi kullandık.

Uygulamamıza uygun logo tasarımı gerçekleştirildi. Bu logo tasarımında uygun renk paleti kullanılarak gerçekleştirildi. Bu uygulamamız Iphone framelelerinden Iphone 13 kullanımı için tasarlanmıştır. Frame boyutumuz 390x844'dir.

Tipografi olarak iOS tasarım prensibine uygun olan SF Pro, SF Display ve SF Text (San Francisco) yazı tiplerinin regular ve semibold görünimleri kullanılmıştır. Yazı boyutu başlıklarda ve top bar yapılarında 17px, gövde içerisinde 13px-20px aralığında, menu barında ise 13px olarak ayarlanmıştır. Üst başlık, navigasyon barı gibi konumlarda kullanılan metinlerde semibold, gövde içerisinde regular kullanılmıştır. Ağırlıklı yazı rengi siyahtır. Çıkış yapma, değerlendirme gibi işlemlerde, işleme uygun izlenim yaratan renkler tercih edilmiştir.

2-Gerçekleştirim

Ekşi Elma Restoranı Mobil Uygulamamız 38 ekrandan oluşmaktadır. İlk girişte bizleri restoran karşılama ekranı karşılıyor. "Giriş yap" butonlarını tıklayınca "Giriş" sayfasına yönlendiriyor. Kullanıcımız uygulamaya girişini gerçekleştirdiğinde, yeni kullanıcı ise hesap oluşturabilir veya kayıtlı bir kullanıcı ise direkt olarak uygulamamıza giriş yaparak uygulamamızı kullanmaya başlayabilir.

Kullanıcımız uygulamaya başarılı bir şekilde giriş yaptığında kullanıcıyı konum sayfası karşılamaktadır. Kullanıcı konumunu seçtiği takdirde, kullanıcının konum bilgilerine uygun

olan restoranlar ekranda görünecektir. Yorumları görmek isteyen kullanıcılar buraya tıklayarak restoran yorumlarını görebilir. Kullanıcı bu ekranda menu bar kısmında bulunan ara butonu ile istediği yiyeceği arayarak, arama ekranından seçeceği ilgili yiyeceğin ekranına gidecektir. İlgili yiyeceğin ekranında bulunan tüm yemeklerden birini sepetine eklemek isteyen kullanıcımız, ilgili yemeği seçerek siparişini ‘Siparişlerim’ sayfasına ekleyebilecektir. Eğer kullanıcımız birden fazla sipariş vermek isterse ilgili yiyeceklerin bulunduğu ekrana geri dönecek ve önceki siparişini vermiş olduğu şekilde yeni siparişini de ekleyebilecektir.

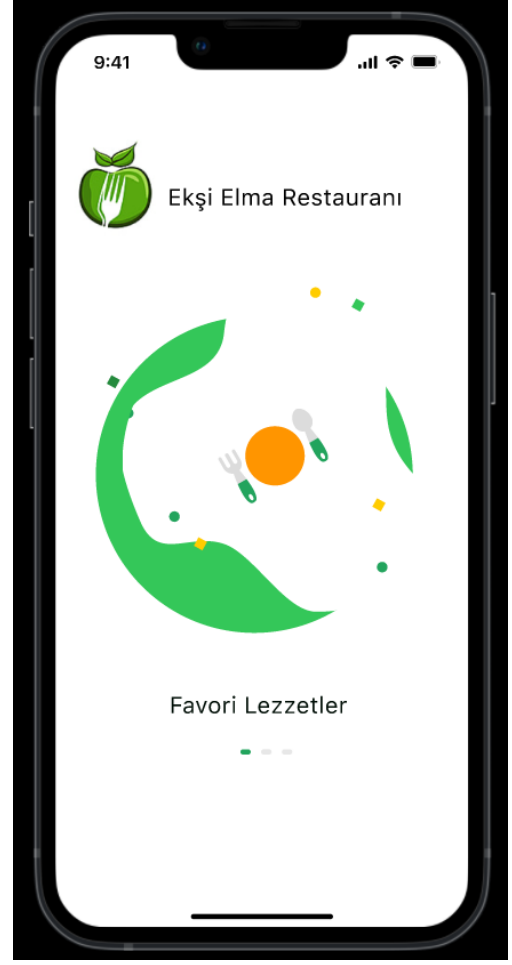
“Sepete ekle” butonuna tıklandıktan sonra bu işlemler sonucu kullanıcı ‘Sipariş Ekranı’ sayfasından “siparişı tamamla” butonuna basarak ödeme ekranına yönlendirilecektir. Burada “kart ekle” butonuna basarak kart listesi ekranına yönlendirecektir. Ödeme işlemini başarıyla tamamlayan kullanıcı sipariş verme işlemini başarıyla tamamlamış olacaktır.

Bu işlemlerin ardından kullanıcı isterse eğer menu bar kısmından “profili” butonuna basarak profilini görüntüleyebilir veya geçmiş siparişlerini de görüntüleyebilmektedir.

3-Tasarım Ekranları



İlk Giriş Ekranı



Tanıtım Ekranı - 1



Tanıtım Ekranı 2



Login Ekranı

9:41

Hesap Oluştur

Hesap bilgilerinizi gir

Zaten hesabın var mı?

Register Login

Ad-Soyad

Email

Password

Giriş Yap

Şartlar Koşullar & Gizlilik Politikası

FACEBOOK İLE GİRİŞ YAP

GMAIL İLE GİRİŞ YAP

Kayıt Ekranı

9:41

< Geri Google Girişi

Ekşi Elma Restoranı

example@gmail.com

DEVAM ET

Giriş Yap

200601038.. sultansarizey.. bir

q w e r t y u i o p

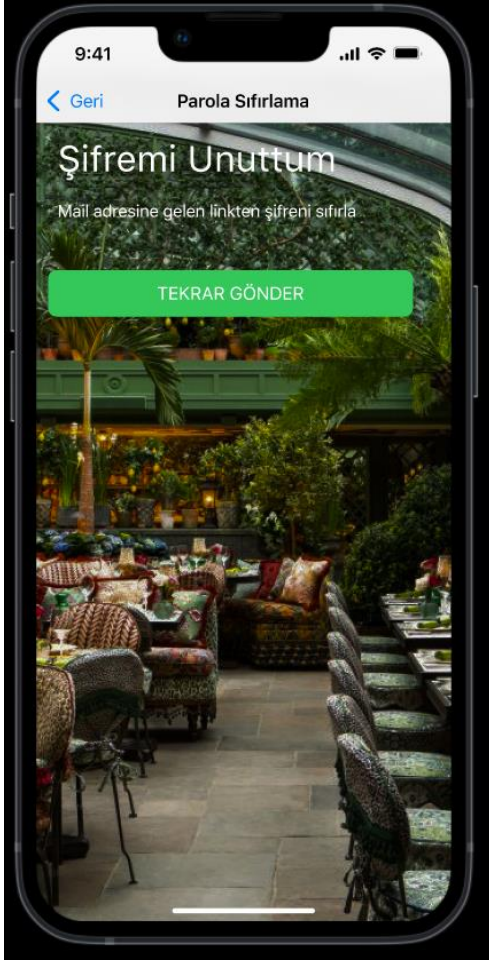
a s d f g h j k l

z x c v b n m

123 space return

Google Girişi

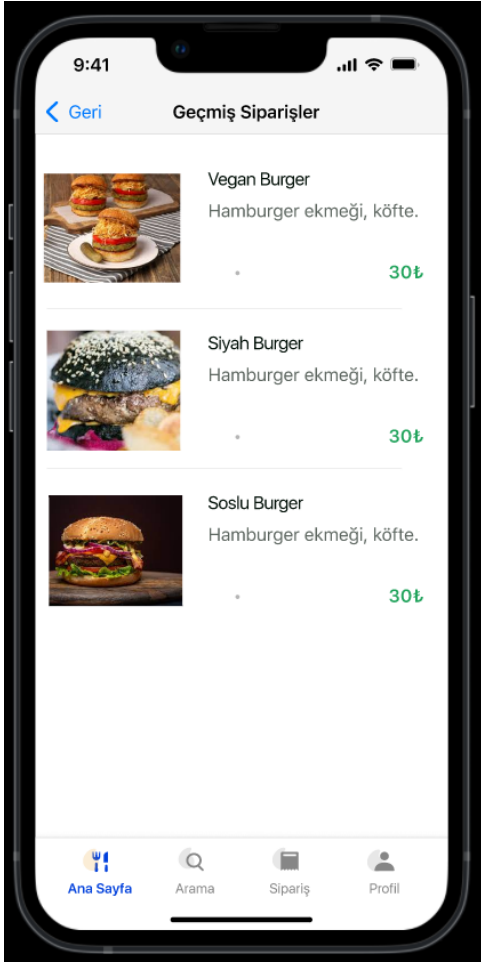
Google Girişi



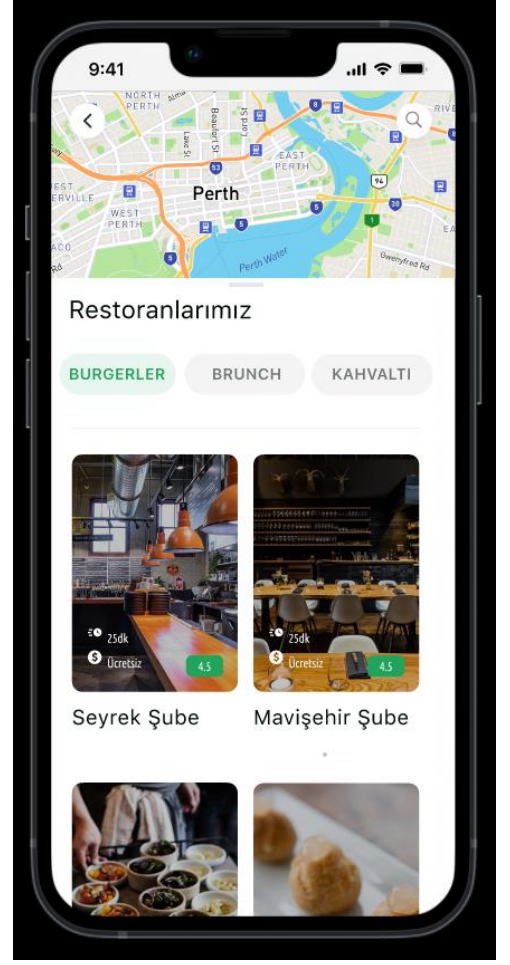
Şifremi Unuttum Yeniden Gönderme Ekranı



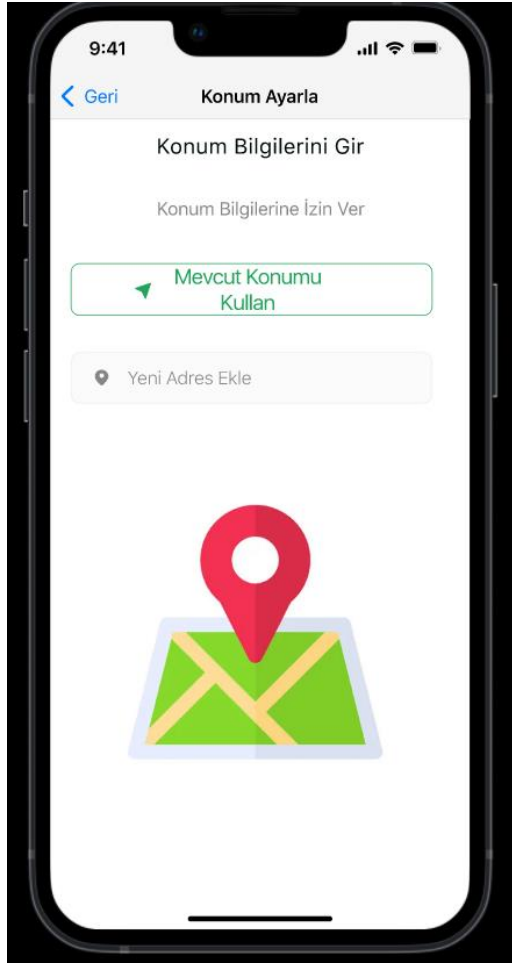
Profil Ayarları Ekranı



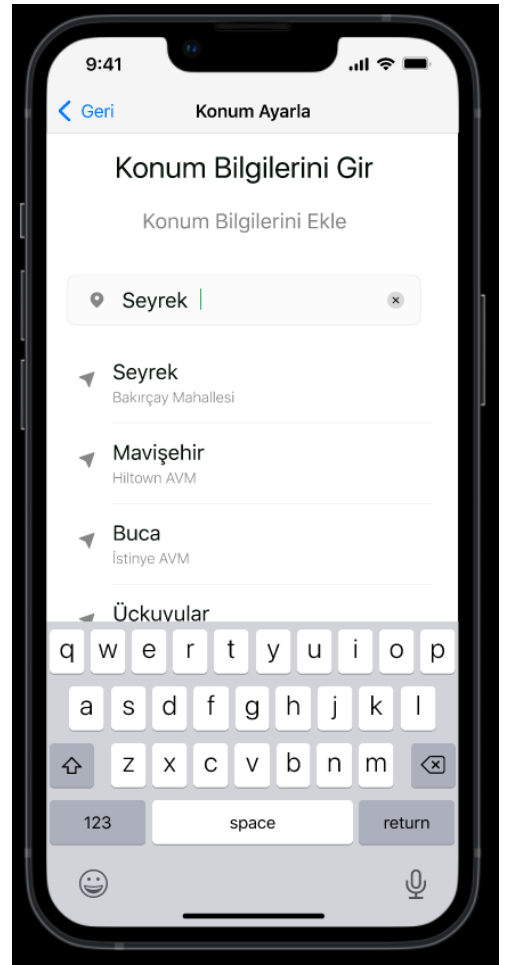
Geçmiş Siparişler



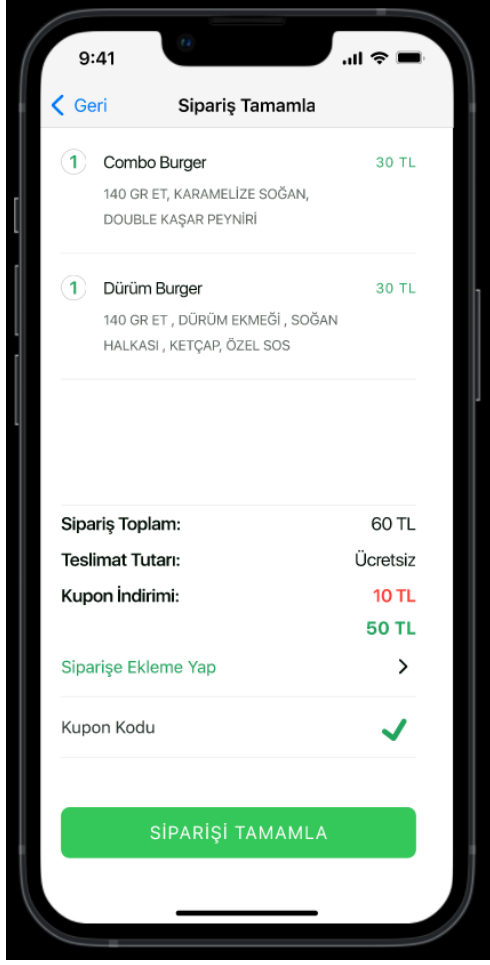
Anasayfa



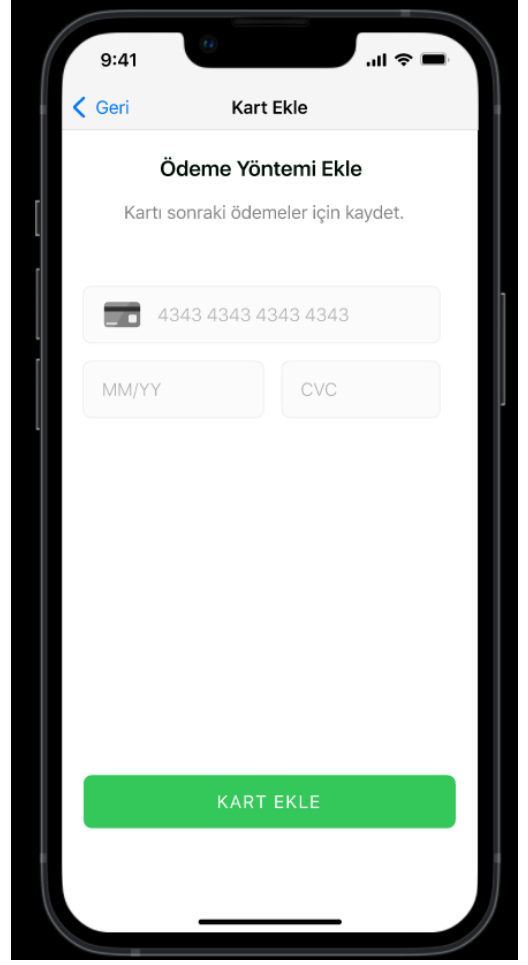
Konum Ayarlama Ekranı



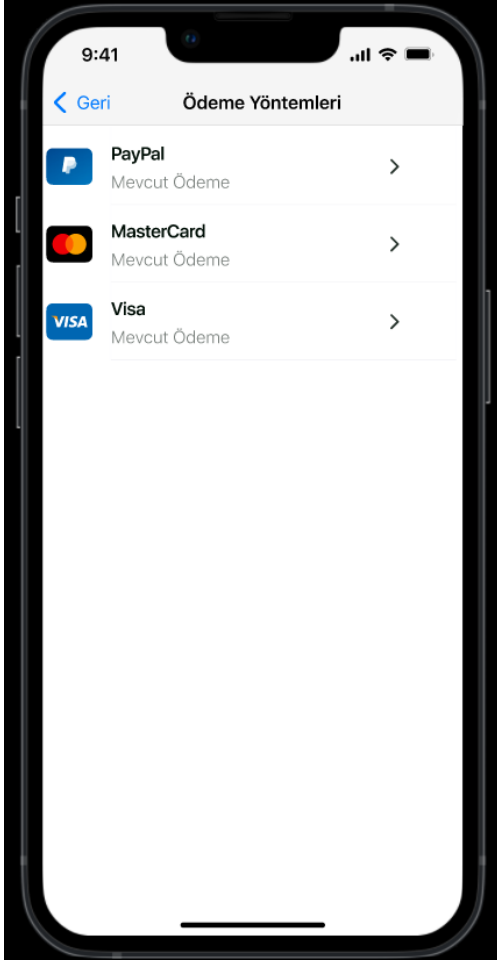
Konum Bilgisi Klavye Girişi



Siparişi Tamamlama Ekranı



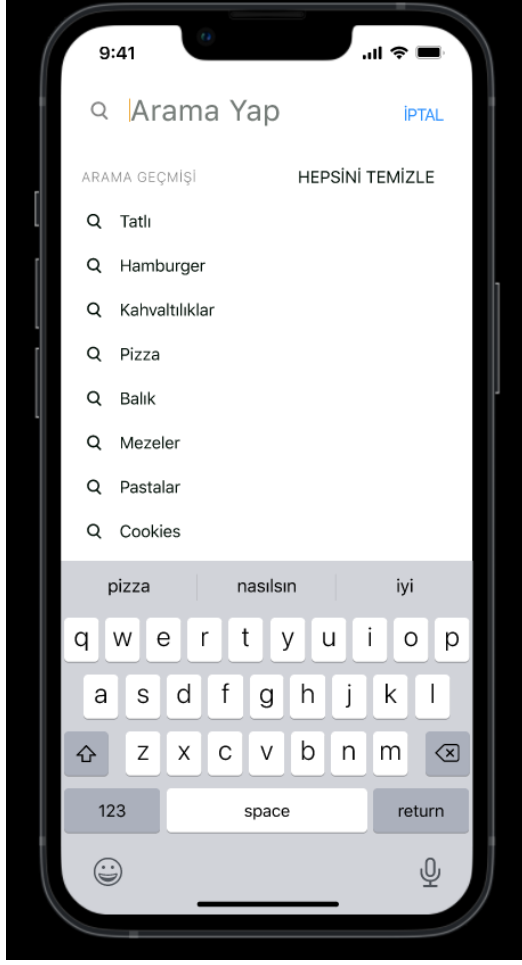
Ödeme Yöntemlerine Kart Ekleme



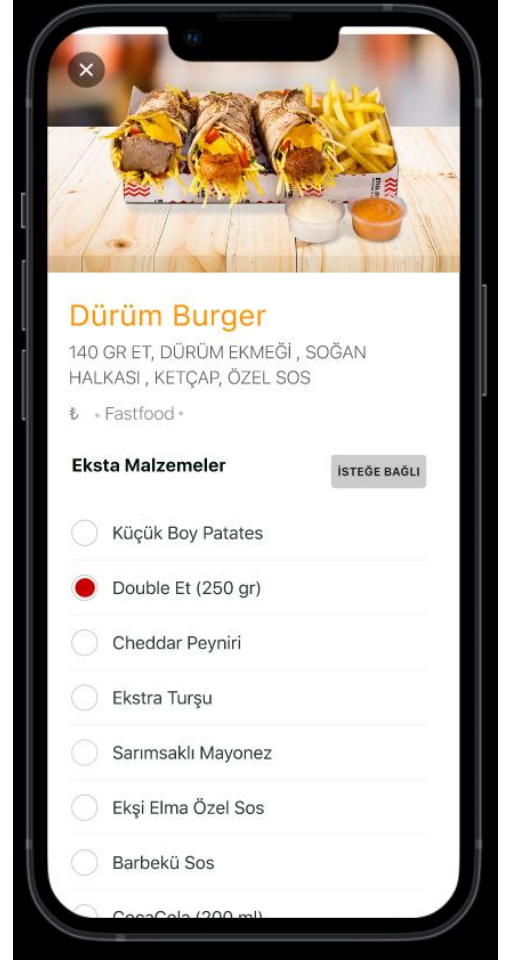
Mevcut Ödeme Yöntemleri



Mevcut Ödeme Yönteminin Olmaması



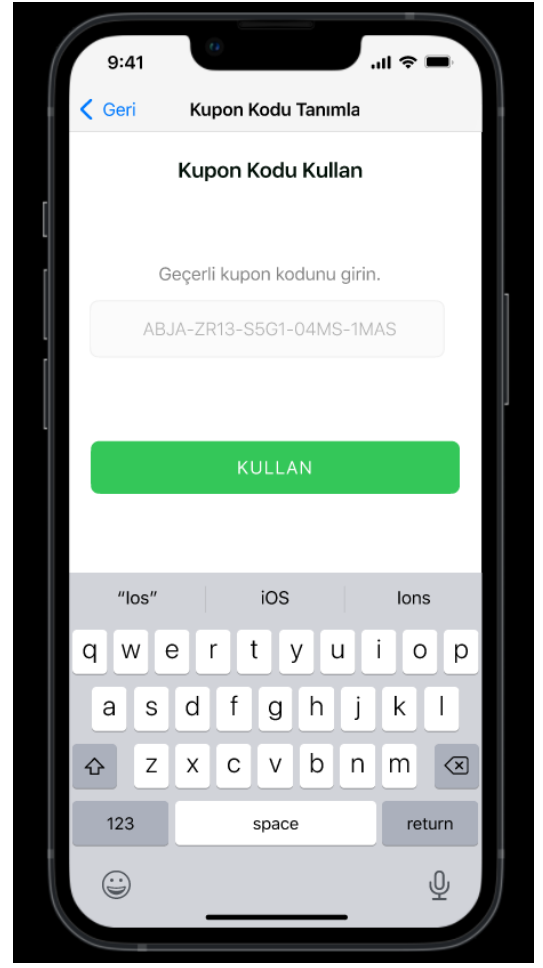
Arama Yapma Klavye Girişi Ekranı



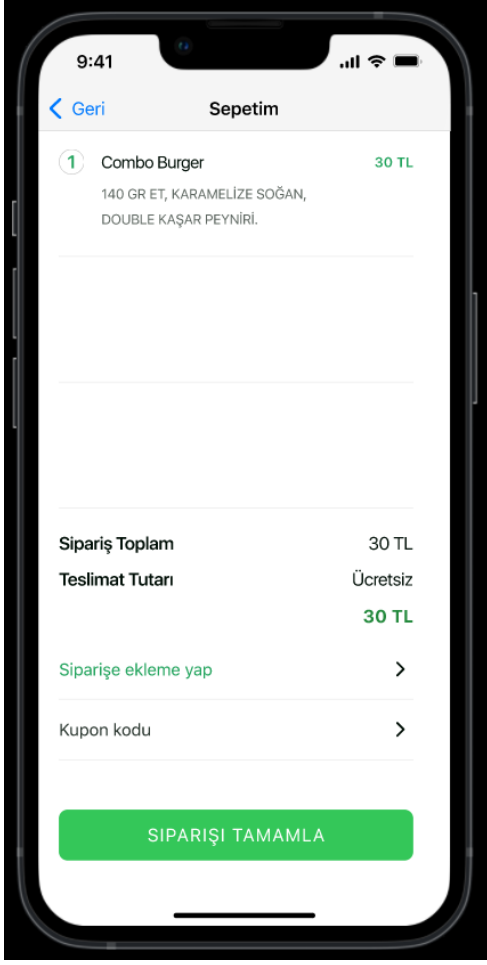
Görüntülenen Ürün - 1



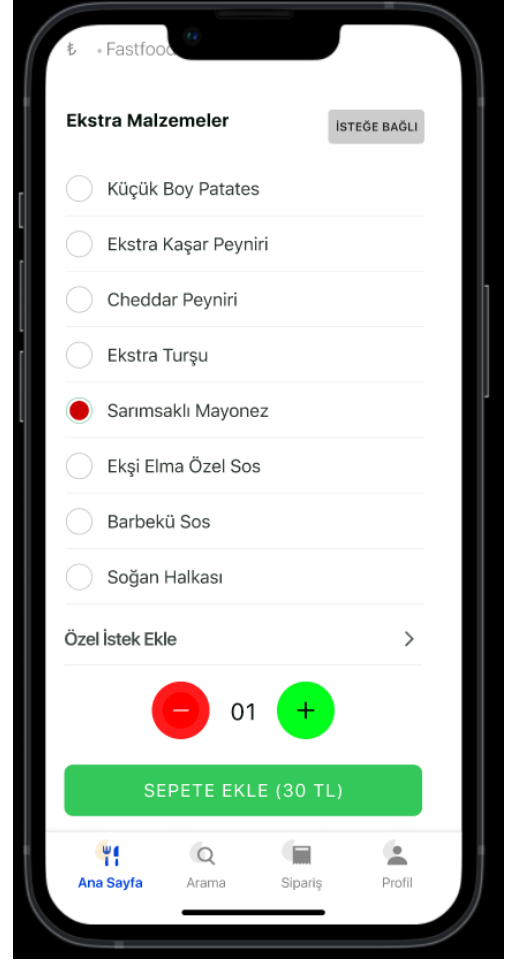
Başarılı Sipariş Ekranı



Kupon Kodu Kullanma Klavye Girişi



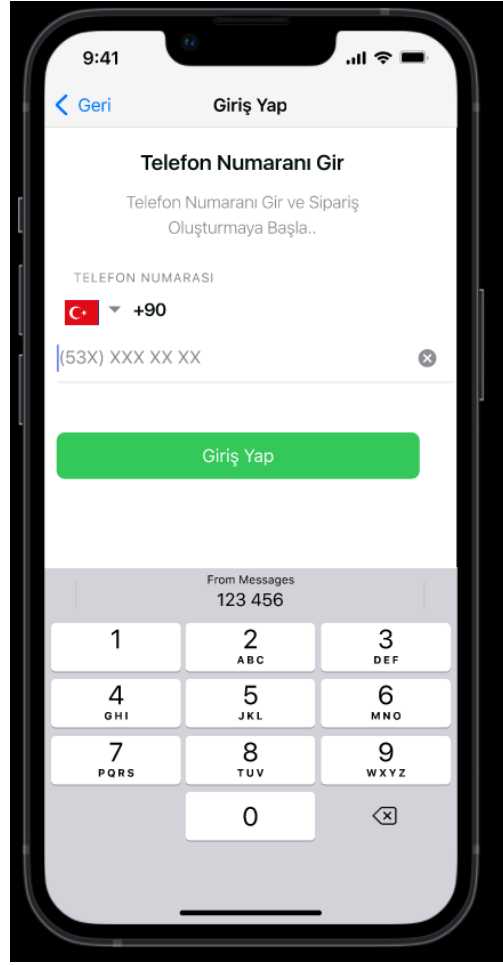
Sepet Ekranı – 1



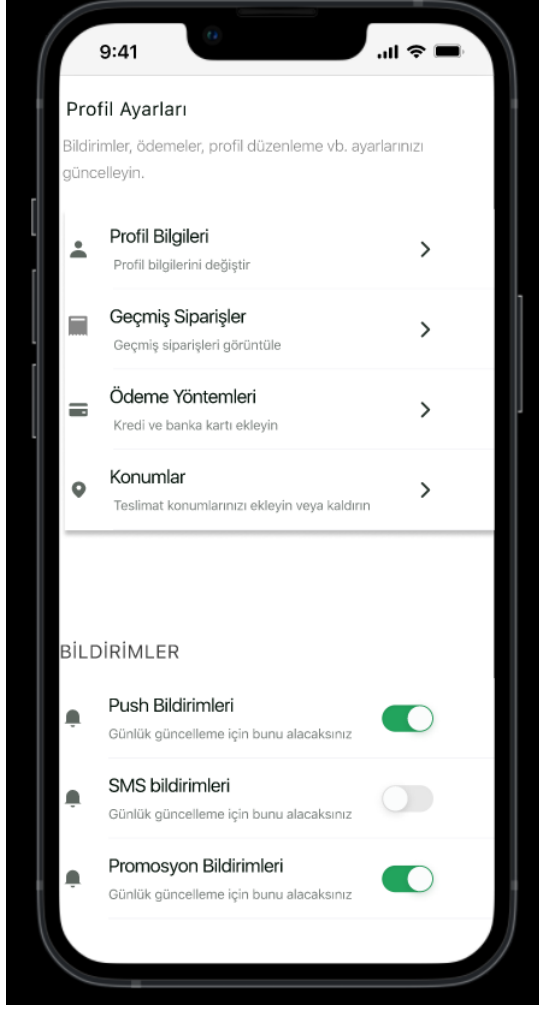
Görüntülenen Ürüne Ekstra Tercih Ekleme



Restoran Şubesi Yorumları Görüntüleme



Telefon Numarasıyla Giriş Yapma Ekranı



<https://www.figma.com/file/F8vqvLhsciACmy2jjubQsC/Ek%C5%9Fi-Elma-Restoran%C4%B1-Proje-%C3%96devi?type=design&node-id=0%3A1&mode=design&t=PP4VnsQV9GcDjsgQ-1>