

# Салон краси *Гламур*



Випуск 1 № 3  
28 червня 2021 рік

У цьому випуску:

1. Історія виникнення
2. Коротко про зачіски
3. Наші послуги перукаря
4. Макіяж, наші послуги візажиста
5. Манікюр
6. Класичний педикюр або секрет красивих ніг
7. Цікаві факти про манікюр і педикюр

## Історія виникнення перукарні

Професія перукарів має багатолітню історію. Бритви були винайдені у Бронзовій добі (близько 3500 років до н. е.) в Єгипті. У стародавній Єгипетській культурі перукарі були досить шановані особи. Священники та медики — це найдавніші зафіксовані приклади перукарів. Перукар був одним з найважливіших людей. Це було зумовлено тим, що в той час вважалося, що злі духи можуть ввійти в тіло людини лише через її волосся. Тому його стрижка — це спосіб вигнання їх з людини. Через релігійні та духовні переконання перукарі навіть виконували різні релігійні обряди (хрещення дітей, вінчання). Під час цих церемоній, перукарі не стригли волосся аж до танців. Потім вони стригли волосся та туго зв'язували назад, тому ніякі злі духи не могли ввійти в у людину, а добрі не могли вийти.

Перед Македонським завоюванням з'явився звичай голитися. Бриття, частіше обличчя чи голови, не було завжди добровільним, до цього змушував закон в Англії та інших країнах. Осіб, що голили обличчя і голови, називали голярами.

Найперші згадки про перукарське мистецтво відносяться до V століття до нашої ери в Єгипті. Єгиптяни приділяли багато уваги своїй зовнішності: вони фарбували волосся, робили перуки, а також завивали волосся за допомогою дерев'яних паличок.

В середні віки перукарські послуги надавали працівники лазні та цирульники, які пропонували ще й медичні послуги: видаляли зуби,

ставили п'явки, пускали кров.

У XVII столітті стали модними перуки. Перукарське мистецтво в ті часи досягло колосальних висот, в прямому та переносному значенні. Зачіски були такі високі й химерні, що для їх створення потрібний був металевий чи дерев'яний каркас. Деякі зачіски мали по півметра висотою. Такі зачіски робили по декілька годин, а перукарі мусили вставати на ходулі.

В XIX столітті було зроблено відкриття секрету перетворення жінок на блондинок за допомогою перекису водню. В цей же час відбулося розмежування професій на цирульника та медика.

В XX столітті була винайдена перманентна завивка (так звана «хімія»), яка могла триматися до шести місяців. Як бачимо, перукарі в усі віки користувалися передовими технологіями.

## Історія виникнення зачісок

Мистецтво зачіски має давню історію. Важко встановити, коли саме виникла культура догляду за волоссям, але деякі факти свідчать, що вже 2-3 тис. років до н.е. жінки робили собі різні зачіски та прикрашали своє волосся.

Картини і скульптури відомих митців — найкращі свідки розвитку цього мистецтва. Мікеланджело, Джотто, Дюрер, Брейгль знайомлять нас із традиційними жіночими зачісками епохи Ренесансу. Це складні, дещо вигадливі переплетіння довгого волосся, які прикрашалися перлинами, пір'ям, діадемами, коштовним камінням. Для


створення зачісок використовувались дерев'яні палички, металеві шпильки та стержні «каламис».

У XVI сторіччі Іспанія дарує світові новий художній стиль — бароко, що захопив спочатку Францію, а потім Англію. У подальшому швидко розповсюдився всією Європою. Ознака цього стилю у зачісках — це їхній величезний розмір. У період пізнього бароко для підтримки цих конструкцій використовувалися навіть каркаси з металевого дроту. А прикрашали ці споруди декоративними кораблями, баштами з мережива. Карети спеціально робили з відкидним верхом, аби дами з височенними зачісками могли подорожувати. Саме тоді жінки вперше почали фарбувати волосся, для цього вони використовували кольорову пудру.

Французька революція поклала край громіздким витворам з волосся, започаткувавши моду на прості зачіски. У цей час активно розвивається мистецтво завивки. У 1881 році французький перукар Марсель винайшов новий спосіб для цього — гарячу плойку.

Революція в Німеччині також позитивно вплинула на перукарське мистецтво: 1890 року вперше було зроблено тривалу хімічну завивку-перманент. Винахід належить німцю Шарлю Несте. На відміну від усієї Європи в Росії перманент з'явився набагато пізніше.

Жовтнева революція і



# Коротко про зачіски

Зачіска — спосіб праворуч чи ліворуч. Для впорядкування волосся на простих повсякденних зачісок голові людини, що миття голови перед кожним передбачає його вкорочення, укладанням волосся не видалення, укладання, обов'язкове. Після підготовки фарбування в певному стилі, волосся стрижуть, а в деяких випадках — розпушують, начісують, застосування спеціальних завивають щипцями, предметів або хімічних намащують пінкою для речовин. Є одним з найбільш фіксації, сушать або ранніх надбань людської обробляють іншим чином, як культури та, одночасно, того потребує задум стиліста. засобом гігієни. В сучасному В залежності від складності зачіски її створення може світі зачіска є одним з зайняти від однієї хвилини до основних елементів моди. кількох годин.

## Створення зачіски

Створенню зачіски передують певна підготовка волосся. Для того, щоб зачіска довго трималася і не втрачала свого привабливого вигляду, за нею потрібно доглядати. Найлегший догляд за формується роздільна лінія — поголеною або коротко проділ. В залежності від місця стриженою головою: він розташування він може бути передбачає лише своєчасне прямий або косий, по центру вкорочення волосся раз на голови або зі зміщенням місяць або рідше, миття й

## Догляд за зачіскою

легке розчісування гребінцем. Зачіски середньої довжини потребують розчісування в певному напрямку густим гребінцем або масажною щіткою, начісування після миття для збереження об'єму тощо.

Довге волосся необхідно не тільки мити, а й обов'язково заплітати. Якщо ж зачіска не передбачає плетіння, то застосовують знаряддя для фіксації або хімічні засоби: шпильки, зажими, особливі спиці, вінки, резинки, пов'язки, гелі, лак тощо. Деякі надскладні жіночі зачіски, що вигадали в минулому, взагалі не передбачали можливості відтворення власноруч. Зазвичай їх створювали для представниць вищого світу або за особливої нагоди (наприклад, перед весіллям). Власниця такої зачіски вимушена була спати сидячи.

Салон краси надає весь комплекс перукарських, косметологічних і релаксаційних послуг. У порівнянні зі


та бардершопи, диктуючи власні модні тенденції. З того часу концепція салонів постійно розвивається та змінюється. І сьогодні клієнтам пропонують не лише зробити різноманітні зачіски, а й надати ряд інших послуг, таких як масаж, манікюр та педикюр, догляд за обличчям тощо.

Найбільшим попитом користуються перукарські послуги та манікюр.



звичайною перукарні такий салон пропонує розширений перелік послуг. У подібних закладах працює більш кваліфікований персонал, наприклад можна отримати консультацію майстра, який добре орієнтується в модних тенденціях.

Салони краси існують досить давно. Ще в минулому столітті представники вищих класів населення відкривали перукарні





# Наші послуги перукаря

В салоні краси "Гламур" ви завжди зможете отримати кваліфіковані послуги від провідних стилістів перукарів, індивідуальний підхід до кожного клієнта допоможе зробити ваш образ неперевершеним.

Вже 16 років ми в салоні краси "Гламур" надаємо перукарські послуги, завжди крокуючи в ногу з новими тенденціями та технологіями. Навчаємо своїх майстрів тільки у кращих гуру світу перукарського мистецтва. Професійність наших стилістів, перукарів та колористів навряд чи можна поставити під сумнів, тому що вони природжені майстри своєї справи.

Видатні академії надають необхідні знання нам для того, аби стати кращими фахівцями в світі б'юті-індустрії.

Майстри нашої студії завжди допоможуть Вам підібрати стрижку, зачіску чи змінити колір волосся, який личитиме саме Вам. Широкий спектр наших послуг задовольнить найвибагливішого клієнта:

- Стрижки. Для створення бездоганних стрижок,



майстри нашого салону використовують інструмент

провідних брендів, який дозволяє з неймовірною точністю і легкістю



виконувати всі етапи моделювання зачіски.

- Біо-завивка MOSSA. Мінімум пошкоджень, чудові локони, ніби вам їх подарувала сама природа. Ми використовуємо італійську техніку біозавивки Mossa, вона гарантовано залишить вашому волоссю пружність та блиск, при цьому створить бездоганні завитки від яких всі будуть у захваті.
- Фарбування. Наші майстри-колористи постійно вдосконалюють свою майстерність і стежать за всіма новинками в своїй галузі. Додавши частку креативу та порцію творчої свободи вдається створювати неймовірні образи.
- Укладки та зачіски. Усі види укладок створюються з особливою дбайливістю, щоб не нашкодити жодній волосинці на вашій голові. Наші стилісти-перукарі моделюють кожну зачіску, використовуючи якісні засоби фіксації, стайлери та браші.
- Кератинове вирівнювання волосся. Ми використовуємо для

випрямлення волосся кератин Luxliss – це засоби надвисокої якості від німецького популярного виробника. Він дозволяє досягти бездоганного довготривалого ефекту - пасма гладенькі та рівні немов шовк.

- Гарячий ботокс. Ще одним не менш популярним методом випрямлення у нашому салоні є гарячий ботокс з використанням широковідомої німецької



салонної косметики Luxliss. Це унікальна можливість досягти ідеально рівних локонів, котрі не сплутуються та мають здоровий блиск.

- Нарощування волосся. Високий професіоналізм майстрів та кератиновий гарячий метод дозволяють нарощувати волосся будь-якої довжини і досягати натурального вигляду. Ви можете створювати нові образи, хоч щомісяця, а ми залюбки вам у цьому допоможемо.
- Відновлення структури волосся. Наші стилісти проводять діагностику, яка дозволяє підібрати

# Макіяж, наші послуги візажиста

Макіяж відомий як нанесення – косметики на шкіру обличчя. Інакше кажучи це дія, пов'язана з косметичним оздобленням лица за допомогою фарбування, помадою або пудрою. Грамотний візажист допомагає розкрити красу жінки, підкреслити її витонченість, замаскувати недоліки шкіри. Певною мірою, за певних умов, візаж



також допомагає виразити особистість. Завдяки різноманітним технологіям, ви можете зробити ваше обличчя ідеальним і не перевершеним. Ефект від макіяжу є найбільш досконалим проявом втілення сучасної краси.

У салоні краси "Гламур" пропонують широкий спектр послуг з візажу. У своїй роботі наші фахівці обов'язково звертають увагу на конкретні особливості зовнішнього типуажу клієнтки, на її кольоротип і вік, і підбирають косметику і палітру відтінків з урахуванням цих важливих нюансів.


Умілий макіяж здатен перетворити навіть звичайну дівчину на справжню красуню. І скільки б не повторювали, що зовнішність – не головне, проте ніхто не стане заперечувати, що представниця прекрасної статі, котра володіє секретами візажу, має неабиякі переваги серед

інших жінок у сучасному світі. Нанести на обличчя декоративну косметику здатна будь-яка жінка, але зробити це не просто красиво, а так, щоб приховати недоліки і підкреслити переваги, підібрати оригінальний макіяж на всі випадки життя може лише хороший візажист. Головне моє завдання – не лише створити певний образ, але й розкрити вашу сутність і підкреслити вашу індивідуальність.

У салоні краси "Гламур" пропонують широкий спектр послуг з візажу. У своїй роботі наші фахівці обов'язково звертають увагу на конкретні особливості зовнішнього типуажу клієнтки, на її кольоротип і вік, і підбирають косметику і палітру відтінків з урахуванням цих важливих нюансів.

Можна експериментувати з макіяжем самостійно, а можна – звернутися до професійних візажистів. Цей варіант особливо має перевагу, коли очікується важливий захід: весілля, корпоративний вечір або інша статусна подія, що вимагає бездоганного зовнішнього вигляду.

Наші майстри професійно виконують будь-який вид




макіяжу:

- Денний макіяж. М'який і «непомітний» варіант макіяжу, що вимагає, однак, великої майстерності. Його мета – показати природну красу жінки і створити враження


природності.

- Весільний макіяж. Весілля – дата особлива. У цей день наречена постійно знаходиться в центрі уваги, а значить, повинна бути красивою, як ніколи в житті. І чималу роль у створенні незабутнього образу грає, звичайно, макіяж: по-весільному легкий, виконаний в



пастельних відтінках, він підкреслить ніжну красу нареченої.

- Вечірній макіяж. Вечірній макіяж призначений для будь-яких урочистостей і значних моментів: корпоративних вечорів, світських заходів, романтичних вечерь ... Оскільки він орієнтований на темний час доби і





# Манікюр

У салоні краси "Гламур" можна підібрати різноманітний дизайн манікюру, техніку нанесення гель-лаку і нарощування – з урахуванням довжини нігтів та їх особливостей: Nail Art, спайдер-гель, лиття, френч, бите скло, стрази Swarovski, рідкі камінці, каміфубуки (конфеті), гель лак на короткі чи довгі нігті, слайдер-дизайн, акварельна техніка, арочне моделювання

сфері, маємо найсучасніші знання, які постійно вдосконалюємо, навчаючись на різних тренінгах, семінарах, курсах – будьте впевнені у кваліфікації наших майстрів та якості надання послуг.

Зазвичай, покриття нігтів гель лаком триває біля 1,5 годин, нарощування нігтів або їх корекція – біля 2-х години. Але, якщо враховувати складність

зволожуючим кремом і вчасно робити корекцію.

Яку гарантію на роботу надає салон краси "Гламур"? Зазвичай, при відсутності механічних пошкоджень або травм — наш манікюр носить досить тривалий термін (є випадки, коли корекцію проводили через кілька місяців). Але якщо трапиться така прикрість, і Ваш нігтик отримає пошкодження — ми готові відновити його безкоштовно протягом 7 днів.



малюнку та дизайну, який ви обрали — процедура може тривати і дещо довше. Тому заздалегідь розраховуйте свій час та не запізнюйтесь — щоб ми нікуди не поспішали та обслужили Вас якомога якісніше.

гелем та інше.

Особлива увага в салоні краси "Гламур" направлена на безпеку клієнтів і здоров'я Ваших нігтів. Перед кожною процедурою манікюру — проводиться стерилізація та дезінфекція інструментів, робочих поверхонь.

Ми використовуємо лише перевірені та якісні матеріали відомих виробників.

У нас не прийдеться обирати дизайн із того, що є — ми запропонуємо саме те, що потрібно! Безліч відтінків і кольорів палітри гель-лаків та інших матеріалів для покриття нігтів, які повсякчас оновлюються — під ваш відтінок плаття, помаду, сумочку чи інший аксесуар.


Ваш манікюр і педикюр буде завжди акуратним, практичним та ідеально підійде до вашого стилю. Ми слідуємо за всіма модними та новими напрямками у галузі манікюру і нігтьовій

Чи можна мити посуд з манікюром? Через можливий механічний вплив (затирання кінчиків нігтів та інші пошкодження) різними "дротяними мийками" — мити посуд та займатися іншими домашніми справами (при яких Ваші руки часто контактують з водою і побутовою хімією) —

рекомендовано в рукавичках.

Як доглядати за манікюром і нарощеними нігтями?

Особливого догляду за манікюром та нарощеними нігтями немає — головне навмисно не ламати і не пошкоджувати свої нігтики, тримати їх в чистоті, при потребі користуватися



# Класичний педикюр або секрет красивих ніг

Класичний педикюр уже десятки років залишається на піку популярності. Це одна з улюблених косметичних процедур серед жінок та чоловіків. Обрізний, або класичний педикюр –



обов'язкова процедура з догляду за ногами. І хоча з кожним днем у салонах пропонують все більше альтернативних варіантів для приведення стоп до ладу (наприклад, французький або апаратний педикюр), обрізний педикюр був і є найбільш затребуваною послугою серед клієнтів. Завдяки систематичним процедурам класичного педикюру Вам не тільки вдасться зберегти красу і бездоганний вигляд Ваших стоп і нігтів, а й з легкістю уникнути численних проблем і хвороб ніг. Вам не страшні вrostання нігтьових пластин, натоптиші та плоскостопість. І хоча це звична, навіть стандартна процедура, мало хто знає, в чому секрет якісного обрізного педикюру. Якщо дотримуватись кількох правил, результат триватиме довго, а травматичність буде зведена до мінімуму. Тому,



збираючись у салон і довіривши свої ноги майстру, зверніть увагу навіть на дрібниці.

## Етапи процедури класичного обрізного педикюру

Для роботи з дуже щільними ділянками шкіри стоп майстер може (за потреби) нанести спеціальний відлущуючий крем перед початком класичного педикюру. Тоді подальша процедура займе менше часу, а ймовірність отримання травм і порізів буде зведена практично до нуля.

Наступний етап обрізного педикюру – робота з нігтями. Головне правило на цьому кроці – довжина та форма нігтів повинні бути відкориговані перед розпарюванням ніг (тобто насухо). Тільки тоді майстер зможе побачити природне положення кутикули і не завдасть Вам шкоди під час роботи з нігтьовою пластиною.

На третьому етапі відбувається розпарювання ніг. Майстер використовує для цього сольові ванни з трав'яними настоянками. Вони добре розслаблюють і пом'якшують шкіру. Тривалість процедури – не більше 15-20 хвилин.


Коли ноги підготовлені, час переходити до наступного етапу обрізного педикюру. Це – чищення. Спершу, використовуючи різні за щільністю види пемз, майстер зчищає огрубілу шкіру з п'ят та інших ділянок ступні. Потім делікатно чистить зону кутикули м'якою пилочкою і щипчиками.

Процедура класичного педикюру закінчується

обмиванням ніг у чистій воді, а також нанесенням живильного крему на ступні і навколони́гтьові ділянки шкіри. Тривалість усієї процедури класичного педикюру – близько півтори години. Для підтримання потрібного результату бажано повторювати її раз на 3-4 тижні.

## Основні переваги класичного педикюру

- Незначні витрати часу;



- Якісна «ручна» чистка;
- Використання великої кількості пом'якшуючих засобів;
- Результативність. Ефект зберігається надовго;
- Доступність. Вартість процедури класичного педикюру невисока порівняно з іншими варіантами приведення ніг до ладу;
- Стандартність і простота процедури.

## Основні недоліки класичного педикюру

Прихильники класичного обрізного педикюру однастайні: якщо звернутися до хорошого майстра, «мінусів» у цієї процедури немає. І вони частково праві, адже основними недоліками даної процедури є можливі помилки майстра, який працює з Вашими ногами.

# Цікаві факти про манікюр і педикюр

## Цікаві факти про манікюр

Наші нігті виготовлені з з тієї ж речовини що і волосся. Ця речовина називається кератин. Навіть при згорянні запах диму від них буде однаковим.

Нігті у жінки зазвичай ростуть повільніше, ніж у чоловіка, для манікюру ногтей використовують фрезерні насадки.

Теплим літом нігті ростуть швидше, ніж в холодну зиму. Це пов'язано зі зміною швидкості в обміні речовин. Влітку він набагато інтенсивніше.

При друку тексту на клавіатурі відбувається масаж нігтьової пластини, що стимулює її зростання. Масаж покращує циркуляцію крові в кінчиках пальців і всі процеси, включаючи зростання, прискорюються.

Тільки область навколо нігтя може потіти. Саме нігтьове ложе цього робити не може, так як в ньому немає потових залоз.

У стародавньому Єгипті статус жінки відбивав колір її нігтів. Вищим рангом вважалися нігті червоного кольору.

Жителі Китаю також широко користувалися лаком для нігтів. Для цих цілей використовувалися навіть такі дорогі компоненти, як золото і срібло.

Протягом багатьох років лак для нігтів включав досить незвичайні інгредієнти, такі як мурашиний альдегід, бджолиний віск і навіть желатин.

Фарбування нігтів і нанесення на них малюнка було звичною практикою для стародавніх інків.

Найпоширенішим малюнком у них був орел.

Винахід перших автомобільних фарб в 20-х роках вплинув на подальший розвиток індустрії лаку для нігтів.

## Цікаві факти про Педикюр

Люди кажуть, що доглянуті ніжки важливі для красивої жінки так само, як і бездоганний манікюр. І приділяти їм увагу треба не тільки в літню пору, а й взимку. Як відомо, традиція доглядати за своїми ногами бере свій початок ще з давнини. Сьогодні ми познайомимся з історією педикюру.

Перші фахівці з догляду за ногами з'явилися в Англії. А першим майстром педикюру був Девід Лоу. У 1780 році він вирішив зайнятися зрізанням мозолів, що було досить прибутковою справою. А у 1785 році Девід видав наукову працю про ступні під назвою «Хіроподологія». У цій самій роботі вперше з'явився термін «майстер педикюру».

Родина педикюру – Древній Єгипет. Уже в ті часи люди знали, що стопи – це дуже важлива зона, яка відповідає за роботу внутрішніх органів, тому поряд з естетичною стороною догляду за ногами велике значення має і медична. Догляд за ногами включав в себе підтримку шкіри в хорошому стані, масаж, а знатні єгиптяни натирали стопи безліччю ароматичних масел. Крім того, існував звичай щодня мити ноги в ароматній воді, це було обов'язковим правилом гігієни перед побаченнями.

Знаменита цариця

Клеопатра і зовсім містила цілий штат рабів, які відповідали за красу її ніг. Вони масажували ступні цариці різними ароматними оліями і потім висушували їх за допомогою павиноного пір'я.

А ось в Древньому Китаї робити педикюр дозволялося тільки високопоставленим особам. Крім гігієнічного догляду їх нігті фарбували в яскравий колір, і чим яскравіше були нафарбовані нігті, тим вище становище в суспільстві.

У 1830 році американський лікар, доктор Зіттц, вперше застосував металеві інструменти для гігієнічної обробки нігтів і шкіри навколо. Все це, звичайно, робилося не з естетичних міркувань, а для профілактики шкірних захворювань і називалося «метод Зіттца». Тільки у 1892 році він став застосовуватися для всіх жінок і завоював величезну популярність у США.

Науковий підхід до педикюру став можливим у США. У 1913 році (за іншими джерелами – у 1916-м) в Нью-Йорку відкрилася перша школа педикюру. При цьому справжньою сенсацією стало те, що одним з випускників була жінка. Адже до того моменту професія майстра педикюру вважалася суто чоловічою.

Зараз педикюр зробив крок далеко вперед. Сучасний гігієнічний педикюр дуже сильно відрізняється від того, що робили в давнину. І тепер він є загальнодоступною процедурою, яку, на щастя, може дозволити собі будь-яка дівчина!

Над газетою працювала учениця групи №23  
Ляхова Діана Юріївна