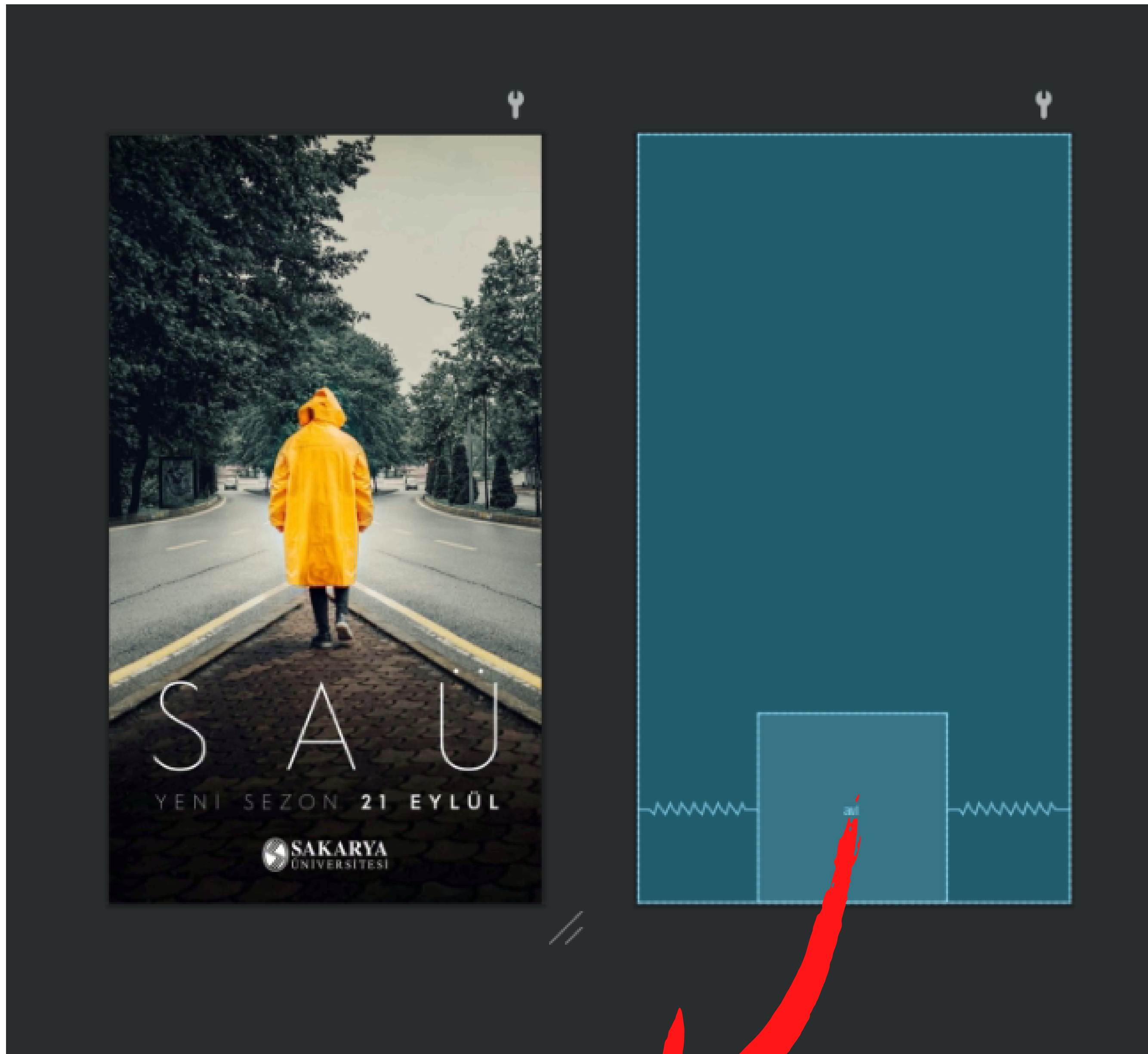




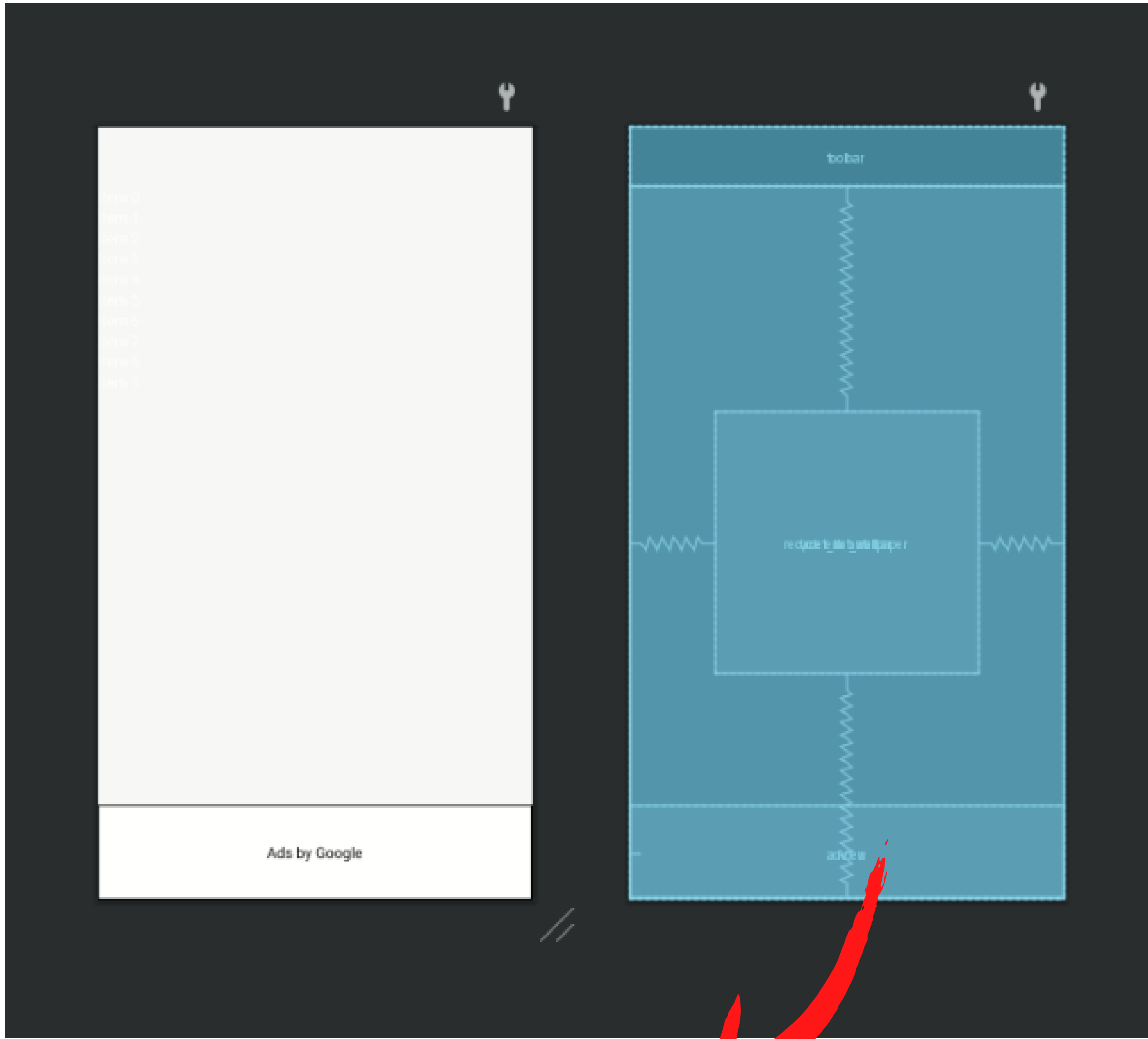
SAU WALLPAPER UYGULAMASI UX ARAYÜZ TASARIM DOKÜMANI



Preloader alanı

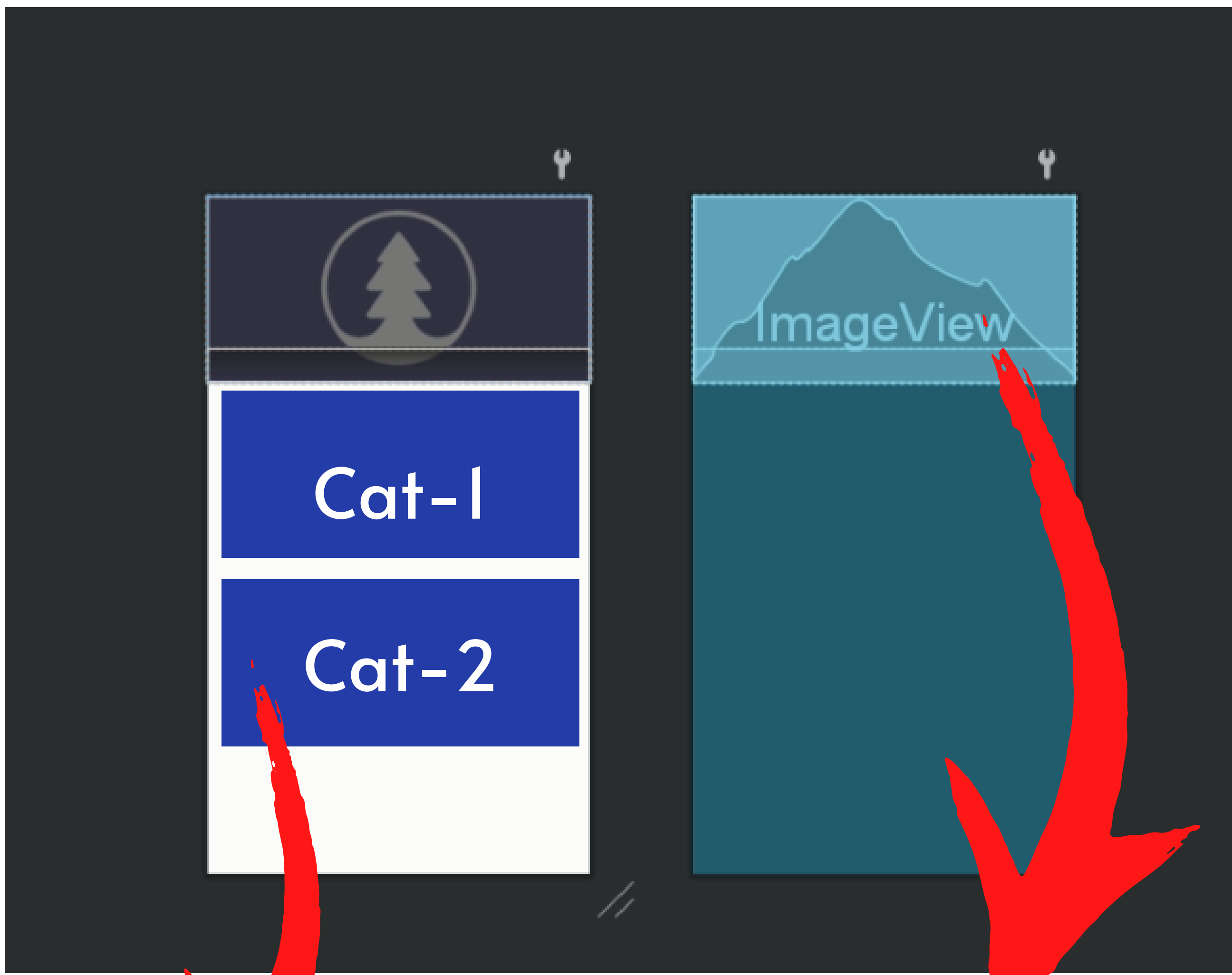
Uygulamamız çalıştırıldığı ilk anda kullanıcıya bu görüntü ile karşılama sunmaktadır. splash screen olarak adlandırılan bu bölümde kullanıcıyı yormayan ve ilgi çekecek bir görsel seçtik.

Uygulama açıldıktan sonra hemen sonra aşağı kısımda bir preloader animasyon görünmektedir. Bu arka tarafta veriler çekilirken kullanıcının görmemesi gereken teknik olayları bir nevi saklama görevindedir.



Google AdMob Banner Alanı

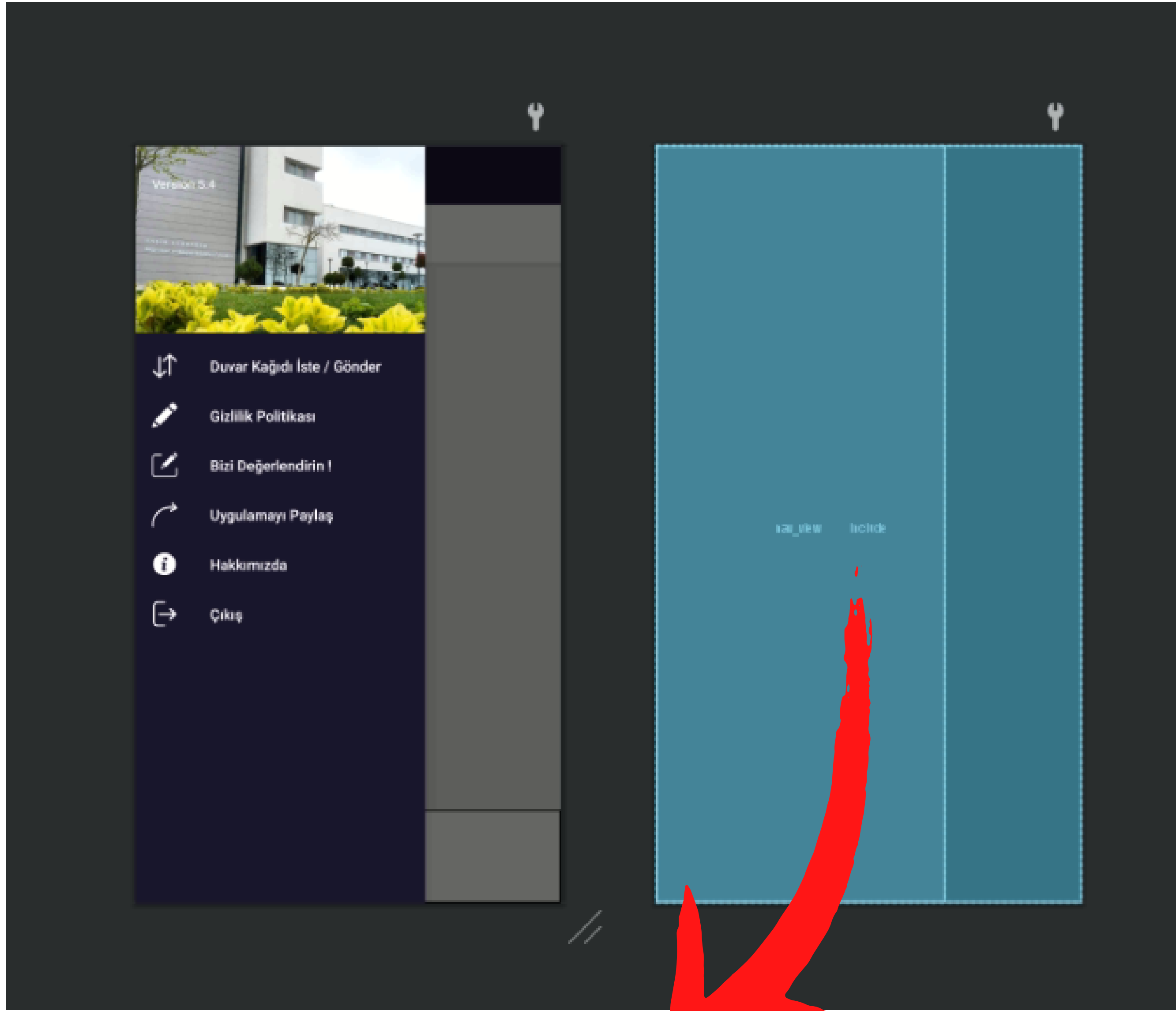
Uygulama veri çekme işlemini tamamlayıp açıldıktan sonra gelen ekranın view tasarımı bu şekildedir. Şu anda uygulamamızda reklam hizmeti yoktur. Fakat ilerleyen zamanlarda reklam konulmak istenirse bu reklam alanını kullanıcıyı rahatsız etmeyecek derecede nizami bir bottom banner şeklinde en alta koyulmuştur. Genel olarak uygulama ilk launchta bu taslak şeklinde görünecektir kullanıcıya



Uygulamada her mekan ile ilgili kaç kategori var ise o kadar category fragment alanımız otomatik ve aynı boyutta oluşuyor.

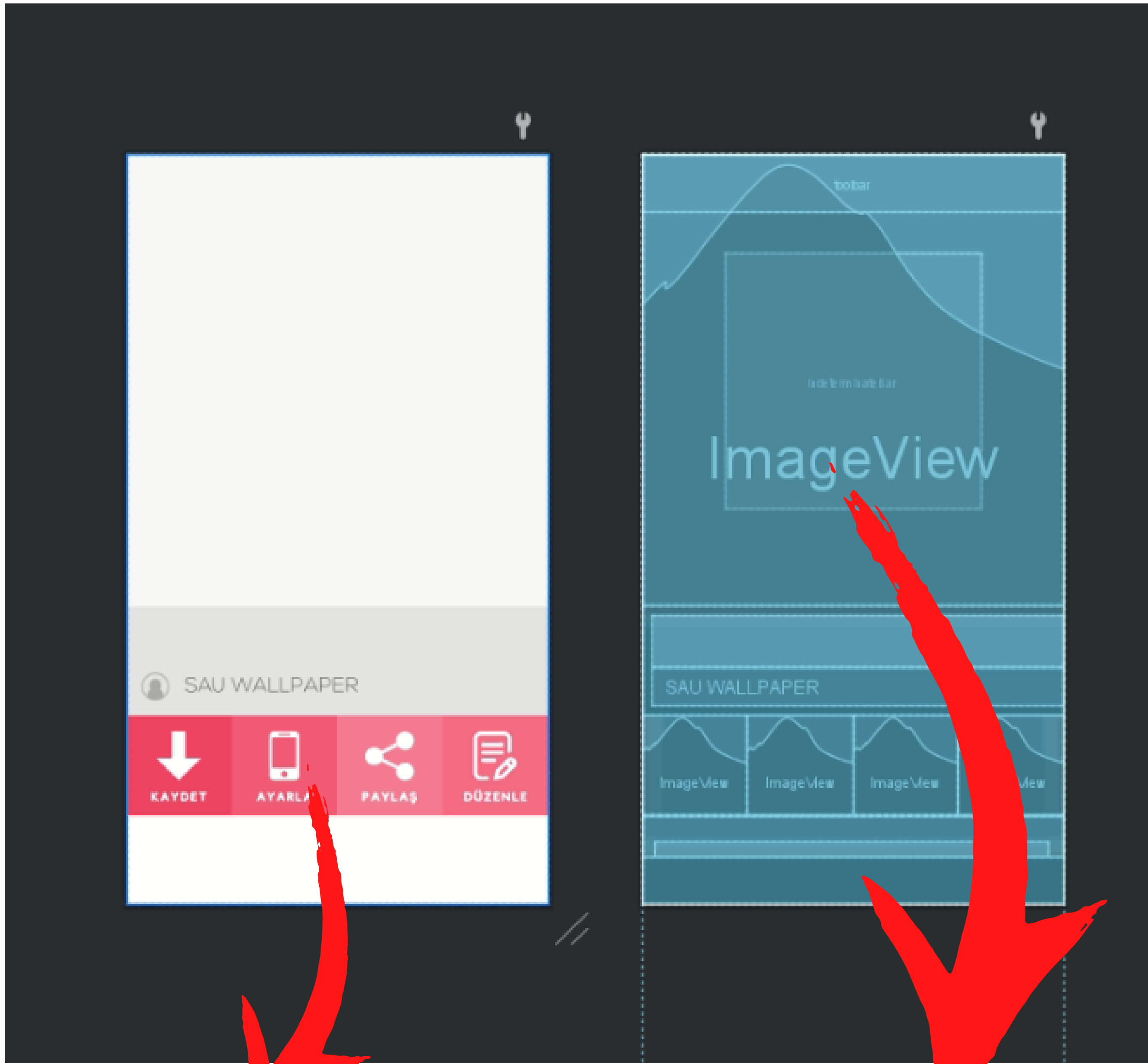
Uygulama açıldığında kullanıcıya gösterilecek olan kategoriye ait görsel yerleşim alanı

Uygulamamız açıldıktan sonra ana sayfada direkt olarak kullanıcıya kategorileri göstermekteyiz. Bu şekilde kullanıcıyı farklı sekme ve sayfalara yönlendirmeden direkt olarak hangi mekan ile ilgili görsel arıyor ise direkt o mekanların kategori isimleri ve o mekan ile ilgili öne çıkan bir dikdörtgen boyutunda görsel ile karşılıyoruz kullanıcıyı. Böylelikle kullanıcı uygulamaya girdiğinde bir karmaşa ile karşılaşmıyor ve aradığı şeye direkt erişme imkanı buluyor.



Sol tarafta bulunan drawer alanı

Uygulamamızın sol tarafında bir adet drawer bulunmakta kullanıcı bu alana tıkladığında sol taraftan hızlı bir şekilde açılan bir menü karşılıyor. Bu menü kullanıcının kafasını karıştırmayacak bir stilde tasarlandı, aynı zamanda her sekmede bulunan text uygun ikonlar ile görüntü açısından desteklendi. Bu alanda bulunan sekmelerin tıklanıldığında kullanıcıyı yanıltacak veya onun kafasını karıştıracak bir çalışma mekanizması oluşturmamak için direkt olarak tıklanıldığı sayfaya veya linke gitmekte. Yani herhangi ekstra bir izin veya sayfalar arası geçiş bulunmamakta.



Duvar kağıdı
ile ilgili işlemleri barındıran
buton sınıfı

Duvar kağıdının kullanıcıya
gösterildiği alan

Uygulamamızda asıl ana fonksiyonların bulunduğu kısım burası. Kullanıcı burada beğenmiş olduğu duvar kağıdını, duvar kağıdının hemen aşağısına yerleştirdiğimiz, üzerinde açıklamaları ve ikonları bulunan butonlar sayesinde cihazına indirebiliyor ayarlayabiliyor, düzenleyebiliyor ve paylaşabiliyor. Bu alanların fonksiyonelliğini kazandırırken özellikle işlem sağlanmak istenen butona basıldığında direkt bir tepki göstermesi ve ekranı kaplayacak bildirimler oluşturmaması kısmında dikkat ettik. Ayrıca her duvar kağıdında otomatik olarak beliren ve telif hakları ile ilgili içerik barındıran alanı yerleştirdik ve bu alanı her kullanıcının okuyabileceği bir tasarımda yaptık.