

# Actualización y soluciones Moodle

## Como Manejo

Saul H. Suarez Florez

Diciembre 03, 2020

### Indice

- [Actualización](#)
- [Cargar usuarios csv](#)
- [Acciones masivas CSV \(Alternativa\)](#)
  - [Forzar cambio contraseña CSV](#)
  - [Eliminar usuarios CSV](#)
  - [Des-matricular usuarios CSV](#)
  - [Cambiar tema de usuarios CSV](#)
  - [Borrar cursos CSV](#)
- [No mostrar participantes de un curso a otros participantes](#)
- [Revisar usuarios que quedan en cache](#)
- [Bibliografía y documentación](#)


### Actualización \_\_\_\_

Se actualizo el numero de ventas, el numero de soporte, el correo de soporte y la dirección.

### Cargar usuarios por medio de un archivo CSV

\_\_\_\_

Página Principal > Administración del sitio > Usuarios > Cuentas > Subir usuarios



## URL

<https://virtuales.comomanejo.com.co/admin/tool/uploaduser/index.php>

Formato base usado por el archivo CSV recuerde colocar el encabezado con esto

```
username;firstname;lastname;email
```

Formato si desea agregar otros campos personalizados que previamente ya fueron agregados en campos de perfil del usuario otros campos.

<https://virtuales.comomanejo.com.co/user/profile/index.php>

```
username;firstname;lastname;email;profile_field_XXXXX
```

donde XXXXX es el nombre corto del campo.

para el caso de empresa seria profile\_field\_Empresa y  
profile\_field\_Hoja para la hoja de ruta.

## Archivo ejemplo

[listaUsuariosMasivos.csv](#)

## Pasos

### Paso 1

### Previsualizar subida de usuarios

Linea CSV	username	password	firstname	lastname	email	country	city	course1	profile_field_Empresa
2	11223344	s0LoS3q.n0#	EDWARD	GONZALES	egozales@meloinvente.com	Colombia	Bogotá	Adversas	empresa1

▼ Configuración

Tipo de subida

Agregar nuevos y actualizar usuarios existentes

Contraseña de nuevo usuario

Campo requerido en el archivo

Detalles de usuario existente

Sobrescribir con valores del archivo

Contraseña de usuario existente

Actualizar

Forzar cambio de contraseña

Usuarios con contraseña débil

Permitir renombrar

Si

Permitir eliminar

Si

Permitir suspensión y activación de cuentas

Si

Estandarizar nombres de usuario

Si

Seleccionar para operaciones masivas con usuarios

No

▶ Valores por defecto

▶ Otros campos

Subir usuarios

Cancelar

## Paso 2

Invalid data detected for user 11223344 and it has been automatically cleaned.

### Resultados de subida de usuarios

Estado	Linea CSV	ID	Nombre de usuario	Nombre	Apellido(s)	Dirección de correo	Contraseña	Identificación	Matriculaciones	Cuenta de usuario suspendida	Tema	Borrar
Nuevo usuario	2	422	11223344	EDWARD	GONZALES	egozales@meloinvente.com	s0LoS3q.n0#	manual	No existe un curso llamado "Adversas"	No		

Usuarios creados: 1  
Usuarios actualizados: 0  
Usuarios eliminados: 0  
Eliminar errores: 0  
Usuarios renombrados: 0  
Errores de renombrado: 0  
Usuarios con contraseña débil: 0  
Errores: 0

Continuar

## Acciones masivas CSV (Alternativa) \_\_

### Forzar cambio de contraseña CSV \_\_

Se puede forzar el cambio de contraseña de un grupo de usuarios por medio de un archivo CSV.

Página Principal > Administración del sitio > Usuarios > Cuentas > Subir usuarios

## URL

<https://virtuales.comomanejo.com.co/admin/tool/uploaduser/index.php>

Formato usado por el archivo CSV recuerde colocar el encabezado con esto.

```
username;password
```

username = Nombre de usuario de la plataforma

password = contraseña actual del usuario

## Archivo ejemplo

[forzarCambioDePassword.csv](#)

## Pasos

### Paso 1

### Subir usuarios

Subir

Example text file

example.csv

Archivo

Seleccione un archivo...

forzarCambioDePassword.csv

Delimitador CSV

;

Codificación

UTF-8

Previsualizar filas

10

Subir usuarios

### Paso 2

## Previsualizar subida de usuarios

Linea CSV	username	password
2	11223344	s0LoS3q.n0#

▼ Configuración

Tipo de subida

Actualizar sólo usuarios existentes

Detalles de usuario existente

Sobrescribir con valores del archivo

Contraseña de usuario existente

Actualizar

Forzar cambio de contraseña

Todo

Permitir renombrar

Si

Permitir eliminar

Si

Permitir suspensión y activación de cuentas

Si

Estandarizar nombres de usuario

Si

Seleccionar para operaciones masivas con usuarios

No

▶ Valores por defecto

▶ Otros campos

Subir usuarios

Cancelar

## Paso 3

### Resultados de subida de usuarios

Estado	Linea CSV	ID	Nombre de usuario	Nombre	Apellido(s)	Dirección de correo	Contraseña	Identificación
Usuario actualizado	2	422	11223344				s0LoS3q.n0#	manual

Usuarios actualizados: 1  
Usuarios eliminados: 0  
Eliminar errores: 0  
Usuarios renombrados: 0  
Errores de renombrado: 0  
Usuarios con contraseña débil: 0  
Errores: 0

Continuar

## Eliminar usuarios CSV \_\_\_\_

Se puede eliminar usuarios en este enlace se se sube un archivo CSV.

Página Principal > Administración del sitio > Usuarios > Cuentas > Subir usuarios

---

## URL

<https://virtuales.comomanejo.com.co/admin/tool/uploaduser/index.php>

Formato usado por el archivo CSV recuerde colocar el encabezado con esto.

	username;deleted
--	------------------

		username = Nombre de usuario de la plataforma
--	--	---

		deleted = 1 para borrar
--	--	-------------------------

## Archivo ejemplo

[borradoMasivo.csv](#)

## Pasos

### Paso 1

## Subir usuarios🔗

▼ Subir

Example text file



example.csv

Archivo



Seleccione un archivo...

borradoMasivo.csv

Delimitador CSV

;



Codificación

UTF-8



Previsualizar filas

10



Subir usuarios

### Paso 2

### Previsualizar subida de usuarios

Línea CSV	username	deleted
2	11223344	1

▼ Configuración

Tipo de subida

Actualizar sólo usuarios existentes

Detalles de usuario existente

Sobrescribir con valores del archivo

Contraseña de usuario existente

Sin cambios

Permitir renombrar

Sí

Permitir eliminar

Sí

Permitir suspensión y activación de cuentas

Sí

Estandarizar nombres de usuario

Sí

Seleccionar para operaciones masivas con usuarios

No

► Valores por defecto

► Otros campos

Subir usuarios

Cancelar

### Paso 3

Resultados de subida de usuarios												
Estado	Línea CSV	ID	Nombre de usuario	Nombre	Apellido(s)	Dirección de correo	Contraseña	Identificación	Matriculaciones	Cuenta de usuario suspendida	Tema	Borrar
Usuario eliminado	2	422	11223344									1
<div>Usuarios actualizados: 0</div> <div>Usuarios eliminados: 1</div> <div>Eliminar errores: 0</div> <div>Usuarios renombrados: 0</div> <div>Errores de renombrado: 0</div> <div>Usuarios con contraseña débil: 0</div> <div>Errores: 0</div>												
<div>Continuar</div>												

### Des-matricular usuarios CSV \_\_\_\_





## **Cambiar tema de usuarios CSV - no recomendado usar esta función ya que cambia la imagen corporativa del moodle para usuario \_\_**

Se puede cambiar el tema desde un archivo CSV

Página Principal > Administración del sitio > Usuarios > Cuentas > Subir usuarios

### **URL**

<https://virtuales.comomanejo.com.co/admin/tool/uploaduser/index.php>

Formato usado por el archivo CSV recuerde colocar el encabezado con esto.

username;firstname;lastname;email;theme
---

theme = el tema puede ser cualquiera de los siguientes
--

academi = el que contiene la imagen corporativa de comomanejo
---

boost
-------

classic
---------

### **Archivo ejemplo**

## cambioTemaUsuario.csv

### Pasos

#### Paso 1

### Subir usuarios

Subir

Example text file

Archivo

Selecione un archivo...

cambioTemaUsuarios.csv

Delimitador CSV

Codificación

Previsualizar filas

Subir usuarios

En este formulario hay campos obligatorios

#### Paso 2

##### Previsualizar subida de usuarios

Línea CSV	username	firstname	lastname	email	theme	Estado
2	11223344	EDWARD	GONZALES	egozales@meloinvente.com	classic	User themes are not enabled, so any included in the upload users file will be ignored.

### Configuración

Tipo de subida

Detalles de usuario existente

Contraseña de usuario existente

Permitir renombrar

Permitir eliminar

Permitir suspensión y activación de cuentas

Estandarizar nombres de usuario

Seleccionar para operaciones masivas con usuarios

Valores por defecto

Otros campos

Subir usuarios

Cancelar

#### Paso 3 - se puede notar que no esta habilitado el cambio de tema para los usuarios

### Resultados de subida de usuarios

Estado	Línea CSV	ID	Nombre de usuario	Nombre	Apellido(s)	Dirección de correo	Contraseña	Identificación	Matriculaciones	Cuenta de usuario suspendida	Tema	Borrar
User themes are not enabled, so any included in the upload users file will be ignored. Usuario no actualizado: no existe.	2		11223344	EDWARD	GONZALES	egozales@meloinvente.com		manual			classic	

Usuarios actualizados: 0  
Usuarios eliminados: 0  
Eliminar errores: 0  
Usuarios renombrados: 0  
Errores de renombrado: 0  
Usuarios pasados por alto: 1  
Usuarios con contraseña débil: 0  
Errores: 0

Continuar

- Si desea habilitar la opcion de cambio de tema modifique el “permitir estilos al usuario” - note la advertencia en la descripción
- Permitir temas del usuario

## Borrar cursos CSV \_\_\_\_

Se puede eliminar cursos desde un archivo CSV

Página Principal > Administración del sitio > Cursos > Subir cursos

## URL

<https://virtuales.comomanejo.com.co/admin/tool/uploadcourse/index.php>

Formato usado por el archivo CSV recuerde colocar el encabezado con esto (este proceso durante la eliminación puede llevar tiempo paciencia).

shortname;delete

shortname = nombre corto de curso

delete = 1 para borrar

## Archivo ejemplo

[deleteCurso.csv](#)

## Pasos

### Paso 1

## Subir cursos

### General

Archivo



Seleccione un archivo...

deleteCurso.csv

Delimitador CSV



;

Codificación



UTF-8

Columnas de la vista previa



10

### Opciones de importación

Modo subida



Sólo actualizar cursos existentes

Modo de actualización



Sin cambios

Permitir eliminar



Sí

Permitir renombrar



Sí

Permitir reiniciar



Sí

Vista previa

## Paso 2

### Resultados de la carga de cursos

Línea	resultado	ID	Nombre corto	Nombre completo	Número de ID	Estado
1	✓	15	Adversas			Curso eliminado

- Total de cursos: 1
- Cursos creados: 0
- Cursos actualizados: 0
- Cursos eliminados: 1
- Cursos con errores: 0

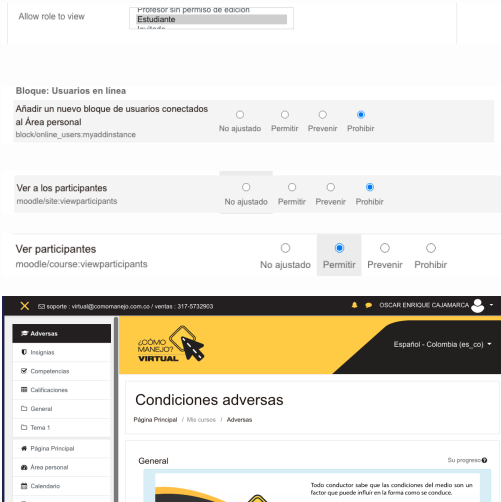

Continuar

## No mostrar participantes de un curso a otros participantes

Para ello al rol de estudiante se le modificaron los siguientes permisos.

### Url

<https://virtuales.comomanejo.com.co/admin/roles/define.php?action=edit&roleid=5>

Actual	Por defecto
	<p>Creador de curso, Profesor, Profesor sin permiso de edición, Estudiante</p> 

## Revisar usuarios que quedan en cache \_\_\_\_

Se habla de eliminar los usuarios asociados a un curso cuando este se elimina, algo que desde mi punto de vista no debe ser, ya que esos usuarios pueden estar asociados a otros cursos y por eso mismo generar conflictos cuando se consulte la información en otro curso (por ellos no se eliminan los usuarios).

- una solución es cargar un csv con los usuarios pertenecientes al curso que se quiere eliminar ver

## Vea \_\_\_\_

- subir usuarios moodle 7.8 y 3.9
- inscripción masiva (inscribir o des-inscribir) de usuarios existentes en cursos existentes mediante un archivo CSV
- subir cursos moodle