

Cliete: PH  
Fecha: 23 de Enero de 2024  
Folio ant: 56  
Folio: 57

























Sustituye a L.P. 1388  
Nueva L.P. 1389  
Fecha de aplicación: 23 de Enero de 2024

Condiciones comerciales			
Financiamiento:	6.00 %	Casa y estilo:	1.00 %
Flete:	1.50 %	Buen fin:	1.00 %
Distribución:	3.50 %	Días amarillos:	1.00 %
Noche Palacio, Gala:	1.00 %	Pago de Internet:	0.50 %
		Días de cortesía:	1.00 %
		Catalogo:	0.50 %
		Hot sale y ciber weekend:	1.00 %

18.00%


Verano  
muebles

Página 1 / 2

FOTO	FUENTE	CÓDIGO SAP	CLAVE	DESCRIPCIÓN	COSTO MP	HERRAJE	TELA	M OBRA	TOTAL MP	PRECIO SUGERIDO	VALIDACION	PRECIO DE LISTA	INCREMENTO	PRECIO NUEVO	OBSERVACIONES
	VAL 56	SCE-568-PT-PH-GRI	SCE-568	RIGA GRIS	1,194	80	254	440	1,448	5,185	0 %	5,185	0 %	5,185	Observaciones
	VAL 56	SC-570-PT-PH-OST	SC-570	RIAZOR OSTION (2 CD-03)	1,418	80	280	536	1,698	6,215	0 %	6,215	0 %	6,215	Observaciones
	VAL 56	SEE-78-PT-PH-AZU	SEE-78	ATHENAS AZUL	2,550	364	352	950	2,902	10,855	0 %	10,795	1 %	10,795	Observaciones
	VAL 56	SE-90-PT-PH-AZU	SE-90	MARBELLA AZUL	2,553	0	861	825	3,414	11,630	0 %	11,605	0 %	11,605	20
	VAL 56	SE-90-PT-PH-GRI	SE-90	MARBELLA GRIS	2,553	0	861	825	3,414	11,630	0 %	11,605	0 %	11,605	20
	VAL 56	SCE-554-PT-PH-CHA	SCE-554	WEMBLEY CHARCOAL	993	80	183	370	1,175	4,295	0 %	4,645	-8 %	4,645	Observaciones
	VAL 56	SRE-252.5-PT-PH-VER	SRE-252.5	BROOKLYN VERDE	1,026	137	163	331	1,189	4,375	0 %	4,680	-7 %	4,680	20
	VAL 56	SRE-252.5-PT-PH-BEI	SRE-252.5	BROOKLYN BEIGE	1,026	137	163	331	1,189	4,375	0 %	4,680	-7 %	4,680	20
	VAL 56	SRE-252.5-PT-PH-CAF	SRE-252.5	BROOKLYN CAFE	1,026	137	163	331	1,189	4,375	0 %	4,680	-7 %	4,680	20
	VAL 56	SC-607-PT-PH-CAF	SC-607	NILO CAFE	2,321	80	532	645	2,853	9,390	0 %	9,755	-4 %	9,755	20
	VAL 56	SC-607-PT-PH-GRI	SC-607	NILO GRIS	2,321	80	532	645	2,853	9,390	0 %	9,755	-4 %	9,755	20
	VAL 56	SRBX-253-PT-PH-AZU	SRBX-253	VASCO AZUL	1,056	853	421	545	2,330	7,805	0 %	7,765	1 %	7,765	20
	VAL 56	SRBX-253-PT-PH-BEI	SRBX-253	VASCO BEIGE	1,056	853	421	545	2,330	7,805	0 %	7,765	1 %	7,765	20
	VAL 56	SC-601.5-PT-PH-AZU	SC-601.5	MITRE AZUL	2,189	0	650	514	2,839	8,395	0 %	8,450	-1 %	8,450	20
	VAL 56	SC-602.5-PT-PH-AZU	SC-602.5	ADALID AZUL	1,900	121	454	480	2,354	7,360	0 %	7,385	0 %	7,385	20
	VAL 56	SC-601.5-PT-PH-GRI	SC-601.5	MITRE GRIS	2,189	0	650	514	2,839	8,395	0 %	8,450	-1 %	8,450	20
	VAL 56	SRE-247.5-PT-PH-AZU	SRE-247.5	TERRA AZUL	1,137	137	306	430	1,442	5,520	0 %	5,435	2 %	5,435	20
	VAL 56	SRE-247.5-PT-PH-BEI	SRE-247.5	TERRA BEIGE	1,137	137	306	430	1,442	5,520	0 %	5,435	2 %	5,435	20
	VAL 56	SRB-244.5-PT-PH-CHO	SRB-244.5	BAGGIO CHOCOLATE	915	577	225	494	1,717	6,435	0 %	6,435	0 %	6,435	20
	VAL 56	SRB-244.5-PT-PH-BEI	SRB-244.5	BAGGIO BEIGE	915	577	225	494	1,717	6,435	0 %	6,435	0 %	6,435	20
	VAL 56	SRE-242-PT-PH-CAF	SRE-242	STEVE 2 CAFE	785	137	237	310	1,023	3,655	0 %	3,680	0 %	3,680	Observaciones
	VAL 56	SRE-242-PT-PH-GRI	SRE-242	STEVE 2 GRIS	785	137	237	310	1,023	3,655	0 %	3,680	0 %	3,680	Observaciones
	VAL 56	SCE-564.5-PT-PH-OXF	SCE-564.5	LYA GRIS OXFORD	1,208	121	358	406	1,567	5,130	0 %	5,555	-8 %	5,290	Observaciones
	VAL 56	SCE-564.5-PT-PH-GRI	SCE-564.5	LYA GRIS	1,208	121	358	406	1,567	5,130	0 %	5,555	-8 %	5,290	Observaciones
	VAL 56	SE-80-PT-PH-GRI	SE-80	DESIGN GRIS CLARO	2,315	0	482	900	2,797	10,355	0 %	10,595	-2 %	10,595	Observaciones
	VAL 56	SE-80-PT-PH	SE-80	DESIGN	2,315	0	482	900	2,797	10,355	0 %	10,595	-2 %	10,595	Observaciones
	VAL 56	SC-594-PT-PH-VIN	SC-594	LUCIO 2 VINO	1,379	80	473	535	1,852	6,440	0 %	7,025	-8 %	7,025	Observaciones
	VAL 56	SC-594-PT-PH-VER	SC-594	LUCIO 2 VERDE	1,379	80	473	535	1,852	6,440	0 %	7,025	-8 %	7,025	Observaciones

  
Luis Esquete

  
Gerardo Molante

  
Jezabel Aguirre

  
Erika Mendoza

Cliente: PH  
Fecha: 23 de Enero de 2024  
Folio ant: 56  
Folio: 57

Sustituye a L.P. 1388  
Nueva L.P. 1389  
Fecha de aplicación: 23 de Enero de 2024

#### Condiciones comerciales

Financiamiento: 6.00 % Casa y estilo: 1.00 %  
Flete: 1.50 % Buen fin: 1.00 %  
Distribución: 3.50 % Días amarillos: 1.00 %  
Noche Palacio, Gala: 1.00 % Pago de internet: 0.50 %  
Días de cortesía: 1.00 %  
Catalogo: 0.50 %  
Hot sale y ciber weekend: 1.00 %

18.00%

Vendito  
muebles

Página 2 / 2

FOTO	FUENTE	CÓDIGO SAP	CLAVE	DESCRIPCIÓN	COSTO MP	HERRAJE	TELA	MOBRA	TOTAL MP	PRECIO SUGERIDO	VALIDACIÓN	PRECIO DE LISTA	INCREMENTO	PRECIO NUEVO	OBSERVACIONES
	VAL 56	SC-584-PT-PH-CHO	SC-594	LUCIO 2 CHOCOLATE	1,379	80	473	535	1,852	6,440	0 %	7,025	-8 %	7,025	Observaciones
	VAL 56	SCE-568-PT-PH-AZU	SCE-568	RIOGA AZUL	1,194	80	254	440	1,448	5,185	0 %	5,185	0 %	5,185	Observaciones
	VAL 56	SC-570-PT-PH-AZU	SC-570	RIAZOR AZUL (2 CD-03)	1,418	80	280	536	1,698	6,215	0 %	6,215	0 %	6,215	Observaciones
	VAL 56	SC-584.5-PT-PH-CLA	SC-584.5	LEMUS 2 GRIS CLARO	1,403	0	623	504	2,026	6,485	0 %	7,010	-7 %	7,010	Observaciones
	VAL 56	SC-584.5-PT-PH-OXF	SC-584.5	LEMUS 2 GRIS OXFORD	1,403	0	623	504	2,026	6,485	0 %	7,010	-7 %	7,010	Observaciones
	VAL 56	SC-569-PT-PH-GRJ	SC-569	TURIN GRIS	1,658	0	414	423	2,071	6,000	0 %	6,550	-8 %	6,550	Observaciones
	VAL 56	SR-211.5-PT-PH	SR-211.5	HOOPER	983	184	111	373	1,064	4,195	0 %	4,200	0 %	4,200	Observaciones
	VAL 56	SC-569-PT-PH-NEG	SC-569	TURIN NEGRO	1,658	0	414	423	2,071	6,000	0 %	6,550	-8 %	6,550	Observaciones
	VAL 56	SC-423-PT-PH	SC-423	IAN	1,350	121	235	380	1,584	4,975	0 %	5,005	-1 %	5,005	Observaciones
	VAL 56	SCE-554-PT-PH-BEI	SCE-554	WEMBLEY BEIGE	993	80	183	370	1,175	4,285	0 %	4,845	-8 %	4,845	Observaciones
	COT 106	SRE-182-PT-PH	SRE-182	LINCOLN	738	137	124	250	862	3,005	0 %	3,270	-8 %	3,270	Observaciones

  
Luis Esquete

  
Gerardo Violante

  
Jezabel Aguirre

  
Erika Mendoza