

ПОЧЕМУ КАЗАХСТАН?



Я хочу сказать большое спасибо руководству страны и лично господину Нурсултану Назарбаеву за хорошие условия для инвесторов. Компания Tikkurila не случайно выбрала для строительства нового завода Казахстан – мы оценили риски, возможности, уровень налогов, административную поддержку и поняли, что это оптимальный вариант для инвестиций. Сейчас, в непростых условиях на рынке, очень важно продолжить работу по привлечению инвесторов и развивать новые технологии производства в Казахстане. Мы рады, что государство создает благоприятные условия для инвесторов, заинтересовано в постоянном расширении ассортимента выпускаемой нами продукции.

Антон ПЕШКОВ
TOO «Tikkurila» (Kazakhstan)



ВВП (2016 г.):
135 млрд долл. США
(2006–2016 гг.):
1 760,7 млрд долл. США

Налоговый режим:

20% Корпоративный подоходный налог
12% Стандартная ставка НДС

Товарооборот (2016 г.):
62 млрд долл. США экспорт:
36,8 млрд долл. США импорт:
25,2 млрд долл. США

9 дней – время, необходимое для начала бизнеса в Казахстане

Беспошлинный доступ к рынку ЕАЭС

182 млн. чел.
Объем потребительского рынка в прямом доступе

Логистический потенциал



Портовая инфраструктура в других странах:
• Морской порт Батуми в Грузии;
• Логистический терминал в тихоокеанском порту Ляньюньган.

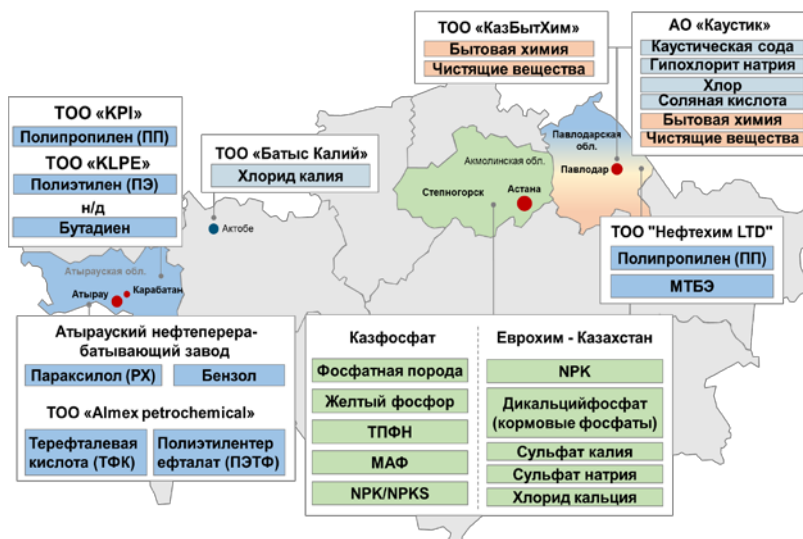


• Трансконтинентальный авто коридор «Западная Европа – Западный Китай»;
• **14 дней** из Китая до Западной Европы;
• Железнодорожный проект «Новый Шелковый путь» из Китая в Европу через Казахстан;


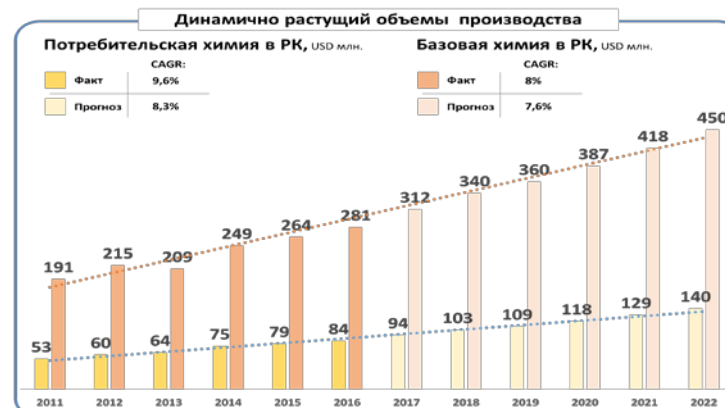


ПИИ (2016 г.):
20,6 млрд долл. США
(2006–2016 гг.):
235 млрд долл. США

ПРИОРИТЕТНЫЕ СЕКТОРА В ХИМИЧЕСКОЙ ПРОМЫШЛЕННОСТИ



БАЗОВАЯ + ПОТРЕБИТЕЛЬСКАЯ ХИМИИ



НЕФТЕГАЗОХИМИЯ

Запасы сырья

на основе ископаемого топлива


| | | |
|---|---|--|
| Нефть и газоконденсат 3.9 млрд тн (12 место в мире) | Природный газ 0.9 трлн м3 (24 место в мире) | Уголь 162 млрд тн (7 место в мире) |
|---|---|--|

Содержание этана в крупнейших нефтяных месторождениях Казахстана

| | Тенгиз | Карачаганак | Кашаган |
|------------|---|------------------|----------------------------------|
| Добыча | Нефть и газоконденсат в год 27,2 млн т | в год 10,8 млн т | Резервы оцениваются в 4,6 млрд т |
| Содержание | Газ 14,9 млн м³ | 18,2 млн м³ | |
| Этан | 10–13% | 5–6% | 10–11% |



Расположение рядом с крупными потребительскими рынками



Затраты на производство + транспорт до Китая меньше, чем в Южной Корее



АГРОХИМИКАТЫ

Запасы сырья

на основе
ископаемого
топлива

Природный газ
0.9 трлн м3
(24 место в мире)

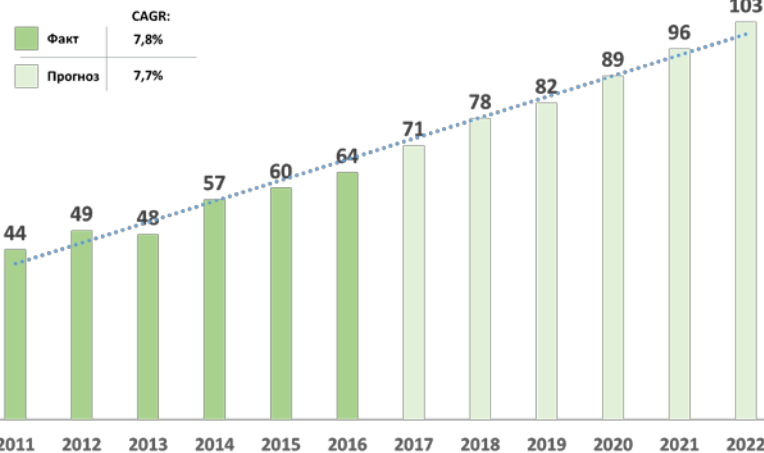
Минеральное
сырье

Калийные соли
6 млрд тн

Фосфаты
1 млрд тн
(14 место в мире)

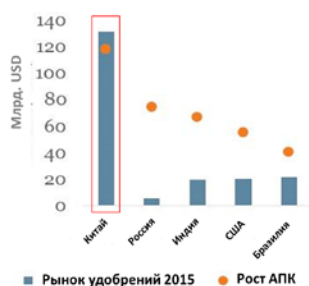
Динамично растущий объемы производства

Агрохимия в РК, USD млн.

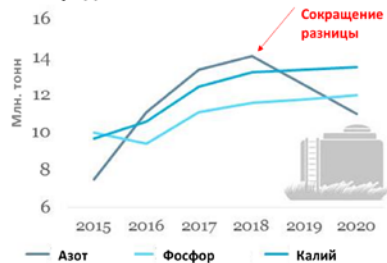


Расположение рядом с крупными рынками сбыта

Прогноз по основным
рынкам АПК в 2015 - 2020



Сокращение разницы между
мировым спросом и
предложением 2015 – 2020



Страны с наибольшим приростом производственного потенциала

Азот



Фосфор



Калий



- Ввиду сокращения разницы между мировым спросом и предложением азотных удобрений, открывается перспектива для открытия производства в РК
- Основные рынки сбыта удобрений (РФ и Китай) находятся вблизи РК
- Удаленность стран с наибольшим приростом производственных мощностей, делает конечную стоимость экспорт из РК более конкурентоспособной

ГОСУДАРСТВЕННАЯ ПОДДЕРЖКА

Государственная поддержка – инвестиционные стимулы

Преференции для инвестиционных приоритетных проектов

Реализация инвестиционного проекта по виду деятельности, определенного как приоритетный для приоритетных инвестиционных проектов

Реализация инвестиционного проекта вновь созданным юридическим лицом (24 месяца до даты заявки)

Объем инвестиций не менее 2 млн. МРП (1 МРП - 2269 тенге) или 14 млн. долл. США

Налоговые преференции

Корпоративный подоходный налог (до 10 лет)
Земельный налог (до 10 лет)
Налог на имущество (до 8 лет) } 0%

Освобождение от таможенных пошлин

Таможенная пошлина 0% до 5 лет на импорт:
• Технологического оборудования и комплектующих к нему;
• Запасных частей, сырья и материалов.

Государственные натурные гранты

Земельные участки, здания, машины и оборудование в собственность

Преференции для инвестиционных проектов

Реализация инвестиционных проектов по приоритетным видам деятельности

Освобождение от обложения таможенными пошлинами и НДС на импорт
Таможенная пошлина 0% до 5 лет на импорт:
• технологического оборудования и комплектующих к нему запасных частей, сырья и материалов.
Освобождение от НДС на импорт

Государственные натурные гранты
Земельные участки, здания, машины и оборудование в собственности

ДОПОЛНИТЕЛЬНЫЕ ПРЕФЕРЕНЦИИ В ХИМИЧЕСКОЙ ПРОМЫШЛЕННОСТИ

Виды поддержки

Гранты

- Гранты на инновации – 10 видов грантов
- Сумма – до 443 тыс. долл. США

Финансирование

- Низкая процентная ставка – 6%, сумма – до 5,5 млн долл. США
- Срок – до 120 месяцев (только МСБ)
- Финансирование через венчурные фонды

Гарантии (МСБ)

- До двух лет – 0,05% от суммы Гарантии
- Более двух лет – 0,1% от суммы Гарантии

Лизинг (МСБ)

- Лизинг для МСБ в обрабатывающей промышленности:
- Назначение – только новые проекты
- Процентная ставка – 8%
- Сумма – до 375 тыс. долл. США
- Срок – до 24 месяцев



KAZAKH INVEST

Национальная компания

Функционал компании



“ОДНО ОКНО” для инвестора в Казахстане

Зарубежные представительства

- Первичные переговоры
- Организация визита в РК
- Визовая поддержка

- Первичная оценка проекта
- Сопровождение инвестора
- Реализация проекта

KAZAKH INVEST

Центральный офис

- Обсуждение условий
- Получение инвестиционного контракта
- Взаимодействие с ЦГО, НК, МИО*

Региональные представительства

Экспортная поддержка

*ЦГО – центральные государственные органы
НК – национальные компании
МИО – местные исполнительные органы

INVEST IN KAZAKHSTAN

ХИМИЧЕСКАЯ / НЕФТЕХИМИЧЕСКАЯ
ПРОМЫШЛЕННОСТИ

KAZAKH INVEST

invest.gov.kz
invest@invest.gov.kz
+7 (7172) 620-620
010000, г. Астана, ул. Кунаева 2, 6 этаж