




ANIMER UN COURS AVEC LEARN



www.groupeism.sn



PLAN



1

Communiquer à
l'intérieur

2

Gérer les utilisateurs et
les groupes

3

Gérer la disponibilité des ressources
pédagogiques (fichiers, tests, etc.)

4

Tester le cours en
tant qu'étudiant

- ☐ Les annonces
- ☐ Les discussions
- ☐ Les messages



Consultez les messages de votre cours ici.

Vous pouvez poser des questions et partager des idées avec une ou plusieurs personnes ou avec l'ensemble de la classe.

Ajouter un nouveau
message au cours





Nouveau message

* Destinataires

KomlaEliHugues ADAISSO



Tous les membres du cours



Tous les enseignants



Tous les étudiants



Mbaye Amar
mbaye.amar@ism.edu.sn
(Enseignant)

[35 participants supplémentaires](#)

* Destinataires

☐ Envoyer une copie par e-mail aux destinataires☒ Autoriser les réactions à ce message

* Message

Saisir le nom de celui avec
qui vous envoyer le
message

Rédiger le contenu
du message

Envoyer

Ce



COURS TEST

Annonces de cours



D

0 publiée(s) | 0 planifiée(s) |



Aucune annonce n'est associée à ce cours pour l'instant.

Ajouter une annonce



Nouvelle annonce

Rédiger le titre
de l'annonce

*** Titre**

Veuillez lire le cours Chapter 1

*** Destinataires**

Tous les membres du cours (37)

*** Message**

Saisir le corps de l'annonce

Rédiger le message
de l'annonce

Nombre de mots : 0

☐ Envoyer une copie par e-mail aux destinataires

Votre message ne sera pas remis aux destinataires si aucune adresse e-mail n'est enregistrée dans leur profil.

Vous ne pouvez pas envoyer de copie par e-mail des annonces pour lesquelles un affichage ou un masquage ultérieur est programmé.



☒ Planifier une annonce

Vous ne pouvez pas sélectionner de date d'affichage dans le futur si vous envoyez une copie par e-mail

☒ Afficher le

09/02/2023



16:13



☐ Masquer le



Planifier le date
de publication de
l'annonce

Annuler

Enregistrer



Aidez les étudiants à trouver de nouvelles idées.

Choisissez des titres de discussion et des noms de dossier évocateurs pour simplifier la recherche de discussions.

[Créer une discussion](#)[Ajouter un dossier](#)

Ajouter une discussion



Nouvelle discussion 09/02/2023

Nom de la discussion

Noter la discussion afin
de l'intégrer dans le
carnet de notes

Utilisez cet espace pour commencer une discussion.

Pour commencer une discussion, publiez un premier message. Les participants peuvent ajouter des réponses et des réactions.

A **T** **A** **B** **I** **U** ... **Table** **Align** **Link** **Image** **More**

Quel sujet souhaitez-vous aborder ?

Rédiger le contenu de
la discussion

Enregistrer

Affecter des groupes
aux cours

Nouvelle discussion 09/02/2023

Paramètres de la discu...

Informations complémentaires

- ☒ Afficher sur la page de contenu du cours
- ☐ Publier d'abord
Masquer l'activité de la discussion jusqu'à ce que l'étudiant réponde
- ☐ Noter la discussion
Cette discussion compte pour une note.

Outils supplémentaires

 Objectifs et normes
[Aligner sur les objectifs](#)

 Discussion collective
[Affecter à des groupes](#)

Vous pouvez créer des groupes dans cette discussion.

Annuler

Enregistrer

- ☐ L'annuaire du cours
- ☐ Les groupes de cours



Annuaire des étudiants



Envoyer un message à l'apprenant

Filtrer les membres du cours

Ajouter un participant au cours



Tous les membres du cours (37)

Tous les membres du cours (37)

Enseignants (2)


Assistants (10)

Étudiants (25)

Rechercher un membre du cours

 KomlaEliHugues ADAISSO komla.adaisso@ism.edu.sn Enseignant	 Mbaye Amar ENSEIGNANT	 Assis ASSIS
 ASSISTANT	 Assistant2 ASSISTANT2 ASSISTANT	 Assistant3 ASSISTANT3 ASSISTANT
 Assistant4 ASSISTANT4 ASSISTANT	 Assistant5 ASSISTANT5 ASSISTANT	 Assistant6 ASSISTANT6 ASSISTANT
 Assistant7 ASSISTANT7 ASSISTANT	 Assistant8 ASSISTANT8 ASSISTANT	 Assistant9 ASSISTANT9 ASSISTANT
 Etudiant 1 ETUDIANT 1 Étudiant	 Etudiant10 ETUDIANT10 Étudiant	 Etudiant11 ETUDIANT11 Étudiant

Annuaire des étudiants



KomlaEliHugues ADAÏSSO

ENSEIGNANT



Assistant10 ASSISTANT10

ASSISTANT



Assistant4 ASSISTANT4

ASSISTANT



Assistant7 ASSISTANT7

ASSISTANT

Etudiant 1 ETUDIANT 1
Étudiant

Assistant2 ASSISTANT2

ASSISTANT



Assistant5 ASSISTANT5

ASSISTANT



Assistant8 ASSISTANT8

ASSISTANT

Etudiant10 ETUDIANT10
Étudiant

Saisir le nom ou
prénom ou mail d'un
utilisateur



Inscrire des personnes

Ajoutez des étudiants, des assistants et d'autres
personnes à votre cours.

etudiant1

Etudiant1 LISAAMODE
etudiantlisaamode1

Ajouter
l'utilisateur

Annuler

Enregistrer



Choix : 08/02/2023



Masqué pour les étudiants ▼

Rechercher un apprenant

Affecter les étudiants aux groupes

Personnaliser

Nombre de groupes: 0

Personnaliser

Saisissez votre recherche

Affecter de façon aléatoire

Auto-inscription

Disponible uniquement pour les ensembles de groupes visibles

Étudiants non affectés

Générer les groupes de façon aléatoire

Accepter l'auto inscription
NB: ca marche que lorsque le cours est partagé

Cliquer pour sélectionner un apprenant

Générer les groupes de façon aléatoire

Etudiant2 ETUDIANT2 etudiant2@blu.sn	...	Etudiant10 ETUDIANT10 etudiant10@blu.sn	...	Etudiant11 ETUDIANT11 etudiant11@blu.sn	...
Etudiant12 ETUDIANT12 etudiant12@blu.sn	...	Etudiant13 ETUDIANT13 etudiant13@blu.sn	...	Etudiant14 ETUDIANT14 etudiant14@blu.sn	...
Etudiant16 ETUDIANT16 etudiant16@blu.sn	...	Etudiant17 ETUDIANT17 etudiant17@blu.sn	...	Etudiant18 ETUDIANT18 etudiant18@blu.sn	...
Etudiant20 ETUDIANT20	...	Etudiant21 ETUDIANT21	...	Etudiant22 ETUDIANT22	...

NB: ça marche que lorsque le cours est partagé

Cliquer pour sélectionner un apprenant

Annuler

Enregistrer



Choix : 08/02/2023



Masqué pour les étudiants ▼

Affecter les étudiants aux groupes

Affecter de façon aléatoire ▼

Nombre de groupes

3 (8 à 9 par groupe) ▼

[Supprimer toutes les affectations](#)

Tous les étudiants affectés

Définir le nombre de groupes
que vous souhaitez obtenirNouveau groupe 1Ajouter une description
au groupe

Ajouter une description

Etudiant25 ETUDIANT25
etudiant25@blu.sn ...Etudiant18 ETUDIANT18
etudiant18@blu.sn ...Etudiant23 ETUDIANT23
etudiant23@blu.snEtudiant14 ETUDIANT14
etudiant14@blu.sn ... ?

Annuler

Enregistrer



Choix : 08/02/2023



Masqué pour les étudiants



Affecter les étudiants aux groupes

Personnaliser



Nombre de groupes: 0

Saisissez votre recherche

Étudiants non affectés (1-25 sur 25)

Etudiant 1 ETUDIANT 1 etudiant1@blu.sn	...	Etudiant 2 ETUDIANT 2 etudiant2@blu.sn	...	Etudiant10 ETUDIANT10 etudiant10@blu.sn	...	Etudiant11 ETUDIANT11 etudiant11@blu.sn	...
Etudiant12 ETUDIANT12 etudiant12@blu.sn	...	Etudiant13 ETUDIANT13 etudiant13@blu.sn	...	3 participants sélectionnés + Créer un groupe	...	Etudiant15 ETUDIANT15 etudiant15@blu.sn	...
Etudiant16 ETUDIANT16 etudiant16@blu.sn	...	Etudiant17 ETUDIANT17 etudiant17@blu.sn	...	Etudiant18 ETUDIANT18 etudiant18@blu.sn	...	Etudiant19 ETUDIANT19 etudiant19@blu.sn	...
Etudiant20 ETUDIANT20 etudiant20@blu.sn	...	Etudiant21 ETUDIANT21 etudiant21@blu.sn	...	Etudiant22 ETUDIANT22 etudiant22@blu.sn	...	Etudiant23 ETUDIANT23 etudiant23@blu.sn	...?

Ajouter les apprenants
sélectionnés à un groupe

Annuler

Enregistrer



Choix : 08/02/2023



Visible pour les étudiants



Affecter les étudiants aux groupes

Auto-inscription



Nombre de groupes: 3

Options avancées ^

Personnaliser

Affecter de façon aléatoire

Auto-inscription

Description



Définir la durée de l'auto – inscription

Date de début de l'inscription

jj/mm/aaaa



hh:mm a



Date de fin de l'inscription

jj/mm/aaaa



hh:mm a



Nombre maximum de membres par groupe

9

Une fois la période d'inscription terminée, les étudiants sont automatiquement affectés à un groupe lorsqu'ils n'en ont pas rejoint☐ Masquer les membres inscrits

Annuler

Enregistrer

d(0);



Gérer la disponibilité des ressources pédagogiques (fichiers, tests, etc.)

4

☐ Disponibilités des contenus



Ajouter un contenu

Module d'apprentissage

Corps enseignant du cours



KomlaEliHugues ADAISSO

ENSEIGNANT



Mbaye Amar

ENSEIGNANT

Détails et actions



Annuaire

[Afficher tous les membres de votre cours](#)

Groupes de cours

[Afficher les ensembles et les groupes](#)

Suivi de la progression

[Activer](#)

Image du cours

[Modifier les paramètres d'affichage](#)

Le cours est ouvert

[Les étudiants peuvent accéder à ce cours](#)

Class Collaborate

[Rejoindre la session](#)

Présence

[Noter la présence](#)

Annonces

[Créer une annonce](#)

Contenu du cours



Nouveau module d'apprentissage 09/02/2023

Masqué pour les étudiants ▾



Développer l'intelligence collective dans ses équipes

Visible pour les étudiants ▾



Les métiers présents en agence de communication

Visible pour les étudiants ▾



Test Continu

Échéance : 07/02/2023 00:00

Masqué pour les étudiants ▾



Nouveau devoir 06/02/2023

Échéance : 07/02/2023 00:00

Visible pour les étudiants ▾

Contenu du module d'apprentissage
(dossiers, fichiers, tests, liens,
discussions, etc.)



COURS TEST

Contenu Calendrier Discussions Carnet de notes Messages Analyses

Aperçu étudiant

Corps enseignant du cours



KomlaEliHugues ADAiS...

ENSEIGNANT



Mbaye Amar

ENSEIGNANT

Détails et actions



Annuaire

[Afficher tous les membres de votre cours](#)



Groupes de cours

[Afficher les ensembles et les groupes](#)



Suivi de la progression

[Activer](#)

Contenu du cours



Test Continu

Échéance : 07/02/2023 00:00

Visible pour les étudiants ▲

Visible pour les étudiants

Masqué pour les étudiants

Conditions de diffusion

Nous pouvons observer les différentes options de diffusion du contenu aux apprenants



Le saviez-vous?
L'aperçu étudiant permet de se
rendre compte de ce que les
étudiants voient (accès au contenu ,
tests, annonces etc



Corps enseignant du cours



KomlaEliHugues ADAiSSO

ENSEIGNANT



Mbaye Amar

ENSEIGNANT

Détails et actions



Annuaire

[Afficher tous les membres de votre cours](#)

Groupes de cours

[Afficher les ensembles et les groupes](#)

Suivi de la progression

[Activer](#)

Image du cours

[Modifier les paramètres d'affichage](#)

Le cours est ouvert

[Les étudiants peuvent accéder à ce cours](#)

Class Collaborate

[Rejoindre la session](#) ...

Présence

[Noter la présence](#)

Annonces

[Créer une annonce](#)

Contenu du cours



Voir l'aperçu étudiant

Nouveau module d'apprentissage 09/02/2023

Masqué pour les étudiants ▾



Développer l'intelligence collective dans ses équipes

Visible pour les étudiants ▾



Les métiers présents en agence de communication

Visible pour les étudiants ▾



Test Continu

Échéance : 07/02/2023 00:00

Masqué pour les étudiants ▾



Nouveau devoir 06/02/2023

Échéance : 07/02/2023 00:00

Visible pour les étudiants ▾




COURSTEST



COURS TEST

Contenu Calendrier Discussions Carnet de notes Messages


Corps enseignant du cours

- 


KomlaEliHugues ADAÏSSO
ENSEIGNANT



- 


Mbaye Amar
ENSEIGNANT





Détails et actions


- 


Annuaire
[Afficher tous les membres de votre cours](#)
- 


Suivi de la progression ⓘ
Désactivé
- 

Class Collaborate
[Rejoindre la session](#) ▼


- 

Présence
[Afficher votre présence](#)
- 

Groupes
[Afficher les groupes qu'il est possible de rejoindre](#)
- 

Annonces
Aucune annonce
- 

Manuels et outils
[Afficher les outils du cours et de l'établissement](#)

Contenu du cours ⓘ

Nouveau module d'apprentissage 09/02/2023



Les métiers présents en agence de communication



Test Continu

Échéance : 07/02/2023 00:00

Certains contenus ne sont pas disponibles

Cliquer ici pour sortir du mode aperçu étudiant

Certaines fonctions ont disparu ou ont été modifiées

