

КРАСКИ

Тип краски

Водоразбавляемая тонкослойная латексная краска для окраски стен и потолков в сухих и влажных помещениях. Образует снежно-белое матовое покрытие с отличной устойчивостью к воздействию воды.














ОБЛАСТЬ


Область применения

Предназначена для первичной или ремонтной окраски оштукатуренных, бетонных, кирпичных, заштукатуренных поверхностей, гипсокартонных, магнезитовых и древесноволокнистых плит внутри зданий.

Подходит для окрашивания обоев и других фактурных поверхностей.

Применяют для окраски стен и потолков в сухих и влажных помещениях, в том числе с высокой эксплуатационной нагрузкой, требующих интенсивной очистки.

Норма покрывания поверхности в 1 слой, м2/кг 	5-7,5 м2/кг в зависимости от типа поверхности
Время высыхания 	30 минут. Следующий слой можно наносить уже через 1-2 часа
Растворитель 	Вода (до 10%)
Цвет	Белый Перейти к каталогу цветов
Плотность, кг/л 	1,50 (базис AA), 1,39 (базис C)
Тонирование 	Тонируется в широкий спектр оттенков по каталогам Kompozit®, NCS, RAL
Блеск 	Матовый
Плотность 	1,39 – 1,50 кг/л
Гарантийный срок хранения 	18 месяцев от даты изготовления
Тара 	1,4 кг, 4,2 кг, 7 кг, 14 кг
Норма покрывания поверхности 	5-7,5 м2/кг в зависимости о типа поверхности
Блеск 	5 ед. при 850 (матовый, ДСТУ EN13300:2012)
Укрывистость 	II класс (при нанесении в 2 слоя с рекомендованной нормой покрывания поверхности, ДСТУ EN 13300:2012)
Стойкость к мытью 	I класс лакокрасочного покрытия (выдерживает интенсивную мокрую очистку, ДСТУ EN 13300)

 [Инструкция по применению](#)

 [Сертификаты](#)

МИССИЯ

Миссия компании:

Наша миссия – Успешное создание лакокрасочных материалов высочайшего уровня с заботой об окружающей среде и оказание наилучшего сервиса для максимально комфортной жизни!

Хедер

В хедере при скроле появляется кнопка калькулятор и хедер при скроле закреплён.

Слайдер

В слайдере может быть как фото так и видео.

Фрейм 2

Заголовок появляется так: сверху вниз
Текст: слева на право

Фрейм 3

Таблица без анимации

Футер

Заголовок появляется так: сверху вниз
Текст: слева на право
Лого и телефон без анимации