

# ElectroMás

Resumen y estatus de operaciones  
del mercado minorista de  
electrodomésticos Japonés.

## Situación

El nuevo CEO de Electromas, una empresa de electrodomésticos del mercado minorista japonés, desea conocer el estatus de las operaciones de la empresa para tomar decisiones más informadas.

Para ello desea saber:

---

¿Cuántas unidades se venden ?

---

Ingresos generados.

---

Márgenes de ganancia.

---

Comportamiento de los diferentes canales de venta.

Total unidades vendidas

5885

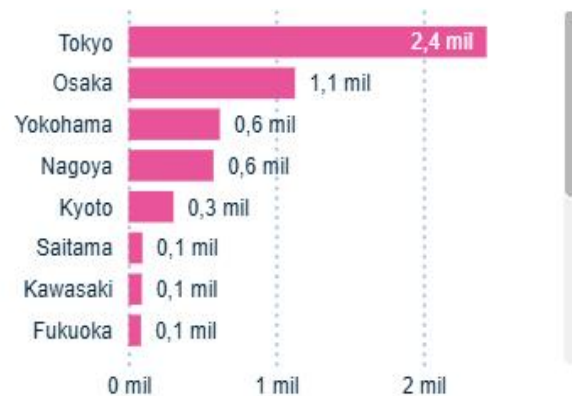
Total productos vendidos

700

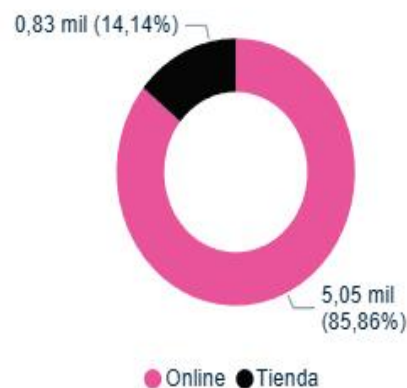
Total de unidades vendidas



Total unidades vendidas por ciudad



Unidades vendidas por canal



ElectroMás

Resumen volumen de ventas  
por ciudad

Periodo

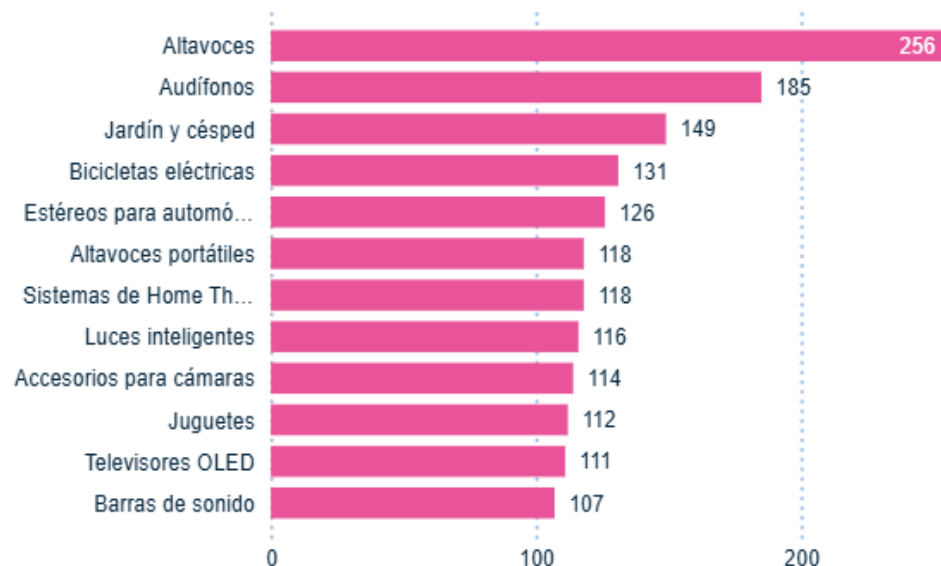
Todas

Ciudad

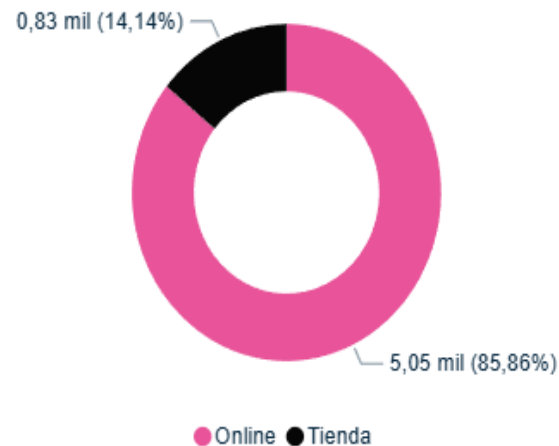
- ☐ Chiba
- ☐ Fukuoka
- ☐ Hiroshima
- ☐ Kawasaki
- ☐ Kobe
- ☐ Kyoto
- ☐ Nagasaki
- ☐ Nagoya
- ☐ Okayama
- ☐ Osaka
- ☐ Saitama
- ☐ Sapporo
- ☐ Sendai
- ☐ Tokyo
- ☐ Yokohama



### Total unidades vendidas por subcategoria



### Unidades vendidas por canal



Total productos vendidos

**700**

Total unidades vendidas

**5885**

Periodo

Todas

Ciudad

- ☐ Chiba
- ☐ Fukuoka
- ☐ Hiroshima
- ☐ Kawasaki
- ☐ Kobe
- ☐ Kyoto
- ☐ Nagasaki
- ☐ Nagoya
- ☐ Okayama
- ☐ Osaka

**ElectroMás**

### Resumen volumen de ventas por categoría

Categoría

Audio

Juguetes

Cámaras

Películas y música

Computadoras y  
tabletas

Salud

Deportes

Servicios

Electrodomésticos

Tarjetas de regalo

Electrónica para  
automóviles y GPS

Teléfonos celulares

Hogar

Transporte eléctrico

Hogar inteligente

TV y Sonido

Ingresos  
**\$1.039,82 mil**

Costos  
**\$886,66 mil**

Beneficios  
**\$153,16 mil**

Margen  
**14,73 %**

Electro**Más**

### Resumen de ingresos por ciudad

Periodo ▼

Todas ▼

### Ciudad

- ☐ Chiba
- ☐ Fukuoka
- ☐ Hiroshima
- ☐ Kawasaki
- ☐ Kobe
- ☐ Kyoto
- ☐ Nagasaki
- ☐ Nagoya
- ☐ Okayama
- ☐ Osaka
- ☐ Saitama
- ☐ Sapporo
- ☐ Sendai
- ☐ Tokyo
- ☐ Yokohama

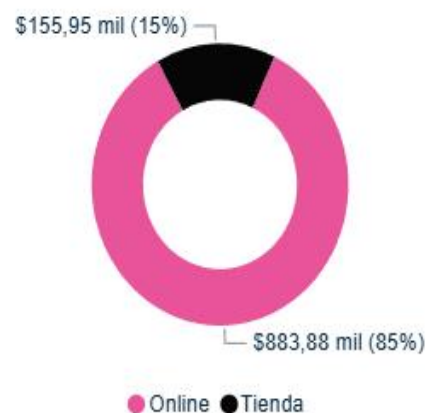
### Total ingresos por periodo



### Ingresos por ciudad



### Ingresos por canal



Ingresos  
**\$1.039,82 mil**

Costos  
**\$886,66 mil**

Beneficios  
**\$153,16 mil**

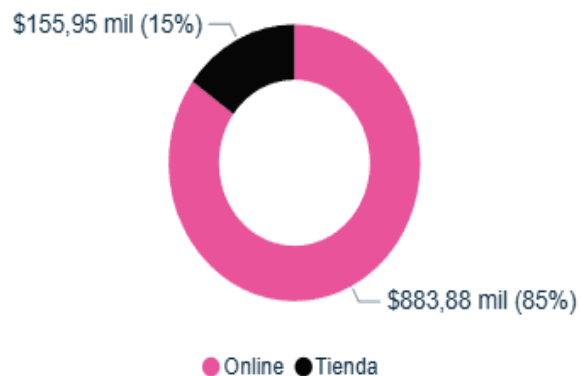
Margen  
**14,73 %**

Electro**Más**

Ingresos por subcategoría



Ingresos por canal



Categoría

Audio	Películas y música
Cámaras	Salud
Computadoras y tabletas	Servicios
Deportes	Tarjetas de regalo
Electrodomésticos	Teléfonos celulares
Electrónica para automóviles y GPS	Transporte eléctrico
Hogar	TV y Sonido
Hogar inteligente	Vida al aire libre
Juguetes	Videojuegos

Resumen de ingresos por categoría

Periodo

Ciudad

- ☐ Chiba
- ☐ Fukuoka
- ☐ Hiroshima
- ☐ Kawasaki
- ☐ Kobe
- ☐ Kyoto
- ☐ Nagasaki
- ☐ Nagoya
- ☐ Okayama
- ☐ Osaka
- ☐ Saitama
- ☐ Sapporo
- ☐ Sendai
- ☐ Tokyo