

Ideja aplikacije je ustvarjanje nakupovalnih seznamov. S tem lahko posameznik ve, koliko denarja bo zapravil v trgovini še preden bo vstopil vanjo. Na ta način lahko posameznik lahko kontrolira svoje stroške.

Prvi zaslon ima 4 gumbe:


- Novi seznam: ustvari nov nakupovalni seznam.
- Seštevek meseca: nam pove koliko smo zapravili v trenutnem mesecu.
- Koledar: lahko preverimo prejšnje mesece.
- Trenutne akcije: lahko si ogledamo akcije.



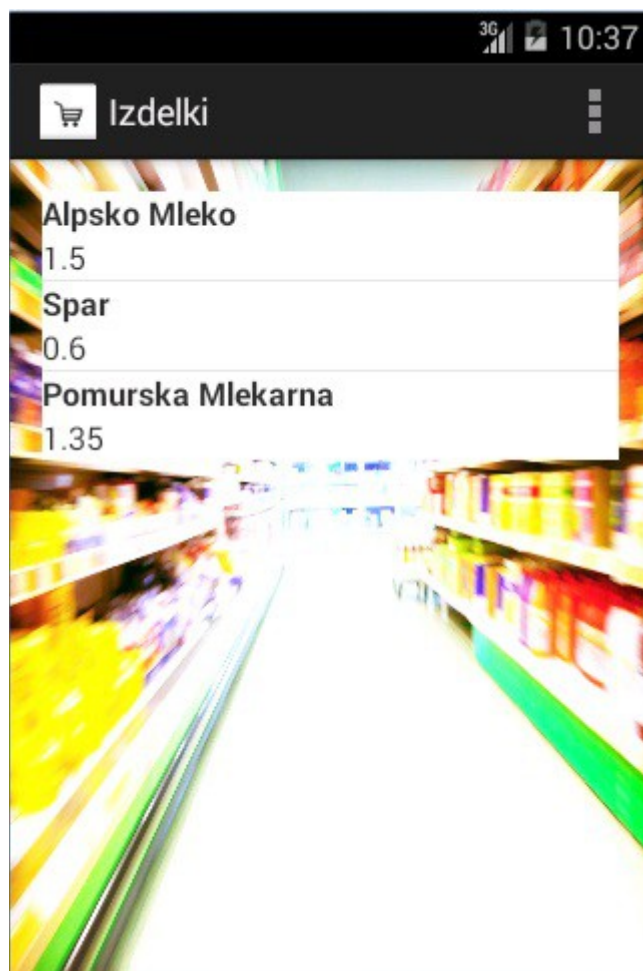
Aplikacija ponuja možnost izbiranja med različnimi trgovinami(Slika2) ter v posamezni trgovini izbiro med različnimi znamkami enakega izdelka(Slika3 - Slika4 – Slika5 ).




Slika 2



Slika 3(Vnese se vrsta izdelka)




Slika4 (Seznam različnik znamk istega izdelka)



Slika5(Izbran izdelek)

Aplikacija bo ponujala tudi pregled nad tem, koliko se je zapravilo v tekočem mesecu(Slika6),



Slika6

In tudi, preko vnosa leta in meseca, koliko se je zapravilo v določenem mesecu.(Slika7)



Slika 7

Aplikacija omogoča preusmeritev na spletno stran izbrane trgovine, kjer si lahko ogledamo njihove trenutne akcije.(Slika8 – Slika9)



Slika8





Slika9