

ETUDE SUR L'ACCES A L'EAU POTABLE DANS LE MONDE

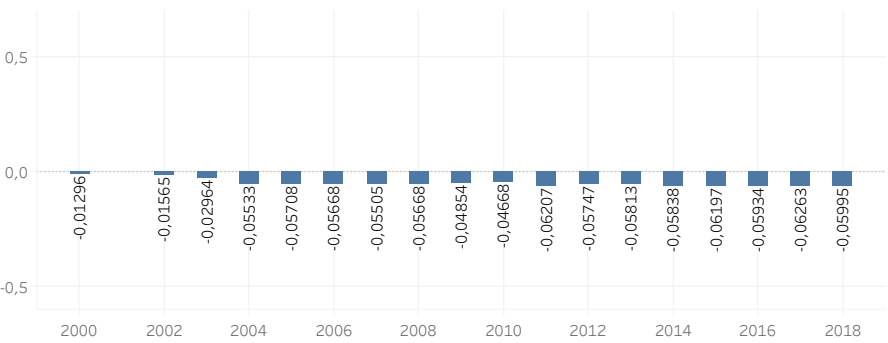
Vue mondiale : Etude de l'indice de stabilité politique, de l'évolution de la population rurale et du nombre de morts en raison de l'eau insalubre

Vue régionale : Etude de l'indice de stabilité politique, de l'évolution de la population rurale et du nombre de morts en raison de l'eau insalubre

Vue nationale : Etude de l'indice de stabilité politique, de l'évolution de la population rurale et du nombre de morts en raison de l'eau insalubre

VUE MONDIALE

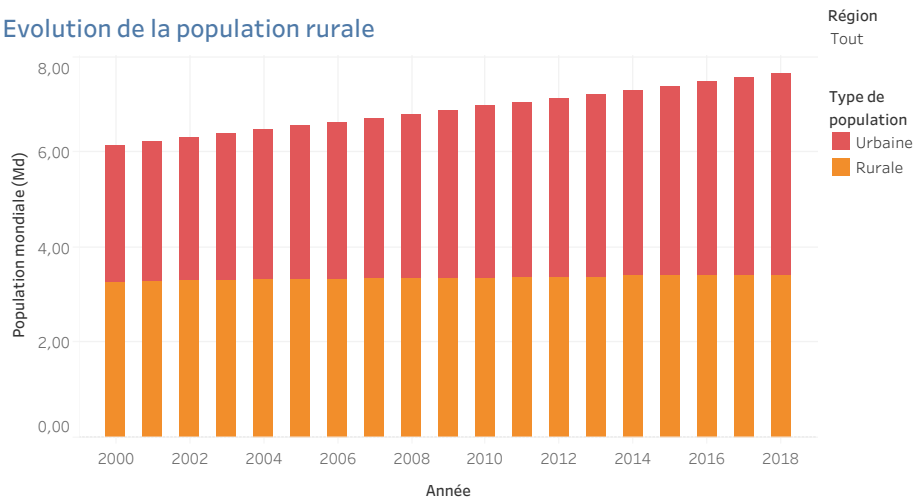
Evolution de l'indice de stabilité politique mondiale



Nombre de morts en raison de l'eau insalubre (2016) :

870366

Evolution de la population rurale



ETUDE SUR L'ACCES A L'EAU POTABLE DANS LE MONDE

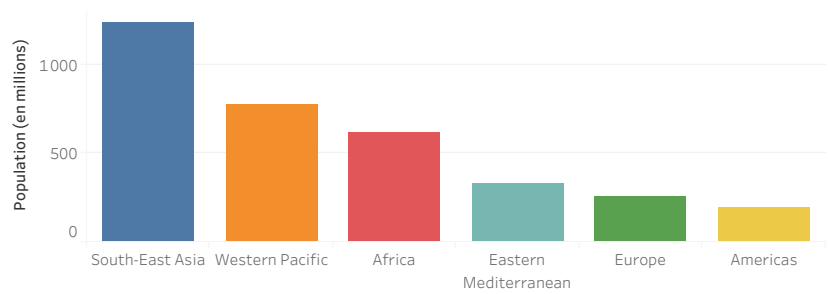
Vue mondiale : Etude de l'indice de stabilité politique, de l'évolution de la population rurale et du nombre de morts en raison de l'eau insalubre

Vue régionale : Etude de l'indice de stabilité politique, de l'évolution de la population rurale et du nombre de morts en raison de l'eau insalubre

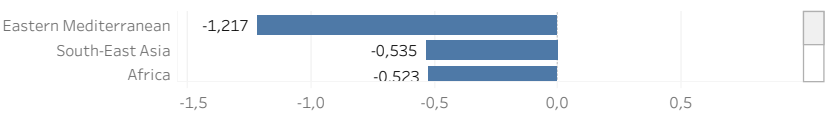
Vue nationale : Etude de l'indice de stabilité politique, de l'évolution de la population rurale et du nombre de morts en raison de l'eau insalubre

VUE REGIONALE

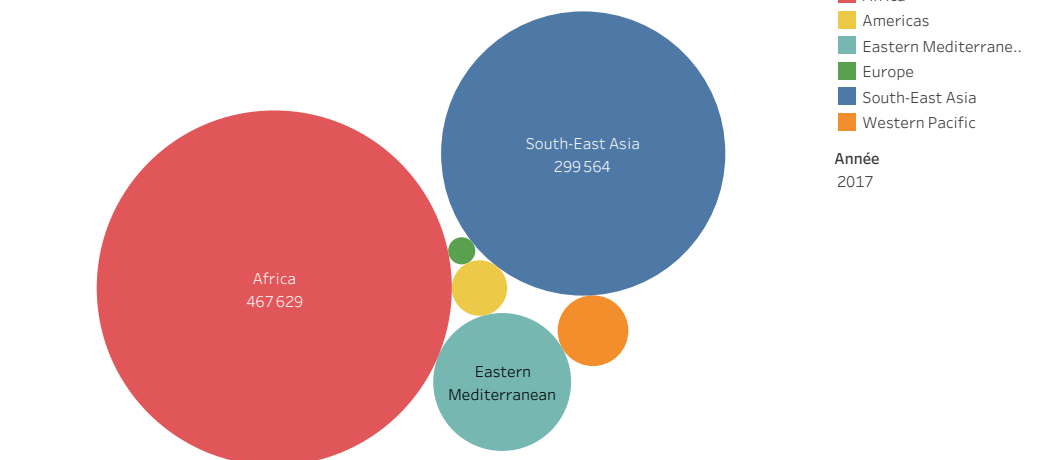
Population rurale (en millions)



Indice de stabilité politique



Nombre de morts en raison de l'eau insalubre (2016)



Continent
Africa
Americas
Eastern Mediterrane..
Europe
South-East Asia
Western Pacific
Année
2017

ETUDE SUR L'ACCES A L'EAU POTABLE DANS LE MONDE

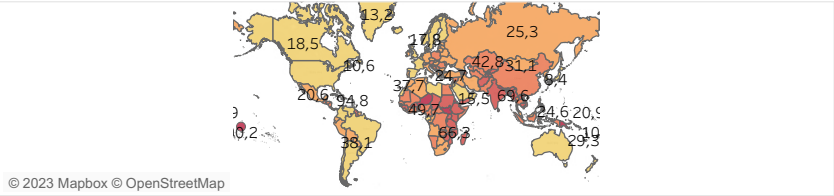
Vue régionale : Etude de l'indice de stabilité politique, de l'évolution de la population rurale et du nombre de morts en raison de l'eau insalubre

Vue nationale : Etude de l'indice de stabilité politique, de l'évolution de la population rurale et du nombre de morts en raison de l'eau insalubre

Domaine d'expertise 1 : Création de services. Taux d'accès à l'eau potable et taux de population urbaine

VUE NATIONALE

Taux de population rurale

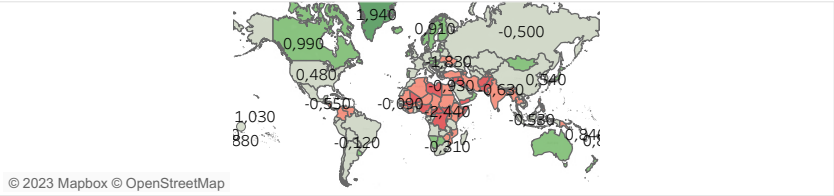


Année
2018

Taux de population rurale
0,0 100,0

Taux de population rurale
0 à 100,188663065
et valeurs null

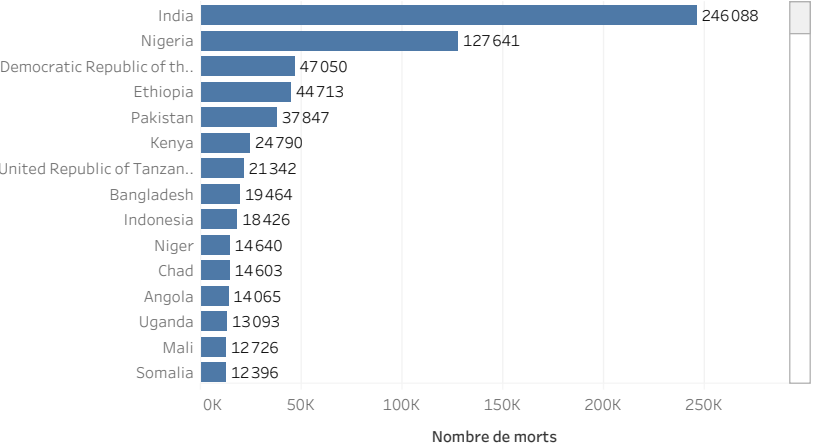
Indice de stabilité politique



Indice de stabilité politique
-4,480 1,920

Indice de stabilité politique
-3 à 1,94
et valeurs null

Morts en raison de l'eau insalubre (2016)



ETUDE SUR L'ACCES A L'EAU POTABLE DANS LE MONDE

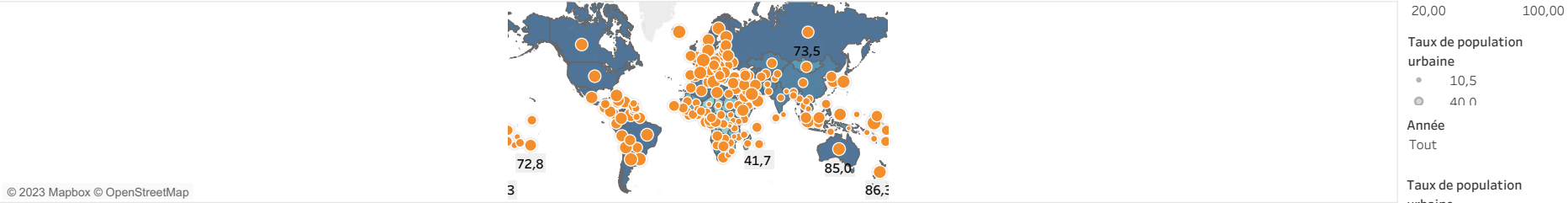
Vue nationale : Etude de l'indice de stabilité politique, de l'évolution de la population rurale et du nombre de morts en raison de l'eau insalubre

Domaine d'expertise 1 : Création de services. Taux d'accès à l'eau potable et taux de population urbaine

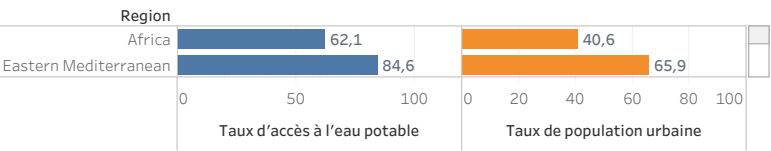
Domaine d'expertise 2 : modernisation des services. Comparaison des structures d'accès à l'eau potable (basique ou de qualité)

Taux d'accès à l'eau potable et taux de population urbaine

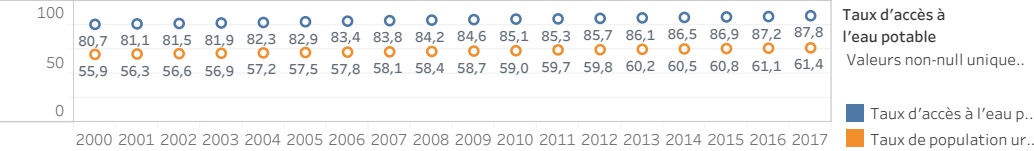
Vue par pays



Vue régionale



Historique 2000 - 2017



ETUDE SUR L'ACCES A L'EAU POTABLE DANS LE MONDE

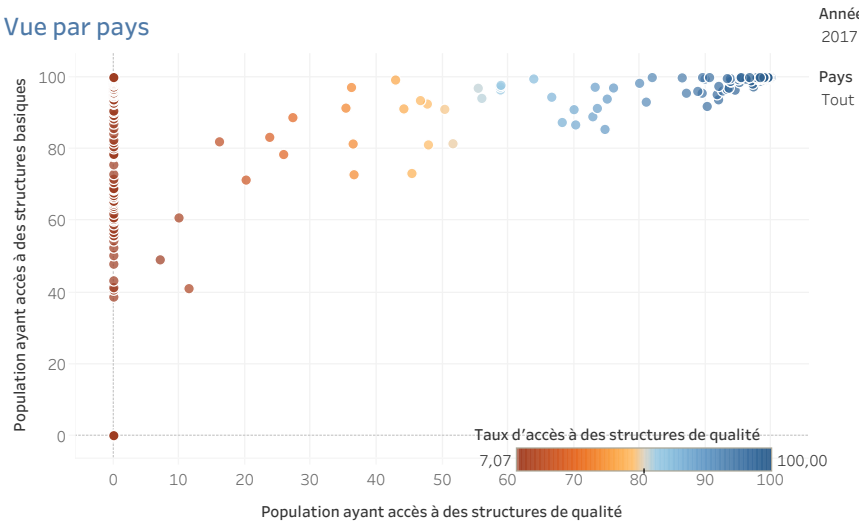
Domaine d'expertise 1 : Création de services. Taux d'accès à l'eau potable et taux de population urbaine

Domaine d'expertise 2 : modernisation des services. Comparaison des structures d'accès à l'eau potable (basique ou de qualité)

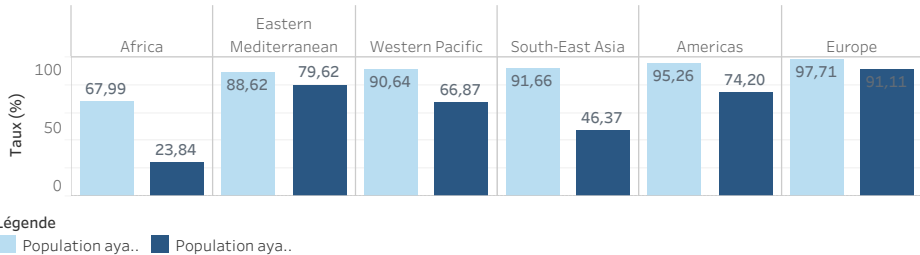
Domaine d'expertise 3 : Consulting. Taux d'accès à l'eau potable, instabilité politique et taux de mortalité dû à l'eau insalubre

COMPARAISON DES STRUCTURES D'ACCES A L'EAU POTABLE (BASIQUE OU DE QUALITE)

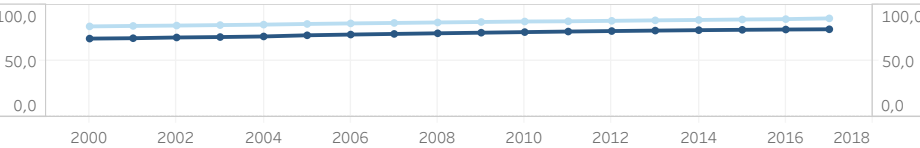
Vue par pays



Vue régionale



Historique 2000 - 2017



ETUDE SUR L'ACCES A L'EAU POTABLE DANS LE MONDE

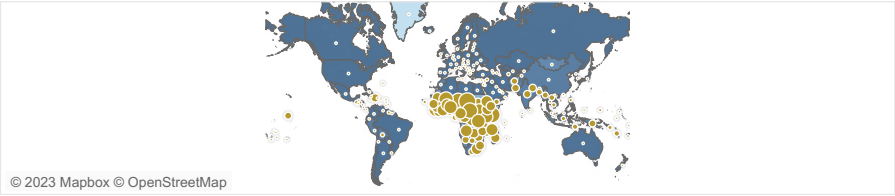
Domaine d'expertise 2 : modernisation des services. Comparaison des structures d'accès à l'eau potable (basique ou de qualité)

Domaine d'expertise 3 : Consulting. Taux d'accès à l'eau potable, instabilité politique et taux de mortalité dû à l'eau insalubre

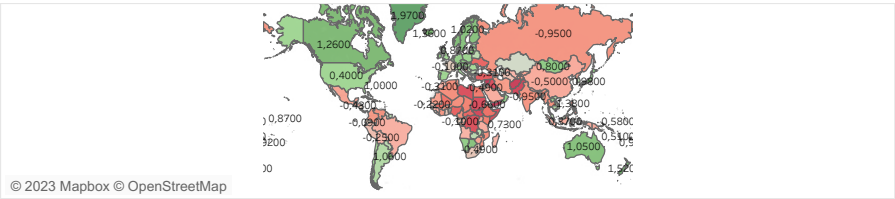
Zoom sur l'Erythrée sur 4 indicateurs clés : Taux de mortalité dû à l'eau insalubre, la population urbaine et rurale, le taux d'accès à l'eau potable et l'indice de stabilité p..

TAUX D'ACCES A L'EAU POTABLE, INSTABILITE POLITIQUE ET TAUX DE MORTALITE DÛ A L'EAU INSALUBRE

Taux d'accès à l'eau potable et taux de mortalité dû à l'eau insalubre



Indice de stabilité politique

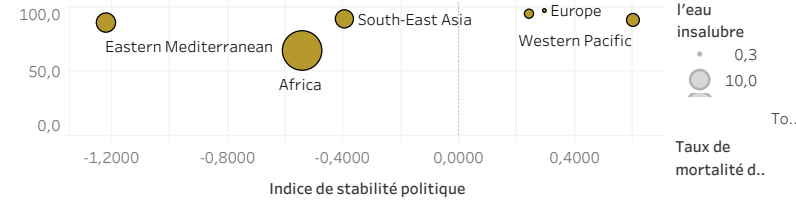


Année
2016

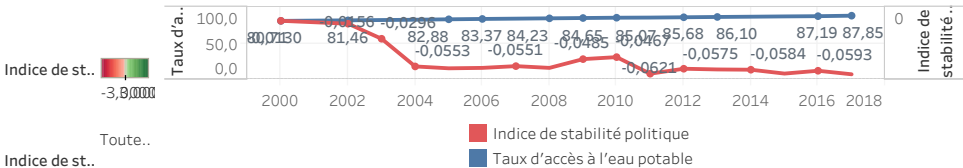
Taux d'accès à l'eau potable
18,7 à 100,0
Taux d'accès à l'eau potable et val...

Taux de mortalité dû à l'eau insalubre
0,3 à 10,0
Taux de mortalité dû à l'eau insalubre et val...

Vue régionale



Historique 2000 - 2017



Taux de mortalité mondial en raison de l'eau insalubre (2016)

ETUDE SUR L'ACCES A L'EAU POTABLE DANS LE MONDE

Domaine d'expertise 3 : Consulting. Taux d'accès à l'eau potable, instabilité politique et taux de mortalité dû à l'eau insalubre

Zoom sur l'Erythrée sur 4 indicateurs clés : Taux de mortalité dû à l'eau insalubre, la population urbaine et rurale, le taux d'accès à l'eau potable et l'indice de stabilité p..

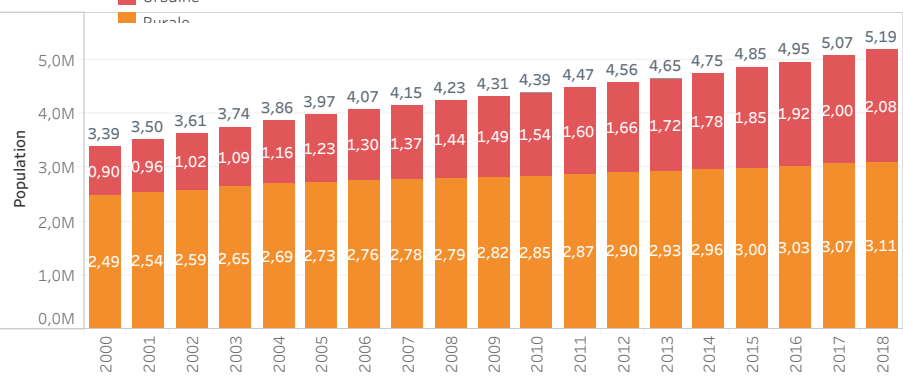
Zoom sur la Sierra Leone sur 4 indicateurs clés : Taux de mortalité dû à l'eau insalubre, la population urbaine et rurale, le taux d'accès à l'eau potable et l'indice ..

ERYTHREE

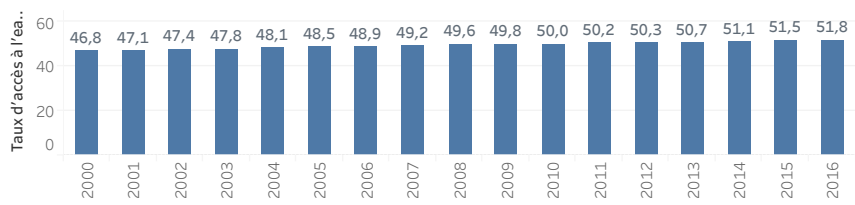
Taux de mortalité dû à l'eau insalubre (2016)

45,56 pour 100 000 habitants

Population rurale et urbaine



Taux d'accès à l'eau potable



Indice de stabilité politique



ETUDE SUR L'ACCES A L'EAU POTABLE DANS LE MONDE

Zoom sur l'Erythrée sur 4 indicateur clés : Taux de mortalité dû à l'eau insalubre, la population urbaine et rurale, le taux d'accès à l'eau potable et l'indice de stabilité p..

Zoom sur la Sierra Leone sur 4 indicateur clés : Taux de mortalité dû à l'eau insalubre, la population urbaine et rurale, le taux d'accès à l'eau potable et l'indice ..

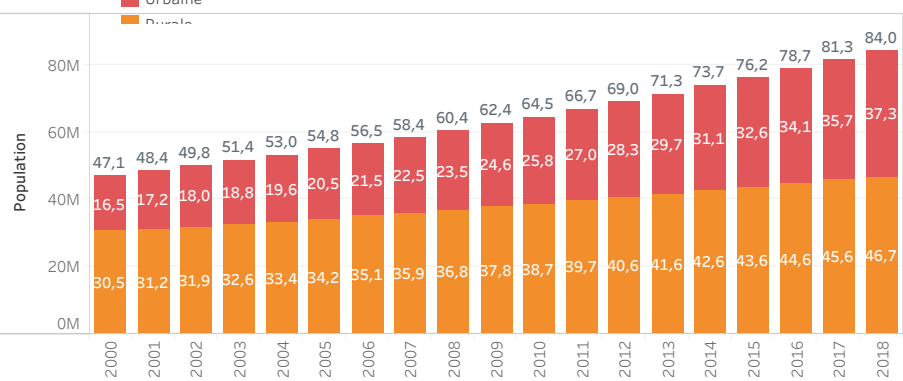
Zoom sur la République Démocratique du Congo sur 4 indicateur clés : Taux de mortalité dû à l'eau insalubre, la population urbaine et rurale, le taux d'accès à l'ea..

SIERRA LEONE

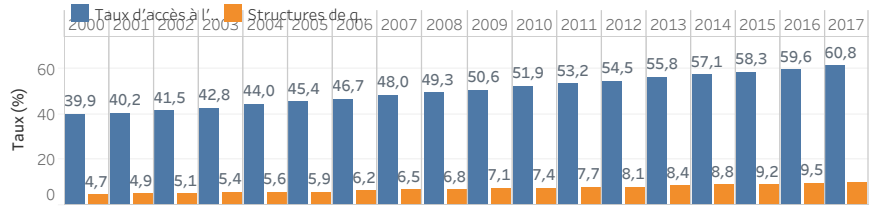
Taux de mortalité dû à l'eau insalubre (2016)

81.29 pour 100 000 habitants

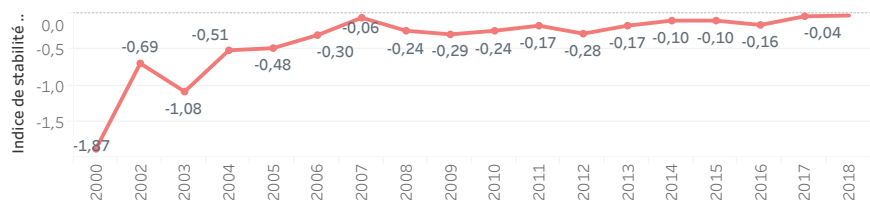
Population rurale et urbaine



Taux d'accès à l'eau potable



Indice de stabilité politique



ETUDE SUR L'ACCES A L'EAU POTABLE DANS LE MONDE

Zoom sur l'Erythrée sur 4 indicateur clés : Taux de mortalité dû à l'eau insalubre, la population urbaine et rurale, le taux d'accès à l'eau potable et l'indice de stabilité p..

Zoom sur la Sierra Leone sur 4 indicateur clés : Taux de mortalité dû à l'eau insalubre, la population urbaine et rurale, le taux d'accès à l'eau potable et l'indice ..

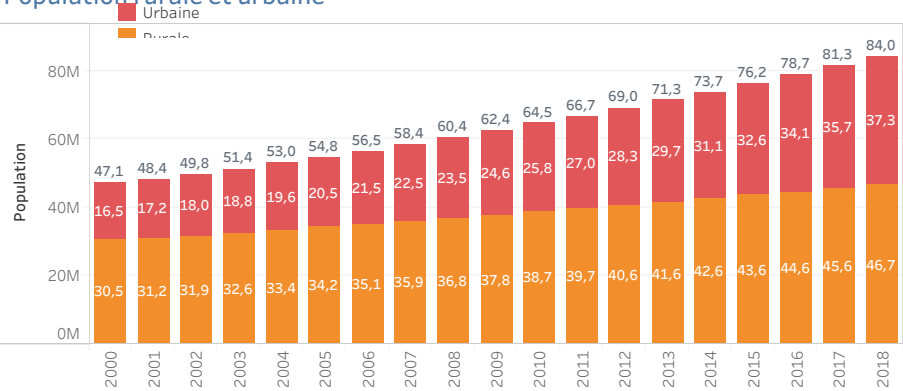
Zoom sur la République Démocratique du Congo sur 4 indicateur clés : Taux de mortalité dû à l'eau insalubre, la population urbaine et rurale, le taux d'accès à l'ea..

REPUBLIQUE DEMOCRATIQUE DU CONGO

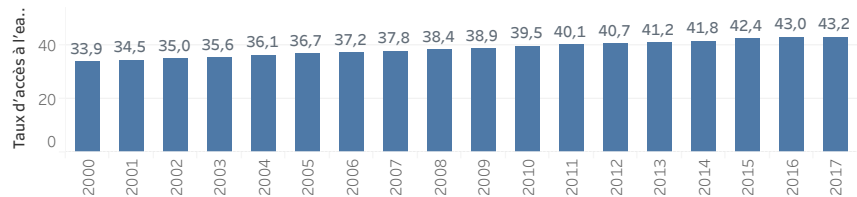
Taux de mortalité dû à l'eau insalubre (2016)

59,76 pour 100 000 habitants

Population rurale et urbaine



Taux d'accès à l'eau potable



Indice de stabilité politique

