



Sebastian Vargas Arévalo  
**PARCIAL**

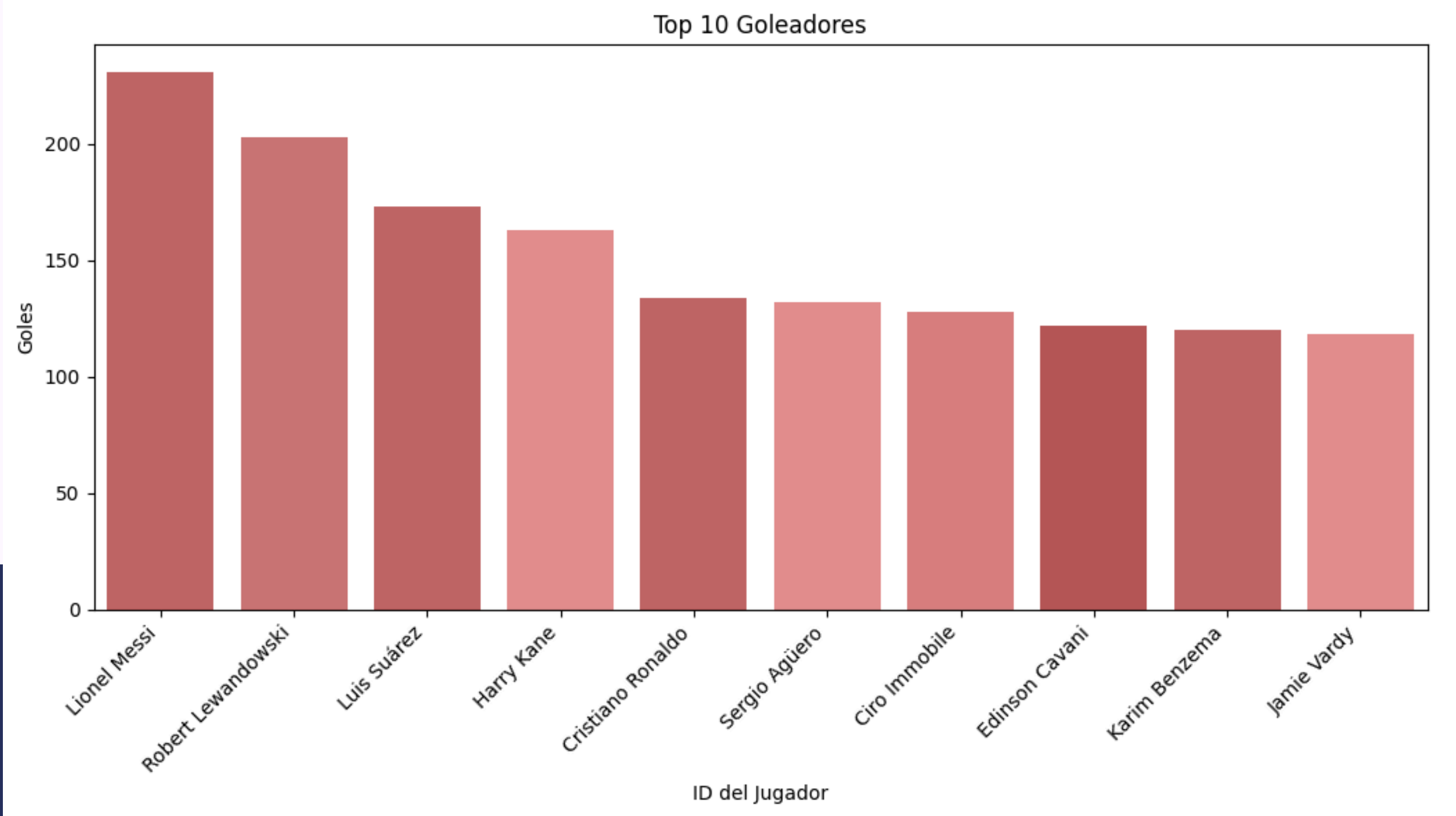
EURO2

Durante la temporada más reciente del fútbol europeo, los equipos de las cinco grandes ligas (Premier League, La Liga, Serie A, Bundesliga y Ligue 1) compitieron no solo por títulos, sino por destacar en aspectos clave como la ofensiva. Comprender cuáles equipos tienen un rendimiento ofensivo superior puede ayudar a identificar tendencias, estilos de juego y posibles favoritos en competencias europeas.



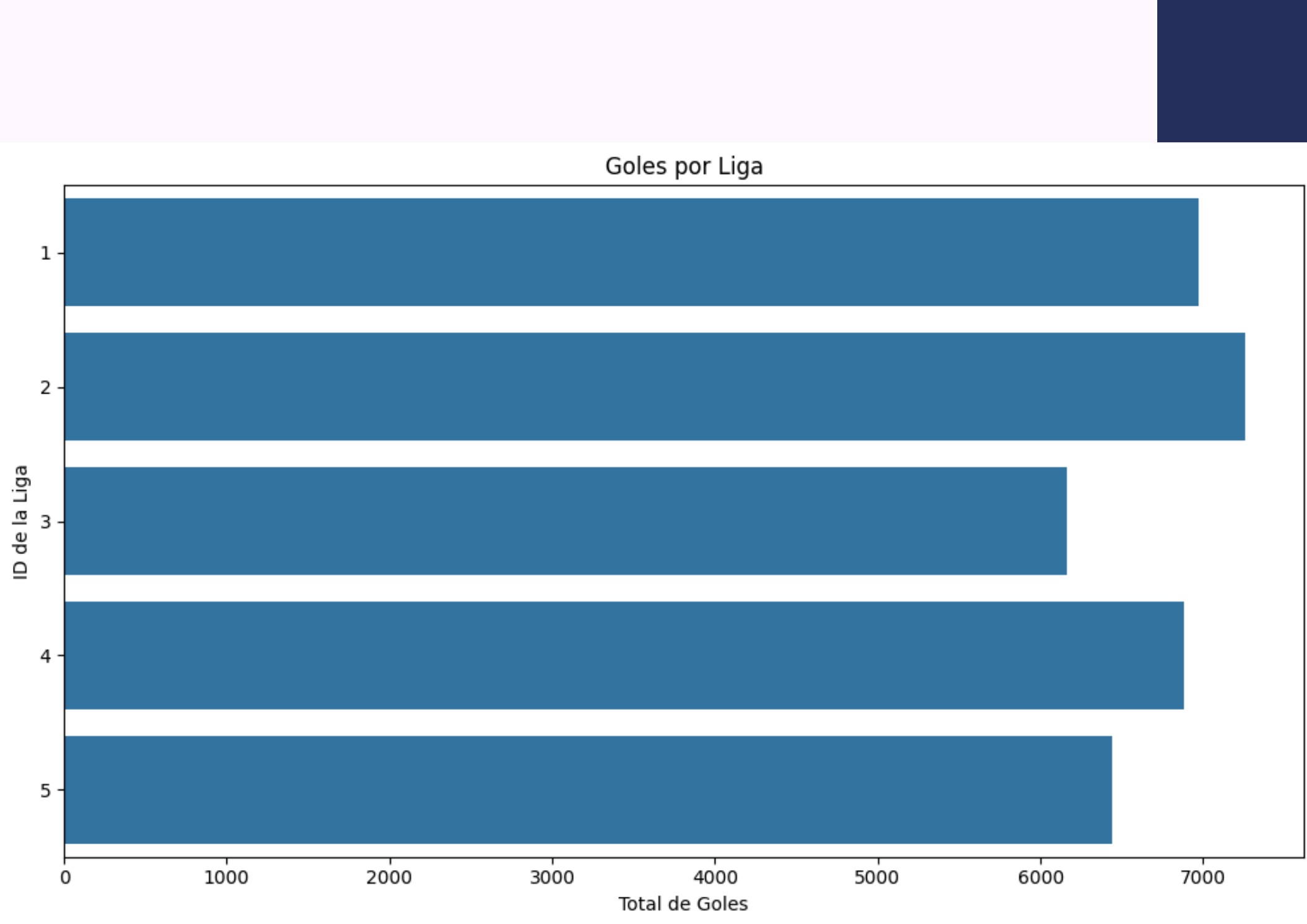
**Lo que nos lleva a...**

¿Cuáles equipos de las cinco grandes ligas europeas tuvieron el mejor rendimiento ofensivo durante la temporada, en términos de goles anotados y efectividad de disparos?



La gráfica muestra el Top 10 de goleadores en ligas europeas, con Lionel Messi a la cabeza, superando los 230 goles. Le siguen Robert Lewandowski y Luis Suárez, con cifras también destacadas. La diferencia entre el primer lugar y el décimo (Jamie Vardy) es notable, mostrando una concentración de goles en ciertos jugadores elite.

El rendimiento ofensivo en Europa ha estado altamente concentrado en un grupo reducido de jugadores elite. Messi destaca significativamente, y por lo tanto de FCBarcelona, lo que evidencia no solo su consistencia, sino también el estilo ofensivo de su equipo. Esta distribución sugiere que algunos equipos dependen más de figuras clave para convertir, como el Real Madrid con Cristiano Ronaldo y el Bayern de Munich con Robert Lewandowski, algo que puede ser ventaja o debilidad según la profundidad del plantel.

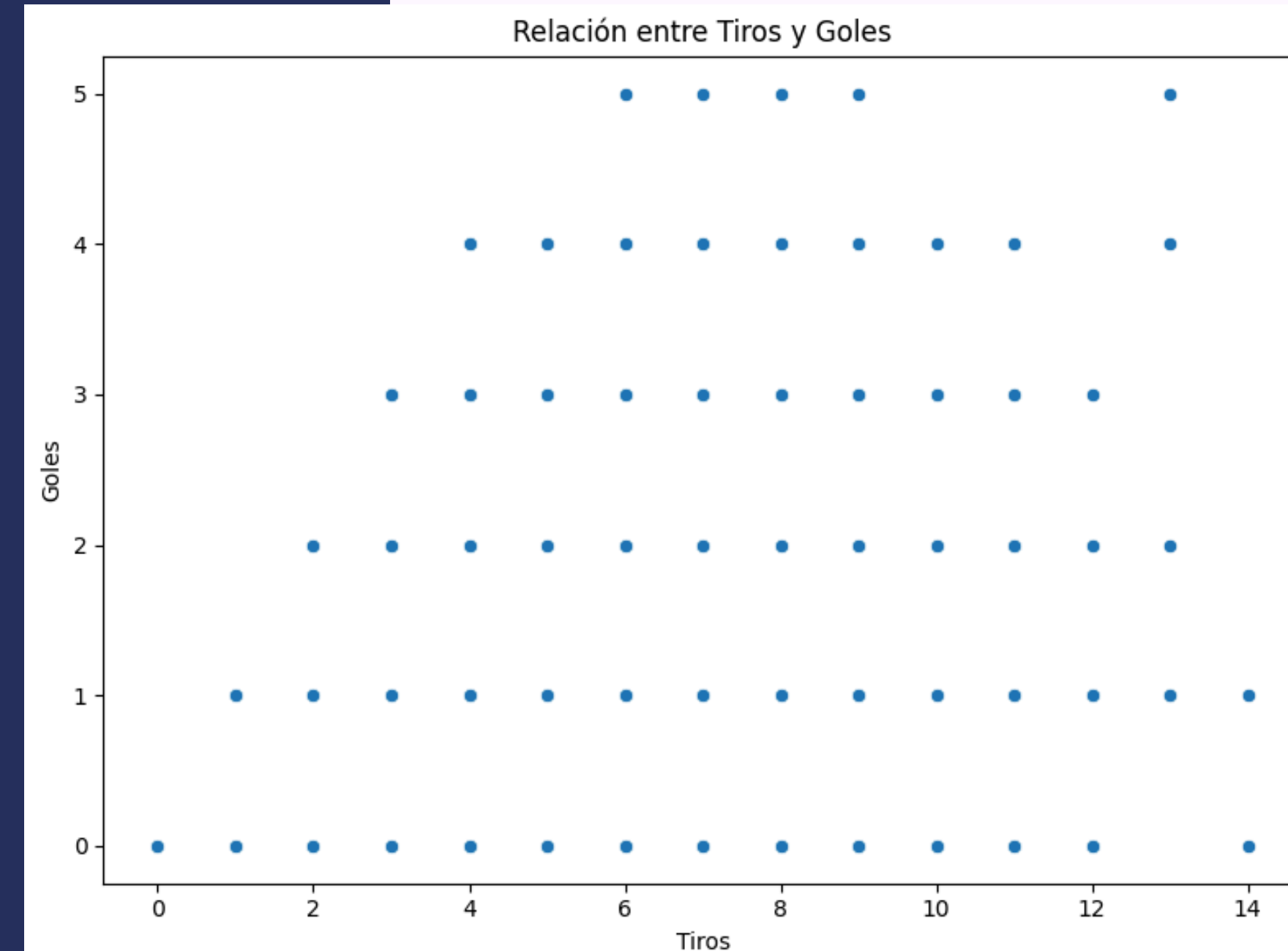


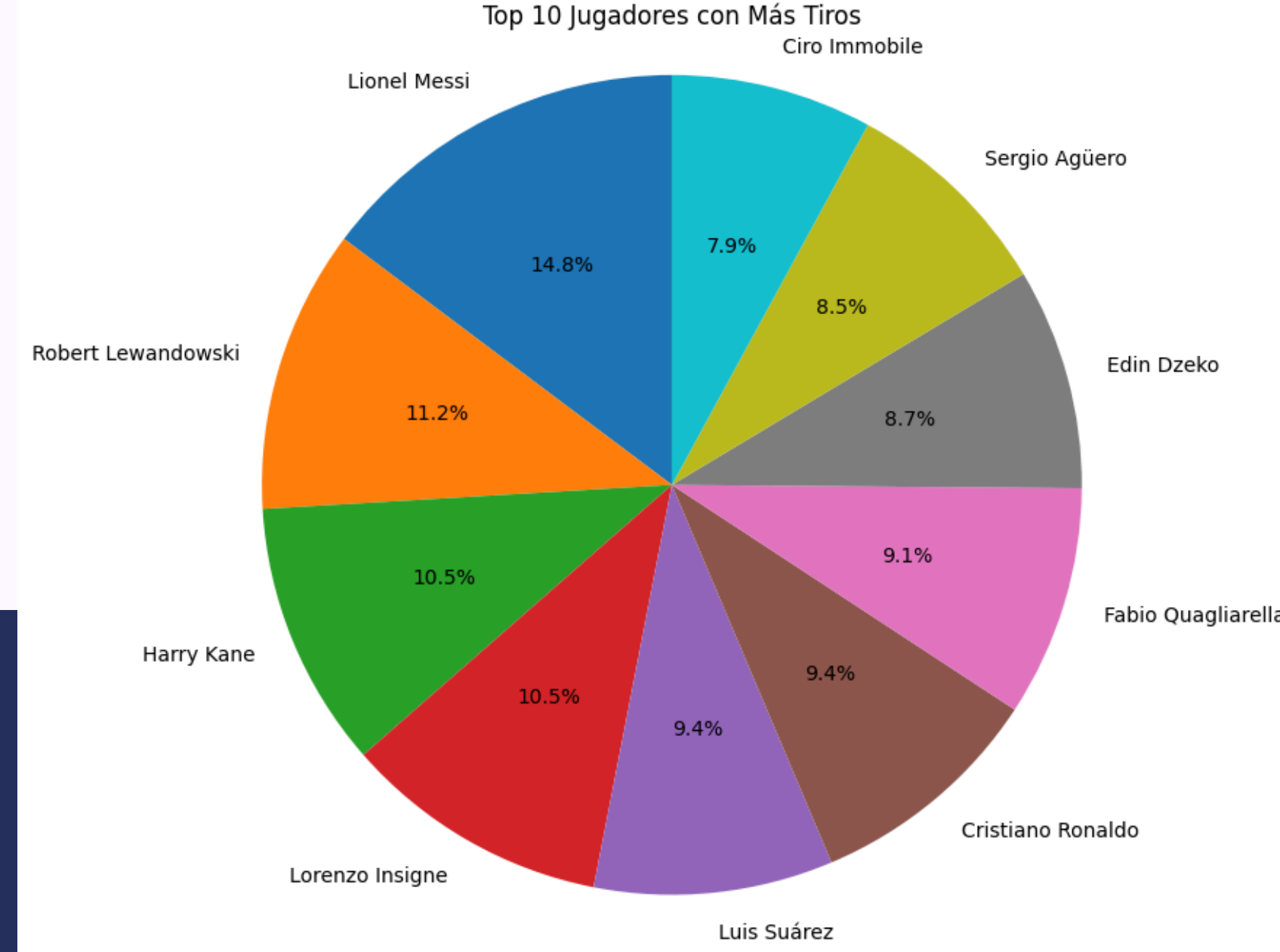
- LIGAS**
- 1) PREMIER LEAGUE
  - 2) SERIE A
  - 3) BUNDESLIGA
  - 4) LA LIGA
  - 5) LIGUE 1

Existen marcadas diferencias en la producción ofensiva entre ligas europeas. La Seria A se destaca por su alto volumen de goles, lo que podría estar asociado a un estilo de juego más vertical o a menor eficacia defensiva. Por el contrario, la Bundesliga podría caracterizarse por ser más conservadora o de menor ritmo ofensivo. Esto aporta contexto para evaluar el rendimiento individual de jugadores según la liga donde juegan.

Aquí es importante resaltar que las ligas que más se destacan son la Serie A y la Premier League, en donde equipos como la Juventus, el Inter, El Milan, El Mc City, el Liverpool o el Chealsea son aquellos que portan el liderato en este tipo de investigaciones sobre rendimiento ofensivo.

La gráfica de dispersión revela una relación positiva entre la cantidad de tiros realizados y los goles anotados, lo que sugiere que a mayor volumen de tiros, tiende a incrementarse la probabilidad de marcar. Sin embargo, la distribución de los datos muestra también múltiples casos en los que se realizan numerosos tiros sin que esto se traduzca en goles, evidenciando una posible ineficiencia ofensiva. Esto indica que el número de tiros no garantiza necesariamente un mayor rendimiento goleador, destacando la importancia de la precisión y la calidad en la ejecución. En este sentido, el análisis resalta que no solo es relevante generar oportunidades, sino también capitalizarlas con efectividad para lograr resultados favorables.





Esta gráfica circular presenta el top 10 de jugadores con mayor número de tiros realizados, destacando a Lionel Messi con el 14.8% del total, seguido por Robert Lewandowski y Harry Kane. La pregunta que surge es si un mayor volumen de disparos se traduce efectivamente en un mejor rendimiento goleador. El análisis muestra que, si bien estos jugadores lideran en intentos, no todos tienen la misma eficiencia al convertir esos tiros en goles. Esta diferencia sugiere que la cantidad de tiros por sí sola no es suficiente para evaluar el impacto ofensivo de un jugador. Como conclusión, la gráfica refuerza la importancia de considerar no solo el volumen de ataque, sino también la precisión, al momento de valorar el desempeño ofensivo en el fútbol profesional.



Tras analizar las cinco grandes ligas europeas, se evidenció que el rendimiento ofensivo varió significativamente entre equipos y jugadores. A nivel agregado, la Serie A fue la más productiva en términos de goles, lo que sugiere una dinámica ofensiva más intensa o efectiva. A nivel individual, jugadores como Lionel Messi y Robert Lewandowski destacaron tanto en goles como en volumen de tiros, demostrando un equilibrio entre frecuencia de disparos y capacidad de definición. Sin embargo, la gráfica de dispersión entre tiros y goles reveló que no siempre una mayor cantidad de disparos se traduce en mayor efectividad ofensiva, lo cual refuerza la importancia de la precisión y la calidad de los intentos que los equipos italianos supieron expresar mejor que los demás. En conclusión, los equipos con mejor rendimiento ofensivo no solo fueron los que más goles anotaron, sino aquellos cuyos jugadores mostraron una alta conversión de disparos en goles como el FC Barcelona en España y el Bayern de Munich en Alemania, destacándose principalmente en las ligas más competitivas del continente.



A hand is holding a golden trophy cup, which is the focus of the image. The trophy has a textured, metallic surface and a flared top. The background is a soft, out-of-focus mix of blue and grey tones. A dark blue rectangular overlay is positioned in the lower center, containing the text '¡GRACIAS!' in white, bold, serif capital letters.

**¡GRACIAS!**