


How to use rdv_track :

Step1: Execute the program.

Step2: When the window is open, click the checkbox then, click next.

**PRÉFECTURE
DE POLICE**
*Liberté
Égalité
Fraternité*

Préfecture de police
SERVICES EN LIGNE

Accueil > Remise d'un titre de séjour étranger

Prise de RDV

Descriptif

Choix d'une plage

Contrôle de sécurité

Coordonnées personnelles

Valider et terminer

Toutes les prises de rendez-vous proposées sur ce site internet sont gratuites.
Soyez très vigilants, n'acceptez aucune prise de rendez-vous en ligne payante.

Remise du titre de séjour : [Accueil uniquement sur rendez-vous](#)

1. Mon titre de séjour est prêt et je souhaite le retirer
Vous avez été **destinataire d'un SMS et d'un courriel** vous informant de la disponibilité de votre titre,
Pensez à acheter votre timbre fiscal avant de vous présenter à votre rendez-vous.

2. J'achète mon timbre fiscal
[Achetez vos timbres fiscaux](#)
* En cas d'interrogation sur le montant à acquitter, vous pouvez nous adresser un courriel [en renseignant le formulaire contact](#).

3. Je prends mon rendez-vous
Vous devrez **OBLIGATOIREMENT** présenter le SMS reçu ainsi que le document de confirmation de rendez-vous à l'accueil de la Préfecture.

3. Je prends mon rendez-vous
Vous devrez **OBLIGATOIREMENT** présenter le SMS reçu ainsi que le document de confirmation de rendez-vous à l'accueil de la Préfecture.
Toute personne ne pouvant présenter ces deux documents ne pourra accéder aux locaux.
* Aucune autre demande (renseignements, état d'avancement d'un dossier...) ne sera traitée au guichet.



Attention :
> Vous n'avez pas reçu de SMS deux mois après le dépôt de votre dossier,
> Vous souhaitez savoir si votre titre est disponible,
> Vous rencontrez des difficultés techniques,
Écrivez nous un courriel [en renseignant le formulaire contact](#)

4. Le jour de votre rendez-vous, vous devrez présenter les documents suivants (originaux)*
> Passeport ou attestation de dépôt de demande de passeport avec votre photo et cachet du consulat ou de l'ambassade ;
> Ancien titre de séjour, récépissé de demande de titre de séjour et/ou autorisation provisoire de séjour
> Déclaration de perte ou procès-verbal de vol du titre de séjour.

☐ Veuillez cocher la case pour accepter les conditions d'utilisation avant de continuer le processus de prise de rendez-vous.

Effectuer une demande de rendez-vous

Annuler, consulter et gérer mes demandes de rendez-vous

 Contacts  Aide en ligne

Portail de la préfecture de police

scroll down

1

2

Step3: Click all three checkboxes and click next

Accueil > Remise d'un titre de séjour étranger

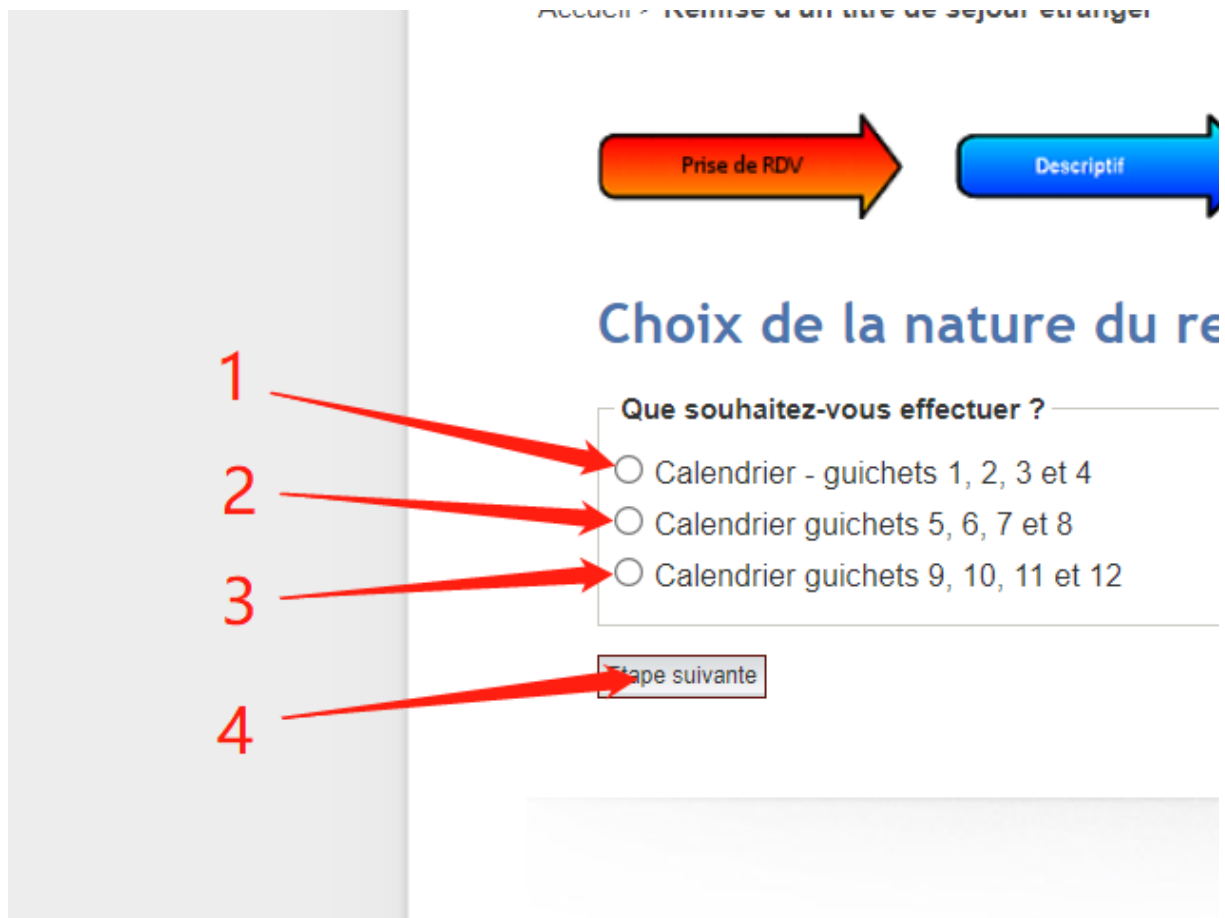
Prise de RDV Descriptif

Choix de la nature du re

Que souhaitez-vous effectuer ?

- ☐ Calendrier - guichets 1, 2, 3 et 4
- ☐ Calendrier guichets 5, 6, 7 et 8
- ☐ Calendrier guichets 9, 10, 11 et 12

Etape suivante



Step4

Fraternité

Accueil > Remise d'un titre de séjour étranger

Click here

Prise de RDV Descriptif Choix d'une place Contrôle de sécurité Coordonnées personnelles Valider et terminer

Choix de la nature du rendez-vous

Que souhaitez-vous effectuer ?

- ☐ Calendrier - guichets 1, 2, 3 et 4
- ☐ Calendrier guichets 5, 6, 7 et 8
- ☐ Calendrier guichets 9, 10, 11 et 12

Etape suivante

Contacts Aide en ligne



when there is music :

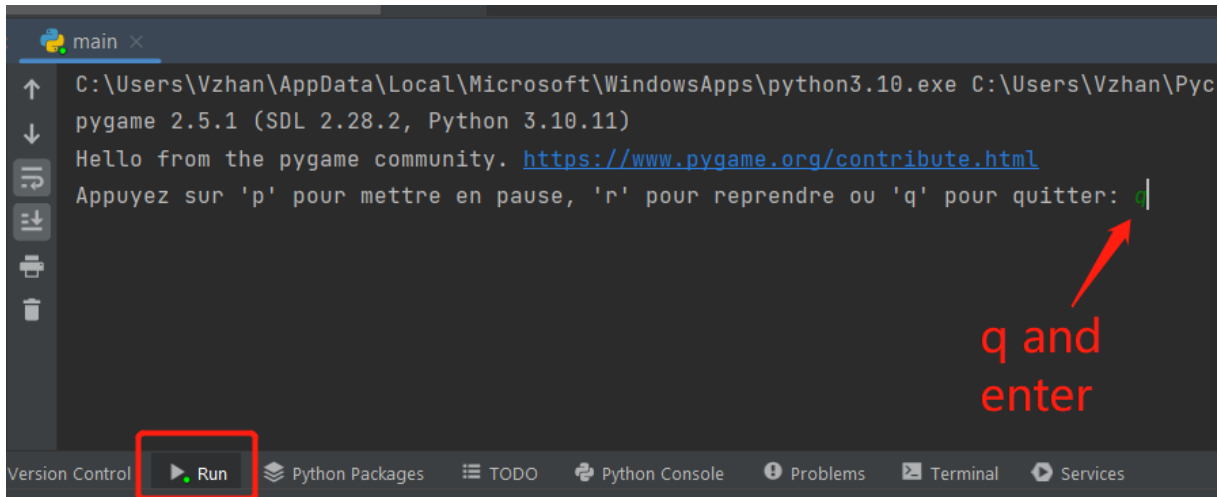
p : for pause

r : for restart

q : for quit

To keep going

tap « q » :



```
main x
C:\Users\Vzhan\AppData\Local\Microsoft\WindowsApps\python3.10.exe C:\Users\Vzhan\PyC
pygame 2.5.1 (SDL 2.28.2, Python 3.10.11)
Hello from the pygame community. https://www.pygame.org/contribute.html
Appuyez sur 'p' pour mettre en pause, 'r' pour reprendre ou 'q' pour quitter: |
q and
enter
Run
```

if you want to change the music :

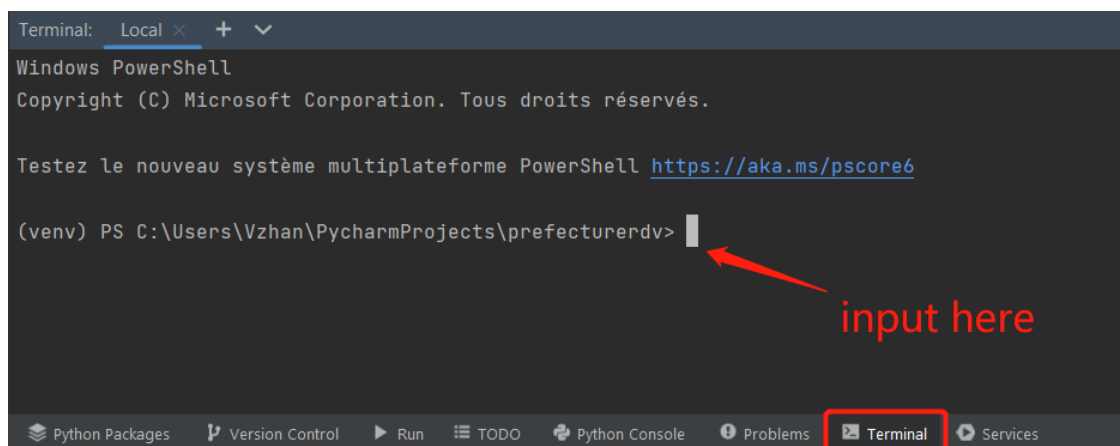
install a mp3 file and put it into the local directory.

You can either rename the mp3 file as music.mp3 or change the pathname to the mp3 file.

If you delete rename the mp3 file as music.mp3, delete the old music.mp3 file

If there is a problem maybe you have to reinstall the library.

You can do it by using : pip install [name of the library] in the terminal.



```
Terminal: Local x + v
Windows PowerShell
Copyright (C) Microsoft Corporation. Tous droits réservés.

Testez le nouveau système multiplateforme PowerShell https://aka.ms/pscore6

(venv) PS C:\Users\Vzhan\PycharmProjects\prefectureordv>
input here
Terminal
```