



GLOBAL FINANCE
INTERNATIONAL CONSULTING COMPANY

Корпоративная отчетность компаний

с 09 января по 15 февраля 2017



Календарь корпоративной отчетности

Дата	Компания	Тикер	EPS за 3 кв. 2016	Прогноз EPS	Время отчета
09.01.17	Alcoa Inc.	AA	0,32	0,22	до открытия
13.01.17	Bank of America	BAC	0,41	0,38	до открытия
13.01.17	JPMorgan	JPM	1,58	1,4	до открытия
17.01.17	Advanced Micro Devices	AMD	0,03	-0,02	после закрытия
17.01.17	IBM	IBM	3,29	4,9	после закрытия
18.01.17	Netflix	NFLX	0,12	0,13	после закрытия
18.01.17	CitiGroup	C	1,24	1,11	до открытия
18.01.17	Goldman Sachs	GS	4,88	4,51	до открытия
19.01.17	American Express	AXP	1,2	0,97	после закрытия
23.01.17	McDonald's	MCD	1,62	1,41	до открытия
24.01.17	Verizon	VZ	1,01	0,89	до открытия
25.01.17	Boeing	BA	3,51	2,32	до открытия
25.01.17	PayPal Holdings inc.	PYPL	0,35	0,42	после закрытия
26.01.17	AliBaba	BABA	0,76	1,12	до открытия
26.01.17	Ford Motor	F	0,26	0,35	до открытия
26.01.17	Amazon.com	AMZN	0,52	1,37	после закрытия
26.01.17	Microsoft	MSFT	0,76	0,78	после закрытия
26.01.17	StarBucks	SBUX	0,56	0,52	после закрытия
26.01.17	Alphabet	GOOGL	9,06	9,63	после закрытия
27.01.17	AbbVie	ABBV	1,21	1,19	до открытия
31.01.17	Exxon Mobil	XOM	0,63	0,72	до открытия
31.01.17	Ferrari NV	RACE	0,66	0,59	до открытия
31.01.17	Apple	AAPL	1,67	3,22	после закрытия
31.01.17	Yahoo!	YHOO	0,2	0,21	после закрытия
01.02.17	Facebook	FB	1,09	1,3	после закрытия
02.02.17	Visa	V	0,78	0,78	после закрытия
07.02.17	Coca-Cola	KO	0,49	0,37	до открытия
08.02.17	Tesla	TSLA	0,71	-0,09	после закрытия
08.02.17	Twitter Inc.	TWTR	0,13	0,12	после закрытия
09.02.17	Activision Blizzard	ATVI	0,52	0,77	после закрытия
15.02.17	nVidia	NVDA	0,83	0,83	после закрытия

Корпоративная отчетность –

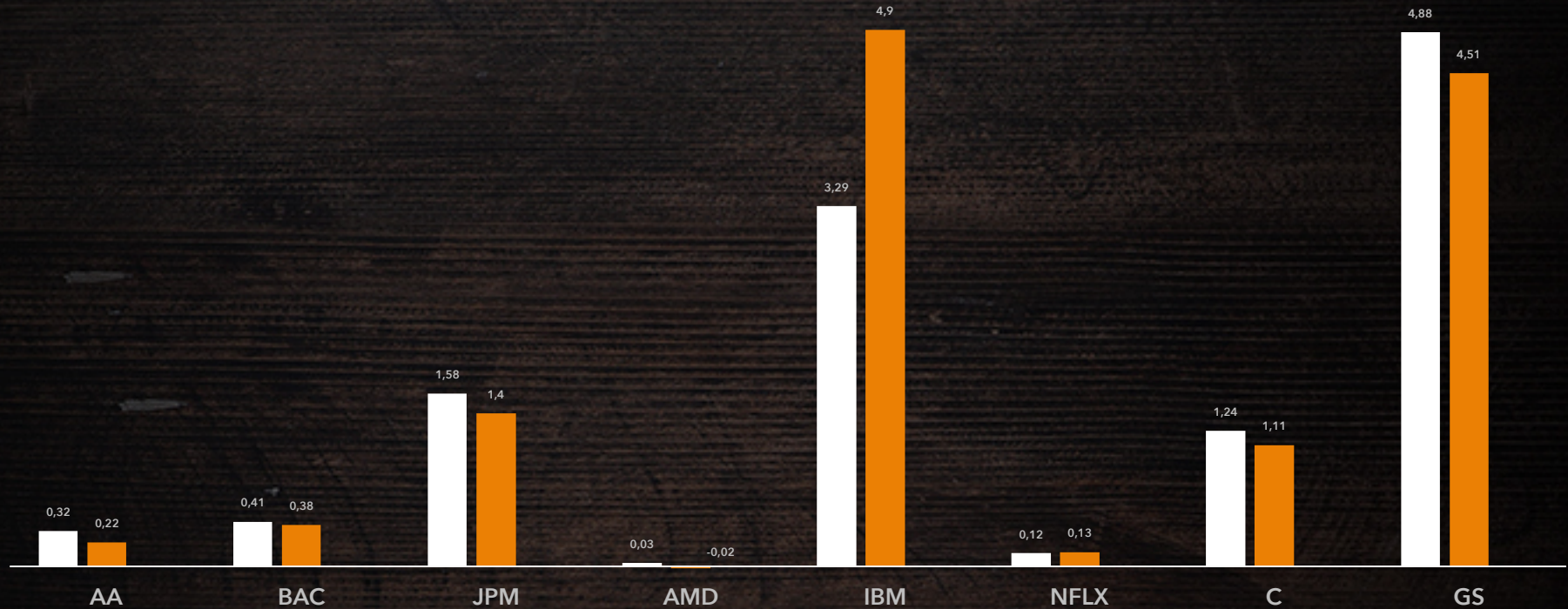
это свод взаимосвязанных показателей, представляемых в соответствующим образом утвержденных формах, итогов работы предприятия за истекший отчетный период. Отчетность предприятия собирает, систематизирует и отражает всю информацию о финансово - хозяйственной деятельности, в том числе натуральные показатели величин прибылей и убытков, плановые показатели возможностей и перспектив. На основании анализа отчётности строится дальнейшая стратегия его развития и принимаются управленческие решения.

Прибыль на акцию (англ. Earnings per share, EPS) – финансовый показатель, равный отношению чистой прибыли компании, доступной для распределения, к среднегодовому числу обыкновенных акций. Прибыль на акцию является одним из основных показателей, используемых для сравнения инвестиционной привлекательности и эффективности компаний, действующих на фондовом рынке.



Отчетность компаний с 09 января по 18 января 2017 г.

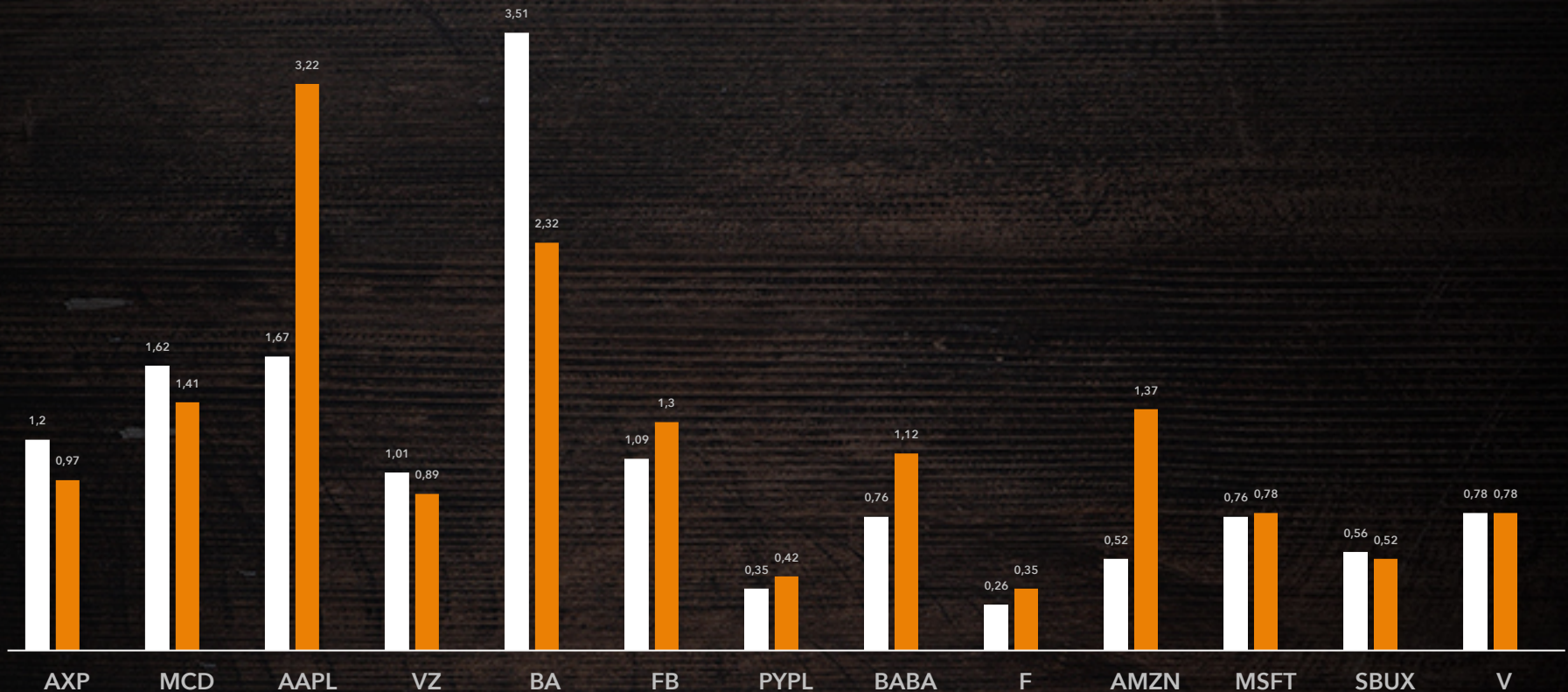
■ EPS за 3 кв. 2016 ■ Прогноз EPS ■ Фактический EPS за 4 кв. 2016 (USD)





Отчетность компаний с 19 января по 26 января 2017 г.

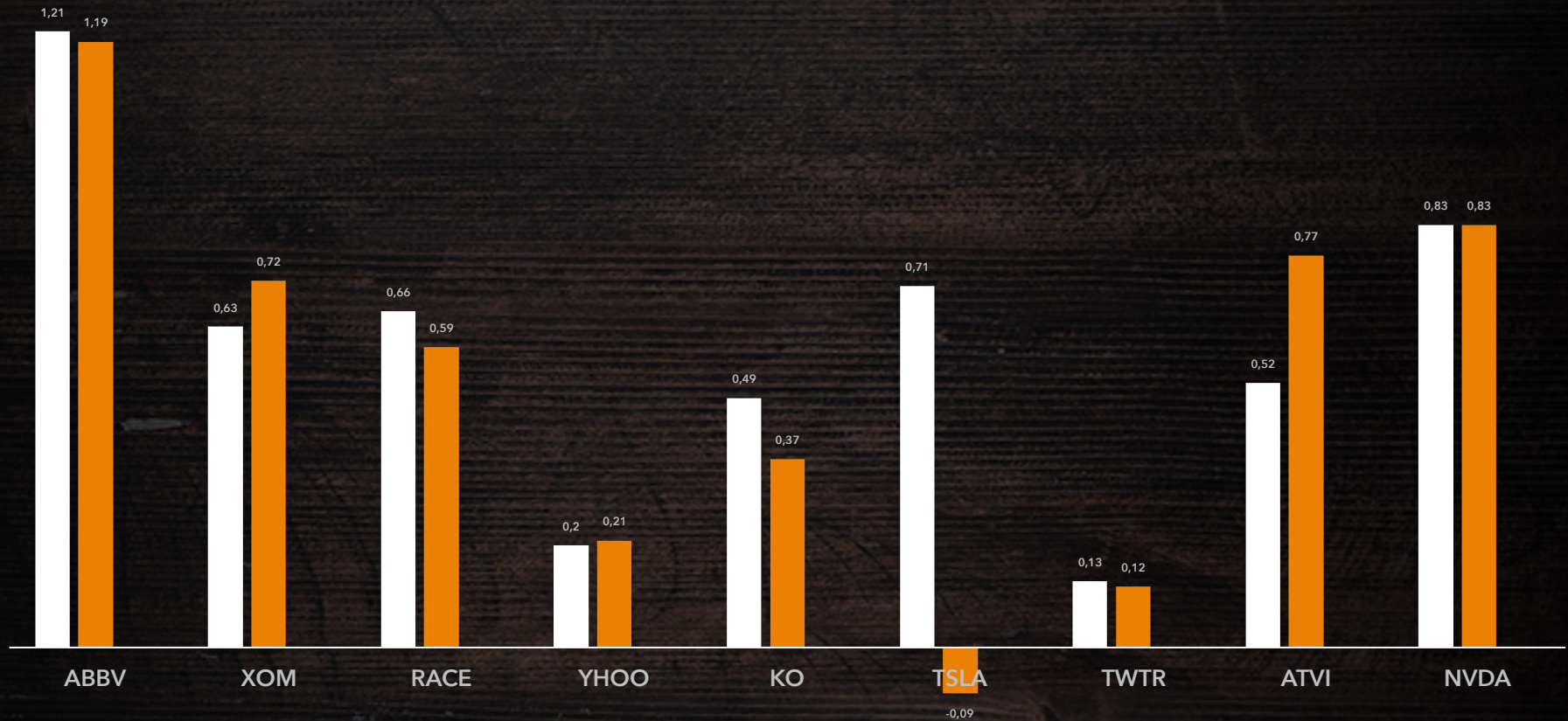
■ EPS за 3 кв. 2016 ■ Прогноз EPS ■ Фактический EPS за 4 кв. 2016 (USD)





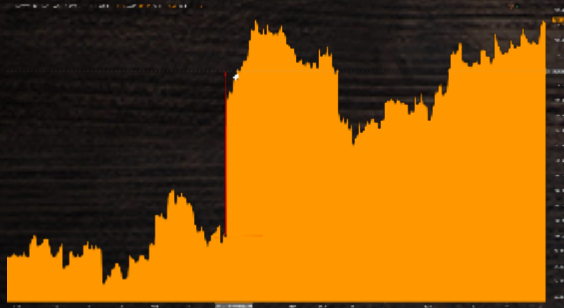
Отчетность компаний с 27 января по 15 февраля 2017 г.

■ EPS за 3 кв. 2016 ■ Прогноз EPS ■ Фактический EPS за 4 кв. 2016 (USD)





Netflix Inc.



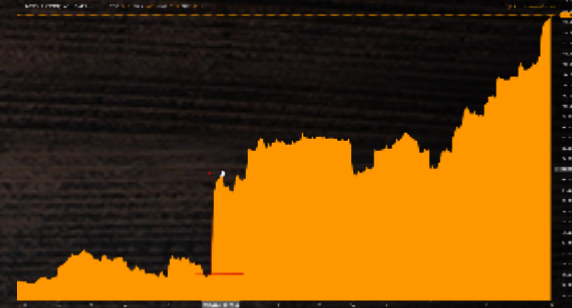
17 октября компания **Netflix Inc. (NASDAQ: NFLX)** сообщила о получении в III квартале прибыли в размере \$51,5 млн (12 центов на акцию) по сравнению с \$40,76 млн (9 центов на акцию) годом ранее. Выручка за отчетный период выросла до \$2,29 млрд с \$2,1 млрд. Аналитики ожидали показатель прибыли на уровне 6 центов на акцию при выручке в \$2,28 млрд. Число новых подписчиков сервиса компании составило 3,57 млн. по сравнению с прогнозом 2,3 млн.

Alphabet Inc.



Alphabet Inc. (NASDAQ: GOOG) сообщила о получении в III квартале прибыли в \$5,06 млрд (\$7,25 на акцию) по сравнению с \$3,98 млрд (\$5,73 на акцию) годом ранее. Операционная прибыль составила \$9,06 на акцию против \$7,35. Выручка за отчетный период выросла до \$22,45 млрд с \$18,68 млрд. Аналитики ожидали показатель прибыли на уровне \$8,62 на акцию при выручке в \$22,18 млрд. Компания показала рост во всех основных категориях бизнеса.

NVIDIA



За третий квартал текущего года **NVIDIA** зафиксировала прибыль на акцию в размере **94 центов**, что оказалось почти вдвое выше, чем ожидали аналитики, прогнозировавшие прибыль **56 центов** на акцию. Продажи компании выросли на **54%** год к году и составили **\$2 млрд** - результат также оказался выше прогнозов аналитиков, ожидавших выручку на уровне **\$1,69 млрд**. По итогам квартала **NVIDIA** также увеличила дивиденд для своих акционеров на **22%** до **14 центов** на акцию.

Основной рост показателей компании обеспечили продажи нового графического процессора **NVIDIA Pascal**, который компания представила летом текущего года - этот процессор может использоваться в машинном обучении, виртуальной реальности, беспилотных автомобилях и дата-центрах. В этих целевых сегментах разработка **Pascal** уже имеет первые успехи. Так, доход от продаж чипов для автомобилестроения у **NVIDIA** вырос на **61%** год к году и составил **\$127 млн**, а доход от решений для дата-центров за счет интеграции решений **NVIDIA** в сервисы **Amazon (AWS)** вырос втрое - до **\$240 млн**. Доход от игровых решений **NVIDIA** вырос на **63%** до **\$1,2 млрд**.



GLOBAL FINANCE

INTERNATIONAL CONSULTING COMPANY

Спасибо, что вы с нами!

Россия, г. Москва,
Пресненская набережная 6 с.2
Башня "Империя" 26 этаж
8-495-540-55-70

Ежедневно с 10:00 до 19:00
Суббота и воскресенье - выходные дни

Информация, представленная в файле, не является основанием для принятия инвестиционных решений и дана исключительно в ознакомительных целях.

Уведомление о рисках: Торговля на финансовых рынках (в частности торговля с использованием маржинальных инструментов) открывает широкие возможности, и позволяет инвесторам, готовым пойти на риск, получать высокую прибыль, но при этом несет в себе потенциально высокий уровень риска получения убытков. Поэтому перед началом торговли следует всесторонне рассмотреть вопрос о приемлемости проведения подобных операций с точки зрения имеющихся финансовых ресурсов и уровня знаний.