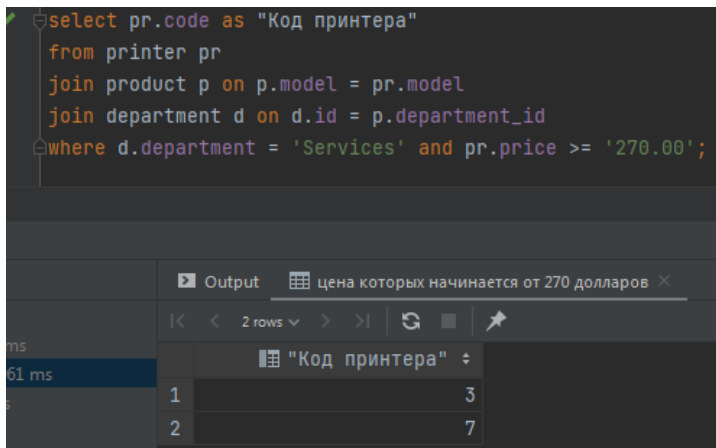


1. Работа с БД

1) Вывести коды всех принтеров отдела Services, цена которых начинается от 270 долларов.

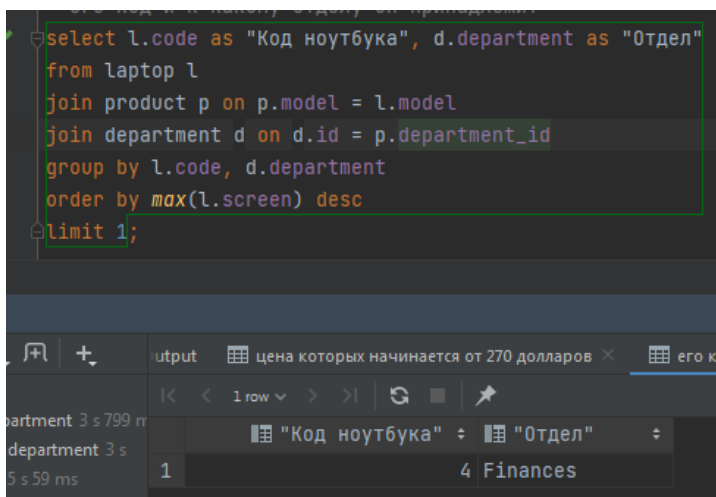
```
select pr.code as "Код принтера"
from printer pr
join product p on p.model = pr.model
join department d on d.id = p.department_id
where d.department = 'Services' and pr.price >= '270.00';
```



| | "Код принтера" |
|---|----------------|
| 1 | 3 |
| 2 | 7 |

2) Найти ноутбук с самым большим экраном и вывести его код и к какому отделу он принадлежит.

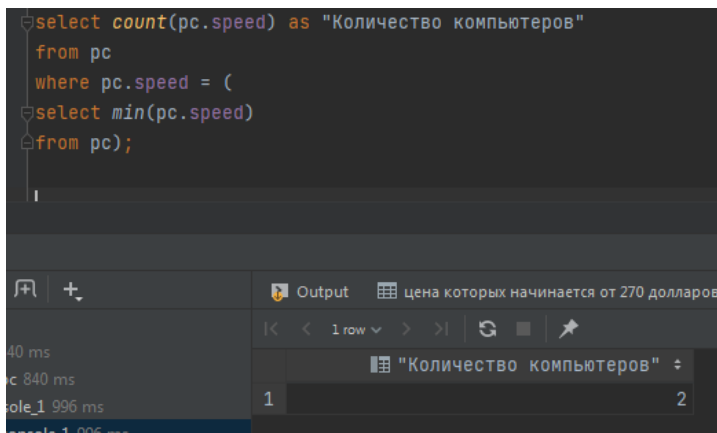
```
select l.code as "Код ноутбука", d.department as "Отдел"
from laptop l
join product p on p.model = l.model
join department d on d.id = p.department_id
group by l.code, d.department
order by max(l.screen) desc
limit 1;
```



| | "Код ноутбука" | "Отдел" |
|---|----------------|------------|
| 1 | | 4 Finances |

3) Посчитать сколько компьютеров имеют минимальную скорость

```
select count(pc.speed) as "Количество компьютеров"
from pc
where pc.speed = (
select min(pc.speed)
from pc);
```



2. Теория тестирования

1. Функциональный баг:

Название: Ошибка обновления итоговой суммы при удалении/изменении количества товара в корзине на странице корзины

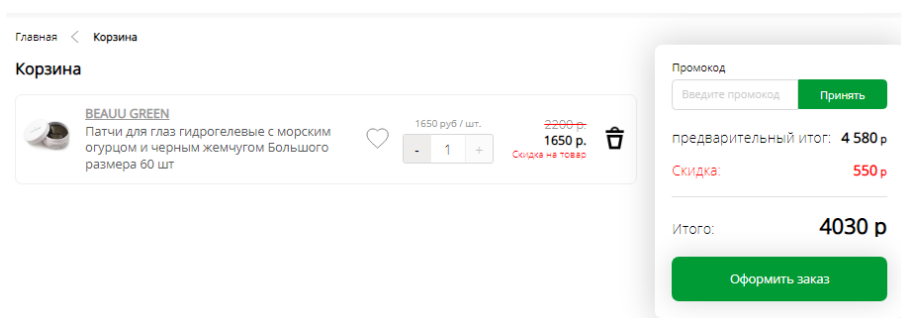
Серьезность: S2

Шаги воспроизведения:

- 1) зайти на сайт <https://elize.ru/>
- 2) добавить несколько товаров в корзину, один из них в количестве нескольких штук
- 3) перейти на страницу корзины <https://elize.ru/shop/cart/>
- 4) удалить в позиции товара штуку
- 5) удалить товар

Фактический результат:

Итоговая сумма не обновляется (см. скрин), актуальное значение появляется только при принудительном обновлении страницы



Ожидаемый результат:

Ошибка на стороне фронта, при манипуляциях с товарами в запросах вижу post и get. В get-ответе с бэкэнда приходит актуальное значение итоговой суммы. Также блок с итоговой суммой приходит в другом get-запросе для отображения самой страницы корзины, затем не обновляется.

За уточнениями обращаться к фронтенд-разработчику.

Нефункциональный баг:

Название: Разное написание сокращения “рубль” на странице корзины

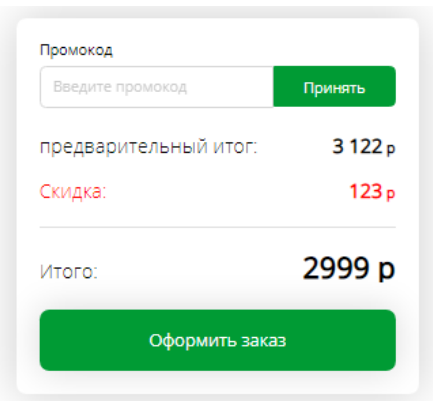
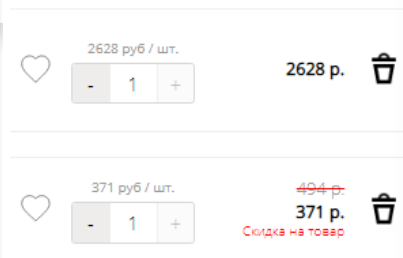
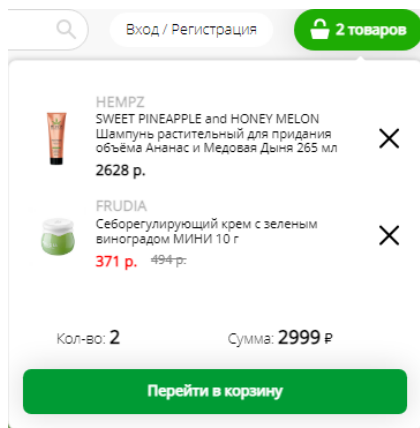
Серьезность: S5

Шаги воспроизведения:

- 1) зайти на сайт <https://elize.ru/>
- 2) добавить несколько товаров в корзину
- 3) навести курсор на кнопку корзины для активации выпадающего меню
- 4) перейти в на страницу корзины <https://elize.ru/shop/cart/>

Фактический результат:

Разное написание сокращения/обозначения “рубль” (см. скрин 1, скрин 2), нет единообразия




Ожидаемый результат:

Уточнить макет страницы, ошибка на стороне фронта, сокращения прописаны в коде.


2.

Главная < Корзина

Корзина




HEMPZ
SWEET PINEAPPLE and HONEY MELON Шампунь растительный для придания объема Ананас и Медовая Дыня 265 мл




2628 руб / шт.


- 1 +

2628 р.






ANTELLA
Совок сметка с длинной ручкой



464 руб / шт.

- 1 +

464 р.



Промокод
Введите промокод

предварительный итог: **3 092 р**

Скидка: **0 р**

Итого: **3092 р**

GET

Params Authorization Headers (7) Body Pre-request Script Tests Settings Cookies

Headers ☒ 6 hidden

| KEY | VALUE | DESCRIPTION | ... | Bulk Edit | Presets |
|--|---|-------------|-----|-----------|---------|
| <input checked="" type="checkbox"/> cookie | settings_activate=1; elize_nn=na0p2hq4q42chnu99o... | | | | |
| Key | Value | Description | | | |

Body Cookies Headers (15) Test Results Status: 200 OK Time: 454 ms Size: 3.64 KB

Pretty Raw Preview Visualize JSON

```
1  {
2    "cartSumWithSale": 3092,
3    "cartQuant": 2,
4    "cartMain": {
5      "20145": 1,
6      "29783": 1
7    },
8    "cartFullSale": 0,
9    "cartFullPrice": 3092,
10   "cartEndPrice": 3092,
11   "feeds": {
12     "39868": {
13       "id": 39868,
14       "cartID": 1440116,
15       "uid": "8848aed4-da9a-11e7-a8a4-001517e7380d",
16       "pid": 20145,
17       "cid": 156,
18       "bid": 265,
19       "name": "SWEET PINEAPPLE and HONEY MELON Шампунь растительный для придания объема Ананас и Медовая Дыня 265 мл",
20       "dim": "мл",
```

Online Find and Replace Console Cookies Capture requests Bootcamp Runner Trash

3. Чек-лист:

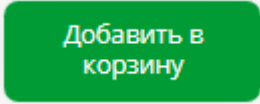
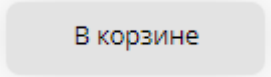
Проверка формы “Выбор города”

- 1) нажатие на ссылку в шапке “Ваш регион:” открывает окошко “Выбор города”, содержащее строку поиска и список популярных городов
- 2) окошко соответствует дизайн-шаблону
- 3) список популярных городов скроллится
- 4) нажатие на город из списка приводит к выбору региона и выходу на гл.страницу (выбранный город указан в ссылке через “:”)
- 5) ввод букв в строке поиска приводит к появлению выпадающего списка с городами, содержащими эти буквы в названии
- 6) список городов скроллится, не обрезается окном
- 7) при вводе в строку поиска недопустимой комбинации букв в выпадающей строке появляется текст “Населенный пункт не найден”
- 8) при вводе в строку поиска недопустимых символов (спецсимволов, цифр, латиницы) в выпадающей строке появляется текст “Населенный пункт не найден”
- 9) нажатие в любой части страницы (кроме списка городов) закрывает выпадающий список поиска
- 10) кнопка в виде крестика закрывает окошко “Выбор города” без применения города

4. Тест-кейс:

Добавление товара в корзину со страницы каталога

Предусловие: Открыт каталог товаров любой категории, в корзине товары отсутствуют

| Шаг | Ожидаемый результат |
|--|--|
| 1. Навести курсор на карточку товара | 1. Карточка обрамляется рамкой, под описанием появляется зеленая активная кнопка “Добавить в корзину”  |
| 2. Кликнуть на кнопку “Добавить в корзину” | 1. На карточке товара вместо кнопки “Добавить в корзину” появилась неактивная кнопка “В корзине”  2. В шапке сайта на кнопке корзины изменилось количество товаров на “1” 3. Под кнопкой корзины появилось временное окно с карточкой добавленного товара |
| 3. Навести курсор на кнопку таблицы | Появляется окошко с карточкой добавленного товара. Фото, название, описание, цена соответствуют тем же данным на карточке товара, кол-во товара: 1 |
| 4. Перейти в корзину | Добавленный товар отображается в корзине. Фото, название, описание, цена соответствуют тем же данным на карточке товара. Кол-во товара - 1, итоговая сумма верна |