

İLAÇ SATIŞ PERFORMANSI RAPORU (2024–2025)

1,86 M

Toplam Net Ciro

2,20 M

Toplam Brüt Ciro

9430

Toplam Satılan Ürün

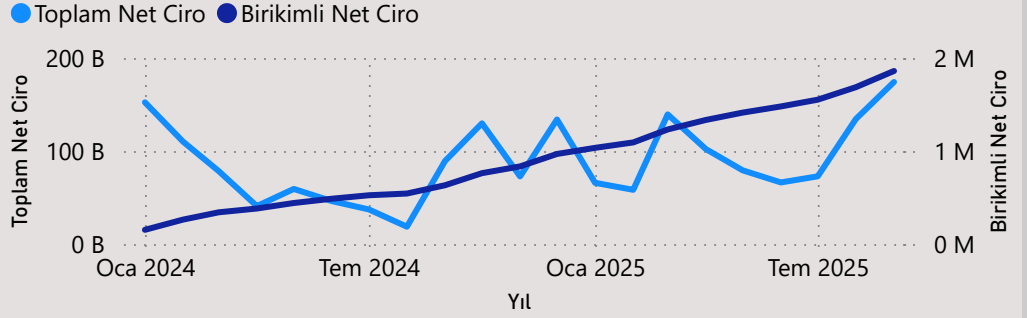
Bölge

- ☐ Akdeniz
- ☐ Doğu Anadolu
- ☐ Ege
- ☐ Güneydoğu An...
- ☐ İç Anadolu
- ☐ Karadeniz
- ☐ Marmara

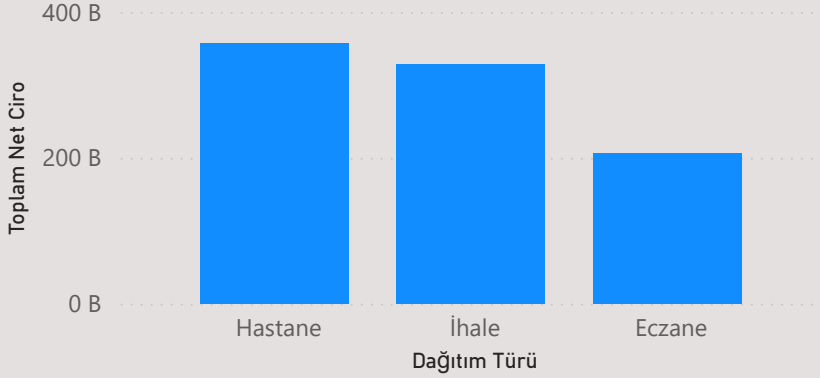
Yıl

- ☐ 2024
- ☒ 2025

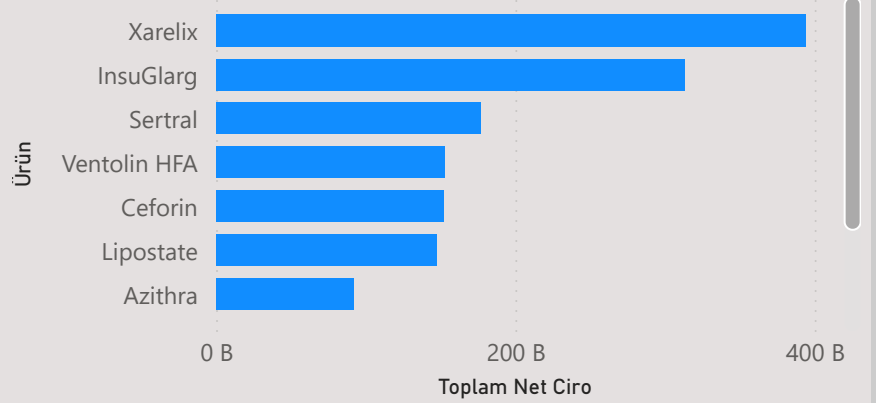
Aylık Net Ciro (₺)



Dağıtım Türü Bazında Toplam Net Ciro (₺) ve Ciro Payı (%)



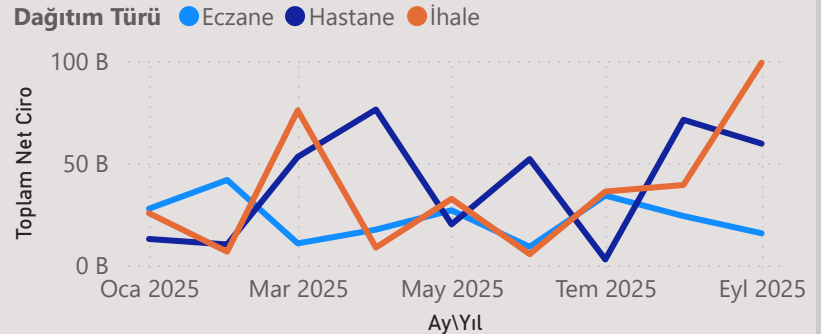
Ürün Bazında Net Ciro (₺) ve Toplam Ciro İçindeki Pay (%)



Şehir ve Firma Bazlı Net Ciro (₺)



Zaman ve Dağıtım Türü Bazlı Net Ciro (₺)



ATC Sınıfına Göre Net Ciro (₺)

