

# CJHV\_HDUI\_이벤트 플립북\_통합

Ver. 0.29

시나리오 문서는 일반적 대외비로 취급: **취급 및 배포주의**

## REVISION HISTORY

버전	날짜	작성자	내용	검토자
	2014.12.02	CASTIS 이유리	<ul style="list-style-type: none"> <li>• PHASE #1 범위 추출</li> <li>: 이벤트 유형-자동응모(경품응모)/ 수동응모(경품응모, N+1, 스탬프, 합산 페이백)</li> <li>: 노출그룹- SO그룹, STB그룹</li> <li>: 이벤트 대상- ASSET(RVOD, FOD), 카테고리, 상품(SVOD, SVODPackage, 패키지, 시리즈)</li> <li>: 이벤트 참여 조건-구매, 시청</li> <li>: 당첨자 추출 및 혜택 지급-추첨일 지급, 즉시 추출/즉시 지급(수동/선착순. 랜덤 추출), N명 지급/ 모두지급</li> <li>: 혜택-할인쿠폰, TV 코인</li> <li>• [이벤트 서비스 정책] 이벤트 정의 영역 등 정책 수정</li> <li>• [이벤트 포털 진입 경로] '이벤트 포털 진입 구조' 수정, '이벤트 포털 진입 점' 추가</li> <li>• [이벤트 상세정보 팝업] 이벤트 상세정보 팝업 노출 정책 수정(이벤트 유형 별/ 대상 별 팝업 노출 및 버튼 명 변경 정책)</li> <li>• [VOD재생 중/종료 후 이벤트 알림] 이전에 참여 완료 한 이벤트 내용 비 노출 정책 추가</li> <li>• [이벤트 포털 메뉴] '참여이벤트'노출 항목 내역 변경 및 정책 수정</li> <li>• [이벤트 상세페이지 : 경품응모/ 목표달성형] 1) '콘텐츠 확인/이벤트 대상' 버튼 노출 정책 수정 : 2개 이상일 경우 '대상 목록보기'버튼 표시; 2)'대상목록 보기 팝업' 정책 수정 : 어셋, 상품 만 노출, 이미 구매한 대상을 제외하여 5개 랜덤 추출하여 노출 등; 3)'당첨결과 페이지'에서 '휴대폰 입력 영역' 삭제; 4)'참여가능한 이벤트 보기'팝업 노출 정책 수정 : VOD종료 이벤트 배너를 통해 진입 시에만 노출, 팝업 종료 후 페이지에 '참여가능한 이벤트 보기'버튼 표시; 5) 텍스트 필드 CASE 추가 : 종료된 이벤트 알림</li> </ul>	
	2014.12.18	CASTIS 이유리	<ul style="list-style-type: none"> <li>• [이벤트 서비스 정책] '수동응모'참여의사 노출 시점 정책 수정, '이벤트 대상' : '패키지 내~'내용 삭제, '개인정보 수집/ 표시 정책' 수정, '이벤트 상세정보 팝업' : 월정액 대상 정책 수정</li> <li>• [이벤트 상세 페이지] 1) '이벤트 대상'팝업 내 문구 변경; 2) 개인정보 수집 동의의 플로우 시나리오 추가; 3) '당첨자 목록' 버튼 노출 정책 수정 : 당첨 혜택 수가 N명인 경우에만 '당첨자 목록' 버튼 및 팝업 노출; 3) '진행 종료된 이벤트' 세부 시나리오 추가; 4) '참여가능한 이벤트 알림' 팝업 노출 정책 수정 : '참여가능한 이벤트 보기'버튼 노출 정책 삭제, 페이지 내 하단 버튼 선택 시 '참여가능 이벤트 알림 팝업' 재 노출</li> </ul>	
	2014.12.23	CASTIS 이유리	<ul style="list-style-type: none"> <li>• [이벤트 상세페이지] 텍스트 필드 영역 CASE 추가 : [수동응모 : 개인정보 비 수집]</li> </ul>	
	2014.12.31	CASTIS 이유리	<ul style="list-style-type: none"> <li>• 이벤트 포털 UI 변경 및 정책 수정</li> </ul>	
	2014.01.05	CASTIS 이유리	<ul style="list-style-type: none"> <li>• [이벤트 포털 메인] '당첨 알림 팝업' 노출 정책 수정</li> <li>: 팝업 명칭 및 팝업 내 문구 변경→ '이벤트 결과 알림'팝업, '확인 하기' 버튼을 선택하면 이벤트 응모 결과 확인과 당첨 경품 확인이 가능합니다</li> <li>: '당첨'상태의 이벤트 확인 시, 팝업 노출 종료</li> <li>: 당첨결과를 확인하지 않은 이벤트의 노출기간이 종료되면 해당 이벤트 당첨 알림도 종료</li> <li>• [my이벤트] 참여 이벤트 노출 정책 수정</li> <li>: 이벤트 상태 순(당첨&gt;미 당첨&gt;응모완료&gt;(N/N)) &gt; 이벤트 결과 최신 발표 순 &gt; 이벤트 최신 참여 순 &gt; 이벤트 등록 순 &gt; 이벤트 가나다 순</li> <li>• [이벤트 상세 페이지] '당첨자 목록'버튼 노출 정책 수정</li> <li>: 'N명'으로 설정된 혜택이 있는 경우, '당첨자 목록'버튼 노출 및 팝업 내 당첨자 노출</li> <li>: '모두지급'으로 설정된 혜택은 '당첨자 목록'팝업 내 비 노출 ('모두지급'혜택 단독으로 있는 경우, '당첨자 목록'버튼 비 노출)</li> <li>• [참여가능 이벤트 알림 팝업] 팝업 노출정책 수정</li> <li>: 팝업 노출 범위 축소 (이전 : 참여내역 보기/당첨자 목록보기/대상보기/닫기 버튼 선택 시 팝업 노출 → 대상보기/이벤트 대상/ 닫기 버튼 선택 시 팝업 노출)</li> </ul>	

## REVISION HISTORY

버전	날짜	작성자	내용	검토자
	2015.01.07	CASTIS 이유리	<ul style="list-style-type: none"> <li>이벤트 포털 메인 화면 UI 수정 및 수정 내용 시나리오 내 반영</li> </ul>	
	2015.01.13	CASTIS 이유리	<ul style="list-style-type: none"> <li>이벤트정책 수정 : N+1/ 합산페이백 혜택 범위 수정 : TV코인, 할인쿠폰 → TV코인, 할인쿠폰, <b>사용자 운영</b> : 이벤트 상세정보 팝업 노출 정책 - 이미 참여한 이벤트의 대상 선택 시, 모든 영역에서 이벤트 상세정보 팝업 비 노출로 정책 수정 - 월정액 대상 이벤트는 [경품응모 : 자동응모]로 진행되는 경우에만 이벤트 상세정보 팝업 노출 수동응모로 진행되는 월정액 대상 이벤트는 VOD/EPG배너에서만 노출되며 선택 시 이벤트 상세페이지로 이동되도록 운영관리</li> <li>이벤트 포털 메인 화면 UI 수정</li> </ul>	
	2015.01.14	CASTIS 이유리	<ul style="list-style-type: none"> <li><b>[이벤트 서비스 정책]</b> 정책 수정 : <b>이벤트 상세정보 팝업 정책</b> 수정 -[경품응모] 월정액 대상일 때 응모 형태 별 이벤트 노출 위치 정책 수정 -이벤트 상세정보 팝업 노출 우선순위 : 이벤트 응모유형(자동/수동) &gt; 이벤트 최초 등록 순 &gt; 이벤트 타이틀 순 : <b>[이벤트 대상 : 카테고리대상]</b> 정책 수정 - '카테고리'에 이벤트 설정 시, 카테고리 내 ASSET에만 이벤트 설정</li> </ul>	
	2015.01.19	CASTIS 이유리	<ul style="list-style-type: none"> <li><b>[이벤트 포털 메뉴 : 이벤트 상태 알림 아이콘]</b> : '이벤트 종료 D-3' → '마감임박'으로 아이콘 명칭 변경</li> <li><b>[이벤트 포털 메뉴]</b> 기타 이벤트 관련 정보 표시 영역 삭제(참여 가능한 이벤트 수 알림 등)</li> <li><b>[이벤트 서비스 정책 : 이벤트 알림]</b> 정책 내용은 동일하나 표현 수정 : '현재 구매/시청 건을 기준으로 '참여가능/참여 중/ 참여 완료'상태의 이벤트 알림 노출하되, 이전에 참여 완료된 이벤트 알림 비 노출'</li> <li><b>[이벤트 서비스 정책 : 이벤트 상세정보 팝업]</b> 정책 수정 : 월정액 대상으로 [경품응모] 진행 시, 자동응모만 등록하도록 운영관리, [목표달성형]으로 진행되는 경우 vod/epg영역에서 노출되도록 운영관리</li> </ul>	
	2014.01.22	CASTIS 이유리	<ul style="list-style-type: none"> <li><b>[이벤트 상세정보 팝업 정책]</b> : 이미 참여한 이벤트가 설정된 대상 선택 시, 이벤트 상세정보 팝업 비 노출(모든 영역 공통 적용) : 동일 유형의 이벤트가 설정된 경우 상품 &gt; ASSET 순 노출 정책 삭제</li> <li><b>[이벤트 포털 메인화면]</b> 이벤트 참여 상태 아이콘 표시정책 : '이벤트 종료'-'참여하지 않은 이벤트/ 응모완료가 되지않은 이벤트 중 이벤트 진행기간이 종료된 이벤트 배너에 아이콘 표시'로 정책 수정</li> <li><b>[이벤트 참여 내역 보기 팝업]</b> : '동일 대상을 여러 번 구매 또는 시청한 경우, 구매 목록에 모두 노출' 정책 삭제</li> </ul>	
	2015.01.26	CASTIS 이유리	<ul style="list-style-type: none"> <li><b>[이벤트포털 매니저 정책]</b> 이벤트 알림(VOD재생 중 알림 팝업/VOD종료 후 이벤트 배너) : 이벤트 노출 우선순위 정책 수정- 이벤트 참여 상태 (참여 가능, 참여 중&gt;참여완료) &gt; 이벤트 유형(목표달성형 &gt; [경품응모 : 수동응모] &gt; [경품응모 : 자동응모])</li> <li><b>[이벤트 : 이벤트 참여조건_이벤트 대상 설정]</b> : 임시저장, 이벤트 전, 이벤트 중 상태의 목표달성형 이벤트가 설정된 대상은, 다른 목표달성 이벤트 대상 설정 시, 비활성화 되어 표시 (설정대상과 실제 적용대상의 차이 존재)</li> </ul>	

## REVISION HISTORY

버전	날짜	작성자	내용	검토자
	2015.02.02	CASTIS 이유리	<ul style="list-style-type: none"> <li>이벤트 포털 메인 화면 확정 내용 반영 (PHASE#2 범위 포함)</li> <li>이벤트 포털 메뉴 확정 내용 반영 (추천이벤트/이벤트 전체보기/공지사항/MY이벤트)</li> <li>팝업 내 버튼 명칭 및 이벤트 포털 내 문구 수정</li> <li>이벤트 상세정보 팝업 내 명칭 수정: '바로 참여/콘텐츠 확인/닫기'</li> <li>VOD종료 후 노출되는 이벤트 배너 내 버튼 명 수정: '확인/참여하기'</li> <li>이벤트 상세 페이지 내 버튼 명 수정: 참여 내역/ 당첨자 목록/ 이벤트 대상/닫기</li> <li>이벤트 상세 페이지 내 텍스트필드 내 문구 수정 (실물경품)</li> <li>'경품 수령 방법 등 자세한 내역은 이벤트 참여 과정에서 등록하신 전화번호로 개별 안내됩니다.'</li> <li>[Chapter3. 이벤트 서비스 진행] 최신 내용 반영</li> </ul>	
	2015.02.04	CASTIS 이유리	<ul style="list-style-type: none"> <li>오타수정</li> <li>목표달성형 이벤트_개인정보 수집 동의 플로우 순서 수정 (P.71/ Chapter3. 이벤트 서비스 진행 &gt; 2)목표달성형 이벤트)</li> <li>[이벤트 서비스 정책] <ul style="list-style-type: none"> <li>'이벤트 상태정의' 내용 추가 ('추첨일 비 설정'이벤트: '추첨완료'-이벤트 진행기간 종료 시점/ '발표완료'-당첨자 개인 정보 입력 완료 상태)</li> <li>'이벤트 포털 메뉴' 정책 설명 추가</li> </ul> </li> <li>[이벤트 상세페이지_텍스트필드] 실물경품 문구 수정 →'경품 받기' 버튼 선택 시, 개인정보 수집이 진행됩니다. 당첨일로부터 7일 이내에 개인정보 수집에 동의하지 않는 경우 경품 지급이 취소될 수 있습니다.</li> </ul>	
	2015.02.11	CASTIS 이유리	<ul style="list-style-type: none"> <li>[이벤트 상세 페이지] <ul style="list-style-type: none"> <li>'참여내역'버튼 명 변경 → '구매 내역'</li> </ul> </li> </ul>	
	2015.02.12	CASTIS 이유리	<ul style="list-style-type: none"> <li>[이벤트 서비스 정책] <ul style="list-style-type: none"> <li>'이벤트 대상'정책 추가- 한 이벤트 당 설정 가능한 대상 수 10개로 제한</li> <li>'이벤트 포털 메뉴'- '공지사항'메뉴 삭제, '이벤트 전체보기'명칭 변경→'전체 이벤트'</li> </ul> </li> <li>[이벤트 포털 메뉴] <ul style="list-style-type: none"> <li>'이벤트 포털 메뉴'- '공지사항'메뉴 삭제, '이벤트 전체보기'→'전체 이벤트'로 명칭 변경</li> </ul> </li> <li>[이벤트 상세페이지] <ul style="list-style-type: none"> <li>'구매 내역'버튼 명 변경 → '참여한 콘텐츠'</li> </ul> </li> </ul>	
	2015.02.23	CASTIS 이유리	<ul style="list-style-type: none"> <li>[이벤트포털 메뉴: MY이벤트] 참여한 이벤트 표시 형식 변경 <ul style="list-style-type: none"> <li>이벤트 이미지 배너 노출 → 이벤트 타이틀(텍스트)표시</li> </ul> </li> <li>[이벤트 당첨 알림 팝업] 문구 변경 <ul style="list-style-type: none"> <li>이벤트 결과 확인/ 참여한 이벤트의 결과를 확인해주세요. [확인하기]버튼을 선택하면 응모하신 이벤트의 결과와 경품 확인이 가능합니다.</li> </ul> </li> </ul>	
	2015.02.25	CASTIS 이유리	<ul style="list-style-type: none"> <li>[이벤트 대상 팝업] '가격'영역 삭제</li> <li>[개인정보 수집 동의] 팝업 내 문구/ gui 수정 (반영 미완료)</li> <li>[이벤트 상세 페이지] <ul style="list-style-type: none"> <li>'이벤트 진행 종료'-닫기'버튼 외 모든 버튼 삭제(이벤트 당첨결과가 발표된 경우, 모든 버튼 노출 유지)</li> <li>텍스트 필드-TV코인/할인쿠폰'당첨 시, 'TV코인/할인쿠폰'타이틀 비 노출</li> </ul> </li> <li>[참여가능한 이벤트 알림 팝업] <ul style="list-style-type: none"> <li>재 노출 정책 수정 - '닫기'버튼 선택 시에만 팝업 재 노출</li> </ul> </li> </ul>	

## REVISION HISTORY

버전	날짜	작성자	내용	검토자
	2015.02.26	CASTIS 이유리	<ul style="list-style-type: none"> <li>• <b>[당첨알림 팝업]</b> 노출 정책 수정 : 참여한 이벤트 중 '당첨'상태의 이벤트가 있을 때만 팝업 노출</li> <li>• <b>[이벤트 상세 페이지]</b> 개인정보 수집 설정된 혜택 : 당첨결과 발표 일로부터 7일 이후 '경품 받기' 버튼 비활성화 처리</li> </ul>	
	2015.02.26	CASTIS 이유리	<ul style="list-style-type: none"> <li>• <b>[이벤트 대상 팝업]</b> '가격'영역 노출</li> <li>• <b>[오류 알림 팝업]</b> : 상황 별 오류 알림 팝업 노출 시나리오 추가 : 개인정보 수집 동의 중 오류 알림 팝업</li> <li>• <b>[무료 쿠폰 참여 제한 알림 팝업]</b> 시나리오 추가</li> </ul>	
	2015.03.03	CASTIS 이유리	<ul style="list-style-type: none"> <li>• <b>[이벤트 상세 페이지 : 텍스트 필드]</b> 문구 수정 (P.60~61/ P.81~82) : '미 당첨'일 경우 안내 문구 변경 → "아쉽지만 다음 기회에 도전하세요!" : '당첨결과'안내 문구 표시 정책 변경(TV코인, 할인쿠폰) → "축하합니다! TV코인 당첨! (TV코인 금액 표시)" → "축하합니다! 쿠폰 당첨! (할인권/ 금액권/ 이용권 타이틀 표시)/ 쿠폰 내역에서 확인 가능합니다."</li> <li>• <b>[개인정보 수집 동의]</b> 개인정보 수집 동의 수집 팝업 UI 변경 (P.48), 이벤트 진행 플로우 반영</li> <li>• <b>[‘당첨자 목록’/ ‘참여한 콘텐츠’ 팝업]</b> 포커스 정책 변경(P.50, P.54) : 목록 전체 포커스 삭제, 목록 좌/우 노출되는 인디케이터 위치 변경</li> </ul>	
	2015.03.04	CASTIS 이유리	<ul style="list-style-type: none"> <li>• <b>[이벤트 상세 페이지 : 텍스트 필드]</b> 문구 수정 (P.60~61/ P.81~82) : '미 당첨'일 경우 안내 문구 변경 → "아쉽지만 다른 이벤트에 도전하세요!" : TV코인/ 할인쿠폰 정책 정리</li> </ul>	

CHAPTER

# 01 POLICY & Feature

# 1

Chapter #01. POLICY & Feature

## 이벤트 서비스 정책

## 이벤트 서비스 정책 [1/3]

### REVISION HISTORY

- ‘이벤트 알림’ : 노출순위 정책 수정
- ‘이벤트 대상’ : ‘목표달성형 이벤트’ 대상 선택 정책 추가
- ‘개인정보 수집/표시 정책’ 수정 : 당첨 이후 7일 이내에 개인정보 수집 동의해야 경품 지급
- ‘이벤트 대상’ 정책 추가 : ‘한 이벤트당 설정 가능한 대상 10개 제한

### 이벤트 정의

#### - [이벤트 타입]

- 1) **경품응모** : 단건 ASSET/상품 구매 또는 시청 해야되는 이벤트로, 수동/자동 두 가지 응모 형태로 모두 진행 가능
- 2) **목표달성형** : 운영자가 지정한 일정한 목표치를 사용자가 이뤄야되는 이벤트로, 수동응모로만 진행 가능  
: 스탬프, N+1, 합산페이백
- 3) **타임세일** : 일정시간 동안만 특정 대상 할인 진행되며, 이벤트 참여/완료의 개념이 없고, 별도의 혜택 지급도 이뤄지지 않음. 참여한 이벤트 내역에 비 노출

#### - [응모 타입]

- 1) **자동응모** : 이벤트 대상 구매 완료/ 시청과 동시에 이벤트 참여&응모 완료
- 2) **수동응모** : VOD구매/시청 후 이벤트 배너를 통하여 상세 페이지에 진입 후 개인정보 수집 동의한 구매/시청자에 한하여 이벤트 참여 진행

### 이벤트 대상

- 한 이벤트 이벤트 설정 가능한 대상 수 제한 : 대상 타입 상관없이 10개
- ASSET(RVOD/FOD), 상품(패키지, 시리즈, SVOD, SVODPackage), 카테고리, TV코인  
: ‘**시리즈**’는 ‘전체구매’를 대상으로만 이벤트 설정 가능,  
: ‘**카테고리**’는 카테고리의 ‘최종 depth’를 대상으로만 이벤트 설정 가능  
(‘카테고리’대상으로 이벤트 설정 시, **카테고리 내 ASSET을 대상으로만** 이벤트 설정)
- ASSET 또는 상품을 통해 ‘월정액’가입한 경우, VOD재생 중 이벤트 참여 알림-기존 정책)
- 하나의 대상 [ASSET/상품/카테고리]에 여러 개의 경품응모 이벤트(수동/자동 응모) 설정 가능
- 하나의 대상 [ASSET/상품/카테고리]에 단일 목표달성형 이벤트만 설정 가능  
(목표달성형 이벤트 대상 설정 시, 이미 목표달성형 이벤트가 설정된 대상 비활성화 처리되어 노출)

### 이벤트 아이콘 표시

#### - [경품응모 이벤트], [타임세일 이벤트]

- 1) ASSET/ 상품(패키지/ 시리즈) 대상 : 해당 포스터에 이벤트 아이콘 표시
- 2) 카테고리 대상 : 해당 카테고리 메뉴에 이벤트 아이콘 표시하며, 카테고리 내 ASSET/상품 포스터에는 아이콘 비 표시

#### - [목표달성형 이벤트]

: 목표달성형 대상 ASSET/ 상품(패키지/ 시리즈)/카테고리에 이벤트 아이콘 비 표시

### 이벤트 알림

#### - [VOD재생 중 알림 팝업, VOD종료 후 이벤트 배너 영역]

: 노출 우선순위 - 이벤트 상태(참여가능/ 참여 중>참여완료) > 이벤트 유형(목표달성형 > 경품응모 : 수동응모) > [경품응모 : 자동응모]

- 현재 구매/ 시청 건을 기준으로, ‘참여가능/ 참여 중/ 참여 완료’ 상태의 이벤트 알림 노출하되, 이전에 참여 완료 된 이벤트 알림 비 노출

[VOD종료 후 이벤트 배너] 우선순위 : 이벤트 > 상품 프로모션

: 모든 이벤트에 공통 이미지 적용

: 배너 내 버튼 선택 시 이벤트 포털 내 이벤트 상세페이지로 이동

### 개인정보 수집/표시정책

- 응모 유형에 따라 이벤트 참여 시 개인정보 수집 진행

#### 1) 자동응모

: [이벤트 참여 시] 개인정보 수집 설정 불가

: [참여 혜택] 혜택 별 개인 정보 수집 설정 가능

#### 2) 수동응모

: [이벤트 참여 시] 개인정보 수집 설정 가능

(이벤트 대상 구매/ 시청 후, 이벤트 배너를 통해 상세 페이지에 진입한 경우에만 진행)

: [참여 혜택] 혜택 별 개인 수집 설정 불가

- 개인정보를 동의하지 않은 경우, 이벤트 참여 불가

- 당첨결과 발표 후 7일 이내에 개인정보 수집에 동의하지 않은 경우, 경품 비 지급

(개인정보 수집 동의가 설정된 혜택 한정)

### Phase #1

: [이벤트 유형] 타임세일 이벤트 제외, [이벤트 대상] TV코인 제외, (시청조건) 패키지 상품 제외, [할인 혜택] 사용자 지정, 무료체험 제외



## 이벤트 서비스 정책 [2/3]

- '이벤트 상태 정의'정책 추가

### 이벤트 상세정보 팝업

- : 이미 참여 완료한 이벤트가 설정된 대상을 선택 할 경우, 해당 이벤트 상세정보 팝업 비 노출  
(하나의 대상에 두 개의 이벤트가 설정된 경우, 이미 참여한 이벤트를 제외한 다른 이벤트 상세정보 팝업 노출)
- : 노출 우선순위 : [수동응모 : 경품응모] > [자동응모 : 경품 응모]  
(이벤트 응모 유형(자동/수동) > 이벤트 최초 등록 순 > 이벤트 타이틀 가나다 순)
- : 이벤트 대상 별 상세정보 팝업은 상세 시나리오 참고

#### 1) 경품응모

- : 경품응모가 설정된 ASSET/ 상품(월정액 제외)/ 카테고리 선택 시, 이벤트 상세팝업 노출
- : **[월정액 대상]** 수동응모로 진행되는 경우, 구매 완료 후 이벤트 포털과 연결되는 부분이 없어 이벤트 참여 불가. **‘자동응모’로만 진행되도록 운영관리 필요**
- : 패키지 내 단일 어셋에 이벤트가 설정된 경우, 패키지 내 해당 어셋의 상세화면 진입 시, 이벤트 상세정보 팝업 노출
- : ‘이벤트 포털’에서 해당 이벤트 대상을 선택한 경우에는 이벤트 상세정보 팝업 비 노출

#### 2) 목표달성형

- : 목표달성형 이벤트가 설정된 ASSET/ 상품/ 카테고리 선택 시, 이벤트 상세정보 팝업 비 노출
- : ‘이벤트 포털’에서 해당 이벤트 대상을 선택 한 경우에도 이벤트 상세정보 팝업 비 노출
- : **[월정액 대상]** 목표달성형으로 진행되는 경우, VOD/EPG 배너영역에 노출 운영관리 필요

### 이벤트 상태 정의

이벤트 상태	설명
이벤트 전	이벤트 진행 기간 전
이벤트 중/ 마감임박(D-3)	이벤트 진행 중, 이벤트 종료 D-3
추첨 대기	이벤트 진행 기간 종료, 추첨 전
추첨 완료	이벤트 진행기간 종료, 추첨 완료, 개인정보 입력 대기
발표완료	이벤트 진행기간 종료, 추첨 완료, 개인정보 입력 완료, STB UI에 노출
임시 저장	이벤트 등록이 완료되지 않은 상태
진행중지	이벤트 진행 중지, 노출 기간 유지

- **[추첨 일 설정]** : 이벤트 전, 이벤트 중, 마감임박, 추첨 대기, 추첨 완료, 발표 완료, 진행 중지, 임시 저장
- **[추첨 일 비 설정]** : 이벤트 전, 이벤트 중, 마감임박, 추첨 완료(이벤트 진행기간 종료와 동일), 발표 완료(개인정보 입력 완료 후), 진행 중지, 임시 저장

## 이벤트 서비스 정책 [1/3]

## REVISION HISTORY

- '이벤트 추천 설정' 정책 추가
- '이벤트 포털 메뉴' 정책 설명 추가
- '이벤트 포털 메뉴'
  - : '이벤트 전체보기' → '전체이벤트'로 변경 / '공지사항' 메뉴 삭제

## 이벤트 추천 설정

## - [추천 일 설정]

: 설정한 '추천 일'에 이벤트 당첨자 추출되며, 개인정보 입력 후 '저장' 버튼 선택 할 경우, STB UI에 당첨 정보 표시

: 당첨자가 'N명'일 경우, 모든 추출 방법 사용 가능 / 'ALL'일 경우, 추출방법 선택 불가

## - [추천 일 비 설정]

: 사용자가 이벤트에 응모할 때 마다 당첨 여부 결정되며, 당첨자 수를 'ALL'로

설정 한 경우에는 당첨자 추출 없이 바로 혜택 지급

: 당첨자 개인정보 입력 후 '발표' 버튼 선택 시, STB UI에 '당첨자 목록' 버튼 노출 및 팝업 노출

(당첨자 정보 수정 후 '발표' 버튼 선택 시, '당첨자 목록 팝업'에 수정된 내용 반영)

: 당첨자가 'N명'일 경우, 선착순/랜덤 추출 선택 가능 / 'ALL'일 경우, 추출방법 선택 불가

## 이벤트 포털 메뉴

## - [이벤트 포털 메뉴 트리 및 하위 내용]

## 1) 추천 이벤트

: 빅 배너 운영으로 대표 이벤트 노출

: 노출시킬 이벤트 선택, 이미지 추가 등록(필수) 운영관리

## 2) 전체 이벤트

: 전체 이벤트 노출

: 노출시킬 이벤트 선택 운영관리

## 3) MY 이벤트

: 참여한 이벤트 목록 노출 (설정된 노출 기간 이후 stb ui에 노출되지 않음)

: 운영관리 불가 메뉴

## - [이벤트 포털 메뉴 관리 정책]

: 노출기간이 종료되지 않은 모든 이벤트 노출 설정 운영관리

: '추천 이벤트' 메뉴에 노출되는 이벤트는 추가 이미지 등록 필수

: 각 메뉴 별 노출 이벤트 순서 설정 가능(추천 이벤트/전체 이벤트 메뉴)

## 이벤트 유형 별 정책

### 이벤트 참여 ACTION

- ‘구매행위’ 관련 기본정책
  - : [자동 응모 이벤트] 구매 또는 가입 완료 시 무조건 이벤트 참여
  - : [수동 응모 이벤트] 구매 또는 가입 완료 후, 별도의 이벤트 참여ACTION 해야 이벤트 참여 인정
- ‘시청행위’ 관련 기본정책
  - : 이벤트 참여가 인정되는 시청 시간 제약 없으며, VOD가 재생되면 무조건 이벤트 참여로 인정

경품응모 이벤트		
- 기존 백 오피스에서 진행하던 이벤트 방식과 동일 - 자동응모/ 수동응모 방법 사용		
참여조건	구매	RVOD, 상품(패키지, 시리즈, SVOD), TV코인
	시청	RVOD, FOD, 패키지
혜택	- TV코인, 할인 쿠폰, 무료체험, 사업자 운영	

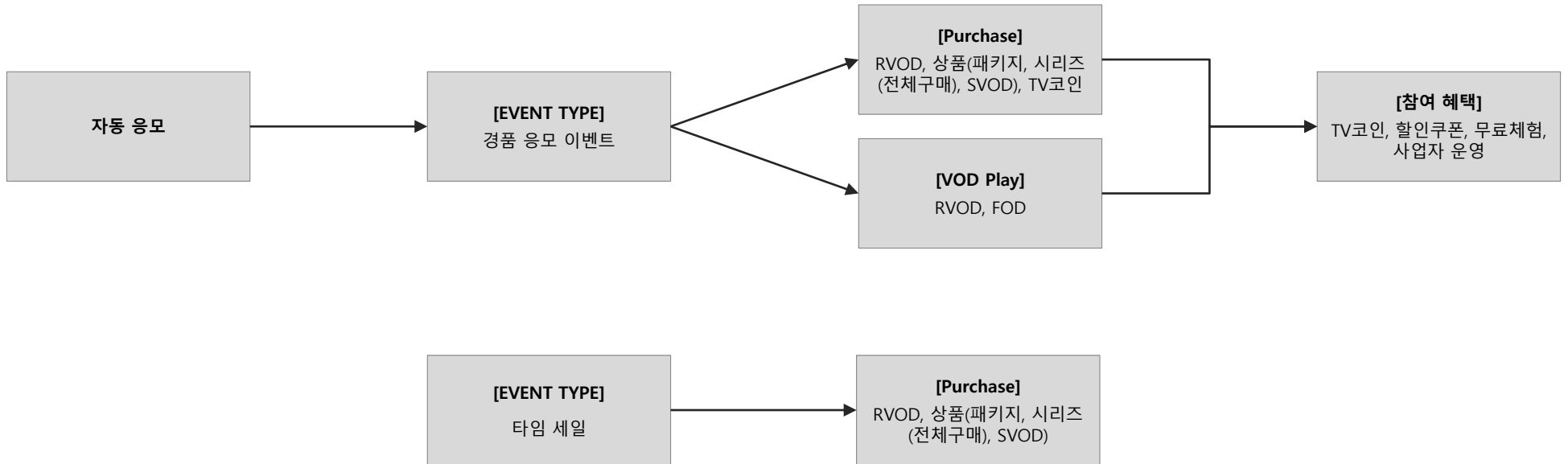
타임세일 이벤트		
- 사업자가 정한 기간 내, 특정 시간 동안만 특정 대상 할인을 설정하며, 구매 시 별도 혜택 미 존재 - 타임세일을 다른 쿠폰 적용보다 최우선 적용 - 콘텐츠 상세 정보 팝업 및 구매 옵션 선택 팝업에 할인을 아이콘 표시 - 이벤트 참여 내역에 해당 이벤트 참여내역 별도 관리불가		
참여조건	구매	RVOD, 상품(패키지, 시리즈, SVOD)
	시청	-
혜택	- 상품 할인구매	

스탬프 이벤트		
- 구매 및 시청 회수를 기반으로 진행하는 수동응모 이벤트 - 사업자가 설정한 스탬프 목표 달성 시, 당첨 혜택 지급		
참여조건	구매	RVOD(횟수, 금액), 상품(패키지, 시리즈, SVOD)
	시청	FOD
혜택	- TV코인, 할인 쿠폰, 무료체험, 사업자 운영	

합산페이백 이벤트		
- 구매액의 합계를 기반으로 진행 - 수동 응모		
참여조건	구매	RVOD, 상품(패키지, 시리즈)
	시청	-
혜택	- TV코인, 할인 쿠폰, 사업자 운영	

N+1 이벤트		
- N개의 대상 구매 시, 당첨 혜택 지급 - 수동응모		
참여조건	구매	RVOD, 패키지
	시청	-
혜택	- TV코인, 할인 쿠폰, 사업자 운영	

## 이벤트 유형 : 자동 응모 이벤트



### Phase #1

: **[이벤트 유형]** 타임세일 이벤트 제외, **[이벤트 대상]** TV코인 제외, (시청조건) 패키지 상품 제외, **[할인 혜택]** 사용자 지정, 무료체험 제외

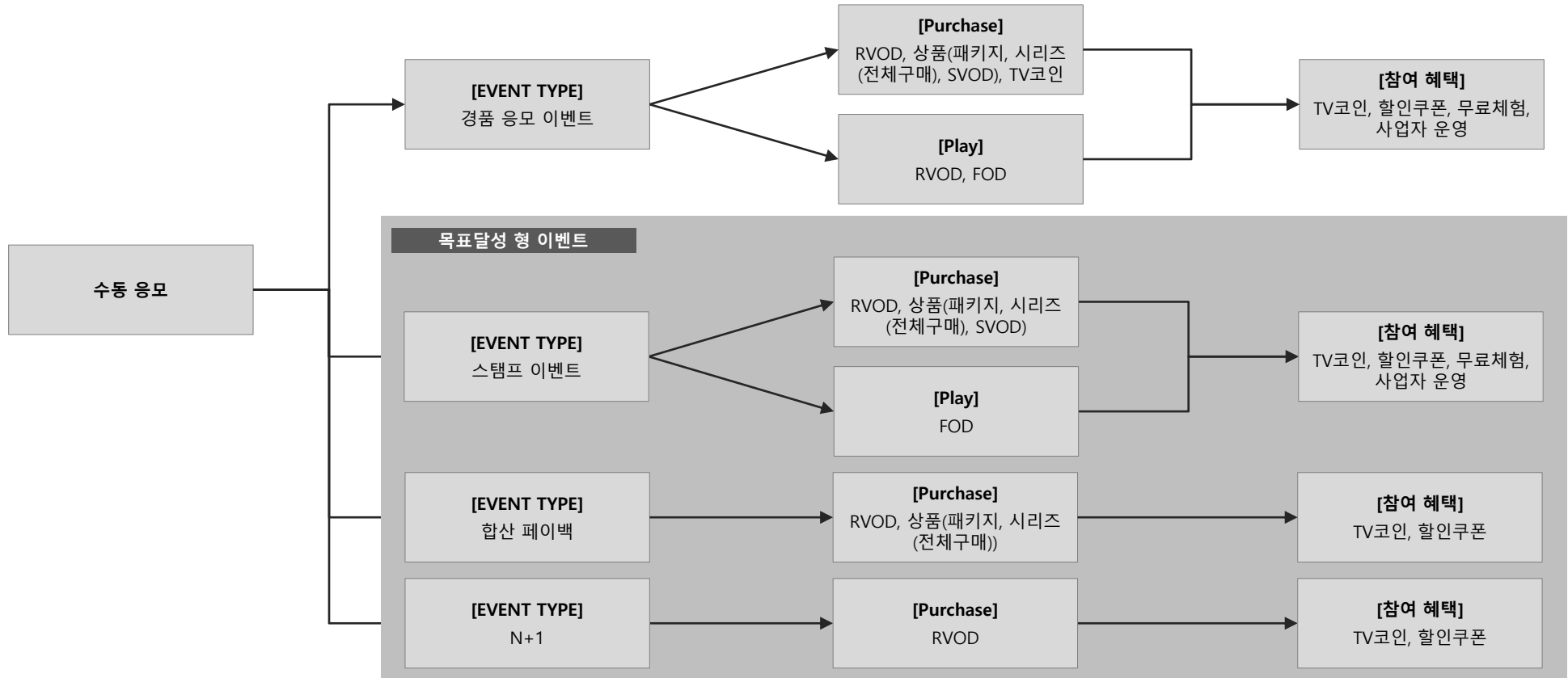
### [자동 응모 이벤트 형상/정책]

- 대상 콘텐츠 구매 또는 시청 시, 이벤트 응모 동시 진행
- 경품 응모 이벤트는 자동응모/ 수동응모 방법으로 운영 가능하며, VOD채널/VOD메뉴에서 대상 콘텐츠 선택 시, 이벤트 상세정보 팝업 노출

### [타임세일]

- 타임세일 대상 콘텐츠에 대한 가격 혜택은 있지만, 이벤트 참여가 진행되지 않음

## 이벤트 유형 : 수동 응모 이벤트



## Phase #1

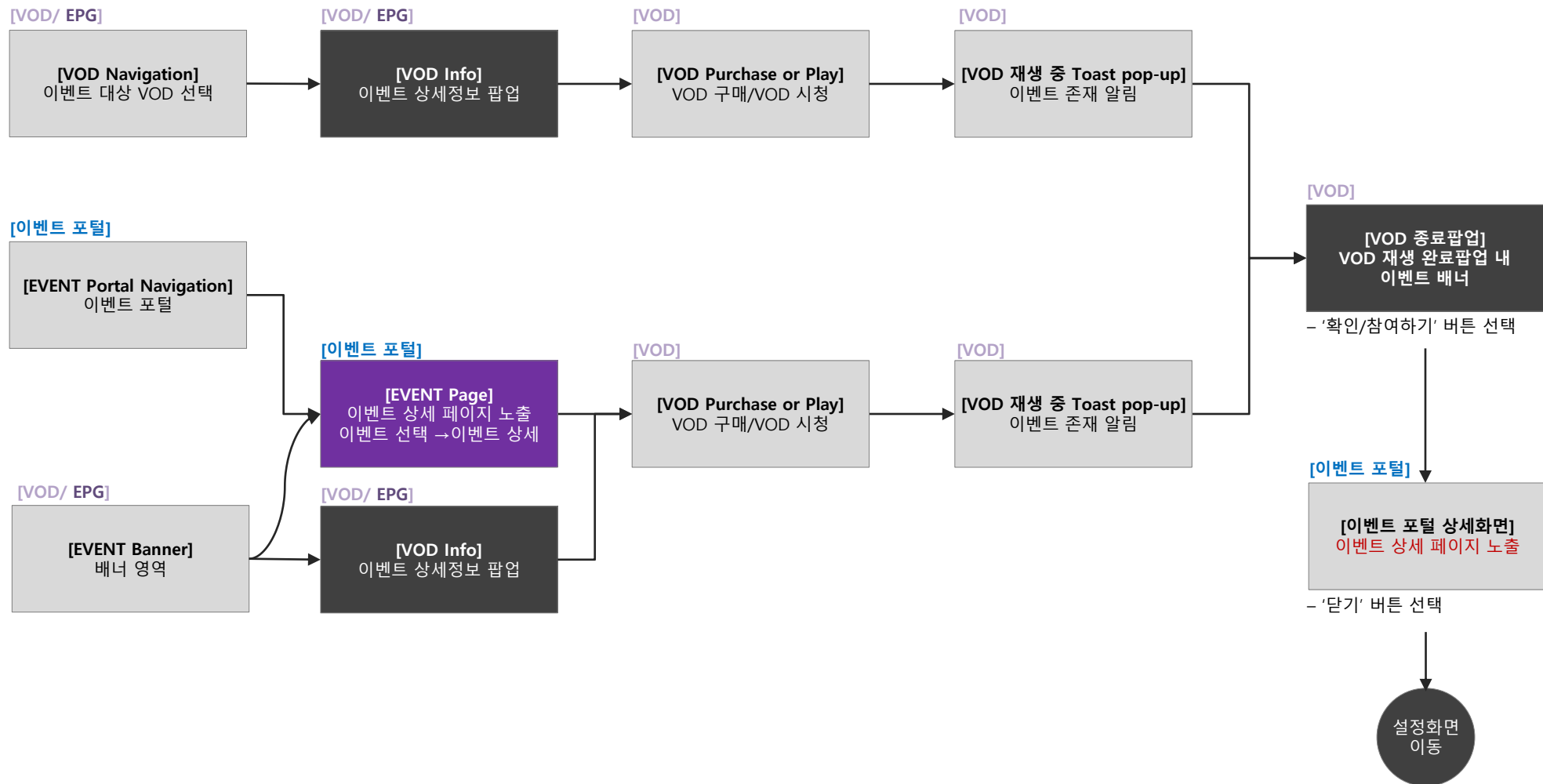
: [이벤트 유형] 타임세일 이벤트 제외, [이벤트 대상] TV코인 제외, (시청조건) 패키지 상품 제외, [할인 혜택] 사용자 지정, 무료체험 제외

## [수동응모 이벤트 형상/정책]

- 경품 응모 이벤트는 자동응모/수동응모 방법으로 운영 가능하며, VOD채널/VOD메뉴에서 대상 콘텐츠 선택 시, 이벤트 상세정보 팝업 노출
- 목표달성형 이벤트는 대상 콘텐츠 선택 시 '이벤트 상세정보 팝업'이 노출되지 않으며, VOD 재생 중 알림 팝업/ VOD 종료 후 이벤트 배너에서 참여 및 확인 가능
- 구매 바로 후 이벤트 상세페이지에서 참여ACTION을 한 경우에만 구매 콘텐츠에 대한 집계

## 2 Chapter #01. POLICY & Feature 이벤트 서비스 진행 구조

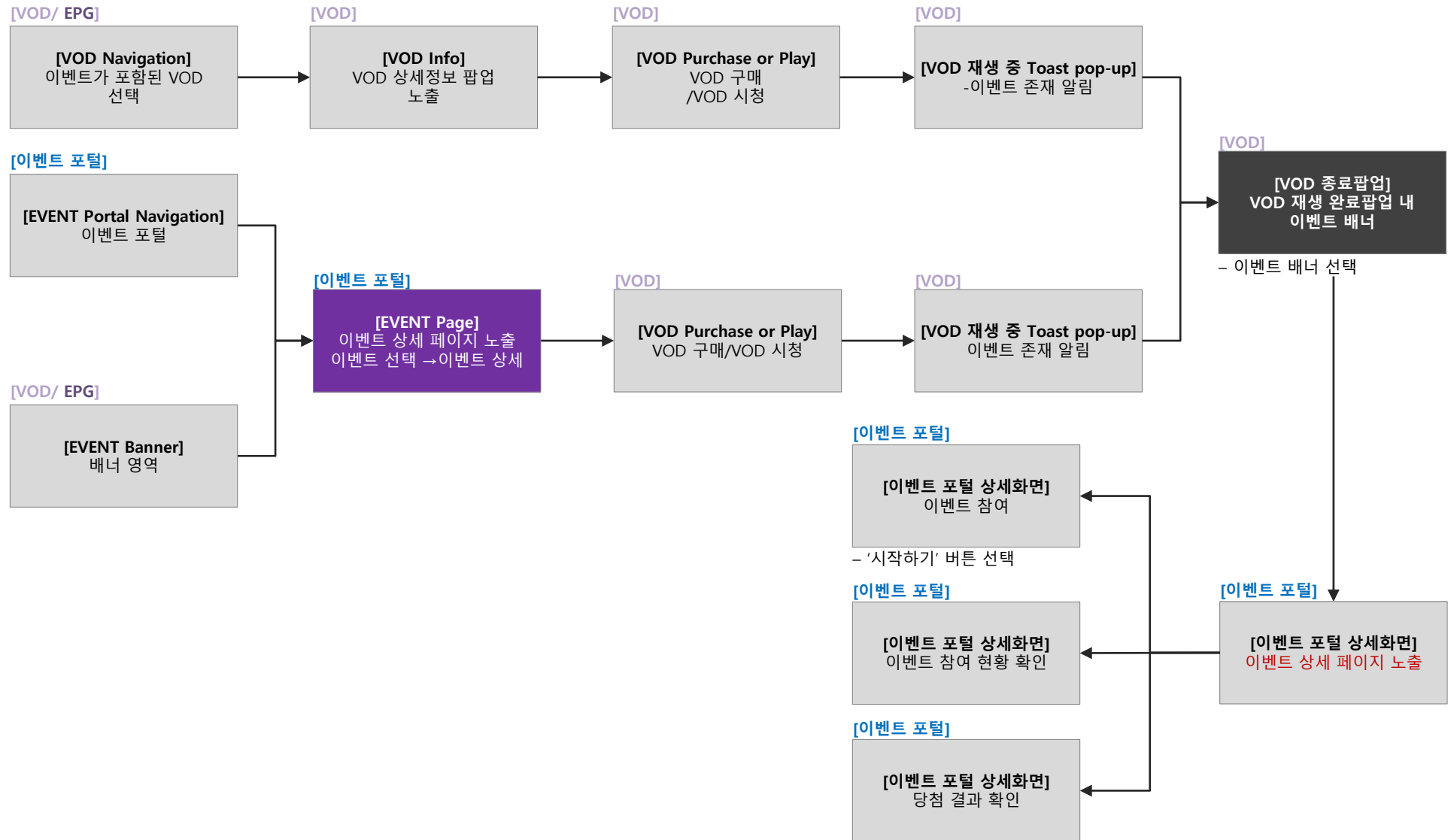
# 경품 응모 이벤트



## [경품 응모 이벤트 운영정책]

- 경품응모 : 자동/수동응모'이벤트가 설정된 대상, VOD/EPG 배너 영역 선택 시, 이벤트 상세정보팝업 노출

## 목표달성형 이벤트



### [목표달성형 이벤트 정책]

- 목표달성형 이벤트는 '수동응모' 형태로만 진행
- 대상,VOD/EPG배너 영역 선택 시 이벤트 상세정보 팝업 비 노출되며, 대상 구매 후 이벤트 상세페이지에서 참여 ACTION을 한 경우에만 이벤트 참여 인정 및 진행
- 최초 참여 ACTION이후 이벤트 대상 구매 시, 자동으로 목표현황에 반영

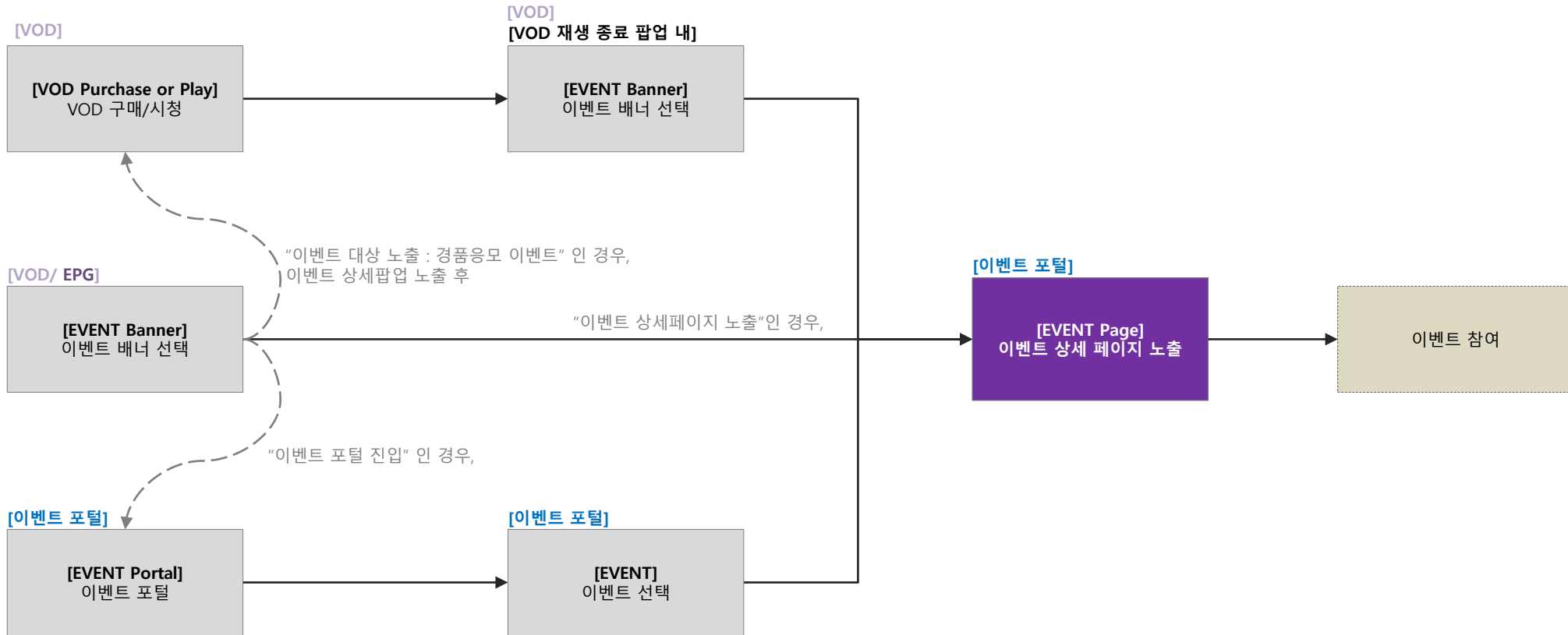


# 3

Chapter #01. POLICY & Feature

## 이벤트 포털 진입 경로

## 이벤트 포털 진입 구조




## [이벤트 포털 진입]

- VOD/ EPG 내 배너의 링크가
  - : 경품응모 이벤트가 설정된 ASSET/상품/카테고리일 경우, 선택 시 이벤트 상세정보 팝업 노출
  - : 이벤트인 경우, 이벤트 상세페이지 노출
  - : 이벤트 포털 인 경우, 이벤트 포털로 진입

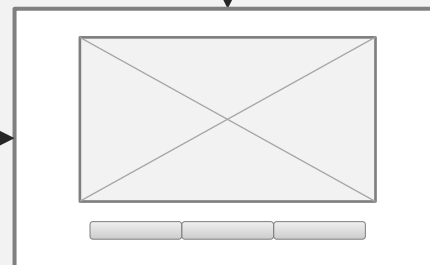

## 이벤트 포털 진입 점 상세 화면

[VOD/ EPG]



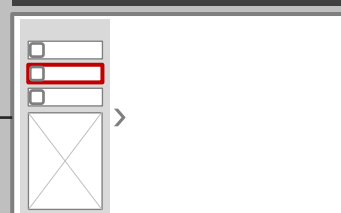
이벤트 포털

[이벤트 포털]

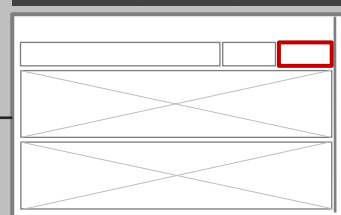


[이벤트 상세 페이지]

헬로보드 이벤트 영역



헬로보드 이벤트 영역



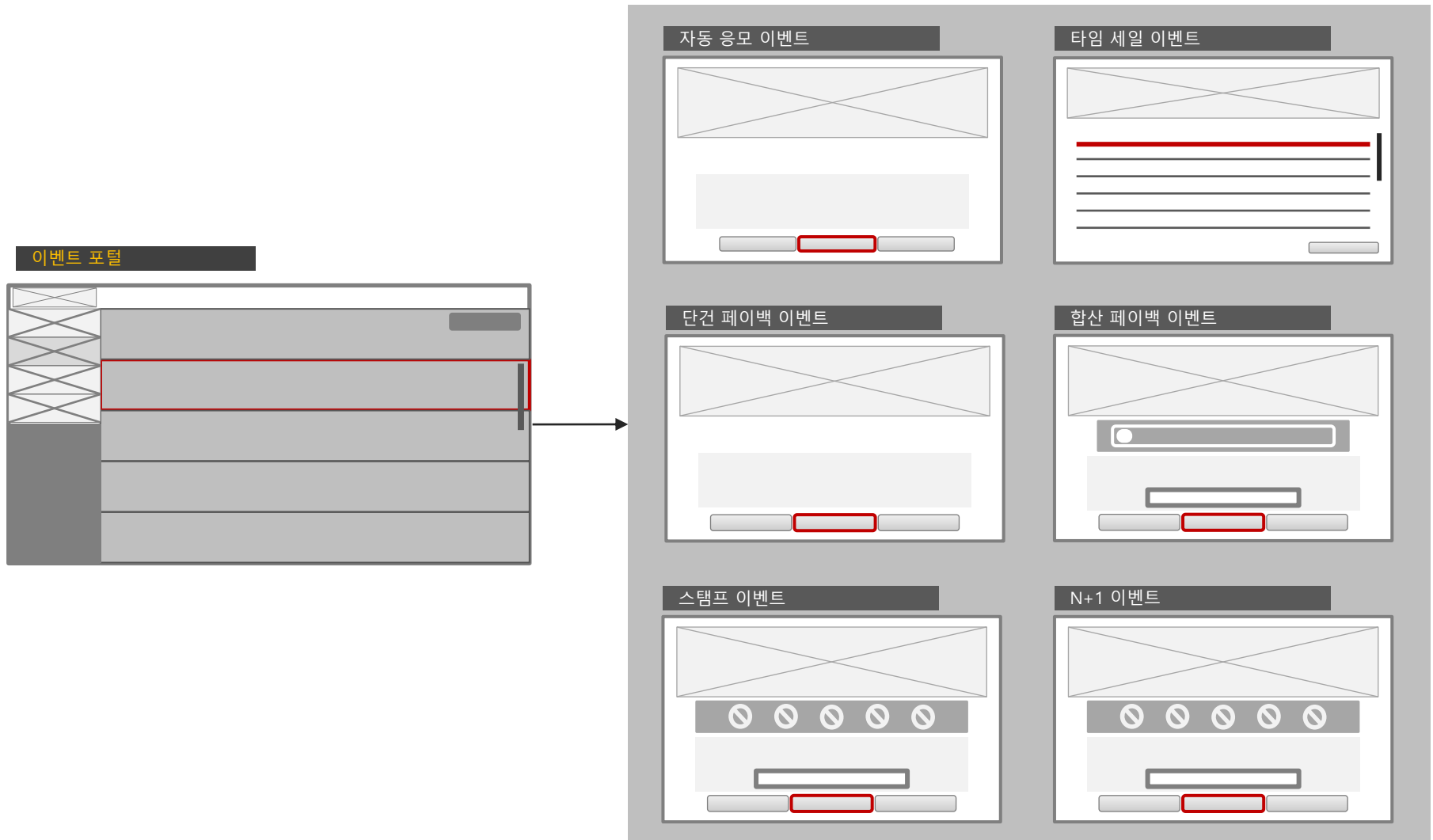
VOD 종료팝업



## [이벤트 포털 진입]

- 헬로보드 내 이벤트 박스 선택 시, 이벤트 포털로 바로 진입
- 이벤트가 노출된 배너의 경우, 이벤트 포털 진입/ 이벤트 상세페이지 노출/ 이벤트 상세정보 팝업 노출 설정 링크에 따름

## 이벤트 포털에서 진입 > 이벤트 페이지



[이벤트 포털 > 이벤트 상세 페이지]

- 이벤트 포털에서 이벤트 선택 시, 해당 이벤트 상세 페이지 노출

Chapter #01. POLICY & Feature

## 4 이벤트 상세정보 팝업 및 VOD재생 알림 팝업

## [경품 응모 이벤트] 이벤트 상세정보 팝업 정책 [1/2]

- 이벤트 상세정보 팝업 노출 정책 수정  
: 이미 참여한 이벤트 대상 선택 시, 이벤트 상세정보 팝업 비 노출  
: '동일 유형의 이벤트가 설정된 경우, 상품>ASSET 순 노출' 정책 삭제
- '이벤트상세정보 팝업' 버튼 명 변경 : 바로 참여 /콘텐츠 확인/ 닫기



## [이벤트 상세정보 팝업 노출 정책]

- [경품 응모 이벤트 : 수동응모/ 자동응모]가 설정된 대상 선택 시 해당 팝업 노출
- [목표달성형 이벤트]가 설정된 대상 선택 시, 해당 팝업 비 노출
- 이벤트 진행기간과 상관없이 이미 대상VOD를 구매한 경우 또는 이벤트에 참여한 경우, 이벤트 상세정보 팝업 비 노출
- 단일 콘텐츠에 복수의 경품 응모 이벤트가 설정 된 경우, 우선순위가 가장 높은 이벤트의 이미지만 노출 (**우선 순위 : [수동응모 : 경품 이벤트] > [자동응모 : 경품 응모 이벤트]**)  
(이벤트 응모 유형(자동/수동) > 이벤트 최초 등록 순 > 이벤트 타이틀 가나다 순)

#	CLASSIFICATION	DESCRIPTION
1	이벤트 상세 정보 표시 영역	- 이벤트 상세 정보를 이미지 형식으로 노출
2	이벤트 상세정보 팝업 버튼 영역	- 이벤트가 설정된 대상 유형에 따라 이벤트 상세정보 버튼 변경 - 이미 구매, 이미 참여한 이벤트 대상 선택 시, 이벤트 상세정보 팝업 비 노출

**[경품 응모 이벤트] 이벤트 상세정보 팝업 정책 [2/2]**

- '이벤트 상세정보 팝업 정책' : 이미 참여완료된 이벤트가 설정된 대상 선택 시, 이벤트 상세정보 팝업 비 노출

**ASSET 대상**


이벤트 상세정보 팝업 화면. 중앙에는 'EVENT#A 상세 이미지'가 표시되어 있습니다. 하단에는 '바로 참여' (빨간 테두리), '콘텐츠 확인', '닫기' 버튼이 있습니다.

**[이벤트 상세정보 팝업]**

- '바로 참여' 선택 시, 대상 ASSET 구매 진행
- '콘텐츠 확인' 선택 시, 대상 ASSET 상세화면 노출
- '닫기' 선택 시, 팝업 종료

**[이벤트 정책]**

- 이벤트가 설정된 월정액 배너 선택 시, 해당 팝업 노출되며, 진행과정은 ASSET과 동일

**패키지/ 시리즈 대상**


이벤트 상세정보 팝업 화면. 중앙에는 'EVENT#A 상세 이미지'가 표시되어 있습니다. 하단에는 '콘텐츠 확인' (빨간 테두리), '닫기' 버튼이 있습니다.

**[이벤트 상세정보 팝업]**

- '콘텐츠 확인' 선택 시, 대상 상품 상세화면 노출
- '닫기' 선택 시, 팝업 종료

**[이벤트 정책]**

- 시리즈는 전체구매를 대상으로만 이벤트 설정(운영관리)

**카테고리 대상**


이벤트 상세정보 팝업 화면. 중앙에는 'EVENT#A 상세 이미지'가 표시되어 있습니다. 하단에는 '콘텐츠 확인' (빨간 테두리), '닫기' 버튼이 있습니다.

**[이벤트 상세정보 팝업]**

- '콘텐츠 확인' 선택 시, 카테고리 진입하여 첫 번째 포스터에 포커스 위치
- '닫기' 선택 시, 팝업 종료

**[이벤트 정책]**

- 카테고리 대상 이벤트는 최종depth을 대상으로만 이벤트 설정(운영관리)

**[이벤트 상세정보 팝업 정책]**

- 월정액 대상: 1) 경품응모가 설정된 경우, ASSET과 동일한 팝업 노출(자동응모만 설정하도록 운영관리); 2) 목표달성형으로 진행할 경우, VOD/EPG배너에서만 홍보 및 노출하여 이벤트 상세페이지를 방문해야함
- 이미 참여 완료된 이벤트가 설정된 대상 또는 배너 영역 선택 시, 이벤트 상세정보 팝업 비 노출

[경품응모/ 목표달성형 이벤트 공통] VOD 재생 중 알림 팝업

- VOD재생 중 알림팝업 노출 정책 수정



- [VOD 재생 중 알림 팝업 노출 정책]
- 알림 팝업 노출 우선 순위 : 이벤트 참여 상태(참여가능, 참여 중 > 참여완료) > 이벤트 유형(목표달성형 > [수동응모 : 경품 응모 이벤트] > [자동응모 : 경품 응모 이벤트])
  - '타임세일'대상 VOD구매 후 시청 시 알림 팝업 비 노출
  - 현재 구매/ 시청 건으로 참여 완료된 이벤트의 경우 VOD 재생 시 알림 팝업 노출되지만, 이전에 참여 완료된 이벤트는 비 노출

#	CLASSIFICATION	DESCRIPTION
1	VOD 재생 시 알림 팝업 영역	<ul style="list-style-type: none"><li>- 이벤트가 설정된 VOD 재생 시 알림 팝업 노출되며, 모든 이벤트에 공통 문구 적용 : '1열 : 이벤트 명/ 2열 : 공통 문구'</li><li>- 하나의 VOD에 복수의 이벤트가 설정된 경우, 알림 팝업 N초 간격으로 노출 (노출 우선 순위 따름)</li></ul>

Phase #1

: [이벤트 유형] 타임세일 이벤트 제외, [이벤트 대상] TV코인 제외, (시청조건) 패키지 상품 제외, [할인 혜택] 사용자 지정, 무료체험 제외



## [경품응모/ 목표달성형 이벤트 공통] VOD 재생 종료 후 이벤트 배너

- VOD종료 후 이벤트 배너 노출 우선순위 정책 수정

VOD #A has terminated

## VOD #A TITLE

VOD 재생을 종료하시겠습니까?

★★★★☆☆

종료하기

취소



## [이벤트 배너노출 정책]

- 알림 팝업 노출 우선 순위 : 이벤트 참여 상태(참여가능, 참여 중 > 참여완료) > 이벤트 유형(목표달성형 > [수동응모 : 경품 응모 이벤트] > [자동응모 : 경품 응모 이벤트])
- '타임세일'대상 VOD구매 후 시청 시 알림 팝업 비 노출
- 현재 구매/ 시청 건으로 참여 완료된 이벤트의 경우 이벤트 배너에 노출되지만, 이전에 참여 완료된 이벤트는 비 노출

#	CLASSIFICATION	DESCRIPTION
1	이벤트 배너 영역	<ul style="list-style-type: none"> <li>- 이벤트가 설정된 VOD시청 종료 후 노출되는 이벤트 배너는 공통이미지 사용</li> <li>- 이벤트가 설정되어있지 않은 경우, 상품 프로모션 노출(기존정책 따름)</li> </ul>
2	이벤트 배너 버튼 영역	<ul style="list-style-type: none"> <li>- '확인/참여하기' 버튼 선택 시, 최우선 노출 이벤트의 상세 페이지 노출</li> </ul>

CHAPTER

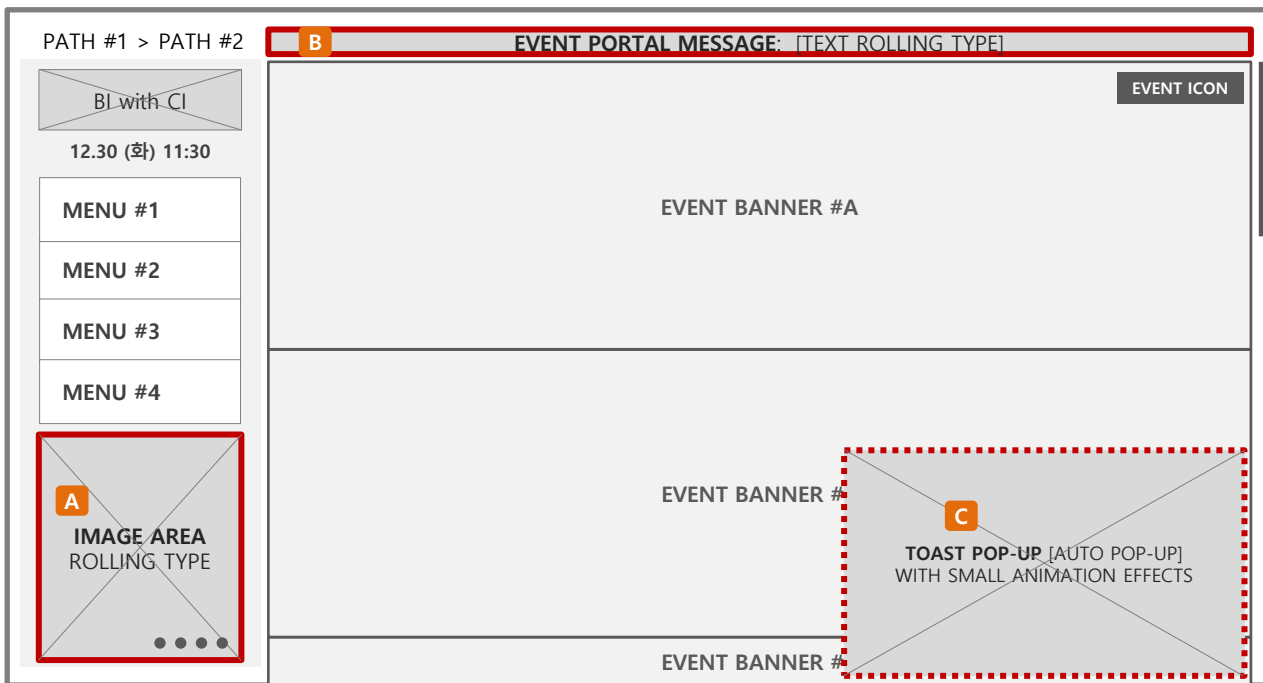
02

## 이벤트 포털

# 1

## Chapter #02. 이벤트 포털

### 이벤트 포털 메뉴



## EVENT PORTAL MESSAGE

## - UI OBJECTIVES:

- 1) 미 활용 공간 활용 이벤트 정보 지속적 표출 목표
- 2) 관리자의 간단한 텍스트 입력 및 스케줄링을 통한 정보노출관리

## - UI POLICY

## 텍스트 롤링

: N초 간격으로 단위 관리자가 입력한 다수 텍스트 메시지 롤링

## 노출 정보

: 1) 새로운 이벤트 정보; 2) 당첨 발표된 이벤트 정보; 3) 공지사항; 4) 사업자 운영 메시지; 5) 특정 이벤트 종료안내; 6) 반짝할인 안내 등 노출

## IMAGE ROLLING AREA

## - UI OBJECTIVES:

- 1) 메뉴 항목 수 변동에 따른 미 활용 공간 활용 이벤트 정보 표출 목표
- 2) 사용자에게 대표 성향을 띄는 부가적 이벤트 정보 효율적 노출 목표

## - UI POLICY

## 이미지 롤링

: N초 단위 관리자가 입력한 다수의 이미지 롤링

## EVENT 발생

: '포커스' 이동을 통한 상세정보 접근 가능 여부 설정  
 : '컬러 기능버튼' 설정을 통한 접근 가능 여부 설정  
 : 관리자 설정에 의한 단순 이미지 노출: 이벤트 발생 없는 형태

## TOAST POP-UP

## - UI OBJECTIVES:

- 1) 특정 시점에 사용자에게 이벤트 정보 표출 목표
- 2) 이미지 팝업 형태의 정보 표출을 통한 프로모션 효과 극대화

## - UI POLICY

## ANIMATION

: 특정 조건의 순간에 애니메이션 효과를 가지는 이미지(팝업) 노출

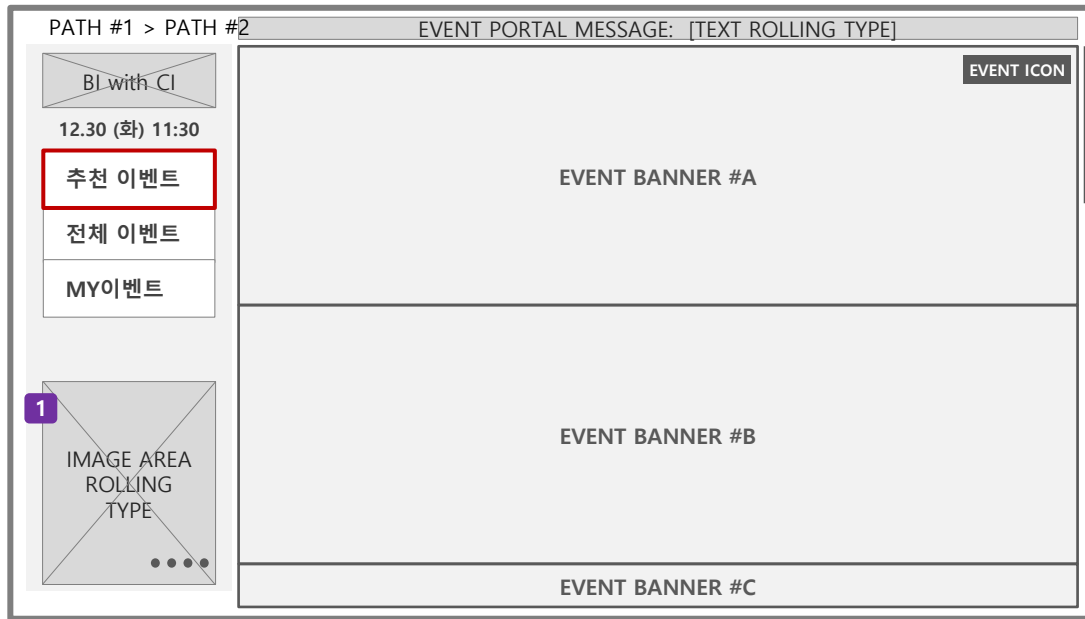
## POP-UP 표출

: 1) 관리자 설정에 따른 다수 TOAST POP-UP 스케줄링 // 2) 사용자가 N초간 특정 행동이 없을 경우, 이미지 팝업 노출  
 : (사용자가 이벤트 상세영역으로 포커스 이동 않고) 메뉴영역에 포커스가 N초간 유지될 경우 이미지 팝업 노출

## EVENT 발생

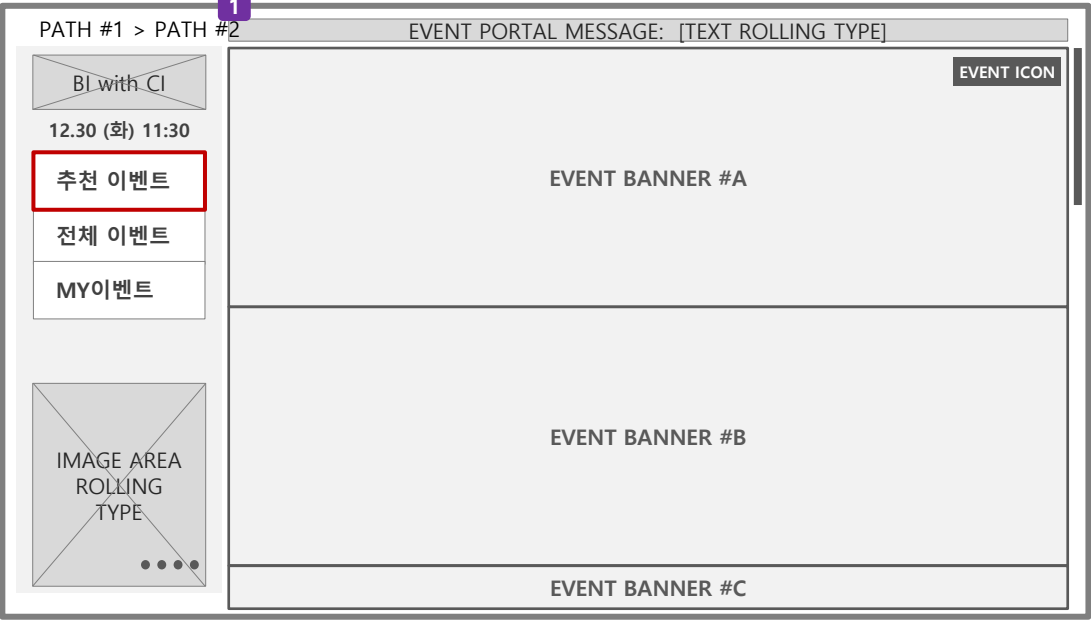
: 1) '컬러 기능버튼' 설정을 통한 접근 가능 여부 설정; 2) 관리자 설정에 의한 단순 이미지 노출: 이벤트 발생 없는 형태

## 이벤트 포털 UI &gt; 메뉴 하단 배너 영역



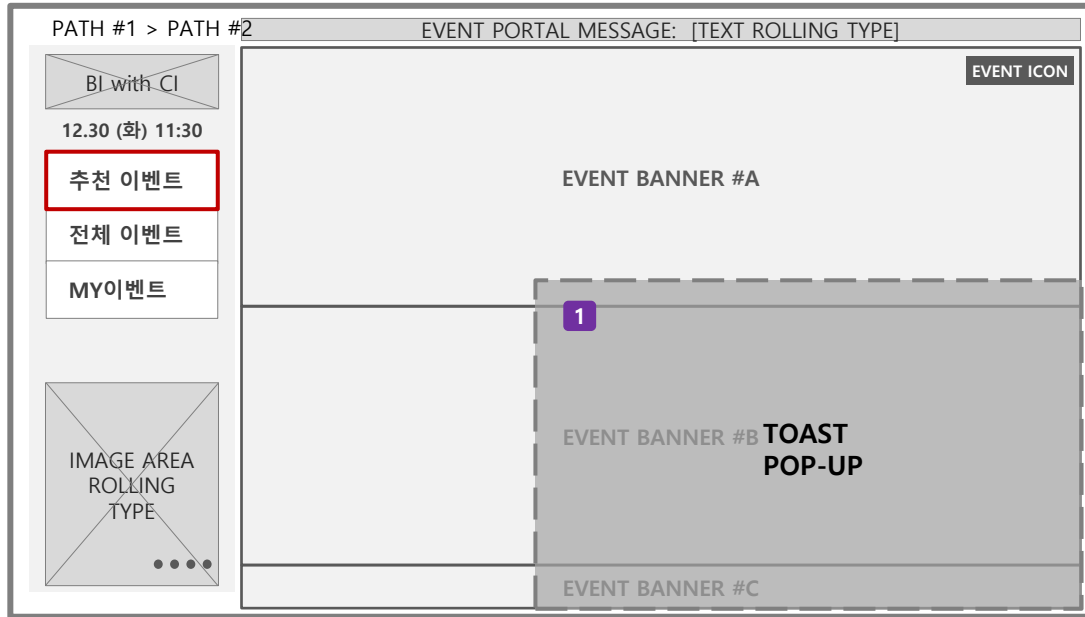
#	CLASSIFICATION	DESCRIPTION
1	배너 영역	<ul style="list-style-type: none"> <li>이벤트 포털 메뉴 하단 빈 공간에 배너 이미지 노출</li> <li>이벤트 포털 홍보/ 국경일 기념 배너(새해/추석/어버이날 등)/ 캠페인 또는 장기 프로젝트 홍보 등</li> <li>CASE #1 : 포커스 위치하지 않으며 N개의 이미지 설정가능하며 N초 간격으로 롤링</li> <li>CASE #2 : 포커스 위치하며 배너 선택 시 링크된 페이지로 이동</li> <li>CASE #3 : 컬러 키를 할당하여, 컬러 티 선택 시 관련 페이지로 이동</li> </ul>

이벤트 포털 UI > 메뉴 상단 알림영역



#	CLASSIFICATION	DESCRIPTION
1	알림 영역	<div><ul style="list-style-type: none"><li>메뉴 상단에 해당 영역 고정</li><li>N개의 문구가 N초 간격으로 롤링되며, 해당 영역으로 포커스 이동되지 않음</li><li>알림 영역에 노출되는 내용은 이벤트 공통 메시지 노출(고객이 참여한 이벤트에 한하여 해당 이벤트 정보만 알림 불가)</li></ul><div>: 공지사항/ 새로운 이벤트 알림/ 이벤트 마감임박 알림/ 이벤트 응모 결과 알림(예 : EVENT#A' 추첨 완료) 등</div></div>

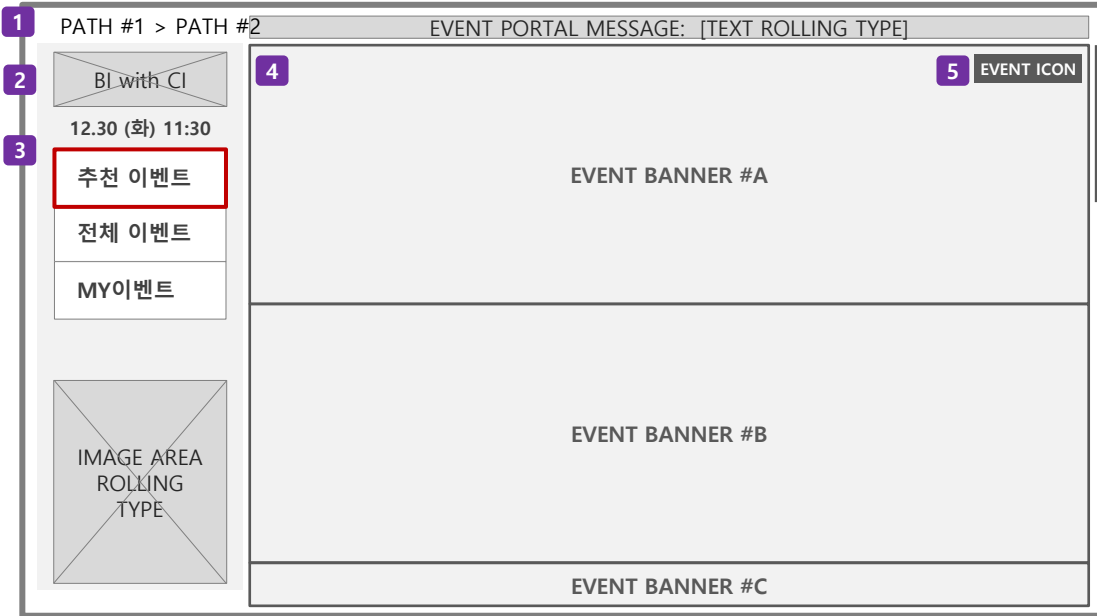
## 이벤트 포털 UI &gt; 하단 이미지 배너 영역



#	CLASSIFICATION	DESCRIPTION
1	이미지 배너 영역	<ul style="list-style-type: none"> <li>메뉴 화면 하단에서 <u>이미지+텍스트</u> 또는 <u>이미지 배너</u> 노출되며, 노출되는 이미지 크기는 정량화된 이미지 형태 활용</li> <li>토스트팝업 형식으로 N초간 노출 // 별도 리모컨 이벤트가 발생하면 사라지는 형태 등 노출 정책에 따른 설정가능</li> <li>단순 정보노출 또는 하단 이미지 배너 사용 형태 : 단순 이벤트 이미지 표출 또는 '컬러 기능 버튼'을 통한 별도 페이지로의 접근경로 제공</li> <li>- <b>CASE #1:</b> 이벤트 포털 최초 진입 시 노출되며, 프로모션 성격으로 새로운 이벤트 정보 표출</li> <li>- <b>CASE #2:</b> 이벤트 포털 사용자가 N초간 특정행동이 없는 경우, 주의 전환을 위한 이미지 배너 노출</li> <li>- <b>CASE #3:</b> 타임세일 이벤트 진행 중일 경우, 이벤트 참여 종료 시간 카운트 이미지 노출</li> </ul>

## 이벤트 포털 &gt; 추천 이벤트

- '공지사항'메뉴 삭제



## 이벤트 참여 상태 별 아이콘표시 정책

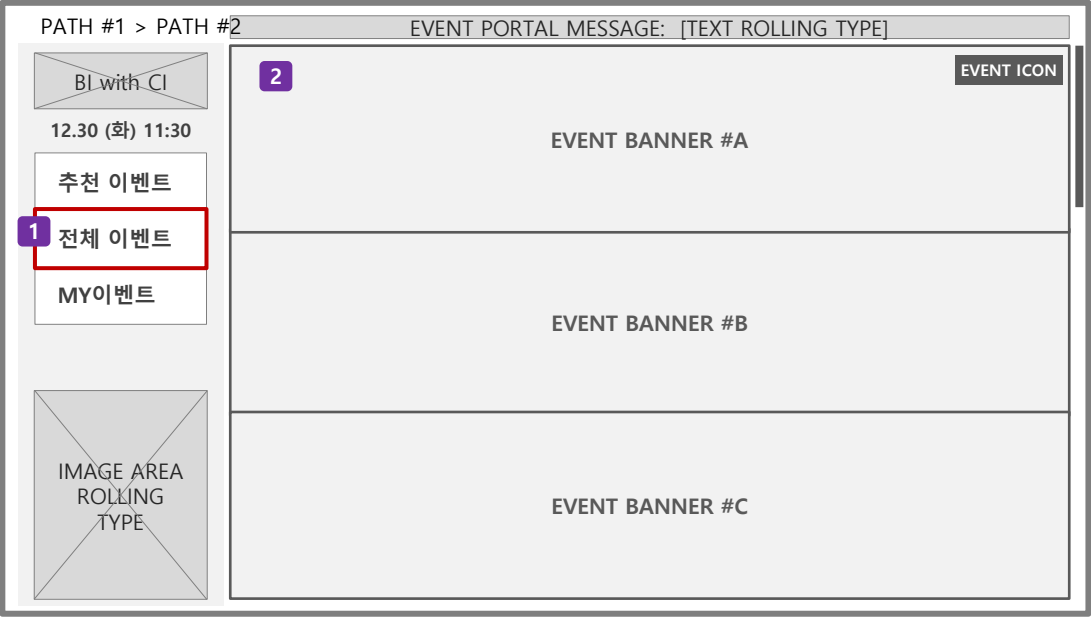
: 'MY이벤트'내 리스트 배너를 제외한 모든 이벤트 포털 배너에 공통 적용

마감임박	: 참여하지 않은 이벤트/ 응모 완료되지 않은 이벤트 중, 이벤트 참여 종료 3일 전인 이벤트에 표시하며, 진행기간 종료 전까지 아이콘 표시
참여 중	: 사용자가 참여 중이며 응모 완료 전인 이벤트에 표시 (경품응모 이벤트 : 수동응모, 목표달성형 이벤트)
응모완료	: 참여 완료 된 이벤트에 표시 : 사용자가 참여한 이벤트 중 추첨 일이 정해진 이벤트의 경우, 이벤트 결과 발표 전까지 표시
이벤트 종료	: 참여하지 않은 이벤트, 응모완료가 되지 않은 이벤트 중 진행기간이 종료된 이벤트에 표시
당첨	: 이벤트 혜택에 당첨된 경우 해당 이벤트 배너에 표시
미 당첨	: 이벤트 혜택에 미 당첨된 경우 해당 이벤트 배너에 표시

#	CLASSIFICATION	DESCRIPTION
1	진입경로 표시 영역	· 현재 진입 화면 경로 표시
2	BI 및 정보 표시 영역	· 이벤트 포털 BI와 현재 날짜 및 시간 표시
3	이벤트 포털 메뉴 영역	· 이벤트 포털 내 메뉴 표시 (추천 이벤트/ 전체 이벤트/ MY이벤트) · 메뉴 간 상/하 루핑되며, 포커스가 위치한 메뉴의 배너리스트 바로 노출 · 이벤트 포털 최초 진입 시, '추천 이벤트'메뉴에 포커스 위치하며 해당 메뉴 이벤트 리스트 노출 · [추천 이벤트] 메뉴는, : 운영자가 설정한 이벤트 배너 리스트 노출되며, 상대적으로 큰 사이즈의 이미지 배너형태로 운영
4	이벤트 배너 리스트 영역	· 가로 형태의 배너 노출되며, 배너 롤링되지 않는 형태 : 추천 이벤트 / 전체 이벤트 / MY이벤트 · 이벤트 배너 선택 시, 해당 이벤트 상세 페이지로 노출
5	이벤트 참여 상태 아이콘 표시 영역	· 이벤트 배너에 이벤트 참여 상태 별 이벤트 아이콘 표시 : 모든 이벤트 배너에 공통 적용



이벤트 포털 > 전체 이벤트



#	CLASSIFICATION	DESCRIPTION
1	전체 이벤트 메뉴 영역	<ul style="list-style-type: none"> <li>메뉴 내, 현재 등록된 전체 이벤트 배너 노출</li> </ul>
2	이벤트 배너 리스트 영역	<ul style="list-style-type: none"> <li>한 화면에 3~4개의 이벤트 배너 노출되며, 배너 내 이미지 롤링되지 않음</li> <li>이벤트 배너 선택 시, 해당 이벤트 상세 페이지 화면으로 이동</li> </ul>

## 이벤트 포털 &gt; 공지사항

PATH #1 &gt; PATH #2 EVENT PORTAL MESSAGE: [TEXT ROLLING TYPE]

BI with CI

12.30 (화) 11:30

추천 이벤트

전체 이벤트

1 공지사항

MY이벤트

IMAGE AREA  
ROLLING TYPE

2

공지 사항 제목

등록 일

공지사항 1

2014.10.10

공지사항 2

2014.10.10

공지사항 3

2014.10.10

공지사항 4

2014.09.25

공지사항 5

2014.09.25

공지사항 5

2014.09.25

#	CLASSIFICATION	DESCRIPTION
1	‘공지사항’ 메뉴 영역	<ul style="list-style-type: none"> <li>이벤트 또는 VOD와 관련된 공지사항 노출</li> </ul>
2	공지사항 목록 영역	<ul style="list-style-type: none"> <li>공지사항 목록은 테이블 형식으로 노출되며, ‘공지사항 제목/등록 일’ 항목 표시</li> <li>한 화면에 노출되는 공지사항 수가 많은 경우, 상/하 스크롤 바 표시</li> <li>공지사항 목록 간 상/하 루핑</li> <li>공지사항 목록 선택 시, 공지사항 팝업 노출</li> </ul>

## 이벤트 포털 &gt; 공지사항 &gt; 상세보기 팝업

PATH #1 > PATH #2 EVENT PORTAL MESSAGE: [TEXT ROLLING TYPE]

BI with CI

12.30 (화) 11:30

추천 이벤트

전체 이벤트

공지사항

MY이벤트

IMAGE AREA  
ROLLING TYPE

1 공지사항

이벤트공지사항입니다. 이벤트공지사항입니다. 이벤트공지사항입니다.  
이벤트공지사항입니다. 이벤트공지사항입니다. 이벤트공지사항입니다.  
이벤트공지사항입니다. 이벤트공지사항입니다. 이벤트공지사항입니다.  
이벤트공지사항입니다. 이벤트공지사항입니다. 이벤트공지사항입니다.  
이벤트공지사항입니다. 이벤트공지사항입니다. 이벤트공지사항입니다.  
이벤트공지사항입니다. 이벤트공지사항입니다. 이벤트공지사항입니다.

2 확인

공지사항 5

공지 사항 제목	등록 일
	2014.10.10
	2014.10.10
	2014.10.10
	2014.09.25
	2014.09.25
	2014.09.25

#	CLASSIFICATION	DESCRIPTION
1	공지사항 팝업 영역	<ul style="list-style-type: none"> <li>공지사항 목록 선택 시, 해당 공지사항 팝업 노출</li> <li>이벤트 공지사항 내용 텍스트로 표시 : 이미지 표시 불가</li> </ul>
2	확인 버튼 영역	<ul style="list-style-type: none"> <li>'확인'버튼 선택 시, 팝업 종료</li> </ul>

- 참여한 이벤트 표시 형식 변경  
: 이벤트 이미지 배너 → 이벤트 텍스트 표시

PATH #1 > PATH #2

EVENT PORTAL MESSAGE: [TEXT ROLLING TYPE]

BI with CI

12.30 (화) 11:30

추천 이벤트

전체 이벤트

1 MY이벤트

IMAGE AREA ROLLING TYPE

2

EVENT#A TITLE

EVENT ICON

EVENT#B TITLE

EVENT ICON

EVENT#C TITLE

EVENT ICON

EVENT#D TITLE

EVENT ICON

EVENT#E TITLE

EVENT ICON

EVENT#F TITLE

EVENT ICON

EVENT#G TITLE

EVENT ICON

EVENT#H TITLE

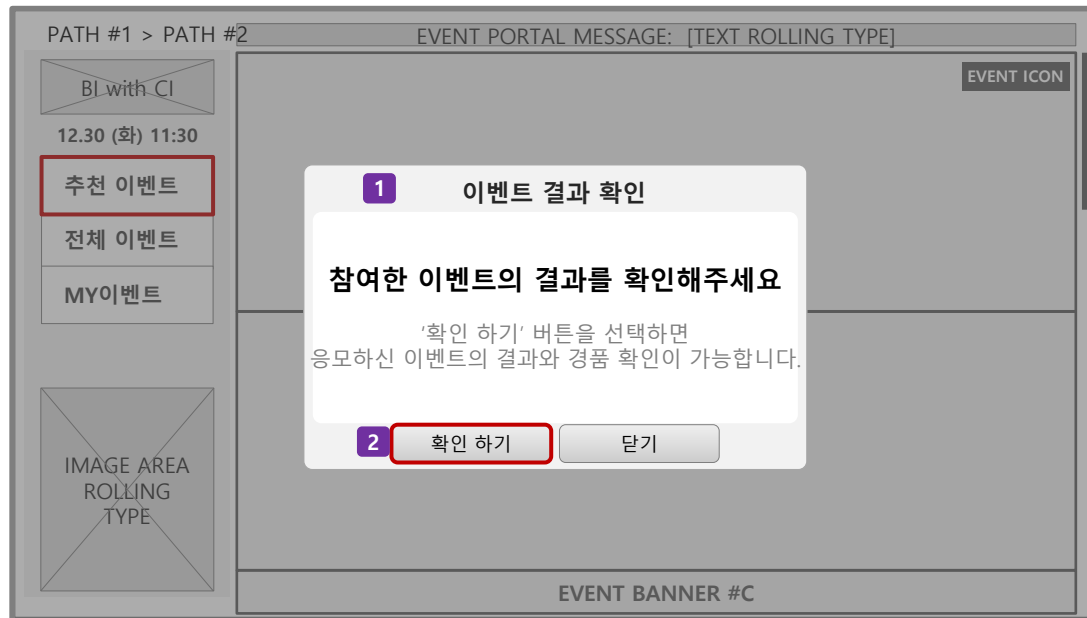
EVENT ICON

[참여 이벤트 목록 노출 정책]

- 참여한 이벤트 목록은 '당첨> 미 당첨> 응모완료> (N/N)' 상태 순 정렬  
[우선순위 : 상태 순> 이벤트 결과 최신 발표 순> 이벤트 참여 최신 순 > 이벤트 최신 등록 순 > 타이틀 가나다 순]
- 참여한 이벤트 목록은 이벤트 등록 시 설정한 '노출기간'동안만 노출

#	CLASSIFICATION	DESCRIPTION
1	'MY이벤트' 메뉴 영역	<ul style="list-style-type: none"> <li>· 사용자가 참여한 모든 이벤트 배너 노출</li> <li>· 한 화면에 최대 8개의 이벤트 표시하되 8개 이상의 이벤트가 존재할 경우 스크롤바 노출</li> </ul>
2	이벤트 타이틀 표시 영역	<ul style="list-style-type: none"> <li>· 참여한 이벤트 타이틀 표시</li> </ul>

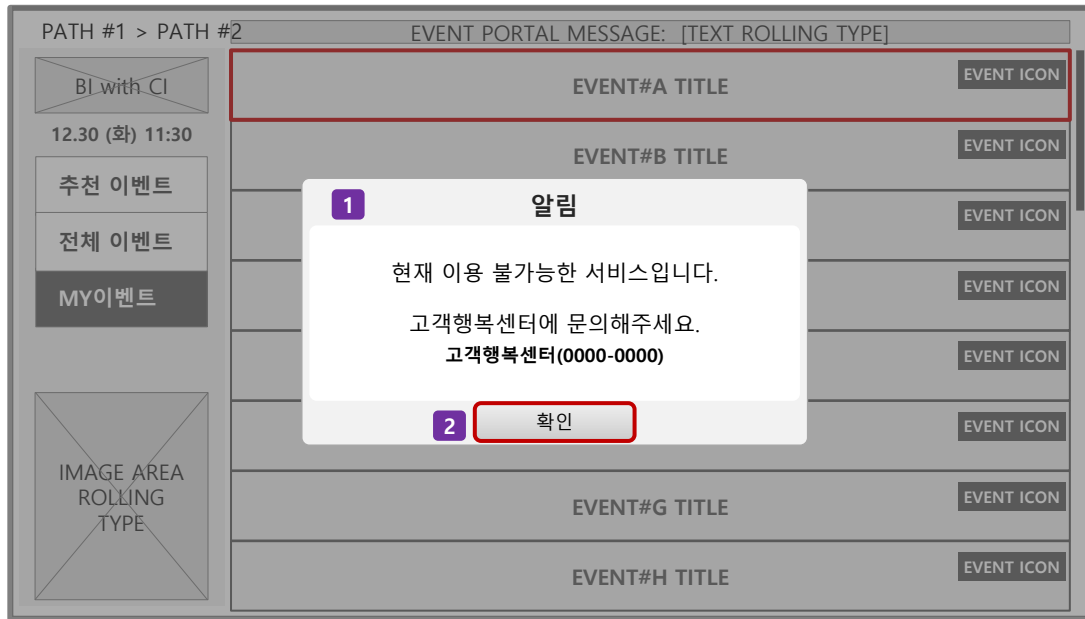
- '당첨 알림 팝업' 내 문구 변경
- 이벤트 노출 정책 수정



#	CLASSIFICATION	DESCRIPTION
1	당첨 알림 팝업	<ul style="list-style-type: none"> <li>- '당첨'된 이벤트가 있을 경우, 이벤트 포털 메인 진입 시 해당 팝업 노출</li> <li>- '당첨'상태의 모든 이벤트의 상세페이지에 진입하여 확인했으면 팝업 비 노출</li> <li>- 참여자가 당첨결과를 확인하지 않은 이벤트의 경우, 이벤트의 노출 기간이 종료되면 팝업 비 노출</li> </ul>
2	확인 하기/ 닫기 버튼 영역	<ul style="list-style-type: none"> <li>- '확인 하기' 버튼 선택 시, 'MY 이벤트' 메뉴로 이동되며, 첫 번째 이벤트 배너에 포커스 위치</li> <li>- '닫기'버튼 선택 시, 팝업 종료되며 이벤트 포털 재 진입 시 까지 팝업 비 노출</li> </ul>

## 이벤트 포털 &gt; 오류 알림 팝업 : 등록된 정보가 잘못된 경우

- 시나리오 추가



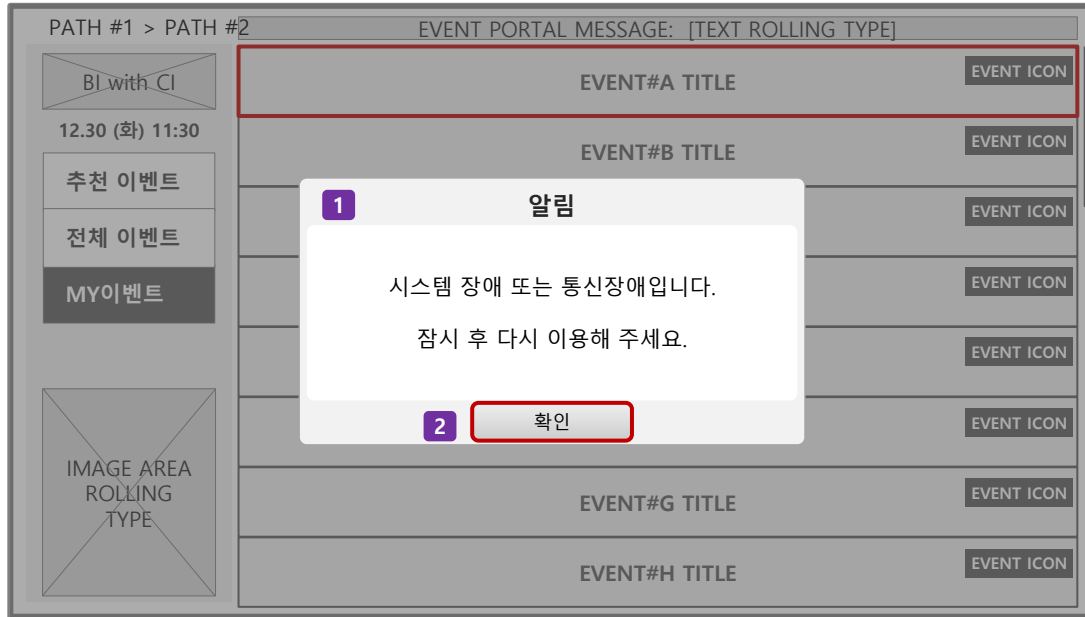
## [오류 알림 팝업 노출]

- 이벤트 등록 시 입력된 정보가 잘못된 경우, 해당 알림 팝업 노출 : 이벤트 ID, 링크 값 등

#	CLASSIFICATION	DESCRIPTION
1	오류 알림 팝업	• 배너에 설정된 이벤트 아이디가 잘못된 경우, 해당 알림 팝업 노출
2	확인 버튼 영역	• '확인'버튼 선택 시, 팝업 종료

## 이벤트 포털 &gt; 오류 알림 팝업 : 이벤트 리스트 조회, 링크 화면 이동 실패

- 시나리오 추가



## [오류 알림 팝업 노출]

- 이벤트 포털 메뉴와 이벤트 상세 페이지에서 조회 실패 시, 해당 알림 팝업 노출

#	CLASSIFICATION	DESCRIPTION
1	오류 알림 팝업	<ul style="list-style-type: none"> <li>· 조회 과정에서 오류 발생 또는 조회 실패 시 해당 팝업 노출 <ul style="list-style-type: none"> <li>- 이벤트 리스트 조회 실패</li> <li>- 링크 값이 설정된 버튼 선택했는데, 해당 화면으로 이동 실패</li> <li>- '이벤트 대상', '참여자 목록' 등 버튼 선택 시, 팝업 노출 실패</li> </ul> </li> </ul>
2	확인 버튼 영역	<ul style="list-style-type: none"> <li>· '확인' 버튼 선택 시, 팝업 종료</li> </ul>

- 시나리오 추가
- 'TV코인 지급 실패' 팝업 CASE 추가

## 이벤트 포털 > 오류 알림 팝업 노출 CASES

### [등록된 정보가 잘못된 경우]

**알림**

현재 이용 불가능한 서비스입니다.

고객행복센터에 문의해주세요.  
고객행복센터(0000-0000)

확인

예 : 잘못된 이벤트 ID 등록된 경우 등

### [조회과정에서 오류 발생]

**알림**

시스템 장애 또는 통신장애입니다.

잠시 후 다시 이용해 주세요.

확인

예 : 링크 화면 이동 실패, 팝업 노출 실패, 리스트 등 조회 실패

### [이벤트 참여과정 중 오류 발생]

**알림**

이벤트 참여 과정에서  
장애가 발생하였습니다.

고객행복센터에 문의해주세요.  
고객행복센터(0000-0000)

확인

예 : 이벤트 참여 실패, 이벤트 응모 실패, 이벤트 구매 또는 시청 내역 반영 실패

### [쿠폰/ TV코인 지급 실패]

**알림**

쿠폰이 지급이 실패하였습니다.

고객행복센터에 문의해주세요.  
고객행복센터(0000-0000)

확인

**알림**

TV코인 지급이 실패하였습니다.

고객행복센터에 문의해주세요.  
고객행복센터(0000-0000)

확인

예 : 쿠폰(할인권/ 금액권/ 이용권) 지급 실패

예 : TV코인 지급 실패

### [오류 알림 팝업]

- 실패 및 오류 발생 시 해당 알림 팝업 노출
- '확인'버튼 선택 시, 팝업 종료



## Chapter #02. 이벤트 포털

# 2 이벤트 상세 페이지

# 1) Chapter #02. 이벤트 포털 경품 응모 이벤트

## [경품 응모 이벤트 : 자동응모/수동응모] 이벤트 참여 전 페이지

1

### 헬로TV 영화 페스티벌!

헬로TV가 선정한 영화 구매 시, 영화 반값 할인권 증정!!

기간 2015.01.01 ~ ~2015.02.01

내용 이벤트 포털 > 상세 페이지 > '이벤트 대상'선택하여 VOD 구매!

경품 영화 반값 할인권 증정!

2

### 이벤트에 참여하세요!

'이벤트 대상'버튼을 선택하면 구매/시청 가능한 상품들을 볼 수 있습니다.

3

이벤트 대상

닫기

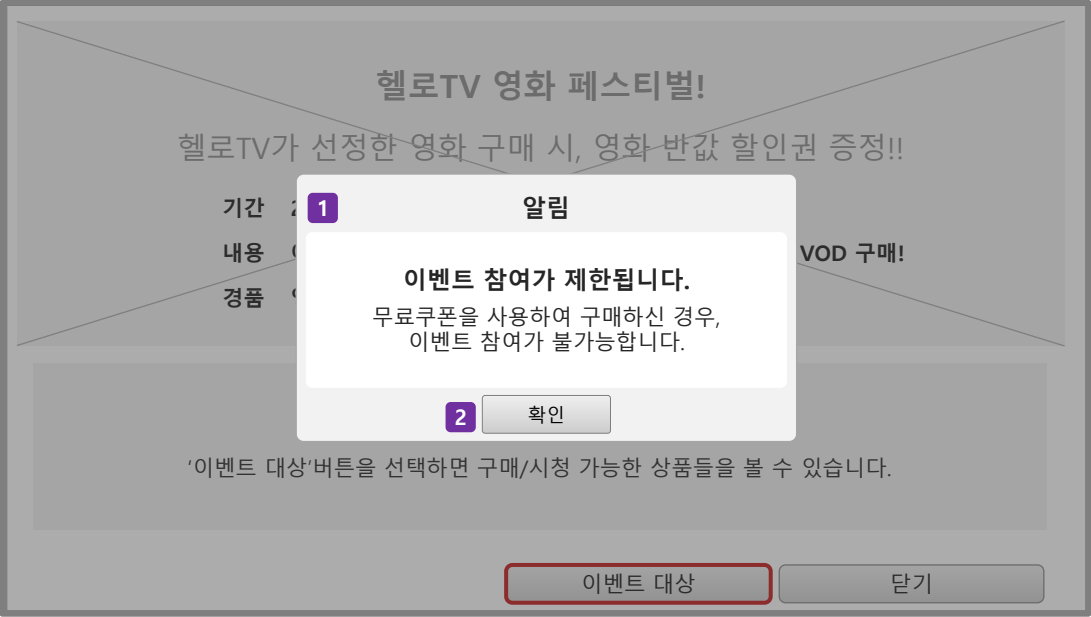
## [이벤트 참여 페이지]

- 경품 응모 이벤트는 '수동응모' 와 '자동응모'로 진행 가능
- [경품응모 이벤트 : 자동응모] 대상 구매 또는 시청 시 자동으로 이벤트 참여 인정 및 응모 완료
- [경품응모 이벤트 : 수동응모] 대상 구매 또는 시청 후 참여의사(개인정보 수집 동의 또는 단순 버튼 선택)를 밝힌 경우에만 이벤트 참여 인정

#	CLASSIFICATION	DESCRIPTION
1	이벤트 상세 정보 영역	- 이벤트 이미지 및 이벤트 설명, 이벤트 참여 방법 표시
2	이벤트 상태 알림 텍스트 필드 영역	- '이벤트 참여 전/ 참여 완료/ 당첨 결과/이벤트 진행 종료'에 해당되는 문구 표시
3	버튼 영역	<ul style="list-style-type: none"> <li>- '이벤트 대상' 버튼 <ul style="list-style-type: none"> <li>1) 2개 이상의 어셋/상품에 설정된 이벤트의 경우 : 해당버튼 표시되며 선택 시 이벤트 대상 팝업 노출 (현재 이벤트 참여를 위해 구매/시청한 대상은 제외)</li> <li>2) 1개 어셋/상품에 설정된 이벤트의 경우 : 어셋/ 상품 상세정보 팝업으로 바로 이동</li> </ul> </li> <li>- '닫기' 버튼 : 선택 시, 1) 이벤트 포털에서 진입한 경우, 이전 화면으로 이동; 2) VOD 또는 EPG에서 진입한 경우 설정 화면으로 이동</li> </ul>

[경품 응모/ 목표달성형 공통] 이벤트 대상 구매/ 시청 후 > '무료쿠폰' 참여 제한 알림 팝업

- 시나리오 추가

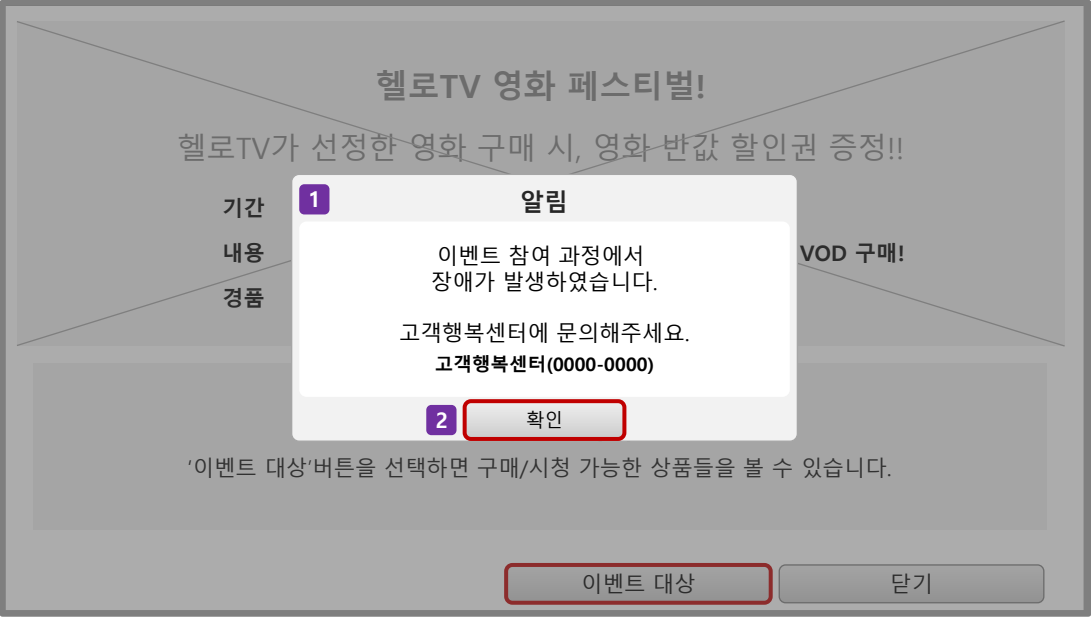


[무료 쿠폰 사용 비 허용 이벤트]

- '무료쿠폰'을 사용하여 구매한 이벤트 대상을 구매한 참여자의 경우, 이벤트 상세 페이지 진입 시, 이벤트 참여 및 응모 불가
- 목표달성형 이벤트의 경우, '무료쿠폰'을 사용하여 구매한 이벤트 대상은 목표 달성 현황에 비 반영

#	CLASSIFICATION	DESCRIPTION
1	이벤트 참여 제한 알림 팝업	- '무료쿠폰'을 사용하여 대상을 구매하여 이벤트 상세페이지에 진입한 경우, 해당 팝업 노출
2	확인 버튼 영역	- '확인'버튼 선택 시, 팝업 종료

[경품 응모/ 목표달성형 공통] 오류 알림 팝업 : 이벤트 참여/응모 실패

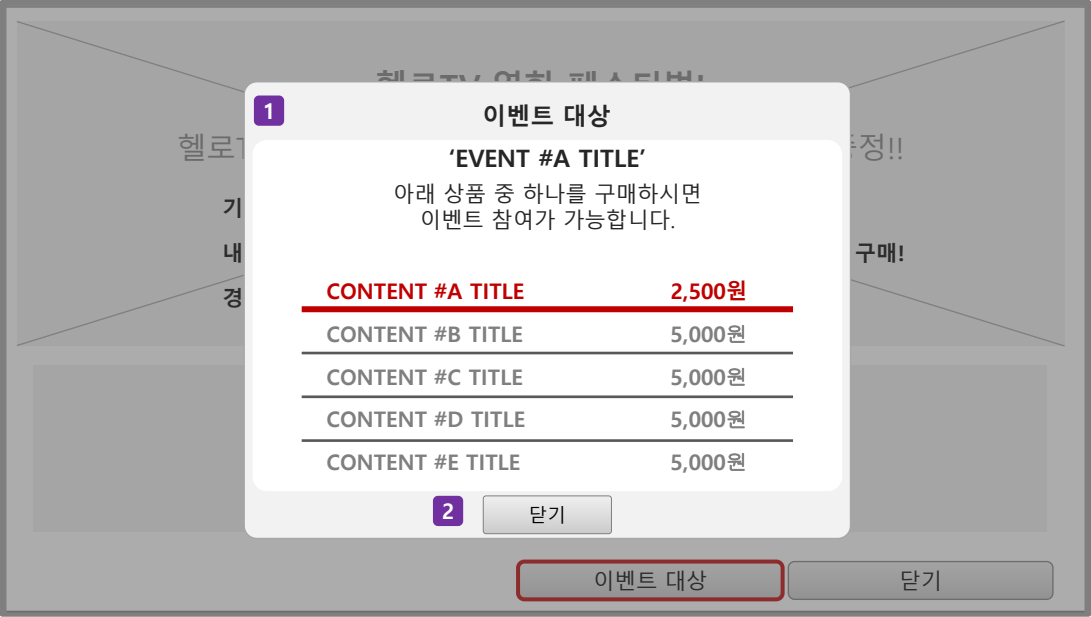


[오류 알림 팝업]

- 이벤트 참여/응모 실패한 경우, 해당 알림 팝업 노출

#	CLASSIFICATION	DESCRIPTION
1	오류알림 팝업	<div>- (경품응모/ 목표달성형 공통)</div> <div>: 1) 이벤트 대상 구매 후, VOD종료 팝업 내 이벤트 배너를 통하여 상세 페이지 진입한 경우, VOD구매 내역이 조회되지 않아 이벤트 참여/응모 실패한 경우 해당 알림 팝업 노출</div> <div>: 2) 텍스트 필드 내 이벤트 참여 및 응모를 위한 버튼 선택 후 이벤트 참여/응모 실패한 경우</div> <div>- (목표달성형 이벤트) 이벤트 참여 중, 이벤트 대상 구매 내역이 목표달성 현황에 적용되지 않은 경우, 해당 이벤트 상세 페이지 진입 시 오류 알림 팝업 노출</div>
2	확인 버튼 영역	<div>- '확인'버튼 선택 시, 팝업 종료</div>

[경품 응모/ 목표달성형 공통] 이벤트 대상 팝업



#	CLASSIFICATION	DESCRIPTION
1	이벤트 대상 팝업 영역	<div>- 해당 이벤트가 설정된 어셋/ 상품이 노출되며, 대상 어셋/ 상품의 제목과 가격 노출</div> <div>- 이벤트 대상 목록에 노출되는 어셋/ 상품의 개수는 최소 2개~최대 5개 : 5개 이상의 어셋/ 상품이 설정된 경우, : 이벤트 상세 페이지에 진입 시점을 기준으로, 이전에 이벤트 참여를 위해 구매/신청한 어셋/ 상품을 제외하고 랜덤으로 5개 대상 추출하여 목록에 노출</div> <div>- 목록 내 대상 선택 시 대상 상세화면으로 이동</div>
2	닫기 버튼 영역	<div>- 선택 시, 팝업 종료</div>

## [경품 응모 이벤트 : 수동응모] 이벤트 대상 구매/ 시청 후\_이벤트 참여 페이지

## 헬로TV 영화 페스티벌!

헬로TV가 선정한 영화 구매 시, 영화 반값 할인권 증정!!

기간 2015.01.01 ~ ~2015.02.01

내용 이벤트 포털 > 상세 페이지 > '이벤트 대상'선택하여 VOD 구매!

경품 영화 반값 할인권 증정!

**1** 응모완료! 이벤트 응모 결과를 확인하세요!

\* '결과 확인 하기' 버튼 선택 시 개인정보 수집이 진행됩니다.  
수집된 개인정보는 이벤트 당첨자 확인 및 경품 지급을 위한 목적으로만 사용됩니다.

**2** 결과 확인 하기

**3** 이벤트 대상 닫기

## [개인정보 수집 정책]

- '개인정보 수집'이 설정된 수동응모 이벤트의 경우, 개인정보 수집에 동의한 참여자에 한하여 이벤트 참여 진행
- 이벤트가 설정된 VOD 구매/시청 후, 이벤트 배너를 통해 진입한 경우에만 해당 페이지 노출

#	CLASSIFICATION	DESCRIPTION
1	텍스트 필드 영역	<ul style="list-style-type: none"> <li>- [개인정보 수집 설정된 경우] : 응모완료! 이벤트 응모 결과를 확인하세요! * '결과 확인 하기' 버튼 선택 시 개인정보 수집이 진행됩니다. 수집된 개인정보는 이벤트 당첨자 확인 및 혜택 지급을 위한 목적으로만 사용됩니다. - '결과 확인 하기'버튼 표시</li> <li>- [개인정보 비 수집] : 응모완료! 이벤트 응모 결과를 확인하세요! '결과 확인 하기' 버튼을 선택하셔야 응모가 완료됩니다. - '결과 확인 하기'버튼 표시</li> <li>- '결과 확인하기' 버튼 선택 후               <ul style="list-style-type: none"> <li>1) [추첨 일 설정된 경우] : 응모완료! 이벤트 응모 결과를 확인하세요! 2014/10/10(추첨 일) 당첨 결과 확인 가능합니다.</li> <li>2) [즉시지급인 경우] : 혜택 별 알림 문구 표시</li> </ul> </li> </ul>
2	결과 확인 하기 버튼 영역	<ul style="list-style-type: none"> <li>- [개인정보 수집 설정된 경우] 버튼 선택 시 '개인정보 수집 동의' 플로우 진행 : '개인 정보 수집'에 동의한 참여자에 한해 이벤트 참여 인정</li> <li>- [개인정보 수집 비 설정된 경우] 버튼 선택 시, '개인정보 수집 동의' 비 진행 : 버튼 선택 자에 한하여 이벤트 참여 인정</li> <li>- '결과 확인 하기'버튼 선택 후(개인정보 동의 완료 또는 단순 버튼 선택), 해당 버튼 삭제되며 이벤트 당첨 결과 안내 문구 표시</li> </ul>
3	버튼 영역	<ul style="list-style-type: none"> <li>- '결과 확인 하기' 버튼 선택 후, '이벤트 대상/ 닫기'→'참여한 콘텐츠/ 당첨자 목록/ 닫기'버튼으로 변경</li> </ul>

## [경품응모/ 목표달성형 이벤트 공통] 개인정보 수집 동의 플로우

## REVISION HISTORY

- '취소'버튼 정책 추가
- '개인정보 수집 동의'진행 팝업 수정  
: 추가 수정 진행
- 오류 알림 팝업 형상 추가

## [휴대폰 번호 수집 동의]

개인정보 수집 동의

가나다라마바사아자차카타파하하하하하  
가나다라마바사아자차카타파하하하하하  
가나다라마바사아자차카타파하하하하하  
가나다라마바사아자차카타파하하하하하

이벤트 응모를 위해 수집된 정보는  
참여자 및 당첨자 확인을 위해서만 사용됩니다.  
개인정보(전화번호) 수집에 동의하시겠습니까?

'동의' 선택

## [휴대폰 번호 입력]

휴대폰 전화번호 입력

이벤트 응모를 위한 개인정보 수집 동의를  
위해 휴대폰 번호를 입력하세요.

번호 입력 후,  
'확인' 선택

'재 입력' 선택

## [번호 확인]

휴대폰 번호 확인

입력하신 휴대폰 번호가

01012345678

이(가) 맞습니까?

'확인' 선택

오류 발생

알림

시스템 장애 또는 통신장애입니다.  
잠시 후 다시 이용해 주세요.

- '확인'버튼 선택 시, 팝업 종료

## [휴대폰 번호 수집 완료]

이벤트 응모 동의 완료

이벤트 응모를 위한 휴대폰 번호가  
안전하게 저장되었습니다.

참여/ 응모 실패

알림

이벤트 참여 과정에서  
장애가 발생하였습니다.  
고객행복센터에 문의해주세요.  
고객행복센터(0000-0000)

## [개인 정보 수집 동의]

- 개인정보 수집이 필요한 경우 : 1) '휴대폰 번호 수집'이 설정된 혜택에 당첨된 경우; 2) '휴대폰 번호 수집'이 설정된 수동응모 형태의 이벤트
- 모든 팝업에 동일 적용 : '취소'버튼 선택 시 팝업 종료



## [경품 응모 이벤트 : 자동응모/수동응모] 이벤트 대상 구매/ 시청 후\_당첨결과 페이지 : 추첨일 설정된 경우

### 헬로TV 영화 페스티벌!

헬로TV가 선정한 영화 구매 시, 영화 반값 할인권 증정!!

기간 2015.01.01 ~ ~2015.02.01

내용 이벤트 포털 > 상세 페이지 > '이벤트 대상'선택하여 VOD 구매!

경품 영화 반값 할인권 증정!

1

**응모완료! 이벤트 응모 결과를 확인하세요!**

2014/10/10 이후 확인 가능합니다.

2

참여한 콘텐츠

당첨자 목록

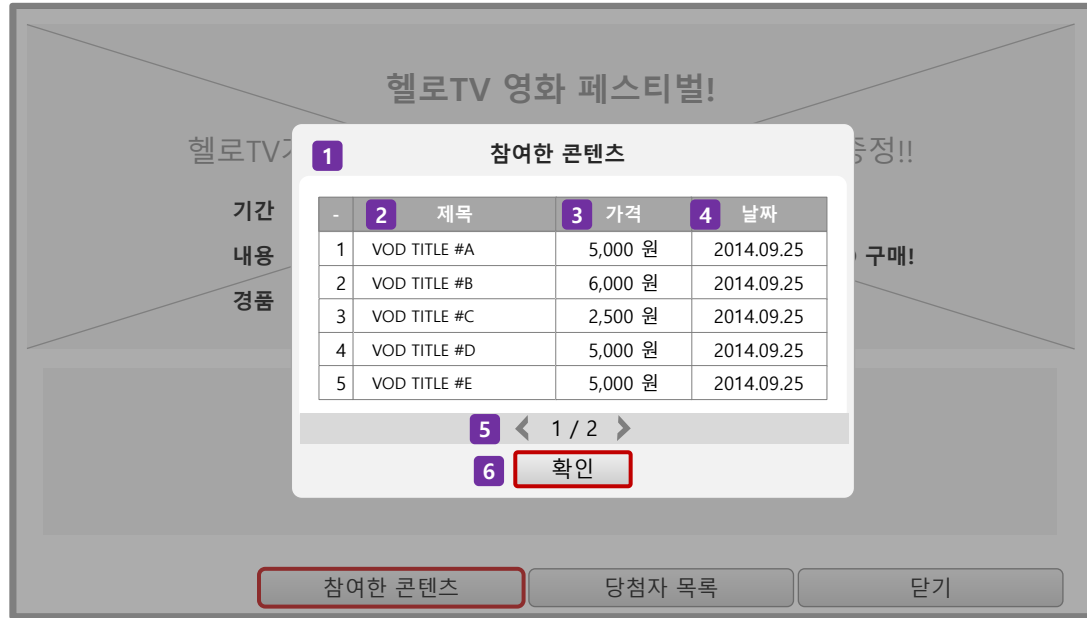
닫기

#	CLASSIFICATION	DESCRIPTION
1	텍스트 필드 영역	<ul style="list-style-type: none"> <li>- [추첨 일이 설정된 경우] 응모완료! 이벤트 응모 결과를 확인하세요! 2014/12/12(추첨일) 이후 확인 가능합니다.</li> <li>- 추첨일 이후 당첨결과 알림 문구 표시(운영관리)</li> </ul>
2	버튼 영역	<ul style="list-style-type: none"> <li>- 이벤트 대상 구매/시청 완료 후, '참여한 콘텐츠/ 당첨자 목록/ 닫기'버튼 표시</li> <li>- '참여한 콘텐츠' : 이벤트 대상 VOD 구매 또는 시청 내역이 1개 이상일 때 노출되며, 선택 시 해당 이벤트가 설정된 대상 구매/ 시청 내역 팝업 노출</li> <li>- '당첨자 목록' : 당첨자가 모두 확정된 경우 해당 버튼 활성화 처리, 당첨자 확정 전 까지 해당 버튼 비활성화 처리</li> <li>- '닫기' 버튼 : 선택 시, 1) 이벤트 포털에서 진입한 경우, 이전 화면으로 이동; 2) VOD 또는 EPG에서 진입한 경우 설정 화면으로 이동</li> </ul>

## [경품응모/ 목표달성형 이벤트 공통] 참여한 콘텐츠 보기 팝업

## REVISION HISTORY

- '이벤트 참여 내역 팝업' : 동일 대상 여러 번 구매했을 경우 구매 목록에 모두 노출 정책 삭제
- '참여한 콘텐츠팝업 내 포커스 정책 변경' : 목록 전체 포커스 삭제, 목록 좌/우 노출되는 인디케이터 위치 변경



## [네비게이션 정책]

- 참여한 콘텐츠 목록 간 포커스 위치하지 않음
- 좌/우 방향키를 이용하여 페이지간 이동

#	CLASSIFICATION	DESCRIPTION
1	참여한 콘텐츠 팝업	- '참여한 콘텐츠'버튼 선택 시 해당 팝업 노출 - 해당 이벤트의 대상 VOD 구매/시청 내역 목록 노출되며, 최신 구매/ 시청 날짜 순 정렬
2	VOD 제목 표시 영역	- 해당 이벤트에 참여를 위해 구매/시청한 VOD 제목 표시
3	가격 표시 영역	- 해당 이벤트에 참여를 위해 구매한 VOD 가격 표시 - FOD의 경우 '-'표시
4	VOD 구매/시청 날짜 표시 영역	- 해당 이벤트에 참여를 위해 구매/시청한 VOD의 구매/시청 날짜 표시
5	좌/우 인디케이터 영역	- N개 이상의 구매 내역이 있을 경우, 좌/우 인디케이터 노출 및 페이지 표시
6	확인 버튼 영역	- '확인'버튼 선택 시, 팝업 종료

## [경품 응모 이벤트 : 자동응모/수동응모] 이벤트 대상 구매/ 시청 후\_당첨결과 페이지 : 개인정보 수집 설정 혜택

## REVISION HISTORY

- '경품받기'버튼 정책 추가

**헬로TV 영화 페스티벌!**

헬로TV가 선정한 영화 구매 시, 영화 반값 할인권 증정!!

**기간** 2015.01.01 ~ ~2015.02.01

**내용** 이벤트 포털 > 상세 페이지 > '이벤트 대상'선택하여 VOD 구매!

**경품** 영화 반값 할인권 증정!

**1 축하합니다! 유럽여행 3박4일 당첨!**

\* '경품 받기' 버튼 선택 시, 개인정보 수집이 진행됩니다.  
당첨일로부터 7일 이내에 개인정보 수집에 동의하지 않는 경우 경품 지급이 취소될 수 있습니다

**2** 경품 받기

**3** 참여한 콘텐츠

당첨자 목록

당기

## ['개인정보 수집 동의' 버튼 노출 정책]

- 운영자가 이벤트 등록 시, '개인정보 수집'을 설정한 혜택에 한하여 노출
- '개인정보 수집 동의'과정이 완료된 후에 해당 혜택 지급

#	CLASSIFICATION	DESCRIPTION
1	텍스트 필드 영역	'경품 받기' 버튼 선택 후 문구변경 : 축하합니다! 유럽여행 3박 4일 당첨! 경품 수령 방법 등 자세한 내역은 이벤트 참여 과정에서 등록하신 전화번호로 개별 안내됩니다.
2	경품 받기 버튼 영역	<ul style="list-style-type: none"> <li>- 개인정보 수집이 필요한 혜택에 당첨된 상세페이지에만 노출</li> <li>- 당첨결과 발표 일로부터 7일 이후 해당 버튼 비활성화 처리</li> </ul>
3	버튼 영역	<ul style="list-style-type: none"> <li>- '경품 받기'선택하여 개인정보 수집에 동의한 경우, '경품받기'버튼 삭제되며 페이지 하단 '참여한 콘텐츠'버튼에 포커스 위치</li> <li>- '참여한 콘텐츠/ 당첨자 목록/당기' 버튼 표시</li> <li>- '참여한 콘텐츠' : 이벤트 대상 VOD 구매 또는 시청 내역이 1개 이상일 때 노출되며, 선택 시 해당 이벤트가 설정된 대상 구매/ 시청 내역 팝업 노출</li> <li>- '당첨자 목록' : 당첨 혜택 중, 'N명'으로 설정된 혜택의 당첨자만 '당첨자 목록'팝업에 노출 : '모두지급'으로 설정된 혜택의 당첨자는 팝업 목록에 비 노출 : 당첨자가 모두 확정된 경우 해당 버튼 활성화되며 포커스 위치, 선택 시 '당첨자 목록'팝업 노출</li> <li>- '당기' 버튼 : 선택 시, 1) 이벤트 포털에서 진입한 경우, 이전 화면으로 이동; 2) VOD 또는 EPG에서 진입한 경우 설정 화면으로 이동</li> </ul>

## [경품 응모 이벤트 : 자동응모/수동응모] 이벤트 대상 구매/ 시청 후\_당첨결과 페이지 : 개인정보 수집 비 설정 혜택

**헬로TV 영화 페스티벌!**

헬로TV가 선정한 영화 구매 시, 영화 반값 할인권 증정!!

**기간** 2015.01.01 ~ ~2015.02.01


**내용** 이벤트 포털 > 상세 페이지 > '이벤트 대상'선택하여 VOD 구매!

**경품** 영화 반값 할인권 증정!

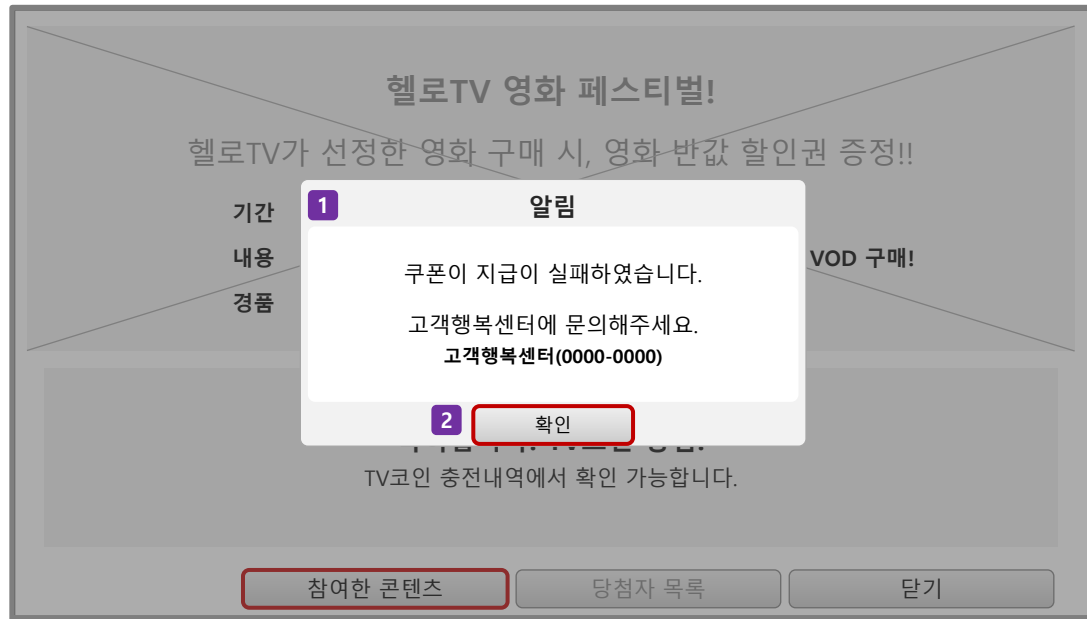
**1 축하합니다! TV코인 당첨! 300원**

TV코인 충전내역에서 확인 가능합니다.

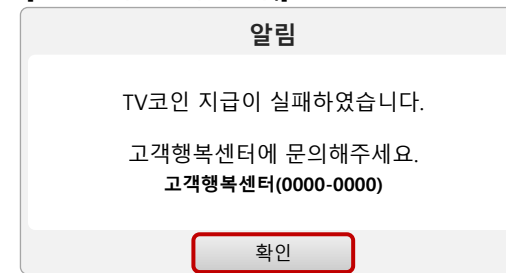
**2** 참여한 콘텐츠 당첨자 목록 닫기



#	CLASSIFICATION	DESCRIPTION
1	이벤트 상태 알림 텍스트 필드 영역	- 이벤트 당첨 결과 알림
2	버튼 영역	<ul style="list-style-type: none"> <li>- '참여한 콘텐츠/ 당첨자 목록/닫기' 버튼 표시</li> <li>- '참여한 콘텐츠' <ul style="list-style-type: none"> <li>: 이벤트 대상 VOD 구매 또는 시청 내역이 1개 이상일 때 노출되며, 선택 시 해당 이벤트가 설정된 대상 구매/ 시청 내역 팝업 노출</li> </ul> </li> <li>- '당첨자 목록' <ul style="list-style-type: none"> <li>: 당첨 혜택 중, 'N명'으로 설정된 혜택의 당첨자만 '당첨자 목록'팝업에 노출</li> <li>: '모두지급'으로 설정된 혜택의 당첨자는 팝업 목록에 비 노출</li> <li>: 당첨자가 모두 확정된 경우 해당 버튼 활성화되며 포커스 위치, 선택 시 '당첨자 목록'팝업 노출</li> </ul> </li> <li>- '닫기' 버튼 : 선택 시, 1) 이벤트 포털에서 진입한 경우, 이전 화면으로 이동; 2) VOD 또는 EPG에서 진입한 경우 설정 화면으로 이동</li> </ul>



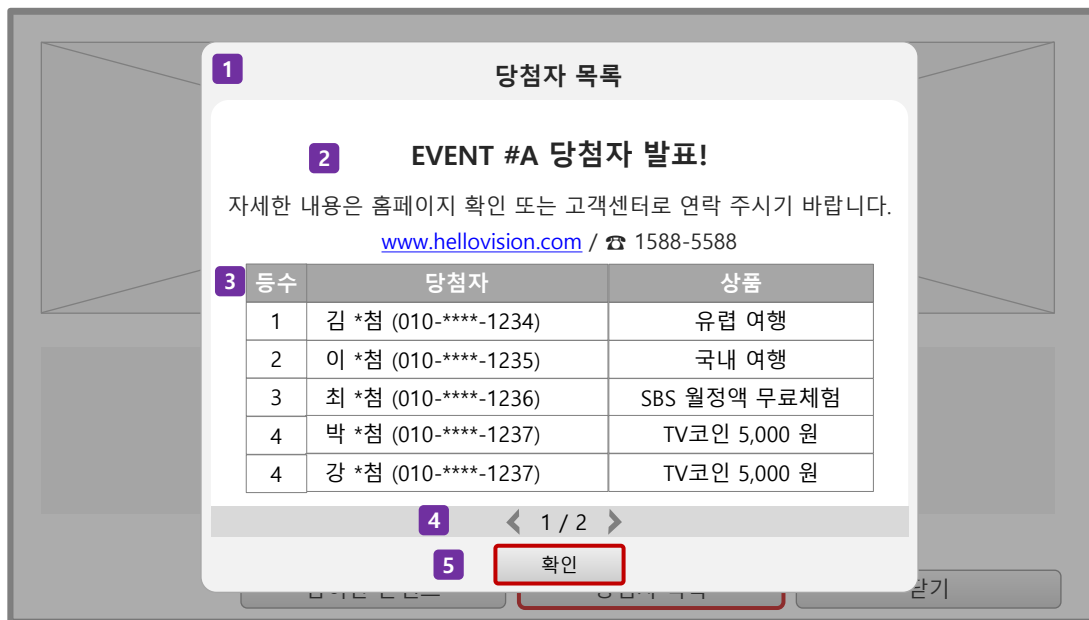
[TV코인 지급 실패할 경우.]



#	CLASSIFICATION	DESCRIPTION
1	오류 알림 팝업	- TV코인 또는 할인쿠폰 지급 실패 시, 지급 실패 알림 팝업 노출
2	확인 버튼 영역	- '확인'버튼 선택 시, 팝업 종료

## [경품응모/ 목표달성형 이벤트 공통] 당첨자 목록 팝업

- '당첨자 목록'팝업 내 포커스 정책 변경  
: 목록 전체 포커스 삭제, 목록 좌/우 노출되는 인디케이터 위치 변경



## [당첨자 목록 버튼 노출 정책]

- 1) 'N명'으로 설정된 혜택이 있는 경우, '당첨자 목록' 버튼 표시되며 당첨자 확정 시 해당 버튼 활성화 처리. 버튼 선택 시 당첨자 목록 팝업 노출
- 2) 'ALL(모두 지급)'으로 설정된 혜택만 있는 경우, '당첨자 목록'버튼 비 노출
- 3) 'N명'혜택+'ALL'혜택인 경우, '당첨자 목록'버튼 표시  
: 'N명'으로 설정된 혜택의 당첨자만 '당첨자 목록'팝업에 노출  
: '모두지급'으로 설정된 혜택의 당첨자는 팝업 목록에 비 노출  
: 당첨자가 모두 확정된 경우 해당 버튼 활성화되며 포커스 위치, 선택 시 '당첨자 목록'팝업 노출

## [네비게이션 정책]

- 당첨자 목록 간 포커스 위치하지 않음
- 좌/우 방향키를 이용하여 페이지간 이동

#	CLASSIFICATION	DESCRIPTION
1	당첨자 목록 팝업	- '당첨자 목록' 버튼 선택 시 해당 팝업 노출 - 해당 이벤트의 모든 당첨자 정보 및 당첨 상품 내역 노출
2	이벤트 정보 표시 영역	- 해당 이벤트 타이틀 및 알림 표시
3	이벤트 당첨자 목록	- 이벤트에 당첨된 당첨자들 노출시키며, 등수/ 당첨자 정보/ 상품 정보 표시 : 당첨자 정보 : '당첨자 이름(전화번호)'형태로 표시하며, 이름 가운데 한 자리와 전화번호는 가운데 4자리를 '*'로 표시 - 혜택 순위 순 정렬, 동일한 혜택의 당첨자가 여러 명일 경우 당첨자 이름 가나다 순으로 정렬
4	좌/ 우 인디케이터 영역	- N명 이상의 당첨자가 존재 할 경우, 좌/우 인디케이터 노출 및 페이지 표시
5	확인 버튼 영역	- '확인'버튼 선택 시, 팝업 종료

## [경품응모/ 목표달성형 이벤트 공통] 이벤트 진행 종료 페이지 : 이벤트 응모 미/완료 상태

[미 참여/ 미 응모 이벤트] : '이벤트 대상' 버튼 삭제

[미 참여 이벤트/ 이벤트 응모가 완료되지 않은 경우,]

**VOD보고 유럽여행 가자!**  
유럽 영화보면 당첨!

기간 10월 1일 ~ 11월 1일  
당첨 대상 유럽영화 구매한 모든 고객  
경품 1등 유럽여행 3박 4일/ 2등 국내 여행/ 3등 SBS 1달 무료 체험권  
참여 방법 1) '이벤트 대상'의 영화 구매  
2) 자동으로 응모 완료!  
\* 당첨 상품에 따라 개인 정보 수집이 필요할 수도 있습니다.

**1**

**종료된 이벤트입니다.**  
이벤트 진행이 종료되어 더 이상 이벤트에 참여하실 수 없습니다.

**2** 닫기

[이벤트 응모가 완료된 경우,]

**VOD보고 유럽여행 가자!**  
유럽 영화보면 당첨!

기간 10월 1일 ~ 11월 1일  
당첨 대상 유럽영화 구매한 모든 고객  
경품 1등 유럽여행 3박 4일/ 2등 국내 여행/ 3등 SBS 1달 무료 체험권  
참여 방법 1) '이벤트 대상'의 영화 구매  
2) 자동으로 응모 완료!  
\* 당첨 상품에 따라 개인 정보 수집이 필요할 수도 있습니다.

**1**

**축하합니다! 유럽여행 3박4일 당첨!**  
경품 수령 방법 등 자세한 내역은  
이벤트 참여 과정에서 등록하신 전화번호로 개별 안내됩니다

**2** 참여한 콘텐츠 당첨자 목록 닫기

## [이벤트 종료 알림]

- 대상 : 참여하지 않은 이벤트, '개인정보 수집' 미/비 동의한 이벤트, (목표달성형) 목표를 달성하지 못한 이벤트

## [이벤트 종료 알림]

- 대상 : '경품 지급'여부와 상관 없이 당첨 결과가 발표된 이벤트

#	CLASSIFICATION	DESCRIPTION
1	이벤트 상태 알림 텍스트 필드 영역	<p>[이벤트 미 참여/ 응모가 완료되지 않은 경우,] : 이벤트 진행 종료 알림</p> <p>[이벤트 응모가 완료된 경우,] : 이벤트 당첨 결과 알림</p>
2	버튼 영역	<p>[이벤트 미 참여/ 응모가 완료되지 않은 경우,] : '이벤트 대상' 버튼 삭제</p> <p>[이벤트 응모가 완료된 경우,] : 모든 버튼 영역 활성화 처리</p>

## [경품응모/ 목표달성형 이벤트 공통] 이벤트 진행 종료 페이지 : 선착순 지급/ 진행중지된 이벤트

REVISION HISTORY

[선착순/ 중지된 이벤트] 버튼영역  
정책 변경

[선착순 경품 지급 이벤트]

**VOD보고 유럽여행 가자!**  
유럽 영화보면 당첨!

기간 10월 1일 ~ 11월 1일  
당첨 대상 유럽영화 구매한 모든 고객  
경품 1등 유럽여행 3박 4일/ 2등 국내 여행/ 3등 SBS 1달 무료 체험권  
참여 방법 1) '이벤트 대상'의 영화 구매  
2) 자동으로 응모 완료!  
\* 당첨 상품에 따라 개인 정보 수집이 필요할 수도 있습니다.

**1**

**종료된 이벤트입니다.**  
준비된 상품이 모두 소진되어 이벤트를 종료합니다.

**2** 닫기

['진행 중지'된 이벤트]

**VOD보고 유럽여행 가자!**  
유럽 영화보면 당첨!

기간 10월 1일 ~ 11월 1일  
당첨 대상 유럽영화 구매한 모든 고객  
경품 1등 유럽여행 3박 4일/ 2등 국내 여행/ 3등 SBS 1달 무료 체험권  
참여 방법 1) '이벤트 대상'의 영화 구매  
2) 자동으로 응모 완료!  
\* 당첨 상품에 따라 개인 정보 수집이 필요할 수도 있습니다.

**1**

**종료된 이벤트입니다.**  
부득이한 사정으로 인하여 이벤트 진행이 종료되었습니다. 죄송합니다.

**2** 닫기

[이벤트 종료 알림]

- 대상 : 선착순 혜택 지급 이벤트('혜택 지급 완료 후 이벤트 종료'가 설정된 경우 한정)
- 모든 혜택의 지급이 '선착순'일 경우에만 해당

[이벤트 종료 알림]

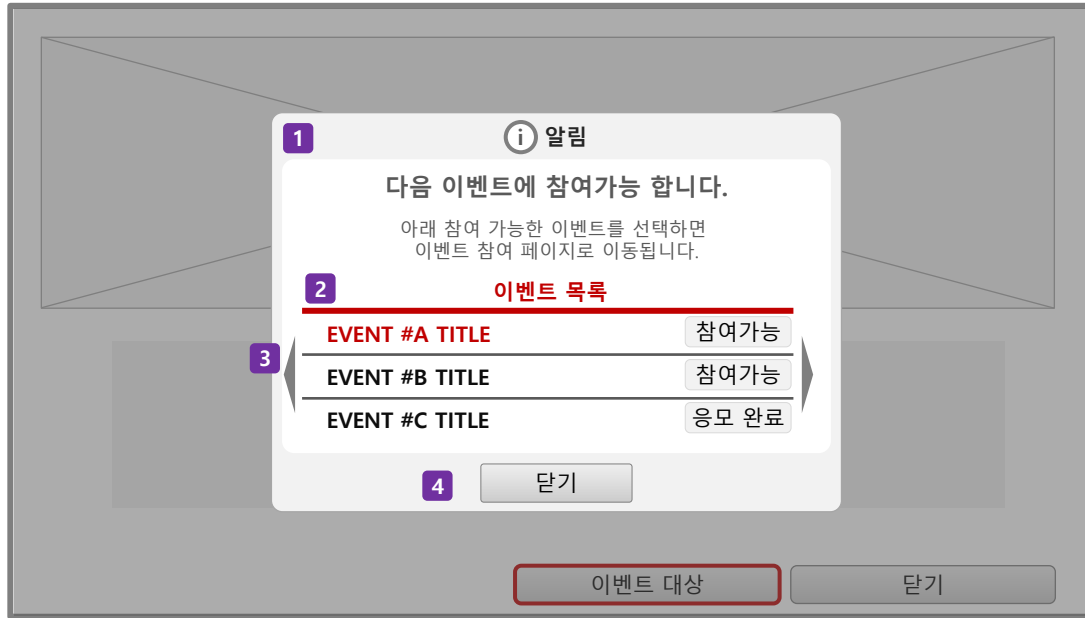
- 대상 : 운영자가 진행을 중지시킨 이벤트

#	CLASSIFICATION	DESCRIPTION
1	이벤트 상태 알림 텍스트 필드 영역	<p>[이벤트에 참여하지 않았는데 혜택이 모두 소진된 경우,] : 이벤트 진행 종료 알림</p> <p>[이벤트 응모가 완료되고 혜택이 모두 소진된 경우,] : 이벤트 당첨 결과 알림</p> <p>[진행중지 된 이벤트] : 진행중지 양해 문구 표시</p>
2	버튼 영역	<p>[이벤트에 참여하지 않았는데 혜택이 모두 소진된 경우,] : '이벤트 대상' 버튼 삭제</p> <p>[이벤트 응모가 완료되고 혜택이 모두 소진된 경우,] : 모든 버튼 영역 활성화 처리</p> <p>[진행중지 된 이벤트] : '닫기'버튼 외 모든 버튼 삭제</p>



## [경품응모/ 목표달성형 이벤트 공통] 참여 가능한 이벤트 알림

- '참여가능한 이벤트 알림'팝업 재 노출 정책 수정 ; '닫기'버튼 선택 시에만 팝업 재 노출

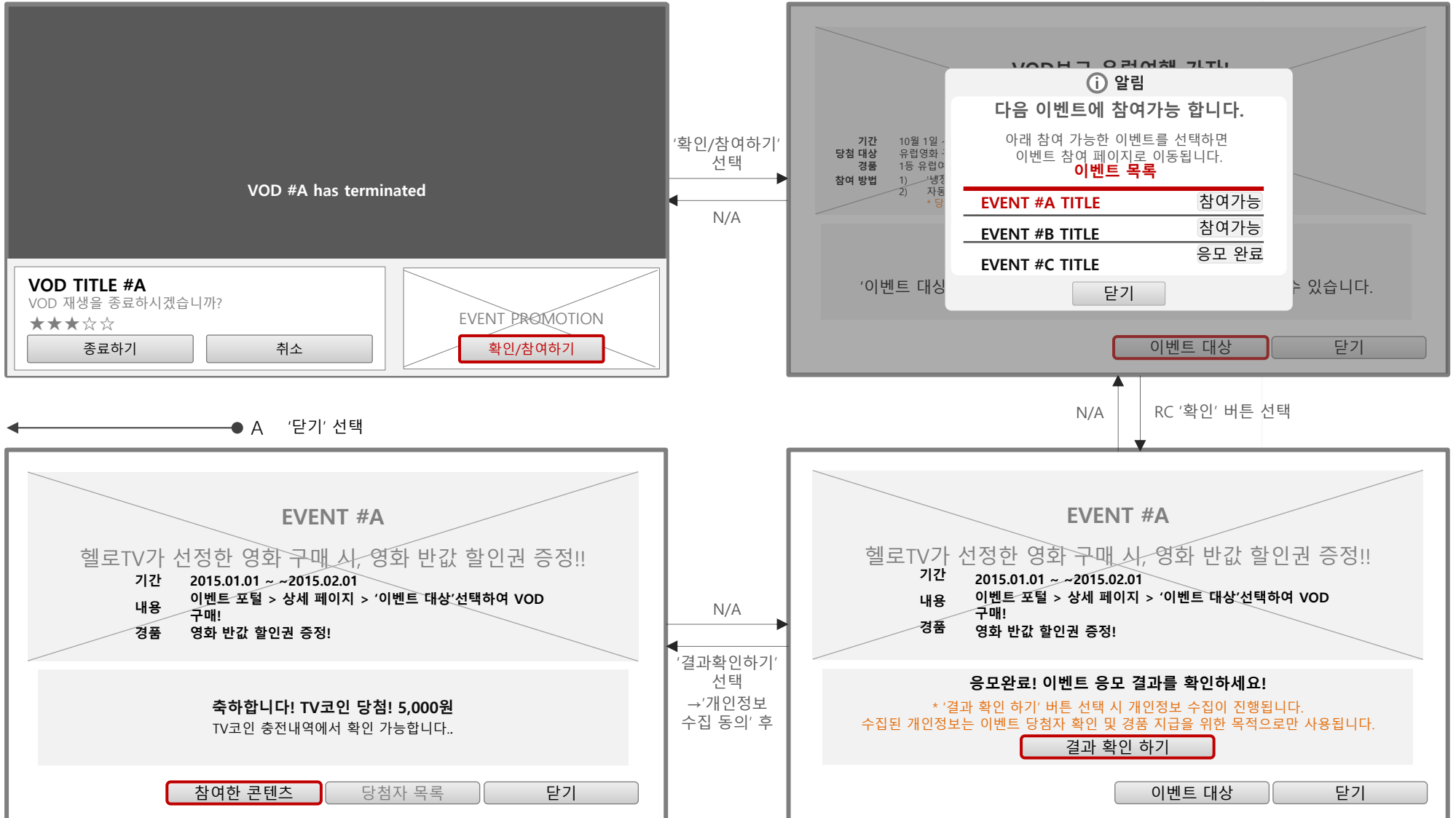


## [‘참여 가능 이벤트 알림 팝업’ 노출 정책]

- 구매/시청한 VOD에 ‘참여 가능’상태의 이벤트가 2개 이상 설정된 경우, VOD종료 팝업 내 이벤트 배너를 통해 상세 페이지에 진입한 경우 해당 팝업 노출
  - 참여 하지 않은 이벤트 또는 응모내역을 확인하지 않은 이벤트가 존재하는 경우, 페이지 내 버튼 선택 시 ‘참여가능한 이벤트 알림’팝업 재 노출
- 1) 닫기 버튼  
: 이벤트 상세 페이지에서 ‘닫기’버튼 선택 시, ‘참여가능 이벤트 알림’ 팝업 재 노출  
: ‘참여가능 이벤트 알림’팝업에서 ‘닫기’ 버튼 선택하면, ‘설정 화면으로 이동 (원래 버튼 기능 실행)

#	CLASSIFICATION	DESCRIPTION
1	참여 가능한 이벤트 알림 팝업	- 구매/시청한 VOD에 2개 이상의 ‘참여가능’상태의 이벤트가 설정된 경우 해당 팝업 노출
2	이벤트 목록 영역	- 이벤트 우선순위에 따라 목록 정렬 (우선순위 : 목표달성형 > [경품응모 : 수동응모] > [경품응모 : 자동응모] > 응모완료이벤트-최신참여 날짜 내림차순) - 아이콘 표시 : 1)‘참여 가능’-‘참여 가능/참여 중(목표달성형)’ 상태인 이벤트; 2)‘응모완료’- 응모가 완료된 이벤트 - RC ‘상/하’버튼으로 리스트이동, 리스트와 ‘닫기’버튼 이동 - RC ‘좌/우’버튼으로 이벤트 목록 페이지 이동
3	좌/우 인디케이터 영역	- 구매/시청한 VOD에 5개 이상의 이벤트가 설정된 경우, 좌/우 인디케이터 표시
4	닫기 버튼 영역	- ‘닫기’버튼 선택 시, 팝업 종료

## [경품응모/ 목표달성형 이벤트 공통] 참여 가능한 이벤트 알림 팝업 노출 [1/2]

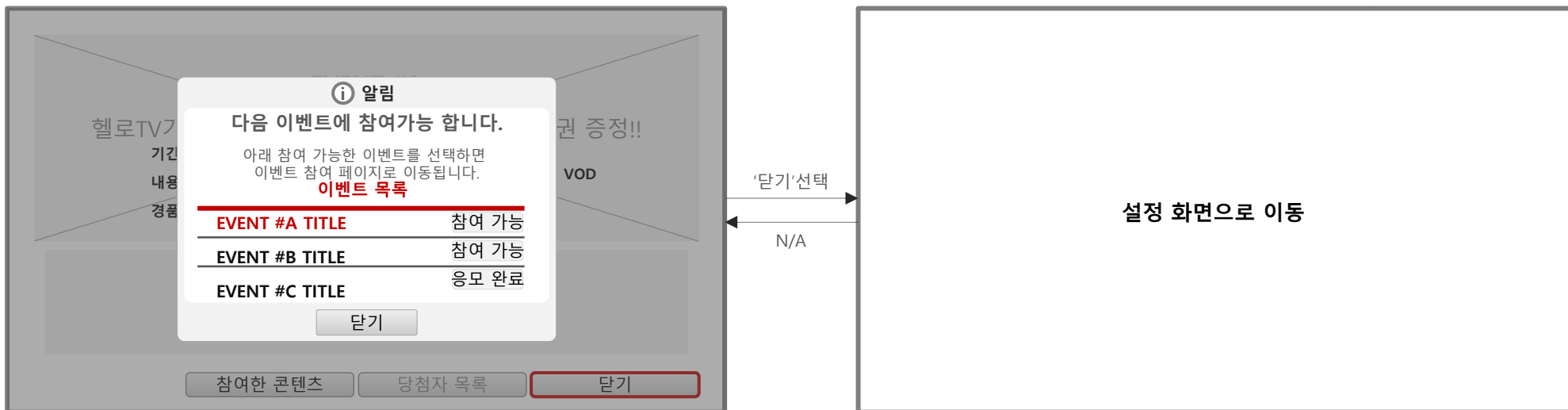


## [참여가능한 이벤트 알림 팝업]

- VOD구매/ 시청 종료 후 이벤트 배너를 통해 이벤트 상세페이지 진입할 때 ‘참여 가능한 이벤트 알림’ 팝업 노출
- 팝업 내 이벤트를 선택하여 진입한 후, 페이지 하단의 ‘닫기’ 버튼 선택 시, ‘참여가능한 이벤트 알림’ 팝업 재 노출

## [경품응모/ 목표달성형 이벤트 공통] 참여 가능한 이벤트 알림 팝업 노출 [2/2]

A ● →



### [참여가능한 이벤트 알림 팝업]

- '참여가능한 이벤트 알림'팝업 에서 '닫기' 선택 시, 1) 이벤트 대상 팝업 노출; 2)이벤트 대상 상세정보 화면으로 이동; 3)설정화면으로 이동

## [경품 응모 이벤트 : 자동응모/수동응모] 이벤트 상태 별 텍스트 필드 영역 CASES [1/2]

## REVISION HISTORY

- [텍스트 필드\_실물경품] 문구 수정
- '미 당첨' 안내 문구 변경
- 이벤트 당첨 결과 안내 문구 변경 : TV코인, 할인쿠폰

## 이벤트 참여 전

## 이벤트에 참여하세요!

'이벤트 대상'버튼을 선택하면 구매/시청 가능한 상품들을 볼 수 있습니다.

## 이벤트 대상 구매/시청 후 CASE #1: [수동응모] 개인정보 수집 설정된 경우

## 응모완료! 이벤트 응모 결과를 확인하세요!

\* '결과 확인 하기' 버튼 선택 시 개인정보 수집이 진행됩니다.  
수집된 개인정보는 이벤트 당첨자 확인 및 경품 지급을 위한 목적으로만 사용됩니다.

결과 확인 하기

## 이벤트 대상 구매/시청 후 CASE #2 : [수동응모] 개인정보 수집 비 설정된 경우

## 응모완료! 이벤트 응모 결과를 확인하세요!

'결과 확인 하기' 버튼 선택하시면 이벤트 응모 결과를 확인하실 수 있습니다.

결과 확인 하기

## 이벤트 응모 완료 : 추첨일 설정된 경우

## 응모완료! 이벤트 응모 결과를 확인하세요!

2014/10/10 이후 확인 가능합니다.

## 이벤트 당첨 결과 CASE #1: 개인정보 비 수집 경품

## 축하합니다! TV코인 당첨! 5,000원

TV코인 충전내역에서 확인 가능합니다.

## 이벤트 당첨 결과 CASE #2 : 개인정보 수집 경품

## 축하합니다! 유럽여행 3박4일 당첨!

\* '경품 받기' 버튼 선택 시, 개인정보 수집 동의 과정이 진행됩니다.  
당첨일로부터 7일 이내에 개인정보 수집에 동의하지 않는 경우 경품 지급이 취소됩니다.

경품 받기

## 이벤트 당첨결과 CASE #3 : 개인정보 비 수집/ 개인정보 수집 동의 후

## 축하합니다! 유럽여행 3박4일 당첨!

경품 수령 방법 등 자세한 내역은  
이벤트 참여 과정에서 등록하신 전화번호로 개별 안내됩니다

: '사용자 지정'혜택에서 '개인정보 수집'이 비 설정된 경우, 해당 문구 표시  
: '이벤트 당첨 결과 CASE #2'에서 '경품받기'버튼 선택하여 개인정보 수집에 동의한 경우,  
해당 문구 표시

## [결과 발표 후 혜택 별 당첨문구 표시정책]

## - TV 코인 :

"축하합니다! TV코인 당첨! 00000('TV코인 타이틀 표시'\_ '무료쿠폰'타이틀 표시)  
TV코인 충전 내역에서 확인 가능합니다."

## - 할인쿠폰 :

"축하합니다! 쿠폰 당첨! 00000('할인권/ 이용권' 타이틀 표시)  
쿠폰내역에서 확인 가능합니다."

## - 무료체험 :

"축하합니다! 무료체험 당첨!  
000의 모든 VOD를 한달 간 무료로 시청 가능합니다."

## - 실물경품:

"축하합니다! 000(운영관리) 당첨! 경품 수령 방법 등 자세한 내역은 이벤트 참여 과정에서  
등록하신 전화번호로 개별 안내됩니다. "

## - 미 당첨 경우 :

"아쉽지만 다른 이벤트에 도전하세요!"

## [텍스트 필드 영역]

- 이벤트 참여 상태에 따라 문구 변경
- 당첨 혜택 별 안내 문구는 운영관리

**[경품 응모 이벤트 : 자동응모/수동응모] 이벤트 상태 별 텍스트 필드 영역 CASES [2/2]****이벤트 진행 종료 CASE #1 : 미 참여/ 미 응모완료 이벤트****종료된 이벤트입니다.**

이벤트 진행이 종료되어 더 이상 이벤트에 참여하실 수 없습니다.

**이벤트 진행 종료 CASE #2 : 선착순 경품 지급 이벤트****종료된 이벤트입니다.**

준비된 상품이 모두 소진되어 이벤트를 종료합니다. 참여해주셔서 감사합니다.

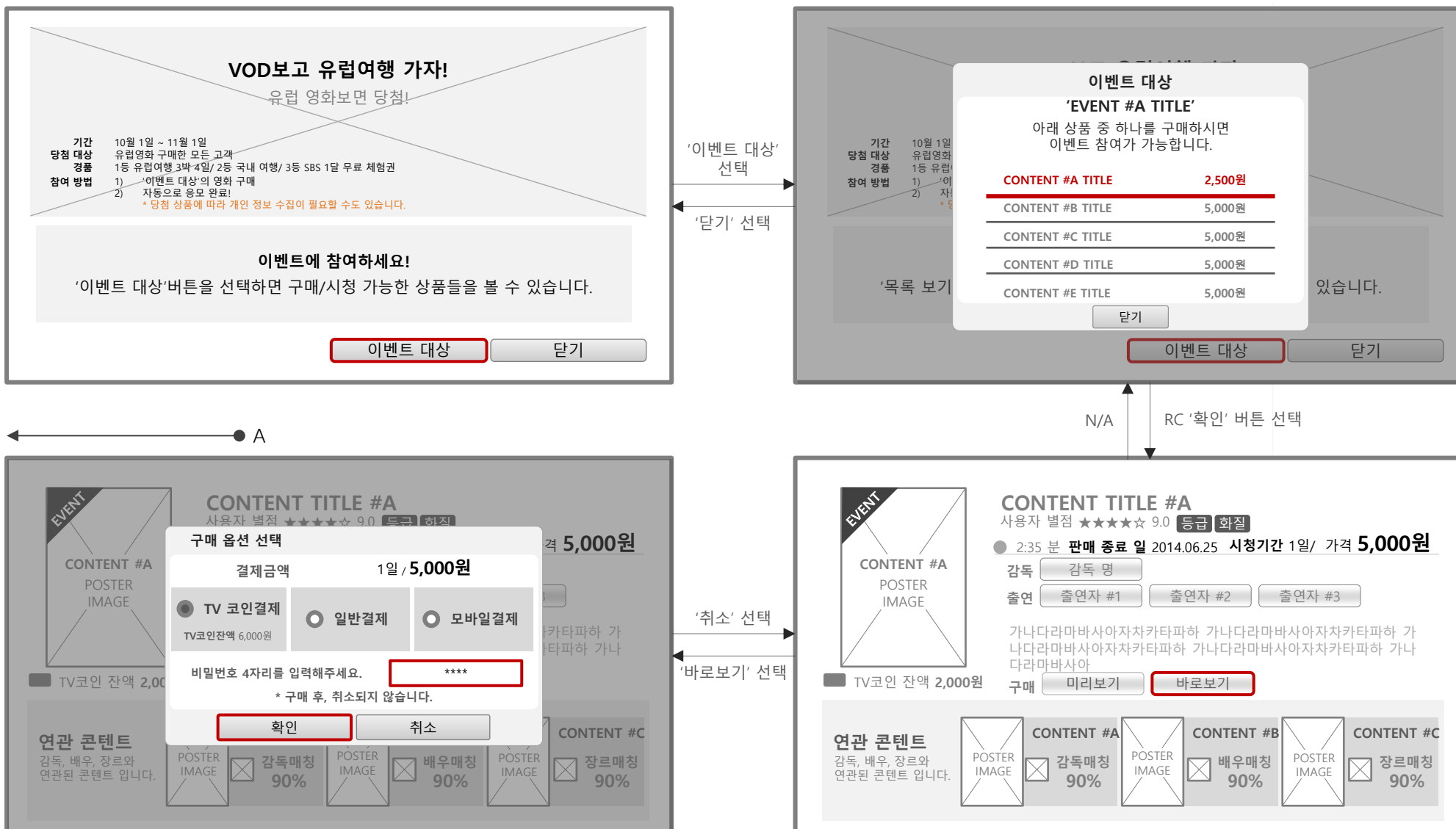
**이벤트 진행 종료 CASE #3 : '진행중지'된 이벤트****종료된 이벤트입니다.**

부득이한 사정으로 인하여 이벤트 진행이 종료되었습니다. 불편을 드려 죄송합니다.

**[텍스트 필드 영역]**

- 당첨결과가 발표된 이벤트의 진행기간이 종료된 경우, '당첨결과 알림' 텍스트 필드 유지, 상세 페이지 내 버튼 영역 모두 활성화

## [경품 응모 이벤트 : 자동응모] 이벤트 참여 진행\_추첨일이 설정된 경우 [1/2]

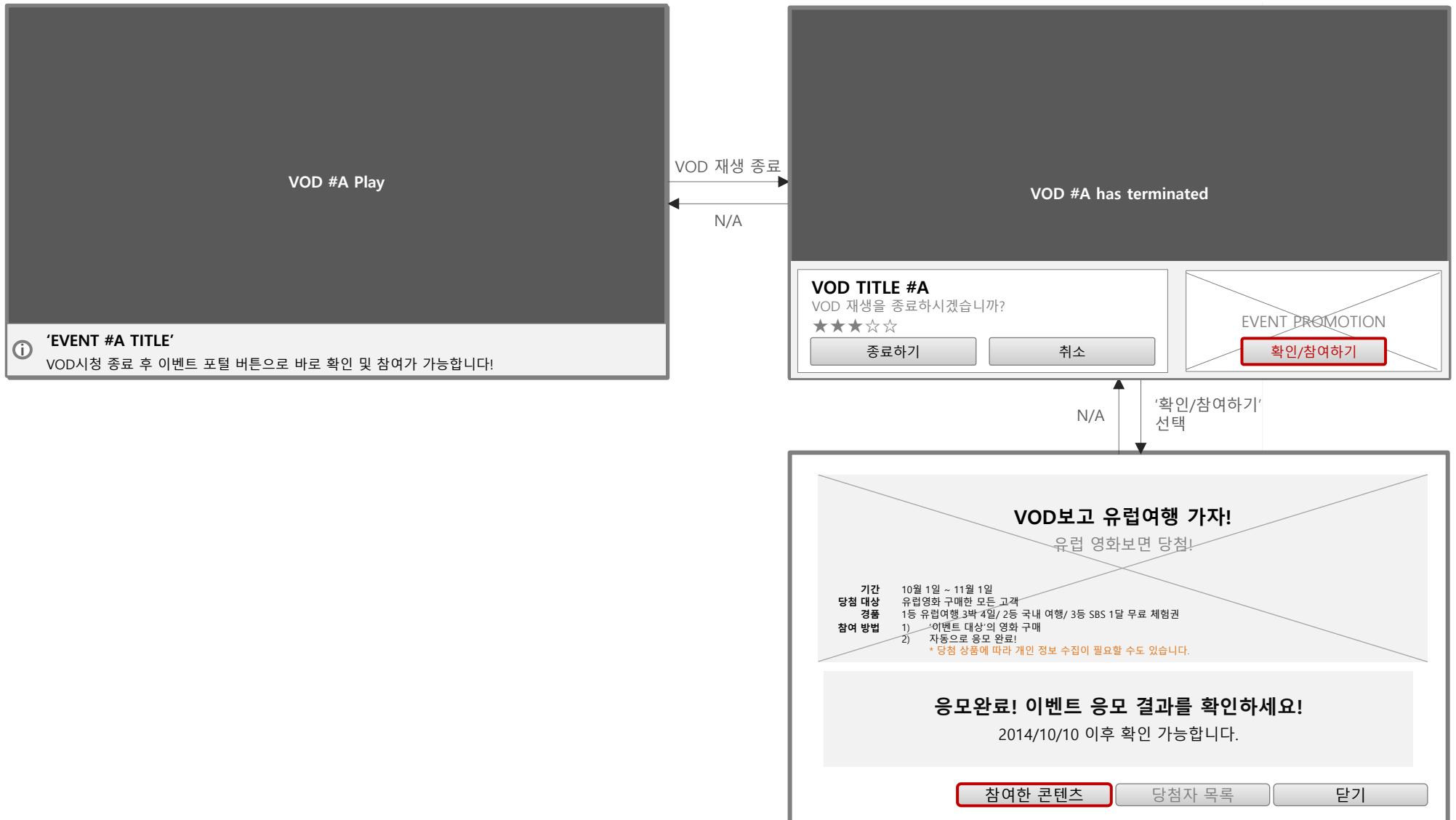


## [경품응모 이벤트]

- '이벤트 대상'버튼 선택 시, '이벤트 대상'팝업 노출
- '이벤트 대상'팝업 내 어셋/상품 선택 시, 해당 어셋/상품의 상세정보 화면으로 이동

## [경품 응모 이벤트 : 자동응모] 이벤트 참여 진행\_추첨일이 설정된 경우 [2/2]

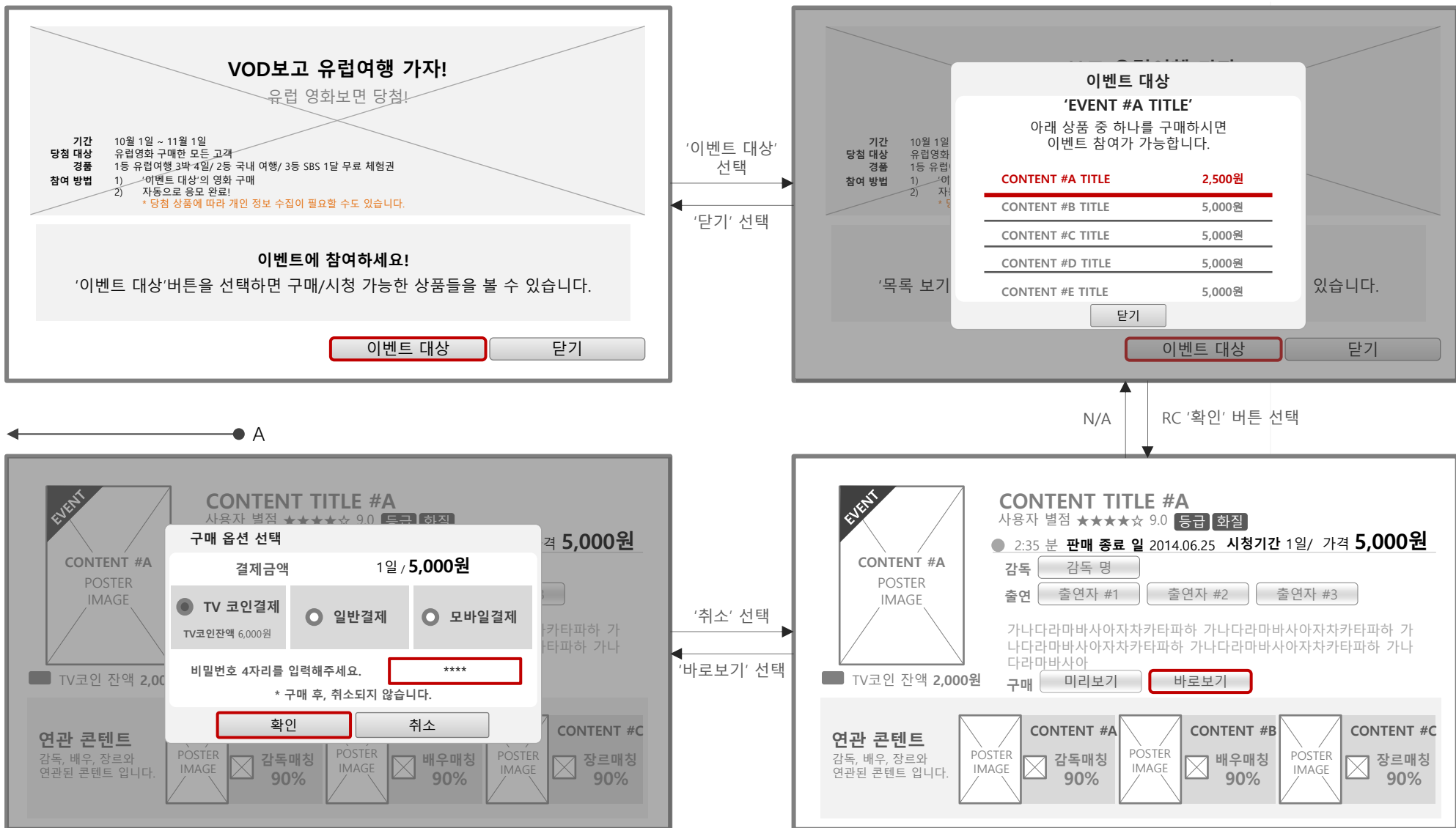
A ● →



## [경품응모 이벤트]

- '추첨일 설정'된 이벤트의 경우, 텍스트 필드에 추첨 날짜 표시
- 추첨일 날짜 이후 당첨결과 안내 문구로 변경('이벤트 참여\_혜택 즉시지급일 경우' 시나리오 참고)

## [경품 응모 이벤트 : 자동응모] 이벤트 참여 진행\_혜택 즉시지급일 경우 [1/2]




## [경품응모 이벤트]

- '이벤트 대상'버튼 선택 시, '이벤트 대상'팝업 노출
- '이벤트 대상'팝업 내 어셋/상품 선택 시, 해당 어셋/상품의 상세정보 화면으로 이동



## [경품 응모 이벤트 : 자동응모] 이벤트 참여 진행\_혜택 즉시지급일 경우 [2/2]

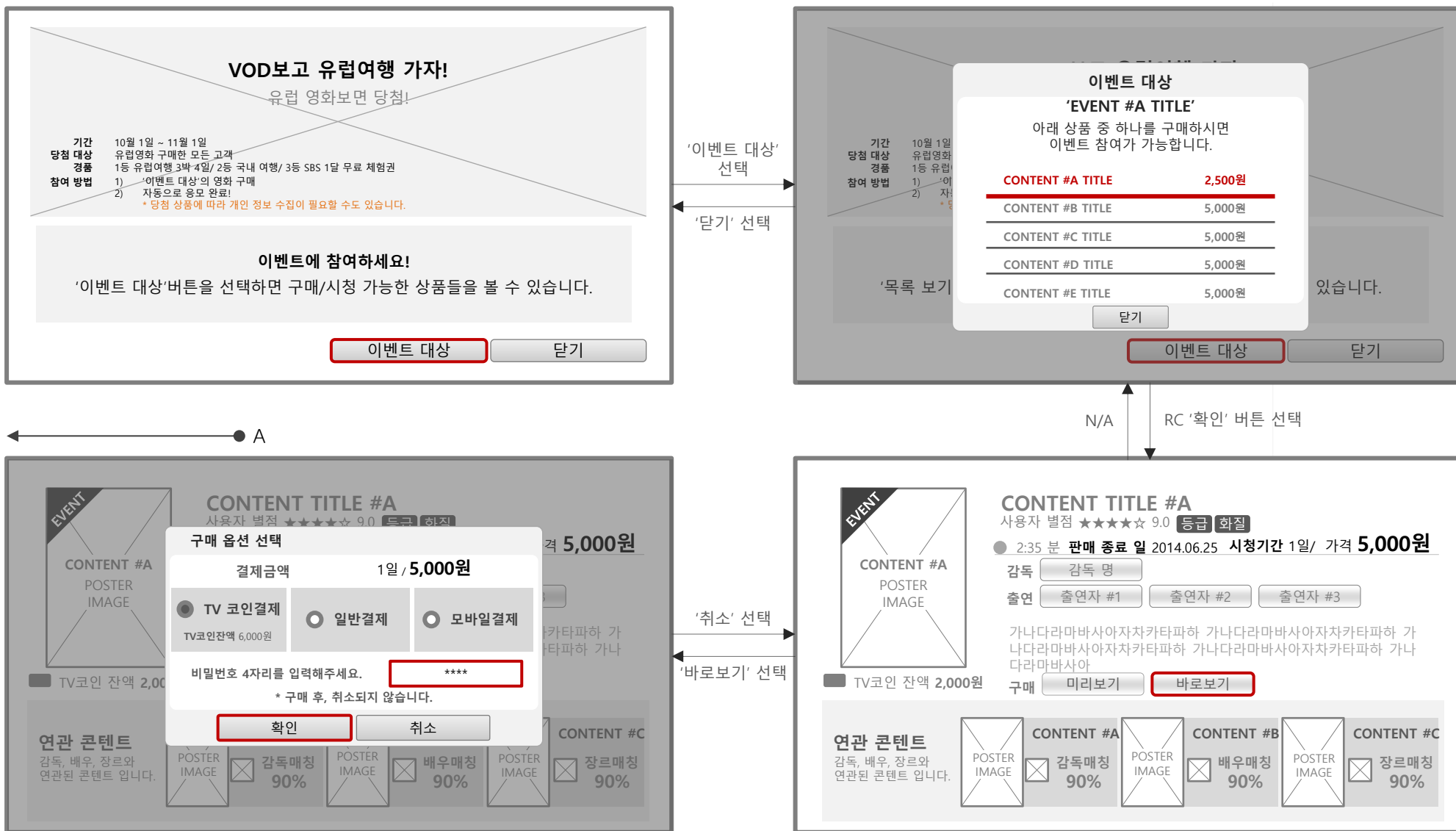
A ● →



## [경품응모 이벤트]

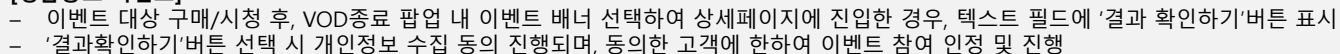
- '혜택 즉시지급'일 경우, 1)개인정보 수집 비 설정된 경우, 이벤트 당첨 결과 알림; 2)개인정보 수집 설정된 경우, 이벤트 당첨결과 및 텍스트 필드에 '경품 받기'버튼 표시('경품받기'버튼 선택 시 개인정보 수집 동의 진행)

## [경품 응모 이벤트 : 수동응모] 이벤트 참여 진행\_개인정보 수집 설정 [1/3]



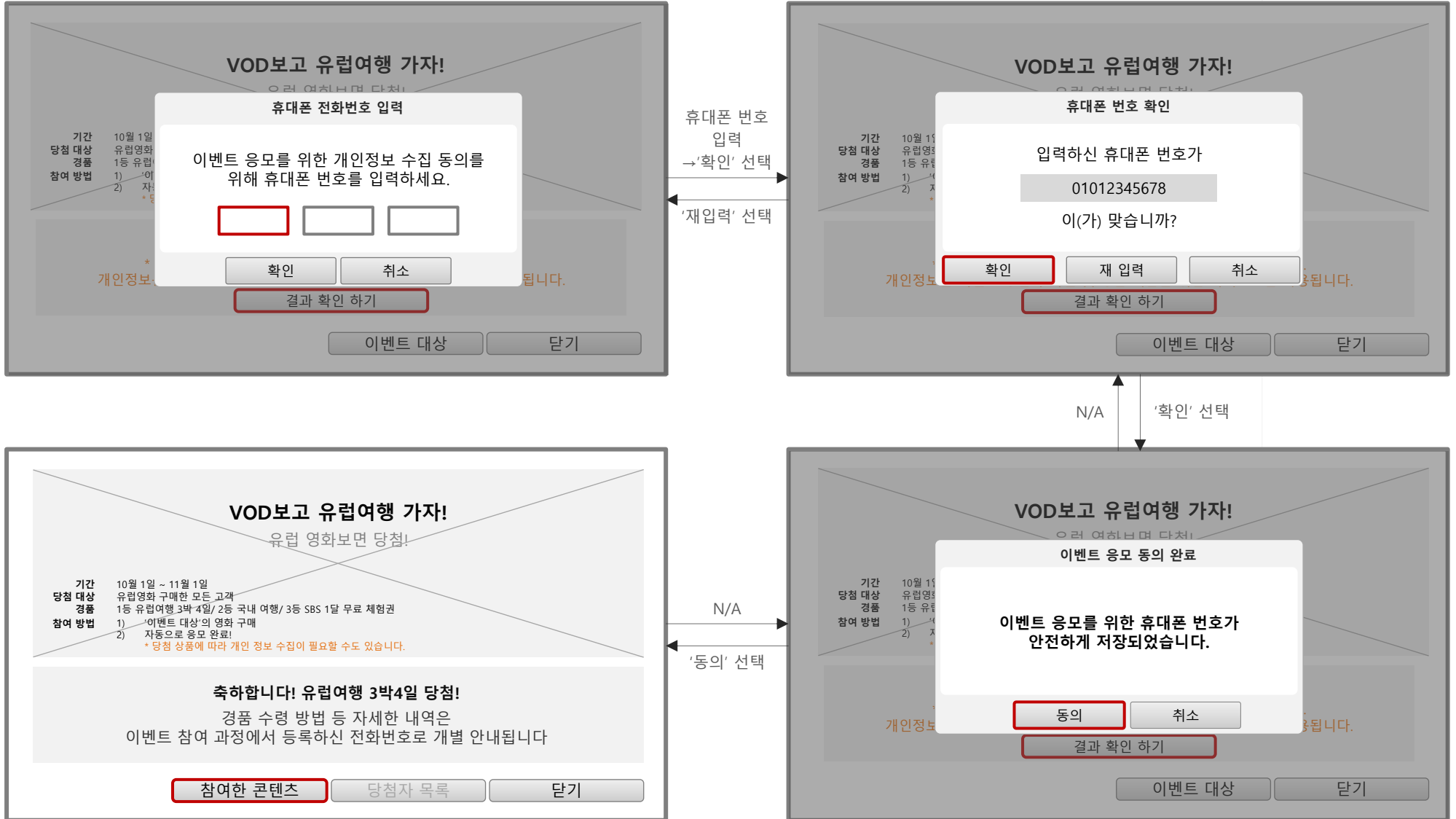
## [경품응모 이벤트]

- '이벤트 대상'버튼 선택 시, '이벤트 대상'팝업 노출
- '이벤트 대상'팝업 내 어셋/상품 선택 시, 해당 어셋/상품의 상세정보 화면으로 이동



## [경품 응모 이벤트 : 수동응모] 이벤트 참여 진행\_개인정보 수집 설정 [3/3]

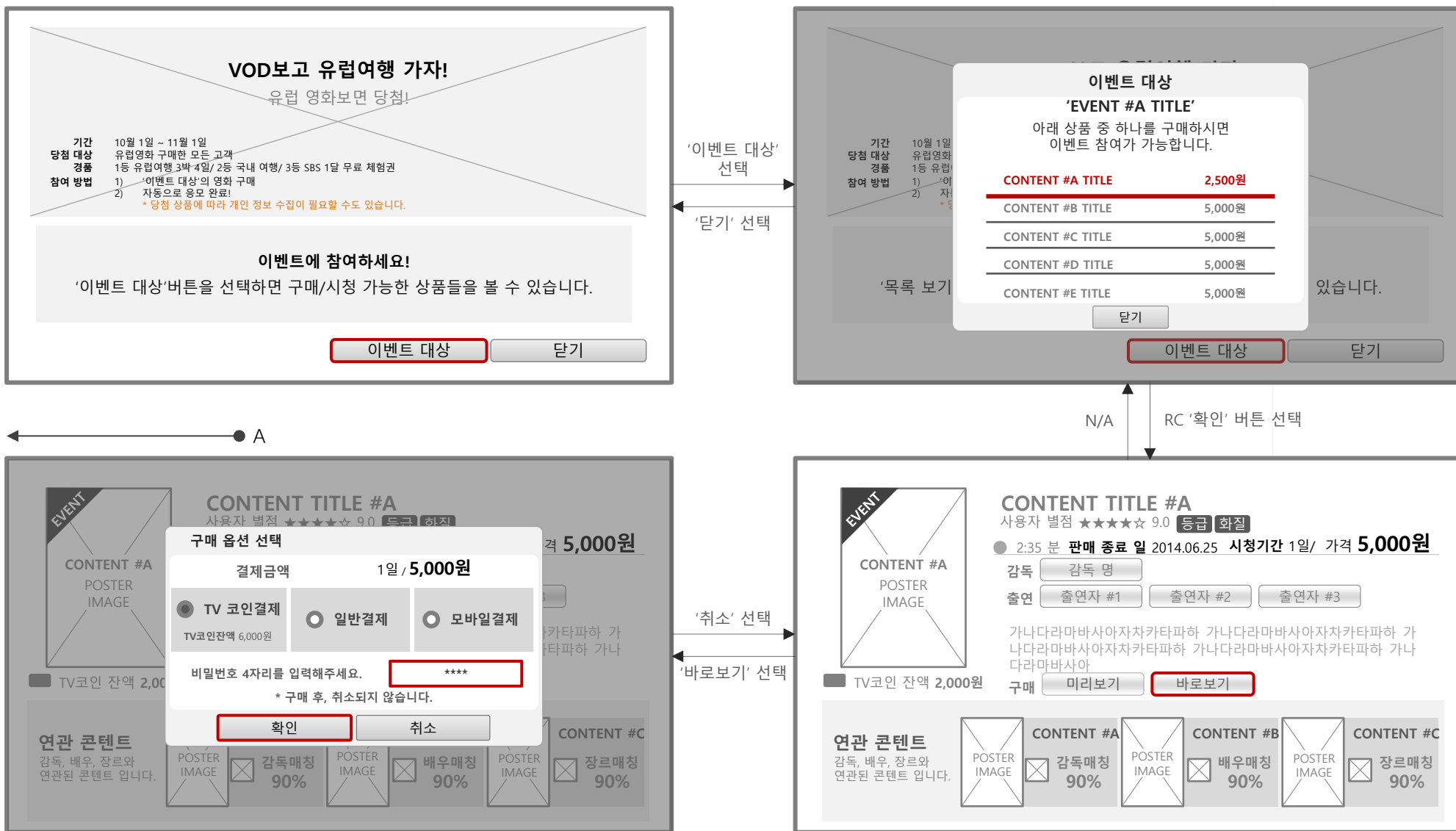
A ● →



## [경품응모 이벤트]

- 개인정보 수집에 동의 완료 후, 1) 추첨일이 설정된 경우, 추첨일 알림 문구 표시; 2)개인정보 수집 비 설정된 혜택의 경우, 바로 당첨 결과 표시 (이벤트 참여를 위해 개인정보 수집을 진행했으므로, 혜택에서는 개인정보 수집이 진행되지 않는다)

## [경품 응모 이벤트 : 수동응모] 이벤트 참여 진행\_개인정보 수집 비 설정 [1/4]

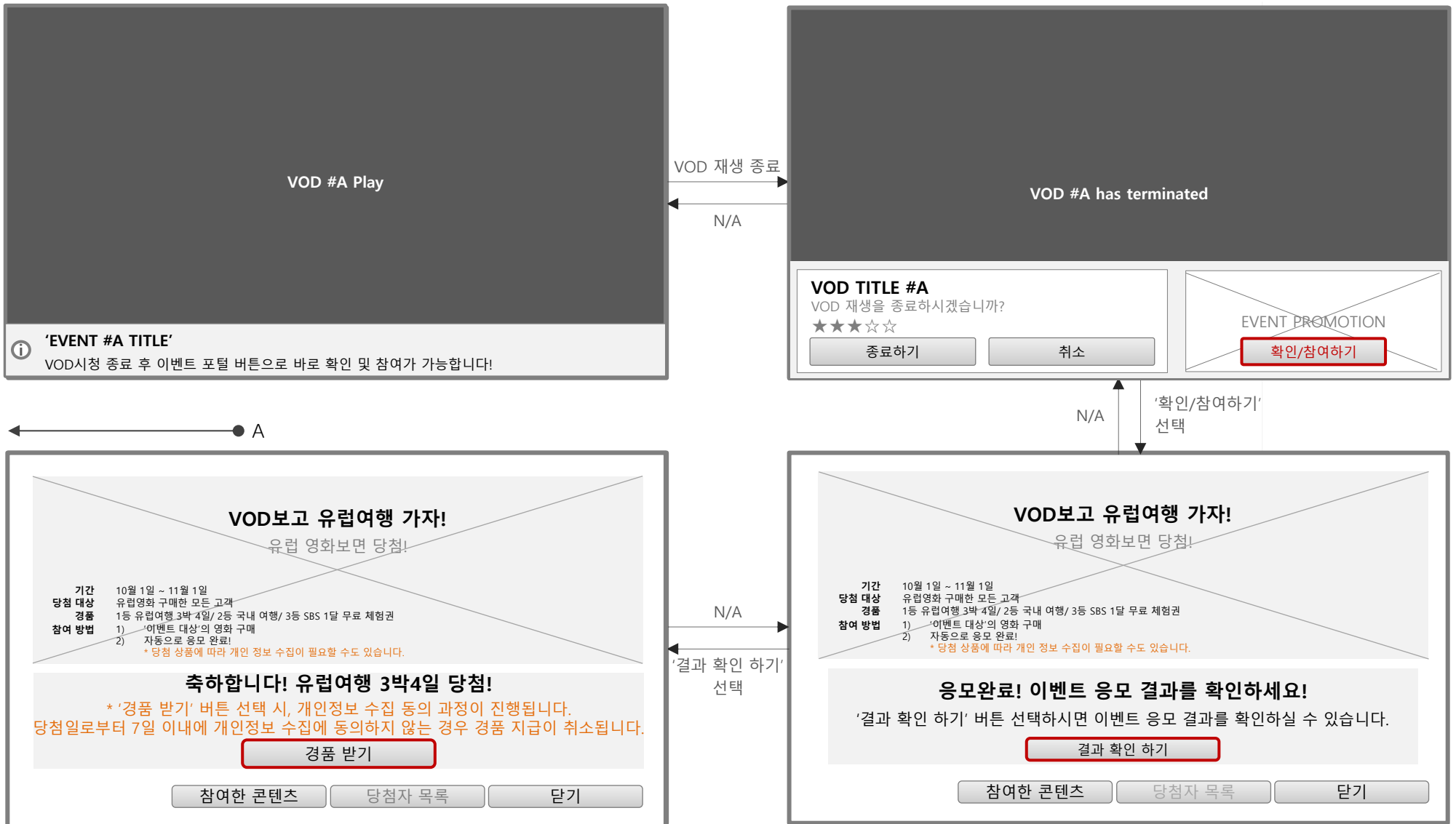


## [경품응모 이벤트]

- '이벤트 대상'버튼 선택 시, '이벤트 대상'팝업 노출
- '이벤트 대상'팝업 내 어셋/상품 선택 시, 해당 어셋/상품의 상세정보 화면으로 이동

## [경품 응모 이벤트 : 수동응모] 이벤트 참여 진행\_개인정보 수집 비 설정 [2/4]

A ● →

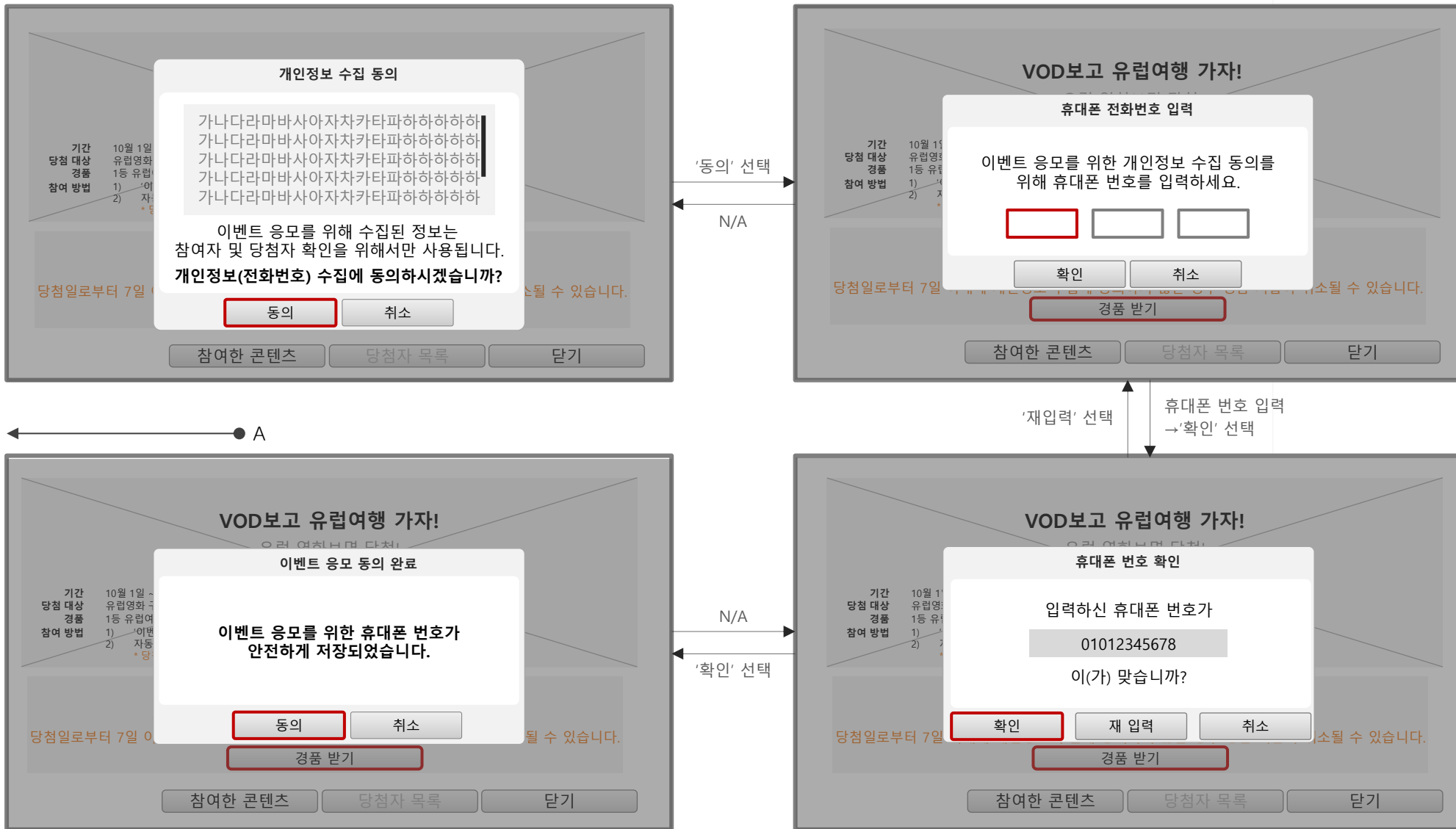


## [경품응모 이벤트]

- 개인정보 수집이 비 설정된 경우 '결과확인하기'버튼 선택 시, 개인정보 수집 동의 비 진행
- '결과 확인하기'버튼 선택 시, 1) 추첨일이 설정된 경우, 추첨일 알림; 2) 개인정보 수집 설정된 혜택의 경우, '경품받기'버튼 노출된 텍스트 필드 표시; 3) 개인정보 수집 비 설정된 혜택의 경우, 당첨 결과 알림 문구 표시

[경품 응모 이벤트 : 수동응모] 이벤트 참여 진행\_개인정보 수집 비 설정 [3/4]

A ● →



[경품응모 이벤트]

- 개인정보 수집 동의 진행 중 팝업에서 '취소'버튼 선택 시 팝업 종료

## VOD보고 유럽여행 가자!

유럽 영화보면 당첨!

<p><b>기간</b></p> <p><b>당첨 대상</b></p> <p><b>경품</b></p> <p><b>참여 방법</b></p>	<p>10월 1일 ~ 11월 1일</p> <p>유럽영화 구매한 모든 고객</p> <p>1등 유럽여행 3박4일/ 2등 국내 여행/ 3등 SBS 1달 무료 체험권</p> <p>1) 이벤트 대상의 영화 구매</p> <p>2) 자동으로 응모 완료!</p> <p><i>* 당첨 상품에 따라 개인 정보 수집이 필요할 수도 있습니다.</i></p>
---	---

## 축하합니다! 유럽여행 3박4일 당첨!

경품 수령 방법 등 자세한 내역은  
이벤트 참여 과정에서 등록하신 전화번호로 개별 안내됩니다

참여한 콘텐츠

당첨자 목록

닫기



## 2) Chapter #02. 이벤트 포털 목표달성형 이벤트

## [목표달성형 이벤트] 이벤트 유형 별 상세 페이지

[목표달성형 이벤트 : N+1, 스탬프]

**VOD보고 유럽여행 가자!**  
유럽아 배경인 영화 VOD 5편 구매 시, 100%당첨!

기간: 10월 1일 ~ 11월 1일  
 당첨 대상: 스탬프 5개를 모두 모은 고객  
 경품: 1등 유럽여행 3박 4일/ 2등 국내 여행/ 3등 SBS 1달 무료 체험권  
 참여 방법: 1) '참여하기'버튼을 선택하여 이벤트 참여 시작!  
 2) 이벤트 대상 VOD 1개 구매 시, 스탬프 1개 증정  
 3) 스탬프 5개 모으면 당첨 결과 확인! \* 당첨 상품에 따라 개인 정보 수집이 필요할 수도 있습니다.

1

2 **이벤트에 참여하세요!**  
'이벤트 대상'버튼을 선택하면 구매/시청 가능한 상품들을 볼 수 있습니다

3 **이벤트 대상** 닫기

[목표달성형 이벤트 : 합산 페이지백]

**VOD보고 유럽여행 가자!**  
유럽아 배경인 영화 VOD 5만원 구매 시, 100%당첨!

기간: 10월 1일 ~ 11월 1일  
 당첨 대상: 스탬프 5개를 모두 모은 고객  
 경품: 1등 유럽여행 3박 4일/ 2등 국내 여행/ 3등 SBS 1달 무료 체험권  
 참여 방법: 1) '참여하기'버튼을 선택하여 이벤트 참여 시작!  
 2) VOD 총 구매액 5만원 달성 시 이벤트 당첨! \* 당첨 상품에 따라 개인 정보 수집이 필요할 수도 있습니다.

1

2 **이벤트에 참여하세요!**  
'이벤트 대상'버튼을 선택하면 구매/시청 가능한 상품들을 볼 수 있습니다

3 **이벤트 대상** 닫기

#	CLASSIFICATION	DESCRIPTION
1	이벤트 목표 및 진행현황 표시 영역	<ul style="list-style-type: none"> <li>- 목표 달성 현황 이미지로 표시</li> <li>- [N+1, 스탬프] 총 목표 개수 표시하며, VOD 구매/시청마다 스탬프 색 변경 (스탬프 이벤트의 경우, 최소 2개~최대 10개의 스탬프 노출)</li> <li>- [합산 페이지백] 하단에 목표 달성 금액과, 현재 누적된 금액 표시</li> </ul>
2	이벤트 상태 알림 텍스트 필드 영역	<ul style="list-style-type: none"> <li>- '이벤트 참여 전/ 참여 완료/ 당첨 결과/이벤트 진행 종료'에 해당되는 문구 표시</li> </ul>
3	버튼 영역	<ul style="list-style-type: none"> <li>- '이벤트 대상' 버튼               <ul style="list-style-type: none"> <li>: 2개 이상의 어셋/상품에 설정된 이벤트의 경우 : 해당버튼 표시되며 선택 시 이벤트 대상 팝업 노출 (현재 이벤트 참여를 위해 구매/시청한 대상은 제외)</li> </ul> </li> <li>- '닫기' 버튼 : 선택 시, 1) 이벤트 포털에서 진입한 경우, 이전 화면으로 이동; 2) VOD 또는 EPG에서 진입한 경우 설정 화면으로 이동</li> </ul>

## [목표달성형 이벤트] 이벤트 참여 전 페이지

- '이벤트 대상'버튼 노출  
: 1개 콘텐츠만 존재할 경우 정책 삭제

The mockup shows a page layout for event participation. It is divided into four numbered sections:

- Section 1:** A header area containing the text "EVENT TITLE", "EVENT SUB TITLE", and "EVENT INSTRUCTION".
- Section 2:** A dark gray rectangular box containing the text "이벤트 목표 및 목표 달성 진행 현황 표시 영역" (Area for displaying event goals and progress).
- Section 3:** A light gray rectangular box containing the text "이벤트에 참여하세요!" (Participate in the event!) and "‘이벤트 대상’버튼을 선택하면 구매/시청 가능한 상품들을 볼 수 있습니다." (You can see purchasable/viewable products when you select the 'Event Target' button).
- Section 4:** A footer area containing two buttons: "이벤트 대상" (Event Target) and "닫기" (Close). The "이벤트 대상" button is highlighted with a red border.

#	CLASSIFICATION	DESCRIPTION
1	이벤트 상세 정보 영역	- 이벤트 이미지 및 이벤트 설명, 이벤트 참여 방법 표시
2	이벤트 목표 및 진행현황 표시 영역	- 이벤트 달성 목표와 이벤트 목표 달성 현황 표시
3	이벤트 상태 알림 텍스트 필드 영역	- '이벤트 참여 전/ 참여 완료/ 당첨 결과/이벤트 진행 종료'에 해당되는 문구 표시
4	버튼 영역	<ul style="list-style-type: none"> <li>- '이벤트 대상' 버튼 : 2개 이상의 어셋/상품에 설정된 이벤트의 경우 : 해당버튼 표시되며 선택 시 이벤트 대상 팝업 노출 (현재 이벤트 참여를 위해 구매/시청한 대상은 제외한 목록 노출)</li> <li>- '닫기' 버튼 : 선택 시, 1) 이벤트 포털에서 진입한 경우, 이전 화면으로 이동; 2) VOD 또는 EPG에서 진입한 경우 설정 화면으로 이동</li> </ul>

## [목표달성형 이벤트] 이벤트 대상 구매/ 시청 후\_이벤트 참여 페이지

EVENT TITLE

EVENT SUB TITLE

EVENT INSTRUCTION

이벤트 목표 및 목표 달성 진행 현황 표시 영역

**1** 이벤트 목표를 달성해 보세요!

\* '시작하기' 버튼 선택 시 개인정보 수집이 진행됩니다.  
수집된 개인정보는 이벤트 당첨자 확인 및 경품 지급을 위한 목적으로만 사용됩니다.

**2** 시작하기

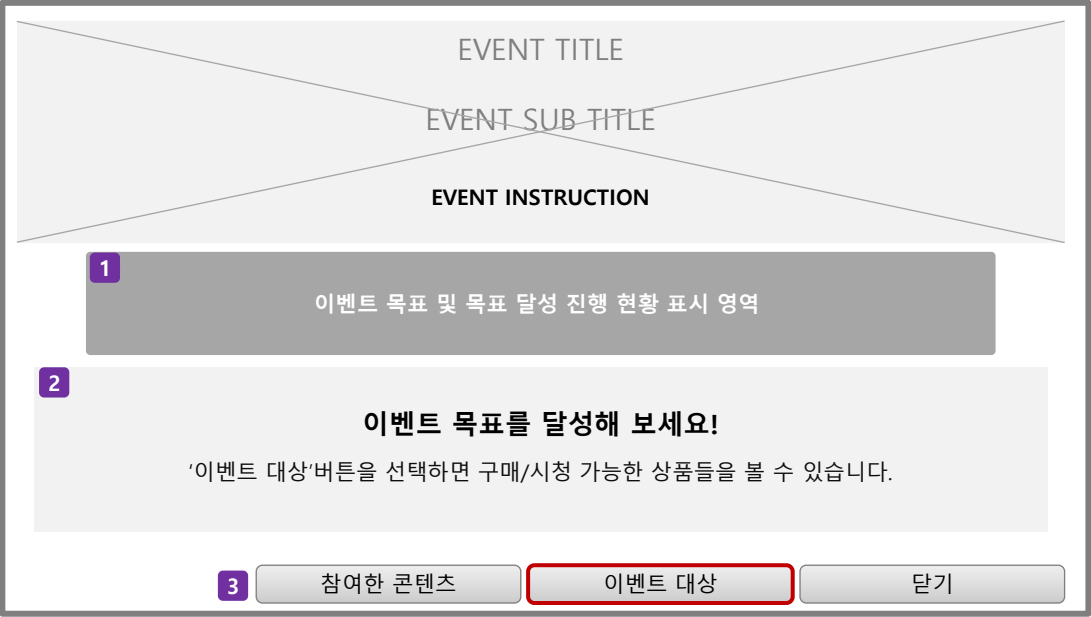
**3** 이벤트 대상 닫기

## [이벤트 참여 페이지]

- [참여 전, 개인정보 수집] 설정된 경우,  
'시작하기'버튼 선택 시 '개인정보 수집 동의' 진행되며,  
동의 자에 한하여 이벤트 참여 인정 및 구매 내역을 목표달성에 반영
- [참여 전, 개인정보 비 수집] 설정된 경우,  
'시작하기'버튼 선택한 자에 한하여 이벤트 참여 인정 및 구매 내역을  
목표달성에 반영

#	CLASSIFICATION	DESCRIPTION
1	텍스트 필드 영역	<ul style="list-style-type: none"> <li>- [개인정보 수집 설정] 이벤트 목표를 달성해 보세요! * '시작하기'버튼 선택 시 개인정보 수집이 진행됩니다. 수집된 개인정보는 이벤트 당첨자 및 경품 지급을 위한 목적으로만 사용됩니다.</li> <li>- [개인정보 비 수집 설정] 이벤트 목표를 달성해 보세요! '시작하기'버튼 선택 시 구매 내역이 반영됩니다.</li> </ul>
2	시작하기 버튼 영역	<ul style="list-style-type: none"> <li>- [개인정보 수집]이 설정된 경우, 버튼 선택 시 '개인정보 수집 동의'플로우 진행되며, 동의한 경우 이벤트 목표 달성 현황에 반영</li> <li>- [개인정보 비 수집]이 설정된 경우, 버튼 선택 시 텍스트 필드 영역 문구 변경 및 이벤트 목표 달성 현황에 반영</li> </ul>
3	버튼 영역	<ul style="list-style-type: none"> <li>- '이벤트 대상' 버튼 : 2개 이상의 여셋/상품에 설정된 이벤트의 경우 : 해당버튼 표시되며 선택 시 이벤트 대상 팝업 노출 (현재 이벤트 참여를 위해 구매/시청한 대상은 제외)</li> <li>- '닫기' 버튼 : 선택 시, 1) 이벤트 포털에서 진입한 경우, 이전 화면으로 이동; 2) VOD 또는 EPG에서 진입한 경우 설정 화면으로 이동</li> <li>- '시작하기'버튼 선택 후, '참여한 콘텐츠'버튼 표시</li> </ul>

[목표달성형 이벤트] 이벤트 참여 중 페이지



#	CLASSIFICATION	DESCRIPTION
1	이벤트 목표 및 진행현황 표시 영역	- 이벤트 달성 목표와 이벤트 목표 달성 현황 표시
2	이벤트 상태 알림 텍스트 필드 영역	- 이벤트 참여 중 알림 문구 표시
3	버튼 영역	- '참여한 콘텐츠', '이벤트 대상' 버튼 표시 '참여한 콘텐츠' : 이벤트 참여의사를 밝힌 후, 해당 버튼 표시 : 선택 시 해당 이벤트가 설정된 대상 구매/ 시청 내역 팝업 노출 - '이벤트 대상' 버튼 : 2개 이상의 어셋/상품에 설정된 이벤트의 경우 : 해당버튼 표시되며 선택 시 이벤트 대상 팝업 노출 (현재 이벤트 참여를 위해 구매/시청한 대상은 제외) - '닫기' 버튼 : 선택 시, 1) 이벤트 포털에서 진입한 경우, 이전 화면으로 이동; 2) VOD 또는 EPG에서 진입한 경우 설정 화면으로 이동

**[목표달성형 이벤트] 이벤트 응모 완료 : 추첨일 설정된 경우**

EVENT TITLE

EVENT SUB TITLE

EVENT INSTRUCTION

1

이벤트 목표 및 목표 달성 진행 현황 표시 영역

2

응모완료! 이벤트 결과를 확인하세요!

2014/10/10 이후 확인 가능합니다.

3

참여한 콘텐츠

당첨자 목록

닫기

**[당첨자 목록 버튼 노출 정책]**

- 1) 'N명'으로 설정된 혜택이 있는 경우, '당첨자 목록' 버튼 표시되며 당첨자 확정 시 해당 버튼 활성화 처리. 버튼 선택 시 당첨자 목록 팝업 출
- 2) 'ALL(모두 지급)'으로 설정된 혜택만 있는 경우, '당첨자 목록'버튼 비 노출
- 3) 'N명'혜택+'ALL'혜택인 경우, '당첨자 목록'버튼 표시
  - : 'N명'으로 설정된 혜택의 당첨자만 '당첨자 목록'팝업에 노출
  - : '모두지급'으로 설정된 혜택의 당첨자는 팝업 목록에 비 노출
  - : 당첨자가 모두 확정된 경우 해당 버튼 활성화되며 포커스 위치, 선택 시 '당첨자 목록'팝업 노출

#	CLASSIFICATION	DESCRIPTION
1	이벤트 목표 및 진행현황 표시 영역	- 이벤트 달성 목표와 이벤트 목표 달성 현황 표시
2	텍스트 필드 영역	- [추첨 일이 설정된 경우] 응모완료! 이벤트 응모 결과를 확인하세요! 2014/12/12(추첨일) 이후 확인 가능합니다. - 추첨일 이후 당첨결과 알림 문구 표시
3	버튼 영역	- '참여한 콘텐츠/ 당첨자 목록/ 닫기' 버튼 표시 '참여한 콘텐츠' : 이벤트 대상 VOD 구매 또는 시청 내역이 1개 이상일 때 노출되며, 선택 시 해당 이벤트가 설정된 대상 구매/ 시청 내역 팝업 노출 '당첨자 목록' : 당첨자가 모두 확정된 경우 해당 버튼 활성화되며 포커스 위치, 선택 시 '당첨자 목록'팝업 노출 - '닫기' 버튼 : 선택 시, 1) 이벤트 포털에서 진입한 경우, 이전 화면으로 이동; 2) VOD 또는 EPG에서 진입한 경우 설정 화면으로 이동

## [목표달성형 이벤트] 이벤트 당첨 결과 : 개인정보 수집 설정 혜택

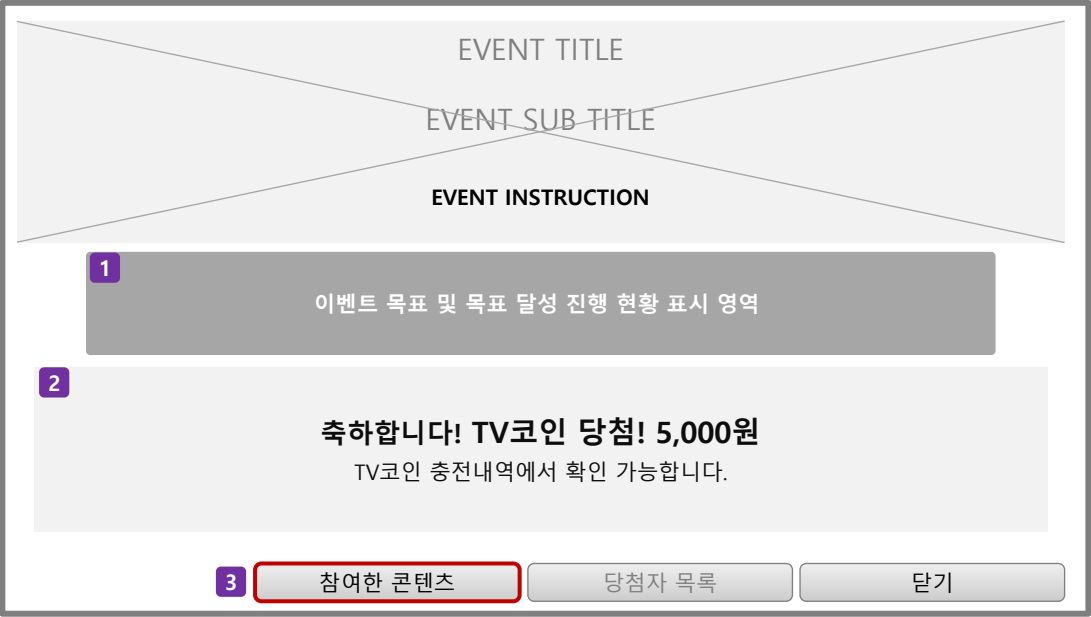
- '경품받기'버튼 정책 추가

## [개인정보 수집 동의' 버튼 노출 정책]

- 운영자가 이벤트 등록 시, '개인정보 수집'을 설정한 혜택에 한하여 노출
- '개인정보 수집 동의'과정이 완료된 후에 해당 혜택 지급

#	CLASSIFICATION	DESCRIPTION
1	이벤트 목표 및 진행현황 표시 영역	- 이벤트 달성 목표와 이벤트 목표 달성 현황 표시
2	텍스트 필드 영역	- '경품 받기' 버튼 선택 후 문구변경 : 축하합니다! 000000 당첨! 경품 수령 방법 등 자세한 내역은 이벤트 참여 과정에서 등록하신 전화번호로 개별 안내됩니다
3	경품 받기 버튼 영역	- 개인정보 수집이 필요한 혜택에 당첨된 상세페이지에만 노출 - 당첨결과 발표 일로부터 7일 이후 해당 버튼 비활성화 처리
4	버튼 영역	- '경품 받기'선택하여 개인정보 수집에 동의한 경우, '경품받기'버튼 삭제되며 페이지 하단 '참여한 콘텐츠'버튼에 포커스 위치 - '참여한 콘텐츠/ 당첨자 목록/ 닫기' 버튼 표시 '참여한 콘텐츠' : 이벤트 대상 VOD 구매 또는 시청 내역이 1개 이상일 때 노출되며, 선택 시 해당 이벤트가 설정된 대상 구매/ 시청 내역 팝업 노출 '당첨자 목록' : 당첨자가 모두 확정된 경우 해당 버튼 활성화되며 포커스 위치, 선택 시 '당첨자 목록'팝업 노출 - '닫기' 버튼 : 선택 시, 1) 이벤트 포털에서 진입한 경우, 이전 화면으로 이동; 2) VOD 또는 EPG에서 진입한 경우 설정 화면으로 이동

[목표달성형 이벤트] 이벤트 당첨 결과 : 개인정보 수집 비 설정 혜택



#	CLASSIFICATION	DESCRIPTION
1	이벤트 목표 및 진행현황 표시 영역	- 이벤트 달성 목표와 이벤트 목표 달성 현황 표시
2	텍스트 필드 영역	- 이벤트 당첨 결과 알림
3	버튼 영역	- '참여한 콘텐츠/ 당첨자 목록/ 닫기' 버튼 표시 - '참여한 콘텐츠' : 이벤트 대상 VOD 구매 또는 시청 내역이 1개 이상일 때 노출되며, 선택 시 해당 이벤트가 설정된 대상 구매/ 시청 내역 팝업 노출 - '당첨자 목록' : 당첨자가 모두 확정된 경우 해당 버튼 활성화되며 포커스 위치, 선택 시 '당첨자 목록'팝업 노출 - '닫기' 버튼 : 선택 시, 1) 이벤트 포털에서 진입한 경우, 이전 화면으로 이동; 2) VOD 또는 EPG에서 진입한 경우 설정 화면으로 이동



## [목표달성형 이벤트] 이벤트 상태 별 텍스트 필드 영역 상세 CASES [1/2]

- [텍스트 필드\_실물경품] 문구 수정
- '미 당첨' 안내 문구 변경
- 이벤트 당첨 결과 안내 문구 변경  
: TV코인, 할인쿠폰

## 이벤트 대상 구매/시청 전

## 이벤트에 참여하세요!

'이벤트 대상'버튼을 선택하면 구매/시청 가능한 상품들을 볼 수 있습니다.

## 이벤트 대상 구매/시청 후 CASE #1 : 개인정보 수집 설정된 경우

## 이벤트 목표를 달성해 보세요!

\* '시작하기' 버튼 선택 시 개인정보 수집이 진행됩니다.  
수집된 개인정보는 이벤트 당첨자 확인 및 경품 지급을 위한 목적으로만 사용됩니다.

시작하기

## 이벤트 대상 구매/시청 후 CASE 2 : 개인정보 수집 비 설정된 경우

## 이벤트 목표를 달성해 보세요!

'시작하기' 버튼 선택 시, 구매 내역이 반영됩니다.

시작하기

## 이벤트 참여 중

## 이벤트 목표를 달성해 보세요!

'이벤트 대상'버튼을 선택하면 구매/시청 가능한 상품들을 볼 수 있습니다.

## 이벤트 응모 완료 : 추첨일 설정된 경우

## 응모완료! 이벤트 결과를 확인하세요!

2014/10/10 이후 확인 가능합니다.

## [결과 발표 후 혜택 별 당첨문구 표시정책]

- TV 코인 :  
"축하합니다! TV코인 당첨! 000000 ('TV코인 타이틀 표시'\_'무료쿠폰'타이틀 표시)  
TV코인 충전 내역에서 확인 가능합니다."
- 할인쿠폰 :  
"축하합니다! 쿠폰 당첨! 000000 ('할인권/ 이용권' 타이틀 표시)  
쿠폰내역에서 확인 가능합니다."
- 무료체험 :  
"축하합니다! 무료체험 당첨!  
000의 모든 VOD를 한달 간 무료로 시청 가능합니다."
- 실물경품:  
"축하합니다! 000(운영관리) 당첨! 경품 수령 방법 등 자세한 내역은 이벤트 참여 과정에서  
등록하신 전화번호로 개별 안내됩니다. "
- 미 당첨 경우 :  
"아쉽지만 다른 이벤트에 도전하세요!"

## [텍스트 필드 영역]

- 이벤트 참여 상태에 따라 문구 변경

## [목표달성형 이벤트] 이벤트 상태 별 텍스트 필드 영역 상세 CASES [2/2]

- [텍스트 필드\_실물경품] 문구 수정

## 이벤트 당첨결과 CASE #1 : 개인정보 비 수집 경품

축하합니다! TV코인 당첨! 5,000원

TV코인 충전내역에서 확인 가능합니다.

## 이벤트 당첨결과 CASE #2 : 개인정보 수집 경품

축하합니다! 유럽여행 3박4일 당첨!

\* '경품 받기' 버튼 선택 시, 개인정보 수집이 진행됩니다.

당첨일로부터 7일 이내에 개인정보 수집에 동의하지 않는 경우 경품 지급이 취소될 수 있습니다.

경품 받기

## 이벤트 당첨결과 CASE #3 : 개인정보 비 수집/ 개인정보 수집 동의 후

축하합니다! 유럽여행 3박4일 당첨!

경품 수령 방법 등 자세한 내역은  
이벤트 참여 과정에서 등록하신 전화번호로 개별 안내됩니다: '사용자 지정'해택에서 '개인정보 수집'이 비 설정된 경우, 해당 문구 표시  
: '이벤트 당첨 결과 CASE #2'에서 '경품받기'버튼 선택하여 개인정보 수집에 동의한 경우,  
해당 문구 표시

## 이벤트 진행 종료 CASE #1 : 미 참여/ 미 응모완료 이벤트

종료된 이벤트입니다.

이벤트 진행이 종료되어 더 이상 이벤트에 참여하실 수 없습니다.

## 이벤트 진행 종료 CASE #2 : 선착순 경품 지급 이벤트

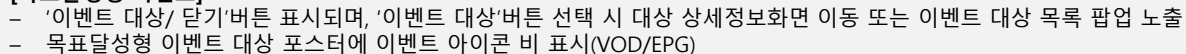
종료된 이벤트입니다.

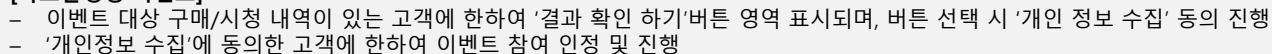
준비된 상품이 모두 소진되어 이벤트를 종료합니다. 참여해주셔서 감사합니다.

## 이벤트 진행 종료 CASE #3 : '진행중지'된 이벤트

종료된 이벤트입니다.

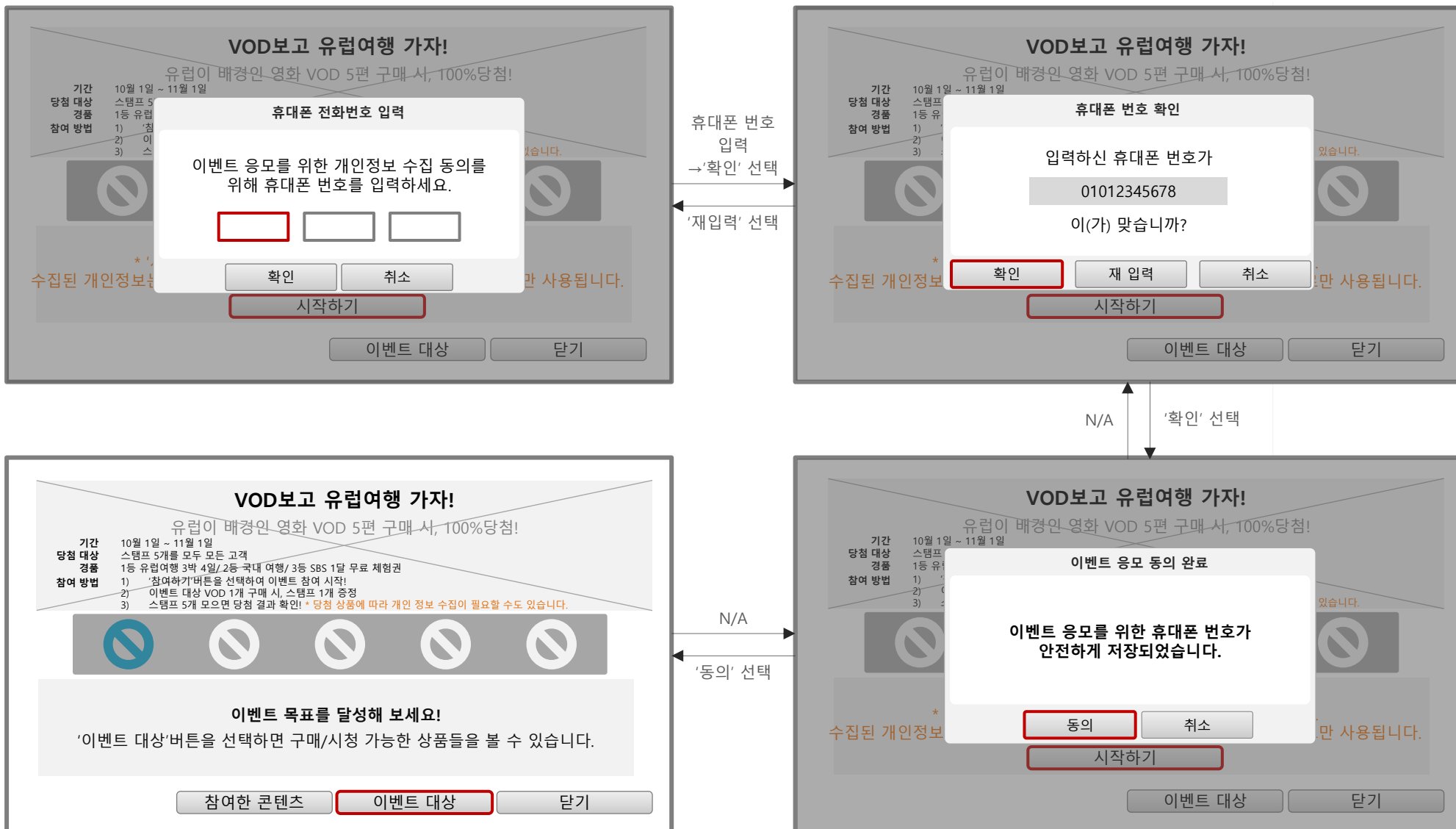
부득이한 사정으로 인하여 이벤트 진행이 종료되었습니다. 불편을 드려 죄송합니다.





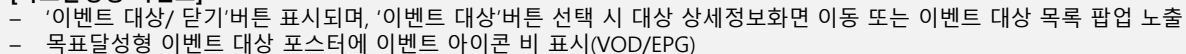
## [목표달성형 이벤트] 이벤트 참여 진행\_개인정보 수집 설정된 경우 [3/3]

A ● →

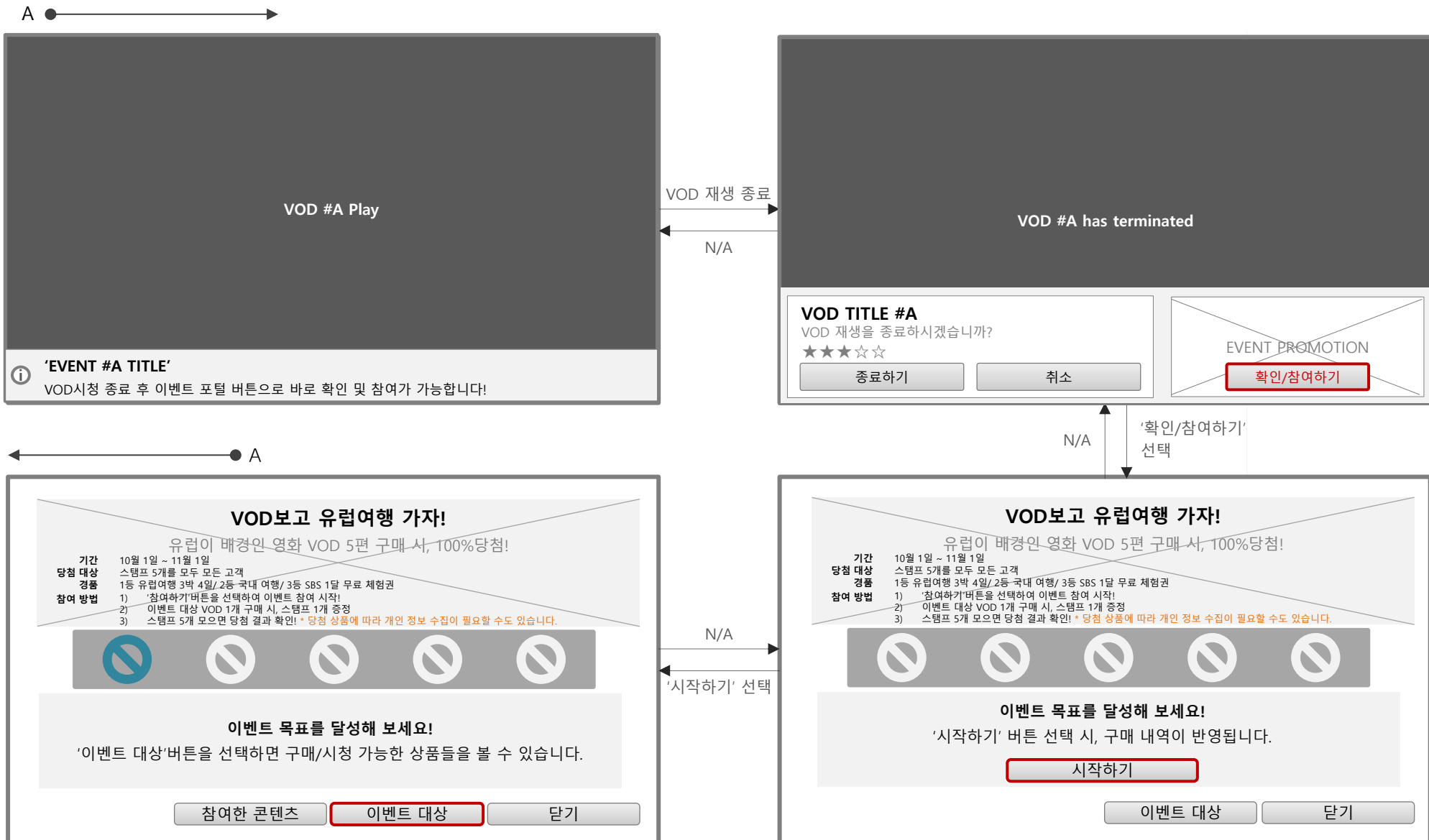


## [목표달성형 이벤트]

- [혜택 즉시 지급]인 경우, '개인정보 수집' 동의 완료 후 이벤트 당첨 결과 페이지 노출
- [추첨일/혜택 지급일이 정해진 경우], '개인정보 수집' 동의 완료 후 추첨일 안내 문구 표시



## [목표달성형 이벤트] 이벤트 참여 진행\_개인정보 수집 비 설정된 경우 [2/4]



## [목표달성형 이벤트]

- 이벤트 대상 구매/시청 내역이 있는 고객에 한하여 '결과 확인 하기'버튼 영역 표시되며, 버튼 선택 시 '개인 정보 수집' 동의 진행
- '개인정보 수집'에 동의한 고객에 한하여 이벤트 참여 인정 및 진행

## [목표달성형 이벤트] 이벤트 참여 진행\_개인정보 수집 비 설정된 경우 [3/4]

A ● →

**VOD보고 유럽여행 가자!**  
유럽이 배경인 영화 VOD 5편 구매 시, 100%당첨!

기간 10월 1일 ~ 11월 1일  
당첨 대상 스탬프 5개를 모두 모은 고객  
경품 1등 유럽여행 3박 4일/2등 국내 여행/3등 SBS 1달 무료 체험권  
참여 방법 1) '참여하기'버튼을 선택하여 이벤트 참여 시작!  
2) 이벤트 대상 VOD 1개 구매 시, 스탬프 1개 증정  
3) 스탬프 5개 모으면 당첨 결과 확인! \* 당첨 상품에 따라 개인 정보 수집이 필요할 수도 있습니다.

**축하합니다! 유럽여행 3박4일 당첨!**  
\* '경품 받기' 버튼 선택 시, 개인정보 수집이 진행됩니다.  
당첨일로부터 7일 이내에 개인정보 수집에 동의하지 않는 경우 경품 지급이 취소될 수 있습니다.

**경품 받기**

참여한 콘텐츠   당첨자 목록   닫기

'경품받기' 선택  
'취소' 선택

**VOD보고 유럽여행 가자!**  
유럽이 배경인 영화 VOD 5편 구매 시, 100%당첨!

기간 10월 1일 ~ 11월 1일  
당첨 대상 스탬프 5개를 모두 모은 고객  
경품 1등 유럽여행 3박 4일/2등 국내 여행/3등 SBS 1달 무료 체험권  
참여 방법 1) '참여하기'버튼을 선택하여 이벤트 참여 시작!  
2) 이벤트 대상 VOD 1개 구매 시, 스탬프 1개 증정  
3) 스탬프 5개 모으면 당첨 결과 확인! \* 당첨 상품에 따라 개인 정보 수집이 필요할 수도 있습니다.

**개인정보 수집 동의**

가나다라마바사아자차카타파하하하하하  
가나다라마바사아자차카타파하하하하하  
가나다라마바사아자차카타파하하하하하  
가나다라마바사아자차카타파하하하하하  
가나다라마바사아자차카타파하하하하하

이벤트 응모를 위해 수집된 정보는  
참여자 및 당첨자 확인을 위해서만 사용됩니다.  
**개인정보(전화번호) 수집에 동의하시겠습니까?**

**동의**   **취소**

당첨일로부터 7일

참여한 콘텐츠   당첨자 목록   닫기

N/A   '동의' 선택

**VOD보고 유럽여행 가자!**  
유럽이 배경인 영화 VOD 5편 구매 시, 100%당첨!

기간 10월 1일 ~ 11월 1일  
당첨 대상 스탬프 5개를 모두 모은 고객  
경품 1등 유럽여행 3박 4일/2등 국내 여행/3등 SBS 1달 무료 체험권  
참여 방법 1) '참여하기'버튼을 선택하여 이벤트 참여 시작!  
2) 이벤트 대상 VOD 1개 구매 시, 스탬프 1개 증정  
3) 스탬프 5개 모으면 당첨 결과 확인! \* 당첨 상품에 따라 개인 정보 수집이 필요할 수도 있습니다.

**휴대폰 번호 확인**

입력하신 휴대폰 번호가  
01012345678  
이(가) 맞습니까?

**입력동의**   재 입력   취소

**경품 받기**

참여한 콘텐츠   당첨자 목록   닫기

N/A  
휴대폰번호 입력  
→ '확인' 선택

**VOD보고 유럽여행 가자!**  
유럽이 배경인 영화 VOD 5편 구매 시, 100%당첨!

기간 10월 1일 ~ 11월 1일  
당첨 대상 스탬프 5개를 모두 모은 고객  
경품 1등 유럽여행 3박 4일/2등 국내 여행/3등 SBS 1달 무료 체험권  
참여 방법 1) '참여하기'버튼을 선택하여 이벤트 참여 시작!  
2) 이벤트 대상 VOD 1개 구매 시, 스탬프 1개 증정  
3) 스탬프 5개 모으면 당첨 결과 확인! \* 당첨 상품에 따라 개인 정보 수집이 필요할 수도 있습니다.

**휴대폰 전화번호 입력**

이벤트 응모를 위한 개인정보 수집 동의를  
위해 휴대폰 번호를 입력하세요.

**확인**   **취소**

**경품 받기**

참여한 콘텐츠   당첨자 목록   닫기

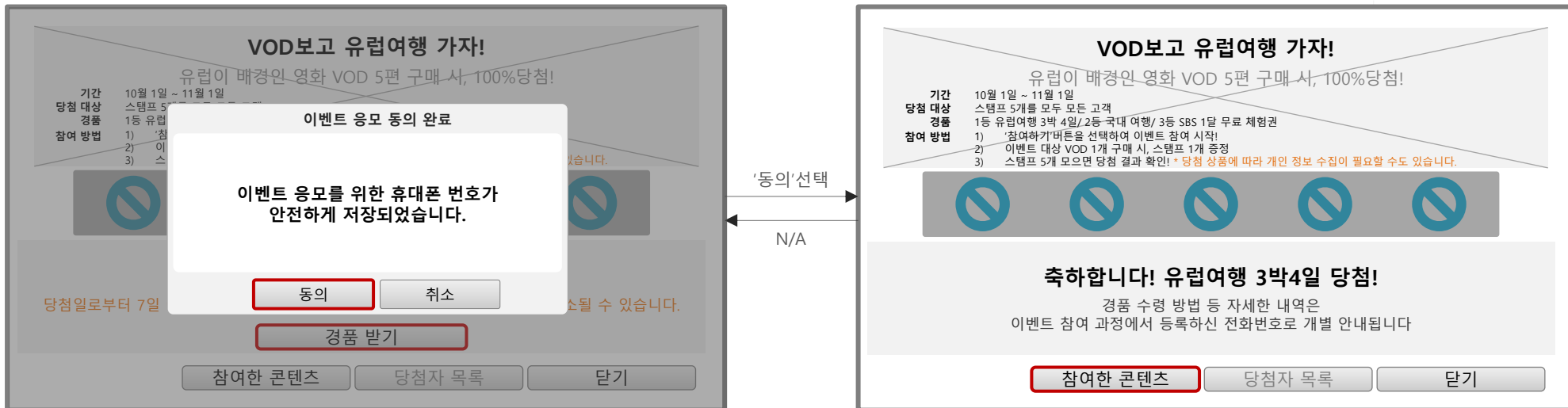
## [목표달성형 이벤트]

- 이벤트 응모 완료 후, 1) 추첨일이 설정된 경우, 추첨일 안내 문구 표시; 2) (혜택 즉시지급/추첨일 이후) 개인정보 수집/설정된 혜택의 경우, 당첨결과 및 '경품 받기'버튼 표시; 3) (혜택 즉시지급/추첨일 이후) '개인정보 수집' 비 설정된 혜택의 경우, 당첨 결과 표시



[목표달성형 이벤트] 이벤트 참여 진행\_개인정보 수집 비 설정된 경우 [4/4]

A ● →



CHAPTER

**03**

## 이벤트 서비스 진행

## 이벤트 상세정보 팝업 정책

## [이벤트 상세정보 팝업]



## 이벤트 상세정보 팝업 노출 시점

- : 이벤트가 설정된 VOD 대상 선택 시,
- : 이벤트 배너/프로모션 영역 선택 시,

'바로 참여' 선택

VOD 구매 진행

'콘텐츠 확인' 선택

VOD 부분 상세정보 팝업 노출  
(RVOD/ FOD  
/ 상품(패키지/ 시리즈))

카테고리 진입

'닫기' 선택

팝업 종료

## [이벤트 상세정보 팝업 정책]

- 1) [경품응모 : 자동/수동응모] 이벤트에 한하여
  - VOD/EPG영역에서 이벤트가 설정된 대상 선택 시, 이벤트 상세정보 팝업 노출
  - ASSET, 월정액 상품 일 경우, '바로 참여/콘텐츠확인/닫기'버튼 표시
  - 패키지/ 시리즈 상품, 카테고리 일 경우, '콘텐츠 확인/닫기'버튼 표시
  - 이벤트 상세페이지에서 [경품응모]가 설정된 대상 선택 시, 이벤트 상세정보 팝업 비 노출
  - 이벤트 상세정보 팝업 노출 우선순위 : 이벤트 응모 유형 (수동 > 자동) > 이벤트 최초 등록 순 > 이벤트 타이틀 가나다 순
  - 이전에 참여 완료한 이벤트일 경우, 해당 이벤트가 설정된 대상 선택 시, 이벤트 상세정보 팝업 비 노출

- 2) [목표달성형] 이벤트가 설정된 대상 선택 시 '이벤트 상세정보 팝업' 비 노출

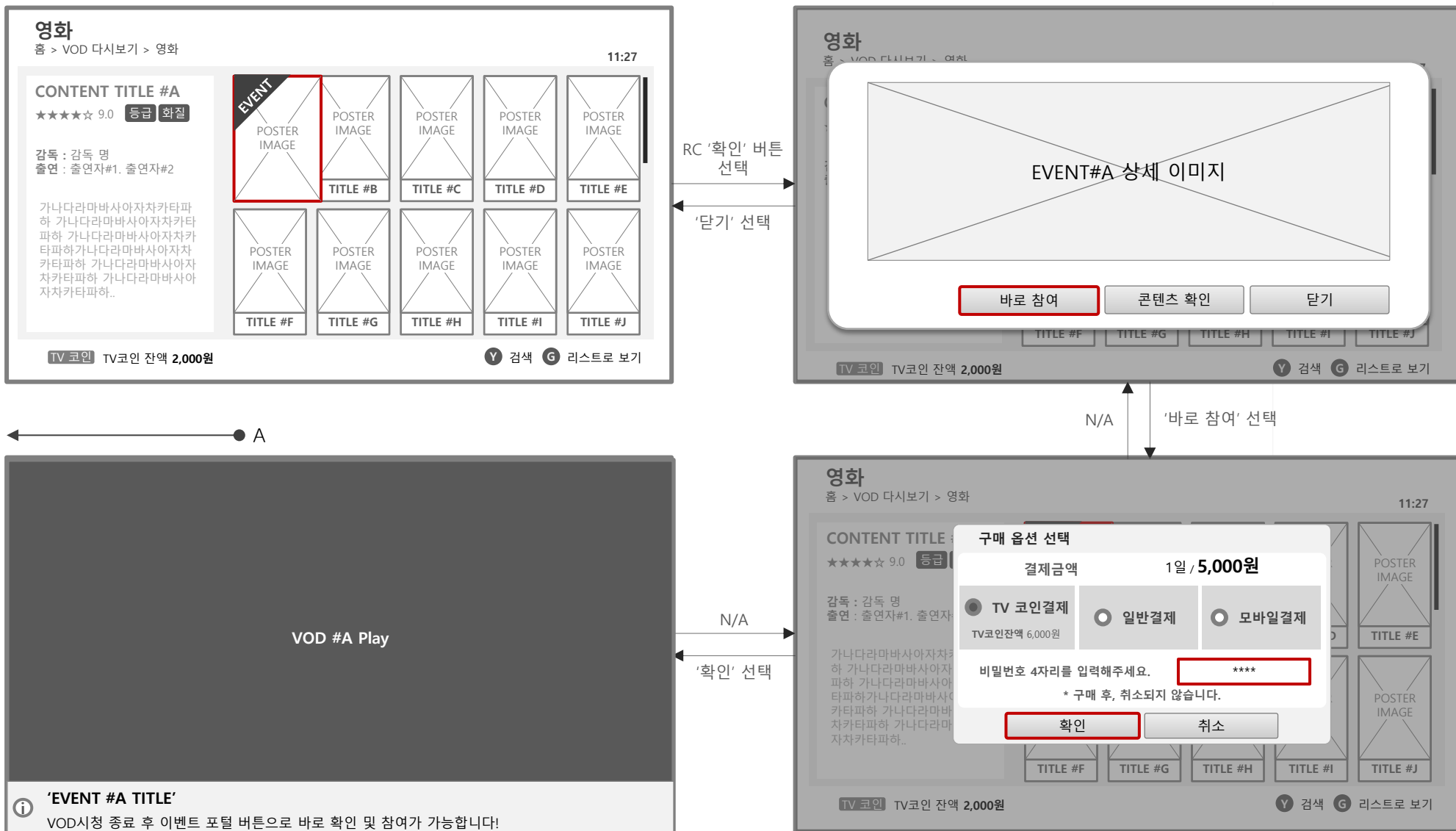
# 1

Chapter #03. 이벤트 서비스 플로우

## VOD/EPG

# 1) Chapter #03. 이벤트 서비스 진행 경품 응모 이벤트

## [경품 응모 이벤트 : ASSET 대상] 이벤트 서비스 진행 : VOD리스트 > '바로 참여' 선택[1/2]



### [이벤트 상세정보 팝업]

- 'VOD 다시보기/ 채널 VOD'에서 경품응모가 설정된 이벤트 대상 선택 시, 이벤트 상세정보 팝업 노출
  - : ASSET일 경우, '바로 참여/콘텐츠확인/닫기' 버튼 표시
  - : 패키지/시리즈일 경우, '콘텐츠 확인/닫기' 버튼 표시
- '바로 참여' 선택 시, VOD 바로 구매 진행

[경품 응모 이벤트 : ASSET 대상] 이벤트 서비스 진행 : VOD리스트 > '바로 참여' 선택 [2/2]

A ●————→

VOD #A has terminated

VOD TITLE #A

VOD 재생을 종료하시겠습니까?

★★★★☆

종료하기

취소

EVENT PROMOTION

확인/참여하기

'확인/참여하기'  
선택

N/A

'확인/참여하기'  
선택

[이벤트 응모 결과 안내/ 이벤트 당첨 결과]

VOD보고 유럽여행 가자!

유럽 영화보면 당첨!

기간

10월 1일 ~ 11월 1일

당첨 대상

유럽영화 구매한 모든 고객

경품

1등 유럽여행 3박 4일/ 2등 국내 여행/ 3등 SBS 1달 무료 체험권

참여 방법

1) '이벤트 대상'의 영화 구매  
 2) 자동으로 응모 완료!  
 \* 당첨 상품에 따라 개인 정보 수집이 필요할 수도 있습니다.

이벤트에 참여 했습니다.

2014/10/10 당첨 결과 확인 가능합니다.

참여한 콘텐츠

당첨자 목록

닫기

[이벤트 참여 : 수동응모]

VOD보고 유럽여행 가자!

유럽 영화보면 당첨!

기간

10월 1일 ~ 11월 1일

당첨 대상

유럽영화 구매한 모든 고객

경품

1등 유럽여행 3박 4일/ 2등 국내 여행/ 3등 SBS 1달 무료 체험권

참여 방법

1) '이벤트 대상'의 영화 구매  
 2) 자동으로 응모 완료!  
 \* 당첨 상품에 따라 개인 정보 수집이 필요할 수도 있습니다.

응모완료! 이벤트 응모 결과를 확인하세요!

\* '결과 확인 하기' 버튼 선택 시, 개인정보 수집이 진행됩니다.  
 개인정보는 이벤트 당첨자 확인 및 경품 지급을 위한 목적으로만 사용됩니다.

결과 확인 하기

이벤트 대상

닫기

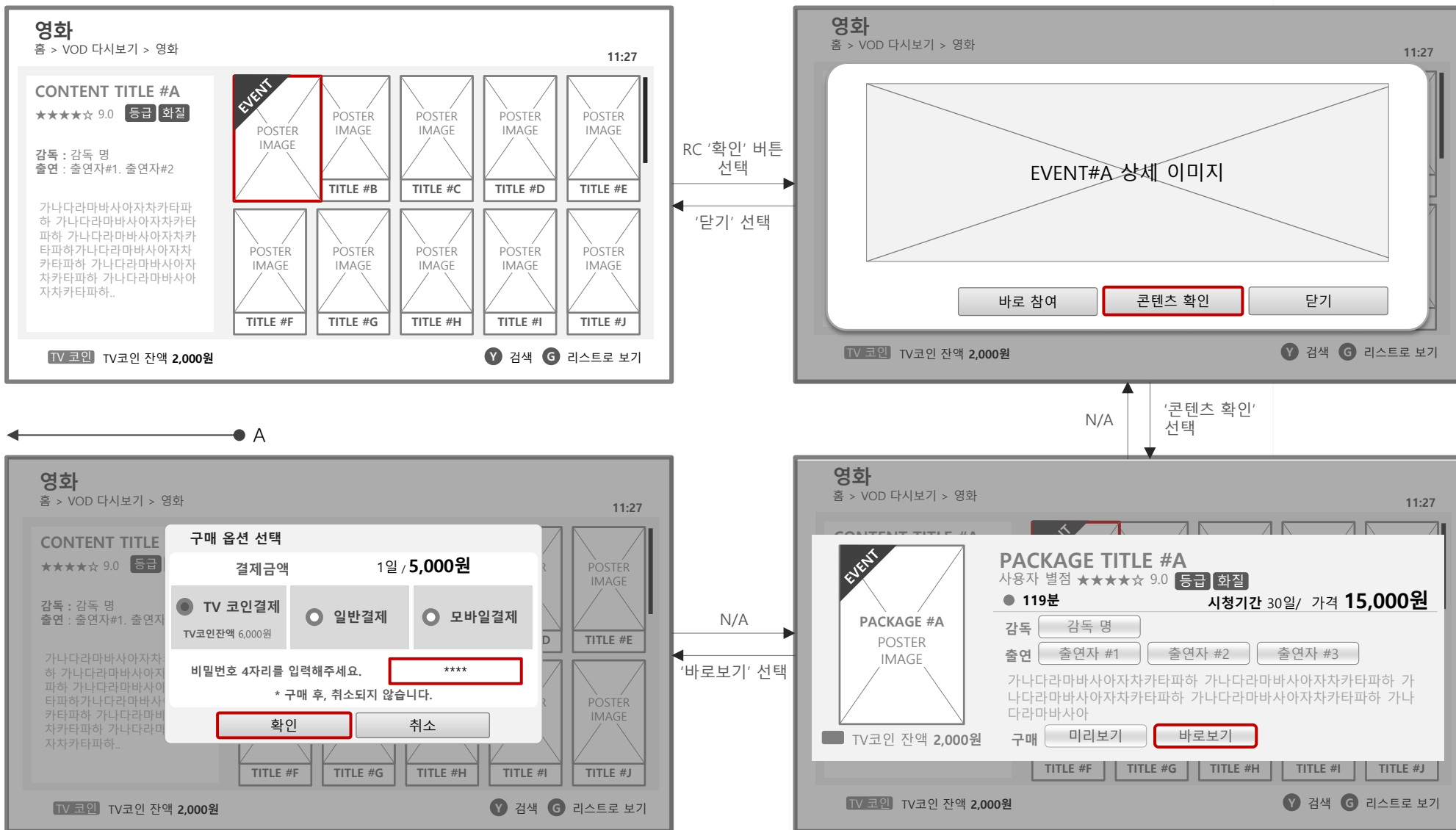
[이벤트 참여]

- VOD 재생 중 알림 팝업, VOD종료 후 알림 팝업 내 배너에 참여가능/참여 중/ 참여완료된 이벤트 내용 표시, 이미 참여 완료한 이벤트 내용 비 표시

Page 95

- 종료 후 이벤트 배너 선택 시, 이벤트 상세페이지로 이동( 이벤트 배너 노출 우선순위 : 목표달성형 > [경품응모 : 수동응모] > [경품응모 : 자동응모])

## [경품 응모 이벤트 : ASSET 대상] 이벤트 서비스 진행 : VOD 리스트 &gt; '콘텐츠 확인' 선택 [1/2]



## [이벤트 상세정보 팝업]

- 'VOD 다시보기/ 채널 VOD'에서 경품응모가 설정된 이벤트 대상 선택 시, 이벤트 상세정보 팝업 노출
- : ASSET일 경우, '바로 참여/콘텐츠확인/닫기' 버튼 표시
- : 패키지/시리즈일 경우, '콘텐츠 확인/닫기' 버튼 표시
- '콘텐츠 확인' 버튼 선택 시, VOD상세정보 팝업 노출 (패키지 상품의 경우, 패키지 내 이벤트가 설정된 단일 ASSET 선택 시, 해당 ASSET에 설정된 이벤트 상세정보 팝업 노출)



[경품 응모 이벤트 : ASSET 대상] 이벤트 서비스 진행 : VOD 리스트 > '콘텐츠 확인' 선택 [2/2]

A ●————→

VOD #A has terminated

VOD TITLE #A

VOD 재생을 종료하시겠습니까?

★★★★☆

종료하기

취소

EVENT PROMOTION

확인/참여하기

'확인/참여하기'  
선택

N/A

'확인/참여하기'  
선택

[이벤트 응모 결과 안내/ 이벤트 당첨 결과]

VOD보고 유럽여행 가자!

유럽 영화보면 당첨!

기간

10월 1일 ~ 11월 1일

당첨 대상

유럽영화 구매한 모든 고객

경품

1등 유럽여행 3박 4일/ 2등 국내 여행/ 3등 SBS 1달 무료 체험권

참여 방법

1) '이벤트 대상'의 영화 구매  
 2) 자동으로 응모 완료!  
 \* 당첨 상품에 따라 개인 정보 수집이 필요할 수도 있습니다.

이벤트에 참여 했습니다.

2014/10/10 당첨 결과 확인 가능합니다.

참여한 콘텐츠

당첨자 목록

닫기

[이벤트 참여 : 수동응모]

VOD보고 유럽여행 가자!

유럽 영화보면 당첨!

기간

10월 1일 ~ 11월 1일

당첨 대상

유럽영화 구매한 모든 고객

경품

1등 유럽여행 3박 4일/ 2등 국내 여행/ 3등 SBS 1달 무료 체험권

참여 방법

1) '이벤트 대상'의 영화 구매  
 2) 자동으로 응모 완료!  
 \* 당첨 상품에 따라 개인 정보 수집이 필요할 수도 있습니다.

응모완료! 이벤트 응모 결과를 확인하세요!

\* '결과 확인 하기' 버튼 선택 시, 개인정보 수집이 진행됩니다.  
 개인정보는 이벤트 당첨자 확인 및 경품 지급을 위한 목적으로만 사용됩니다.

결과 확인 하기

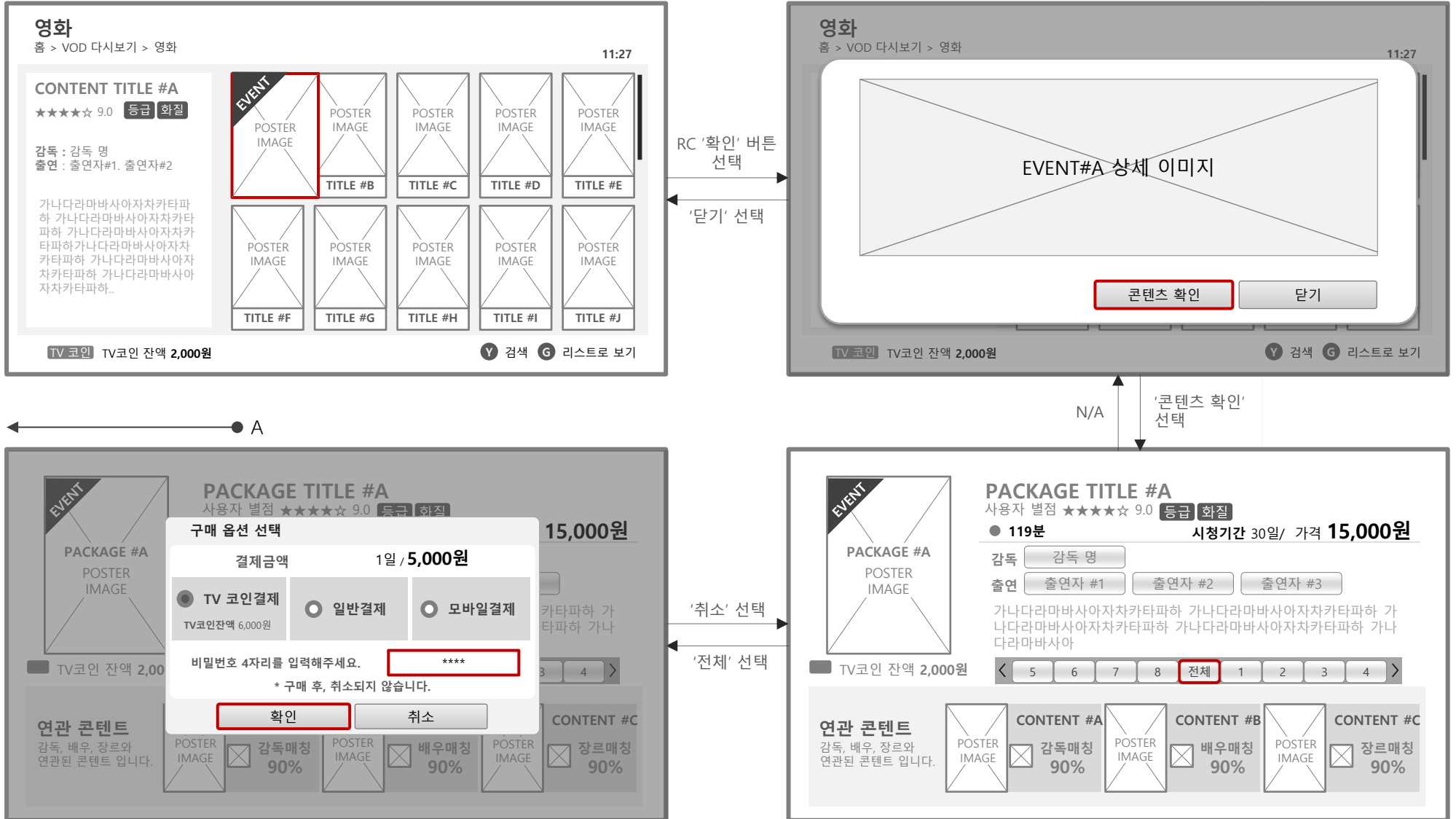
이벤트 대상

닫기

[이벤트 참여]

- VOD 재생 중 알림 팝업, VOD종료 후 알림 팝업 내 배너에 참여가능/참여 중/ 참여완료된 이벤트 내용 표시, 이미 참여 완료한 이벤트 내용 비 표시;  
 - VOD종료 후 이벤트 배너 선택 시, 이벤트 상세페이지로 이동( 이벤트 배너 노출 우선순위 : 목표달성형 > [경품응모 : 수동응모] > [경품응모 : 자동응모])

## [경품 응모 이벤트 : 패키지/ 시리즈 대상] 이벤트 서비스 진행 : VOD 리스트 &gt; '콘텐츠 확인' 선택 [1/2]



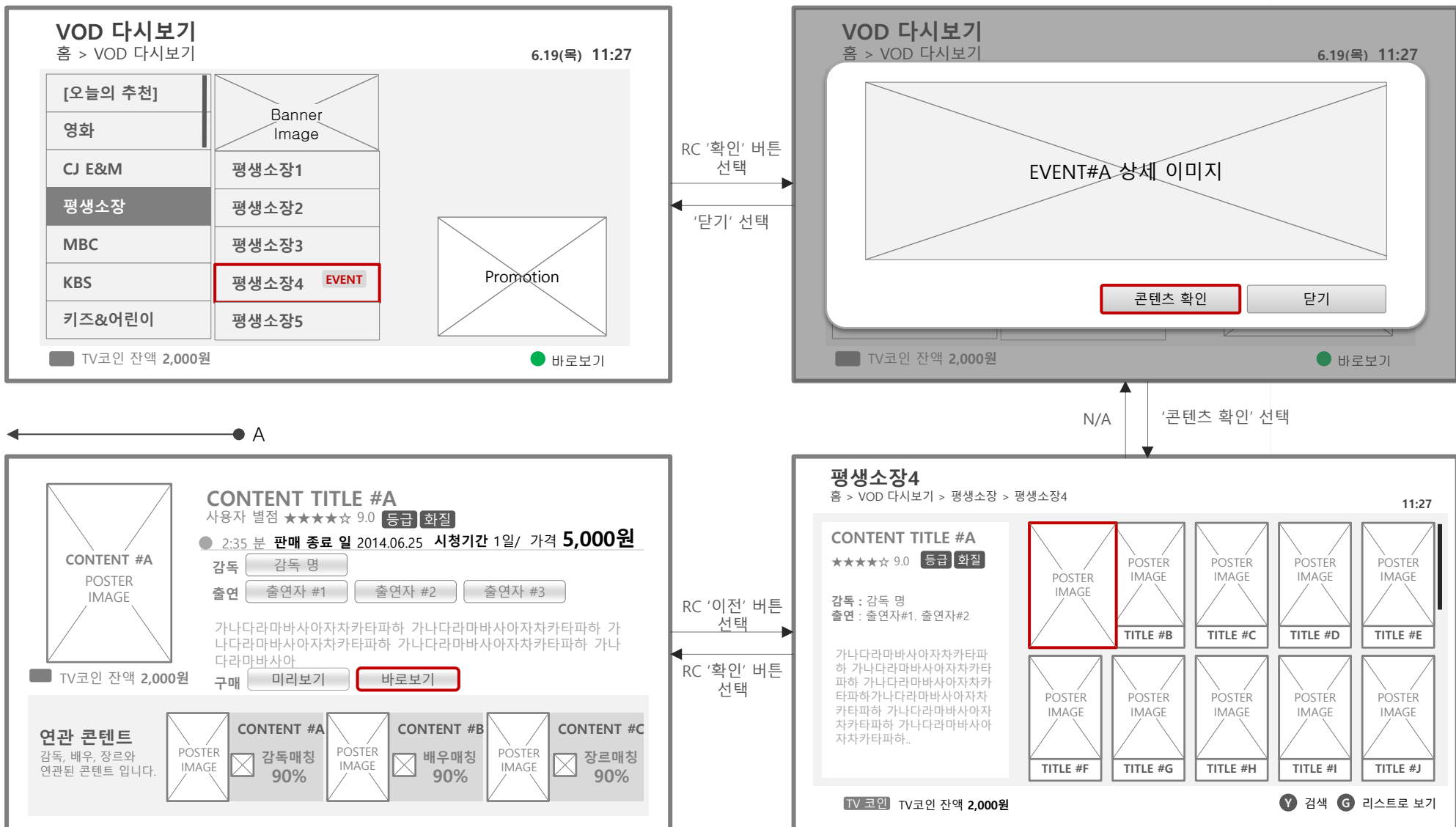
## [이벤트 상세정보 팝업]

- 'VOD 다시보기/ 채널 VOD'에서 경품응모가 설정된 이벤트 대상 선택 시, 이벤트 상세정보 팝업 노출
- : ASSET일 경우, '바로 참여/콘텐츠확인/닫기' 버튼 표시
- : 패키지/시리즈일 경우, '콘텐츠 확인/닫기' 버튼 표시
- '콘텐츠 확인'버튼 선택 시, VOD상세정보 팝업 노출 (패키지 상품의 경우, 패키지 내 이벤트가 설정된 단일 ASSET 선택 시, 해당 ASSET에 설정된 이벤트 상세정보 팝업 노출)



- VOD 재생 중 알림 팝업, VOD종료 후 알림 팝업 내 배너에 참여가능/참여 중/ 참여완료된 이벤트 내용 표시, 이미 참여 완료한 이벤트 내용 비 표시;  
- VOD종료 후 이벤트 배너 선택 시, 이벤트 상세페이지로 이동 (이벤트 배너 노출 우선순위 : 목표달성형 > 경품응모 : 수동응모 > (경품응모 : 자동응모))

## [경품 응모 이벤트 : 카테고리 대상] 이벤트 서비스 진행 [1/2]



[경품 응모 이벤트 : 카테고리 대상] 이벤트 서비스 진행 [2/2]

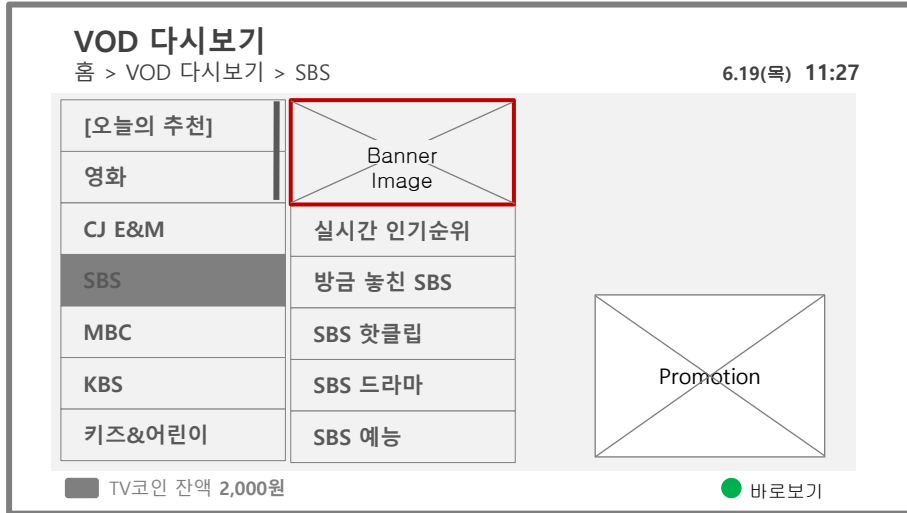


[이벤트 참여]

- VOD 재생 중 알림 팝업, VOD종료 후 알림 팝업 내 배너에 참여가능/참여 중/ 참여완료된 이벤트 내용 표시, 이미 참여 완료한 이벤트 내용 비 표시;
- VOD종료 후 이벤트 배너 선택 시, 이벤트 상세페이지로 이동( 이벤트 배너 노출 우선순위 : 목표달성형 > [경품응모 : 수동응모] > [경품응모 : 자동응모])

## [경품 응모 이벤트 : 월정액 배너] 이벤트 서비스 진행 [1/2]

A ● →



RC '확인' 버튼  
선택

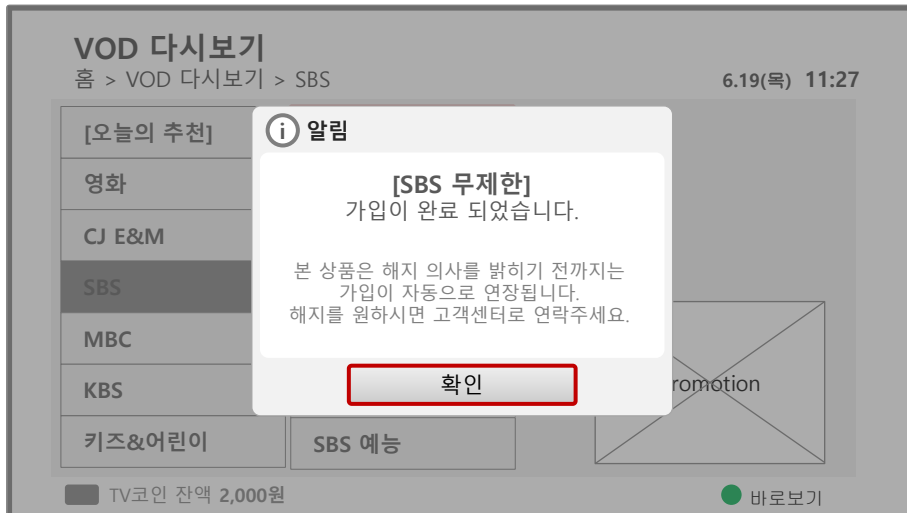
'닫기' 선택



N/A

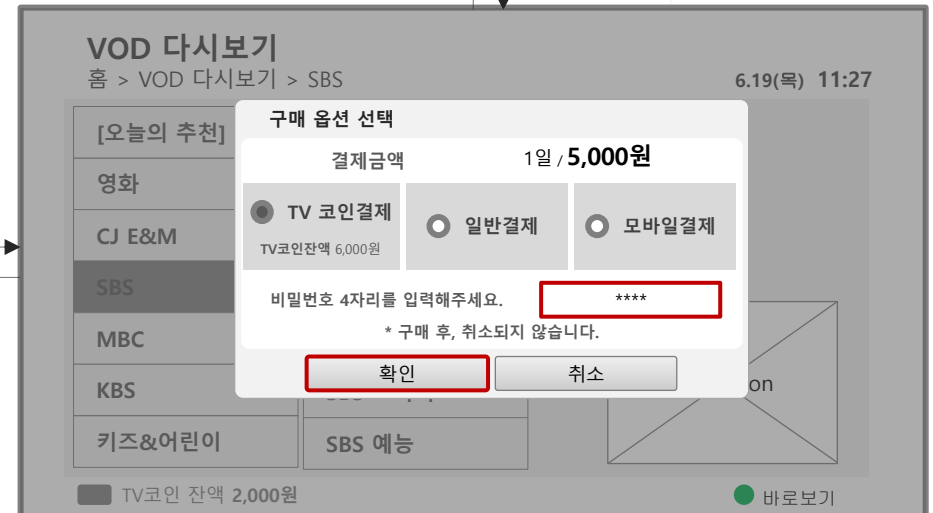
'바로 참여' 선택

← ● A



N/A

'확인' 선택



## [이벤트 상세정보 팝업]

- 이벤트가 설정된 월정액 리스트 배너 선택 시, 이벤트 상세정보 팝업 노출
- 월정액 대상일 경우, '바로 참여' 콘텐츠확인/닫기 버튼 표시
- '바로 참여' 버튼 선택 시 바로 구매 진행 / '콘텐츠확인' 버튼 선택 시, 월정액 가입상세정보 팝업 노출 / '닫기' 버튼 선택 시 팝업 종료

**[경품응모 이벤트 : 월정액 배너] 이벤트 서비스 진행 [2/2]**

A ● →

### VOD 다시보기

홈 > VOD 다시보기 > SBS

6.19(목) 11:27

[오늘의 추천]	Banner Image
영화	
CJ E&M	실시간 인기순위
SBS	방금 놓친 SBS
MBC	SBS 핫클립
KBS	SBS 드라마
키즈&어린이	SBS 예능

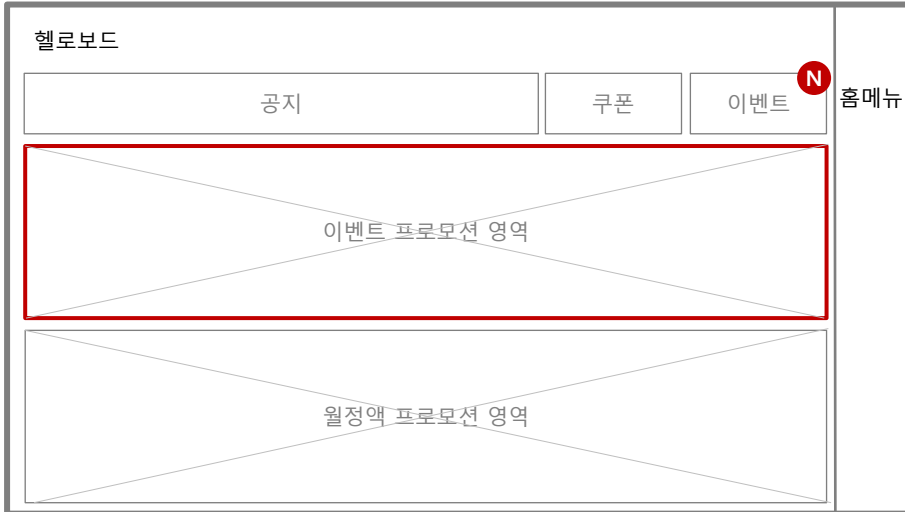
Promotion

TV코인 잔액 2,000원

바로보기

## [경품 응모 이벤트] 이벤트 서비스 진행 : 배너 영역 [1/2]

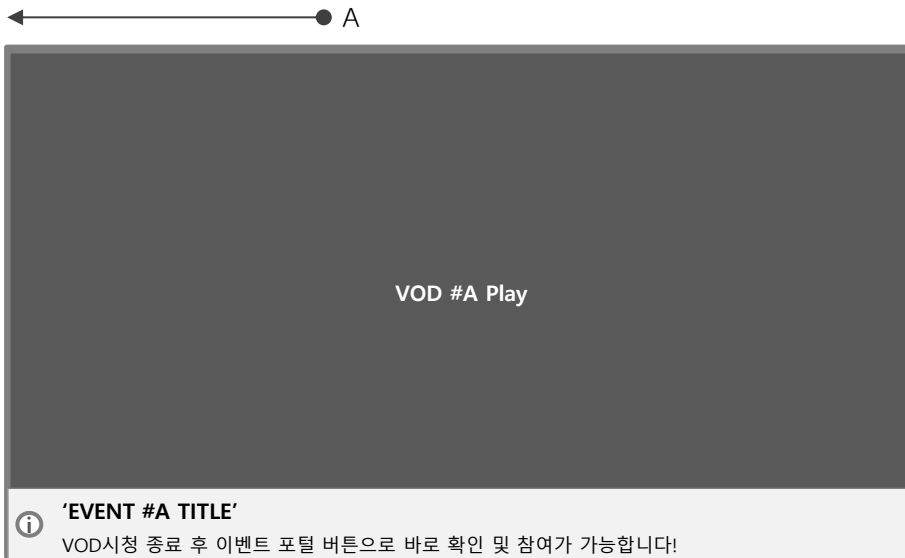
[VOD 모든 배너 영역]

RC '확인' 버튼  
선택

'닫기; 선택'



N/A

'바로 참여'  
선택

N/A

'확인' 선택



## [이벤트 상세정보 팝업]

- 이벤트가 설정된 대상이 노출되는 배너 영역 선택 시, 이벤트 상세정보 팝업 노출(설정된 대상에 따른 이벤트 상세정보 팝업 노출)
- 이벤트 상세페이지/ 이벤트 포털 링크가 설정된 배너 영역 선택 시, 이벤트 상세페이지/이벤트 포털로 이동



[경품 응모 이벤트] 이벤트 서비스 진행 : 배너 영역 [2/2]

A ●————→

VOD #A has terminated

VOD TITLE #A

VOD 재생을 종료하시겠습니까?

★★★★☆

종료하기

취소

EVENT PROMOTION

확인/참여하기

'확인/참여하기'  
선택

N/A

'확인/참여하기'  
선택

[이벤트 참여 완료 : 자동응모/ 수동응모]

VOD보고 유럽여행 가자!

유럽 영화보면 당첨!

기간

10월 1일 ~ 11월 1일

당첨 대상

유럽영화 구매한 모든 고객

경품

1등 유럽여행 3박 4일/ 2등 국내 여행/ 3등 SBS 1달 무료 체험권

참여 방법

1) '이벤트대상'의 영화 구매  
 2) 자동으로 응모 완료!  
 \* 당첨 상품에 따라 개인 정보 수집이 필요할 수도 있습니다.

응모 완료! 이벤트 응모 결과를 확인하세요!

2014/10/10 이후 확인 가능합니다.

참여한 콘텐츠

당첨자 목록

닫기

[이벤트 참여 : 수동응모]

VOD보고 유럽여행 가자!

유럽 영화보면 당첨!

기간

10월 1일 ~ 11월 1일

당첨 대상

유럽영화 구매한 모든 고객

경품

1등 유럽여행 3박 4일/ 2등 국내 여행/ 3등 SBS 1달 무료 체험권

참여 방법

1) '이벤트 대상'의 영화 구매  
 2) 자동으로 응모 완료!  
 \* 당첨 상품에 따라 개인 정보 수집이 필요할 수도 있습니다.

응모 완료! 이벤트 응모 결과를 확인하세요!

\*결과 확인 하기' 버튼 선택 시 개인정보 수집이 진행됩니다.  
 수집된 개인정보는 이벤트 당첨자 확인 및 경품 지급을 위한 목적으로만 사용됩니다.

결과 확인 하기

참여한 콘텐츠

당첨자 목록

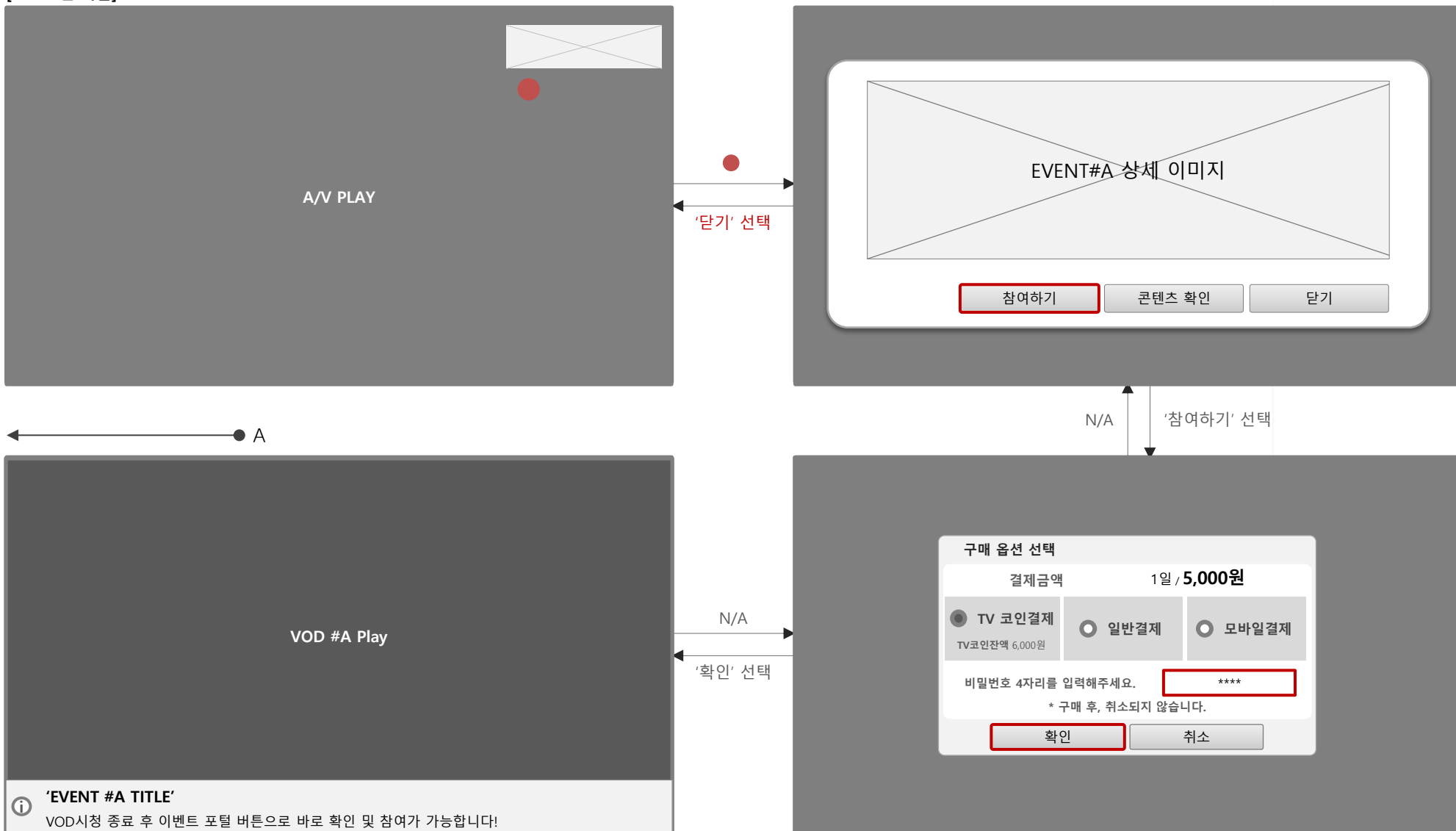
닫기

[이벤트 참여]

- VOD 재생 중 알림 팝업, VOD종료 후 알림 팝업 내 배너에 참여가능/참여 중/ 참여완료된 이벤트 내용 표시, 이미 참여 완료한 이벤트 내용 비 표시;
- 이벤트 종료 후 이벤트 배너 선택 시, 이벤트 상세페이지로 이동( 이벤트 배너 노출 우선순위 : 목표달성형 > [경품응모 : 수동응모] > [경품응모 : 자동응모])

## [경품 응모 이벤트] 이벤트 서비스 진행 : 프로모션 채널 [1/2]

[프로모션 채널]

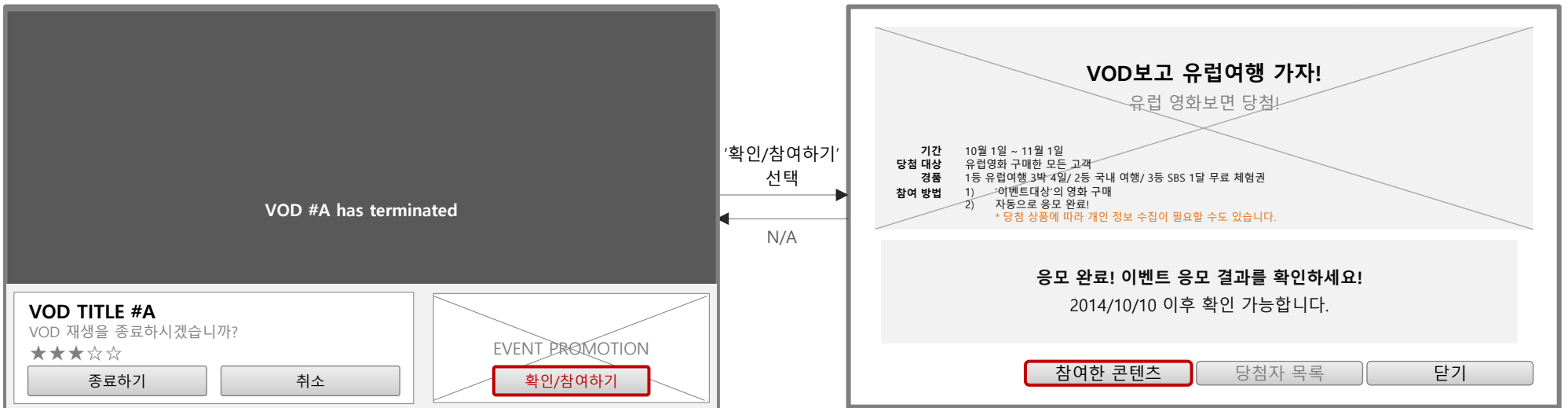


## [이벤트 상세정보 팝업]

- 컬러 버튼 선택 시, 재생중인 프로모션 채널 화면 위에 이벤트 상세정보 팝업 노출
- '목표달성형'이벤트가 설정된 대상일 경우, 이벤트 상세정보 팝업 비 노출

## [경품 응모 이벤트] 이벤트 서비스 진행 : 프로모션 채널 [2/2]

A ● →

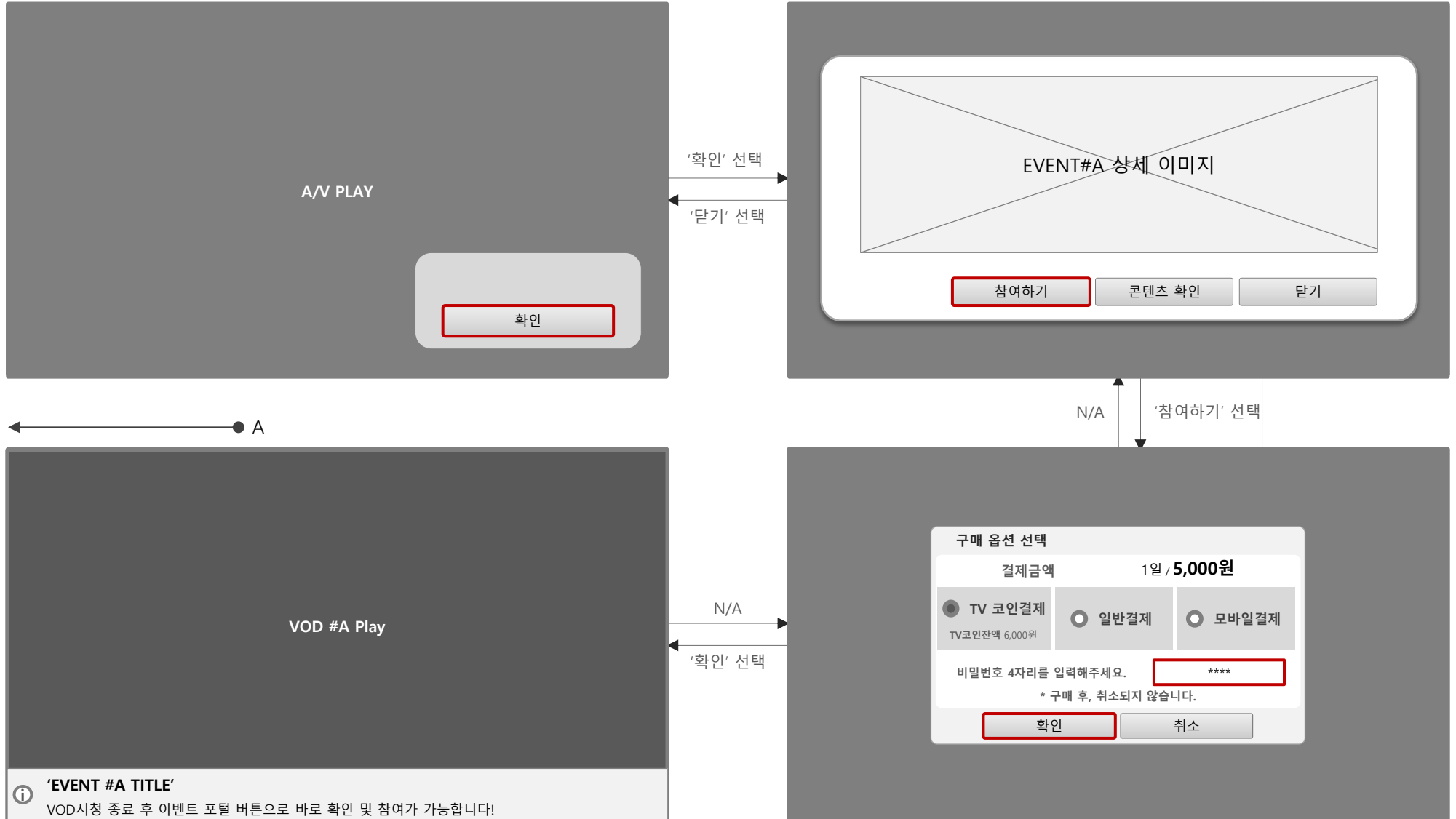


### [이벤트 참여]

- VOD 재생 중 알림 팝업, VOD종료 후 알림 팝업 내 배너에 참여가능/참여 중/ 참여완료된 이벤트 내용 표시, 이미 참여 완료한 이벤트 내용 비 표시;
- 종료 후 이벤트 배너 선택 시, 이벤트 상세페이지로 이동( 이벤트 배너 노출 우선순위 : 목표달성형 > [경품응모 : 수동응모] > [경품응모 : 자동응모])

## [경품 응모 이벤트] 이벤트 서비스 진행 : 트레일러관 [1/2]

[트레일러관]



## [이벤트 상세정보 팝업]

- '확인' 버튼 선택 시, 재생중인 채널 화면 위에 이벤트 상세정보 팝업 노출
- '목표달성형'이벤트가 설정된 대상일 경우, 이벤트 상세정보 팝업 비 노출

[경품 응모 이벤트] 이벤트 서비스 진행 : 트레일러관 [2/2]

A ● →

VOD #A has terminated

**VOD TITLE #A**  
VOD 재생을 종료하시겠습니까?  
★★★★☆

종료하기

취소

EVENT PROMOTION

확인/참여하기

‘확인/참여하기’  
선택  
N/A

**VOD보고 유럽여행 가자!**  
유럽 영화보면 당첨!

기간	10월 1일 ~ 11월 1일
대상	유럽영화 구매한 모든 고객
경품	1등 유럽여행 3박 4일/ 2등 국내 여행/ 3등 SBS 1달 무료 체험권
참여 방법	1) 이벤트대상 영화 구매 2) 자동으로 응모 완료! * 당첨 상품에 따라 개인 정보 수집이 필요할 수도 있습니다.

**응모 완료! 이벤트 응모 결과를 확인하세요!**  
2014/10/10 이후 확인 가능합니다.

참여한 콘텐츠

당첨자 목록

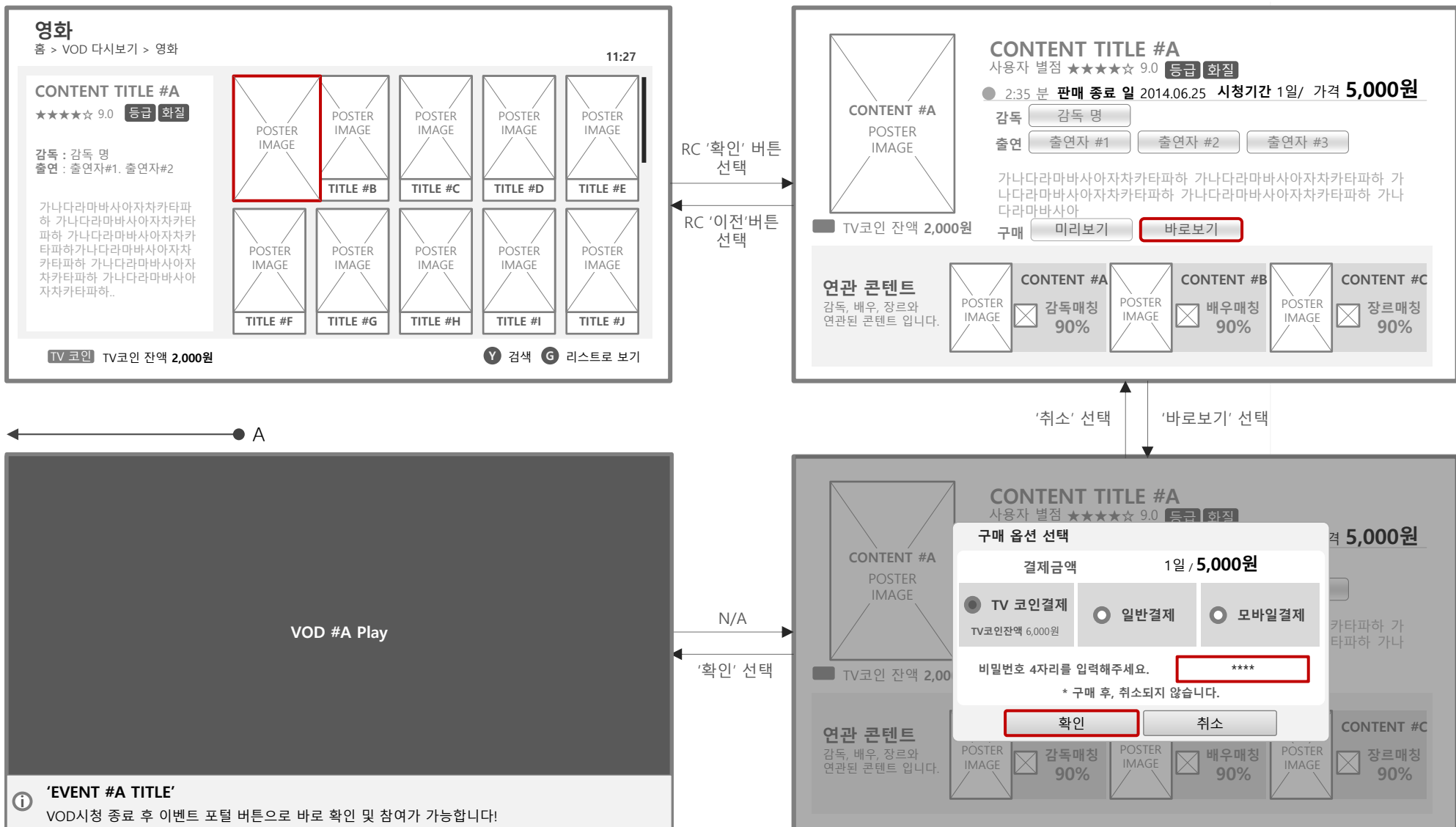
닫기

[이벤트 참여]

- VOD 재생 중 알림 팝업, VOD종료 후 알림 팝업 내 배너에 참여가능/참여 중/ 참여완료된 이벤트 내용 표시, 이미 참여 완료한 이벤트 내용 비 표시
- 이벤트 종료 후 이벤트 배너 선택 시, 이벤트 상세페이지로 이동( 이벤트 배너 노출 우선순위 : 목표달성형 > [경품응모 : 수동응모] > [경품응모 : 자동응모])

## 2) Chapter #03. 이벤트 서비스 진행 목표달성형 이벤트

## [목표달성형 이벤트] 이벤트 서비스 진행 : VOD 리스트 [1/3]



### [목표달성형 이벤트]

- UI경로 내에 목표달성형 이벤트 알림 없음 (이벤트 대상에 이벤트 아이콘 비 표시, 이벤트 상세정보 팝업 비출)
- VOD재생 중 알림 팝업에 이벤트 알림

## [목표달성형 이벤트] 이벤트 서비스 진행 : VOD 리스트 [2/3]

A ● →

VOD #A has terminated

VOD TITLE #A  
VOD 재생을 종료하시겠습니까?  
★★★★☆

종료하기 취소

EVENT PROMOTION

확인/참여하기

'확인/참여하기' 선택

N/A

VOD보고 유럽여행 가자!

유럽이 배경인 영화 VOD 5편 구매 시, 100%당첨!

기간 10월 1일 ~ 11월 1일  
당첨 대상 스탬프 5개를 모두 모은 고객  
경품 1등 유럽여행 3박 4일 / 2등 국내 여행 / 3등 SBS 1달 무료 체험권

참여 방법  
1) '참여하기' 버튼을 선택하여 이벤트 참여 시작!  
2) 이벤트 대상 VOD 1개 구매 시, 스탬프 1개 증정  
3) 스탬프 5개 모으면 당첨 결과 확인! \* 당첨 상품에 따라 개인정보 수집이 필요할 수도 있습니다.

이벤트 목표를 달성해 보세요!  
\* '시작하기' 버튼 선택 시 개인정보 수집이 진행됩니다.  
수집된 개인정보는 이벤트 당첨자 확인 및 경품 지급을 위한 목적으로만 사용됩니다.

시작하기

이벤트 대상 닫기

N/A

'시작하기' 선택

← ● A

VOD보고 유럽여행 가자!

유럽이 배경인 영화 VOD 5편 구매 시, 100%당첨!

기간 10월 1일 ~ 11월 1일  
당첨 대상 스탬프 5개  
경품 1등 유럽  
참여 방법  
1) '참  
2) 이  
3) 스

휴대폰 전화번호 입력

이벤트 응모를 위한 개인정보 수집 동의를 위해 휴대폰 번호를 입력하세요.

확인 취소

시작하기

이벤트 대상 닫기

N/A

'동의' 선택

VOD보고 유럽여행 가자!

개인정보 수집 동의

가나다라마바사아자차카타파하하하하  
가나다라마바사아자차카타파하하하하  
가나다라마바사아자차카타파하하하하  
가나다라마바사아자차카타파하하하하  
가나다라마바사아자차카타파하하하하

이벤트 응모를 위해 수집된 정보는 참여자 및 당첨자 확인을 위해서만 사용됩니다.  
개인정보(전화번호) 수집에 동의하시겠습니까?

동의 취소

이벤트 대상 닫기

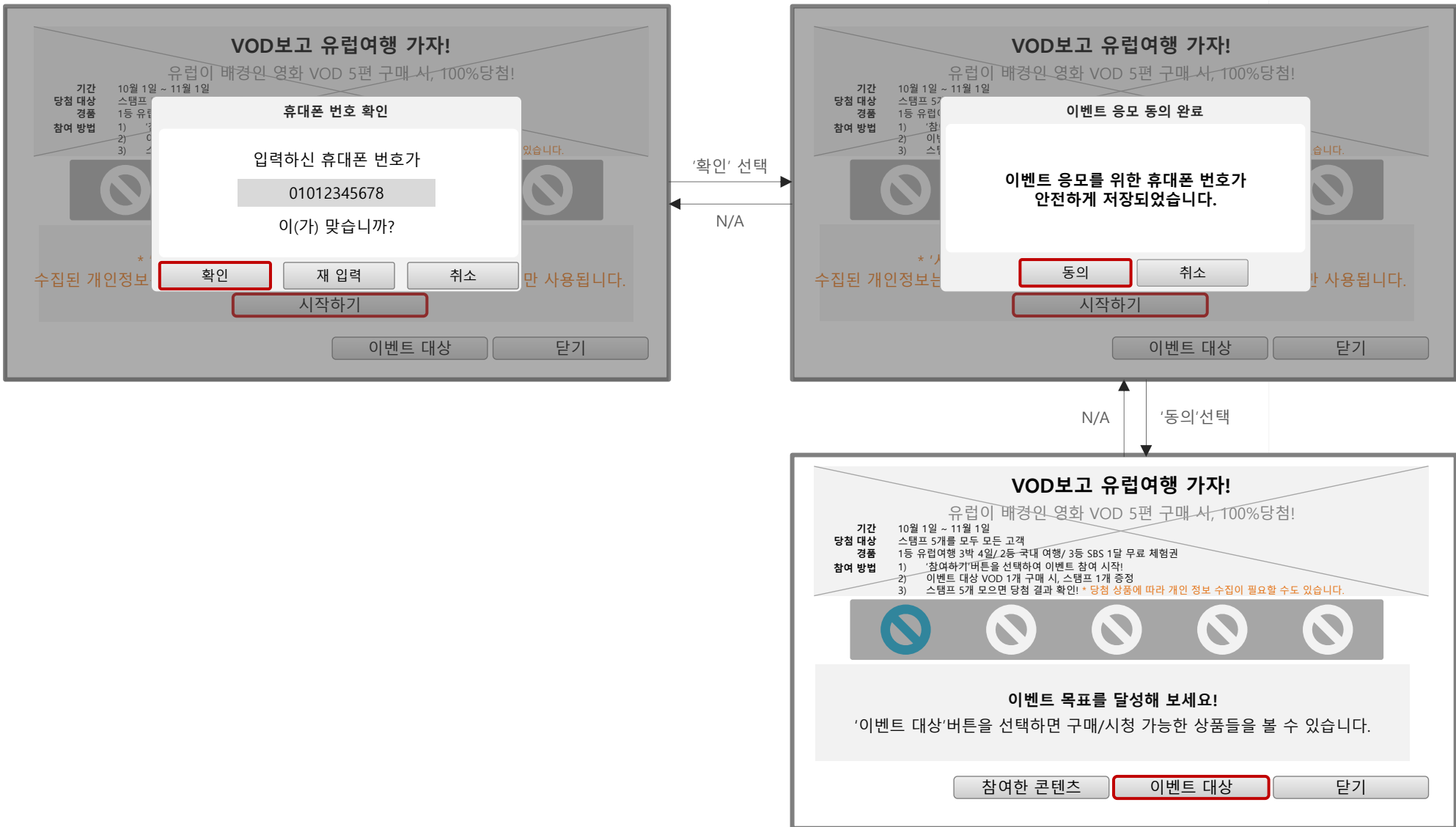
## [목표달성형 이벤트]

- 이벤트 대상 구매 완료 후, VOD종료 알림팝업 내 이벤트 배너 선택하여 바로 이벤트 상세페이지로 진입
- 이벤트 상세페이지 내 '시작하기' 버튼 선택하여 개인정보 수집 동의 진행(개인정보 수집 설정된 경우)



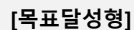
[목표달성형 이벤트] 이벤트 서비스 진행 : VOD 리스트 [3/3]

A ●————→



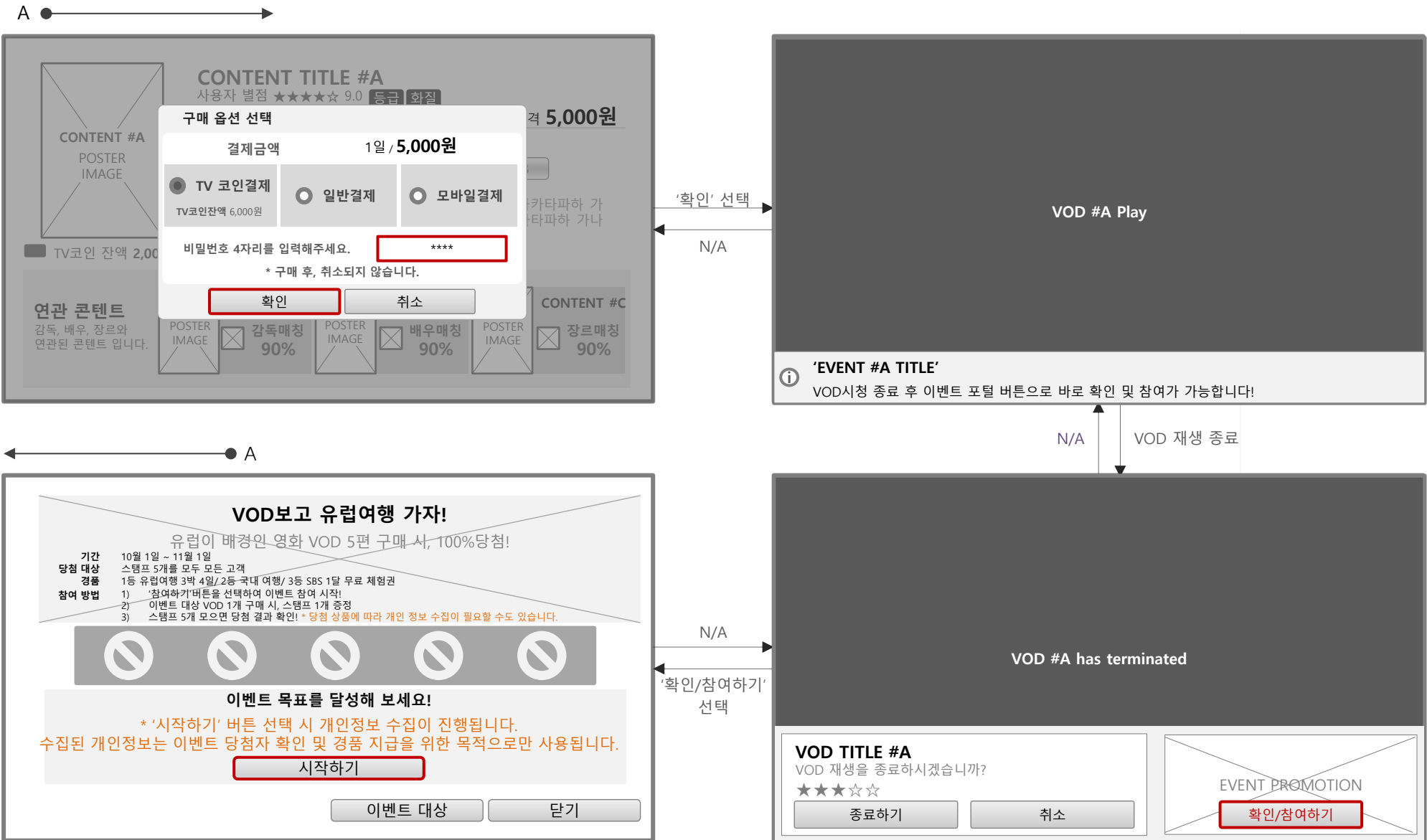
[목표달성형 이벤트]

- 개인정보 수집 동의 완료 후, 이벤 구매 결과는 이벤트 목표 현황에 반영



- Page 114

[목표달성형 이벤트] 이벤트 서비스 진행 : 배너 영역 [2/4]



## [목표달성형 이벤트] 이벤트 서비스 진행 : 배너 영역 [3/4]

A ● →

**VOD보고 유럽여행 가자!**  
개인정보 수집 동의

가나다라마바사아자차카타파하하하하하  
가나다라마바사아자차카타파하하하하하  
가나다라마바사아자차카타파하하하하하  
가나다라마바사아자차카타파하하하하하  
가나다라마바사아자차카타파하하하하하

이벤트 응모를 위해 수집된 정보는  
참여자 및 당첨자 확인을 위해서만 사용됩니다.  
개인정보(전화번호) 수집에 동의하시겠습니까?

이벤트 대상 닫기

'동의'선택  
N/A

**VOD보고 유럽여행 가자!**  
유럽이 배경인 영화 VOD 5편 구매 시, 100%당첨!

휴대폰 전화번호 입력

이벤트 응모를 위한 개인정보 수집 동의를  
위해 휴대폰 번호를 입력하세요.

이벤트 대상 닫기

← ● A

**VOD보고 유럽여행 가자!**  
유럽이 배경인 영화 VOD 5편 구매 시, 100%당첨!

이벤트 응모 동의 완료

이벤트 응모를 위한 휴대폰 번호가  
안전하게 저장되었습니다.

이벤트 대상 닫기

N/A  
'확인'  
선택

**VOD보고 유럽여행 가자!**  
유럽이 배경인 영화 VOD 5편 구매 시, 100%당첨!

휴대폰 번호 확인

입력하신 휴대폰 번호가  
01012345678  
이(가) 맞습니까?

이벤트 대상 닫기

'재입력' 선택  
휴대폰 번호 입력  
→ '확인' 선택

## [목표달성형 이벤트] 이벤트 서비스 진행 : 배너 영역 [4/4]

A ● →

VOD보고 유럽여행 가자!

유럽이 배경인 영화 VOD 5편 구매 시, 100%당첨!

기간

10월 1일 ~ 11월 1일

대상

스탬프 5개를 모두 모은 고객

경품

1등 유럽여행 3박 4일/ 2등 국내 여행/ 3등 SBS 1달 무료 체험권

참여 방법

1) '참여하기'버튼을 선택하여 이벤트 참여 시작!  
2) 이벤트 대상 VOD 1개 구매 시, 스탬프 1개 증정  
3) 스탬프 5개 모으면 당첨 결과 확인! \* 당첨 상품에 따라 개인 정보 수집이 필요할 수도 있습니다.

이벤트 목표를 달성해 보세요!

'이벤트 대상'버튼을 선택하면 구매/시청 가능한 상품들을 볼 수 있습니다.

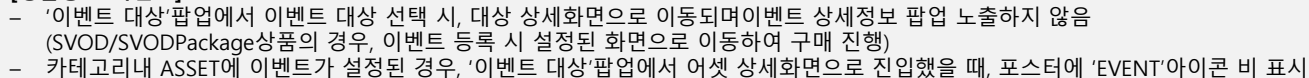
참여한 콘텐츠

이벤트 대상

닫기

## 2 Chapter #03. 이벤트 서비스 플로우 이벤트 포털 진입

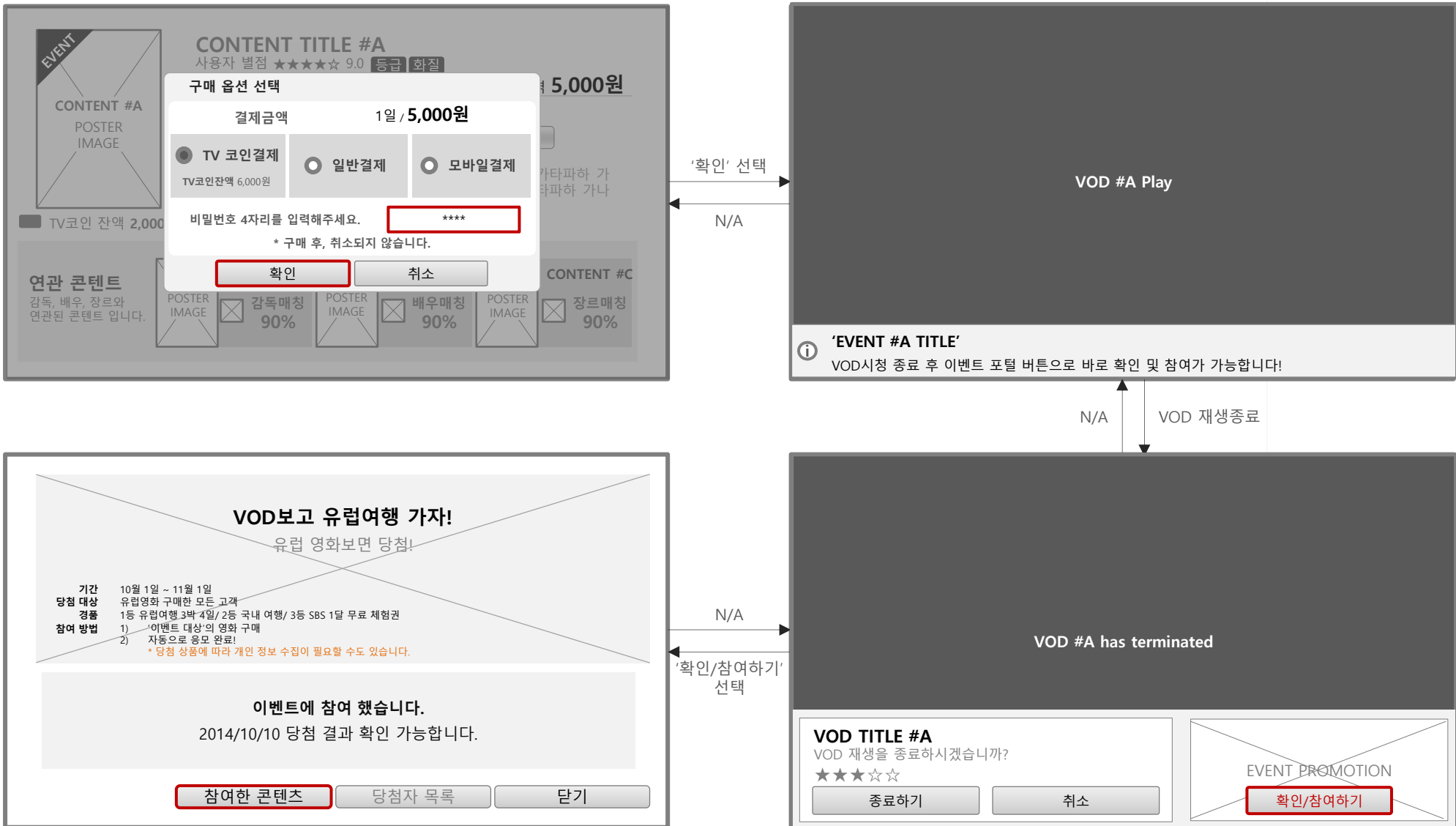
# 1) Chapter #03. 이벤트 서비스 진행 경품 응모 이벤트





[경품 응모 이벤트 : 자동응모/수동응모] 이벤트 서비스 진행 [2/2]

A 



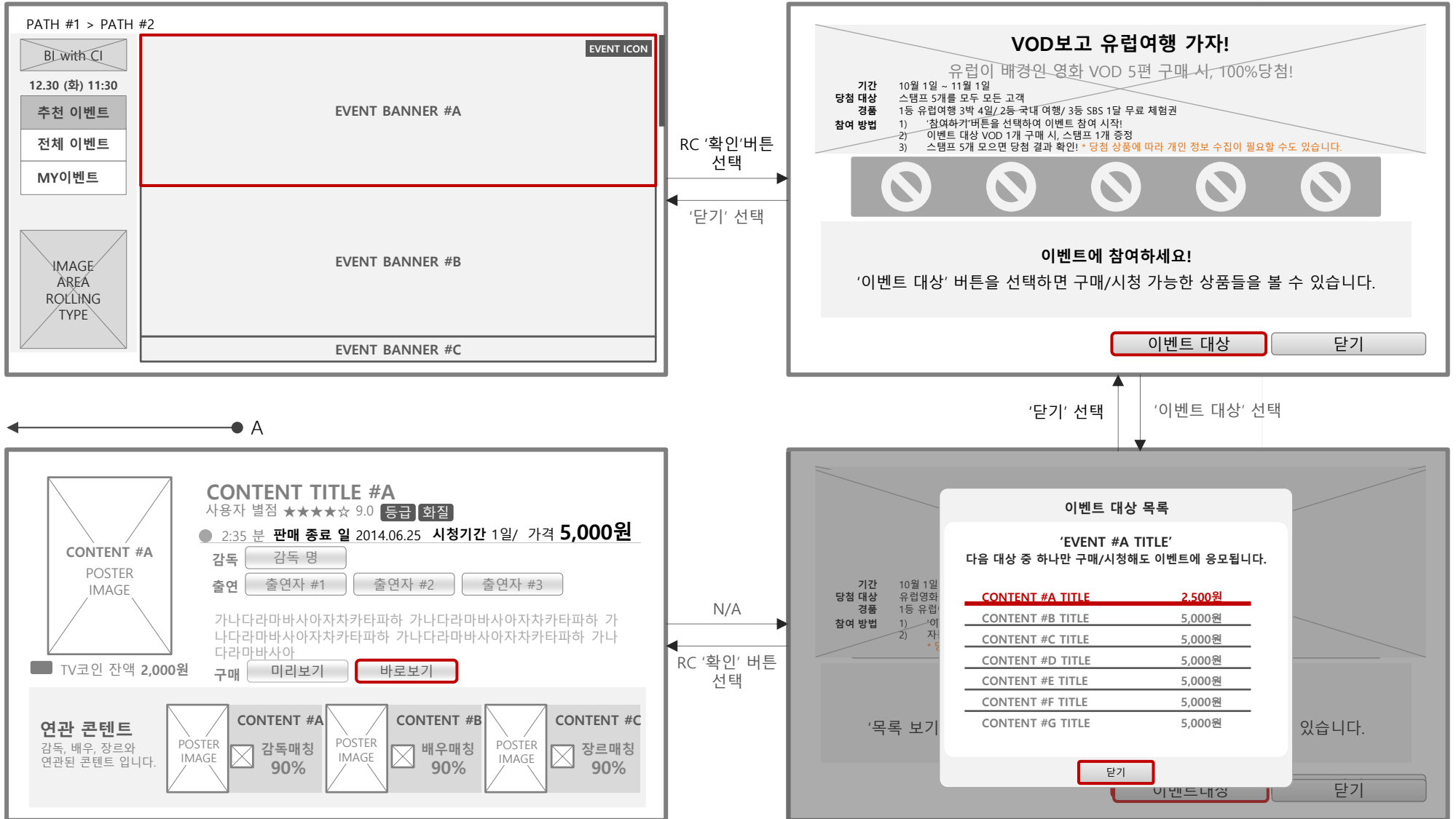
[경품응모 이벤트]

- VOD재생 종료 후, [경품응모 : 수동응모] 또는 [경품응모 : 자동응모] 참여 페이지 노출

## 2) 목표달성형 이벤트

Chapter #03. 이벤트 서비스 진행

## [목표달성형 이벤트] 이벤트 서비스 진행 [1/4]



## [목표달성형]

- 배너 영역을 통해서만 목표달성형이벤트 노출
- UI 내 기본 사용 동선에는 별도 경로 없지만, 대상 구매 시 VOD재생 중 알림 팝업/ VOD종료 후 알림 팝업 내 이벤트 배너에 목표달성형 이벤트 참여 알림

[목표달성형 이벤트] 이벤트 서비스 진행 [2/4]

A →

CONTENT #A

POSTER IMAGE

TV코인 잔액 2,000원

연관 콘텐츠

감독, 배우, 장르와 연관된 콘텐츠입니다.

CONTENT TITLE #A

사용자 별점 ★★★★★ 9.0

등급

화질

가격 5,000원

카타파하 가

카타파하 가나

구매 옵션 선택

결제금액 1일 / 5,000원

☒ TV 코인결제
 

TV코인잔액 6,000원

☐ 일반결제

☐ 모바일결제

비밀번호 4자리를 입력해주세요.

\*\*\*\*

\* 구매 후, 취소되지 않습니다.

확인

취소

CONTENT #C

POSTER IMAGE

감독매칭 90%

POSTER IMAGE

배우매칭 90%

POSTER IMAGE

장르매칭 90%

VOD #A Play

EVENT #A TITLE

VOD시청 종료 후 이벤트 포털 버튼으로 바로 확인 및 참여가 가능합니다!

← A

VOD보고 유럽여행 가자!

유럽이 배경인 영화 VOD 5편 구매 시, 100%당첨!

기간

10월 1일 ~ 11월 1일

당첨 대상

스텝프 5개를 모두 모든 고객

경품

1등 유럽여행 3박 4일/ 2등 국내 여행/ 3등 SBS 1달 무료 체험권

참여 방법

1) '참여하기'버튼을 선택하여 이벤트 참여 시작!  
 2) 이벤트 대상 VOD 1개 구매 시, 스텝프 1개 증정  
 3) 스텝프 5개 모으면 당첨 결과 확인! \*당첨 상품에 따라 개인 정보 수집이 필요할 수도 있습니다.

이벤트 목표를 달성해 보세요!

\* '시작하기' 버튼 선택 시 개인정보 수집이 진행됩니다.

수집된 개인정보는 이벤트 당첨자 확인 및 경품 지급을 위한 목적으로만 사용됩니다.

시작하기

이벤트 대상

닫기

VOD #A has terminated

VOD TITLE #A

VOD 재생을 종료하시겠습니까?

★★★★☆

종료하기

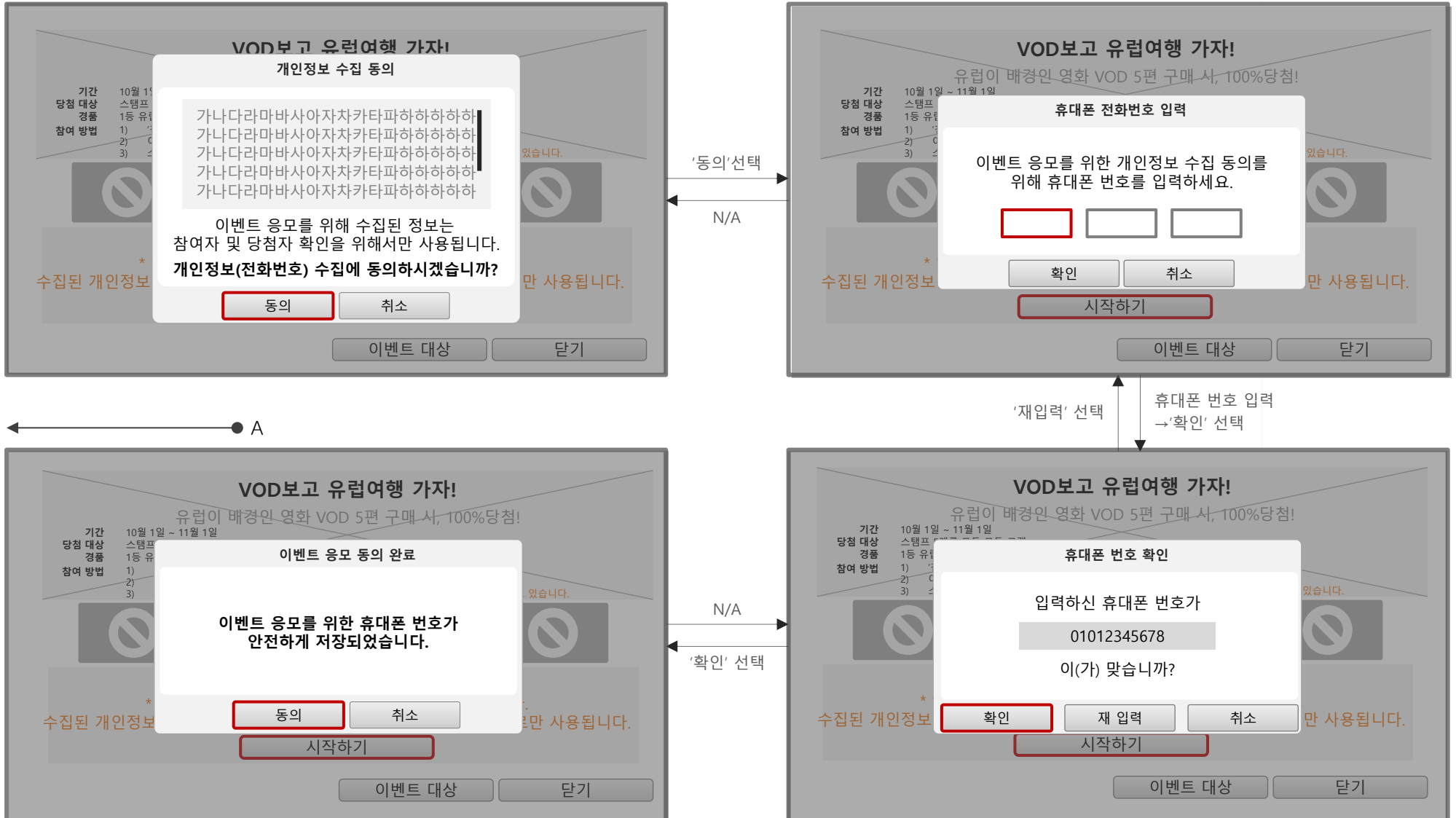
취소

EVENT PROMOTION

확인/참여하기

[목표달성형 이벤트]

- 이벤트 대상 구매 완료 후, VOD종료 알림팝업 내 이벤트 배너 선택하여 바로 이벤트 상세페이지로 진입
- 이벤트 상세페이지 내 '시작하기'버튼 선택하여 개인정보 수집 동의 진행(개인정보 수집 설정된 경우)



## [목표달성형 이벤트] 이벤트 서비스 진행 [4/4]

A ● →

VOD보고 유럽여행 가자!

유럽이 배경인 영화 VOD 5편 구매 시, 100%당첨!

기간

10월 1일 ~ 11월 1일

대상

스탬프 5개를 모두 모은 고객

경품

1등 유럽여행 3박 4일/ 2등 국내 여행/ 3등 SBS 1달 무료 체험권

참여 방법

1) '참여하기'버튼을 선택하여 이벤트 참여 시작!  
2) 이벤트 대상 VOD 1개 구매 시, 스탬프 1개 증정  
3) 스탬프 5개 모으면 당첨 결과 확인! \* 당첨 상품에 따라 개인 정보 수집이 필요할 수도 있습니다.

이벤트 목표를 달성해 보세요!

'이벤트 대상'버튼을 선택하면 구매/시청 가능한 상품들을 볼 수 있습니다.

참여한 콘텐츠

이벤트 대상

닫기

### [목표달성형 이벤트]

- 개인정보 수집 동의 완료 후, 이벤트 대상 구매 결과는 이벤트 목표 현황에 반영

