

Langtopia



**a**

Screen translator

**c**

ON

**e**

Version 0.0.1

**b**

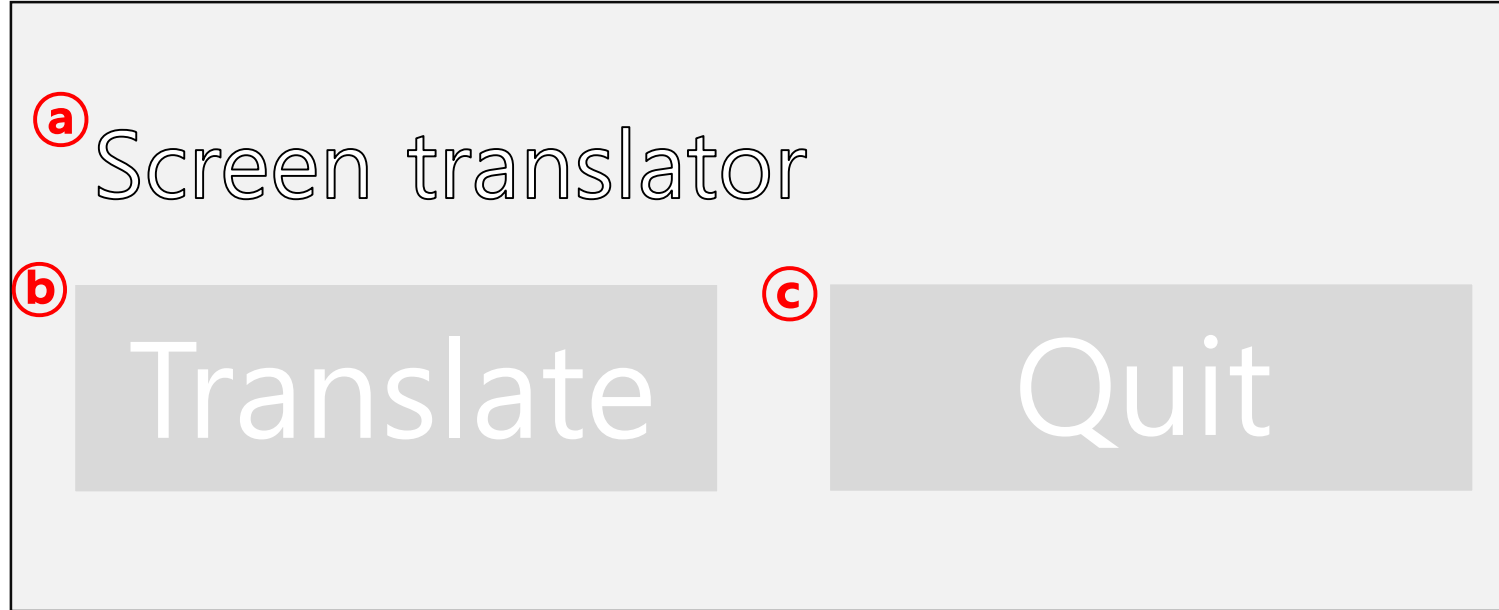
Audio subtitles

**d**

OFF

**f**

Setting



A 컨트롤러의 이름

B 화면 이미지에서 글씨를 찾아내서 번역

C 컨트롤러 종료

(a)

## My Introduction

(b)

나의 이름은 엄석현입니다.

1. My name is SeokHyeon-Eom
2. I live in Incheon
3. My favorite singer is IU
4. I like exercise

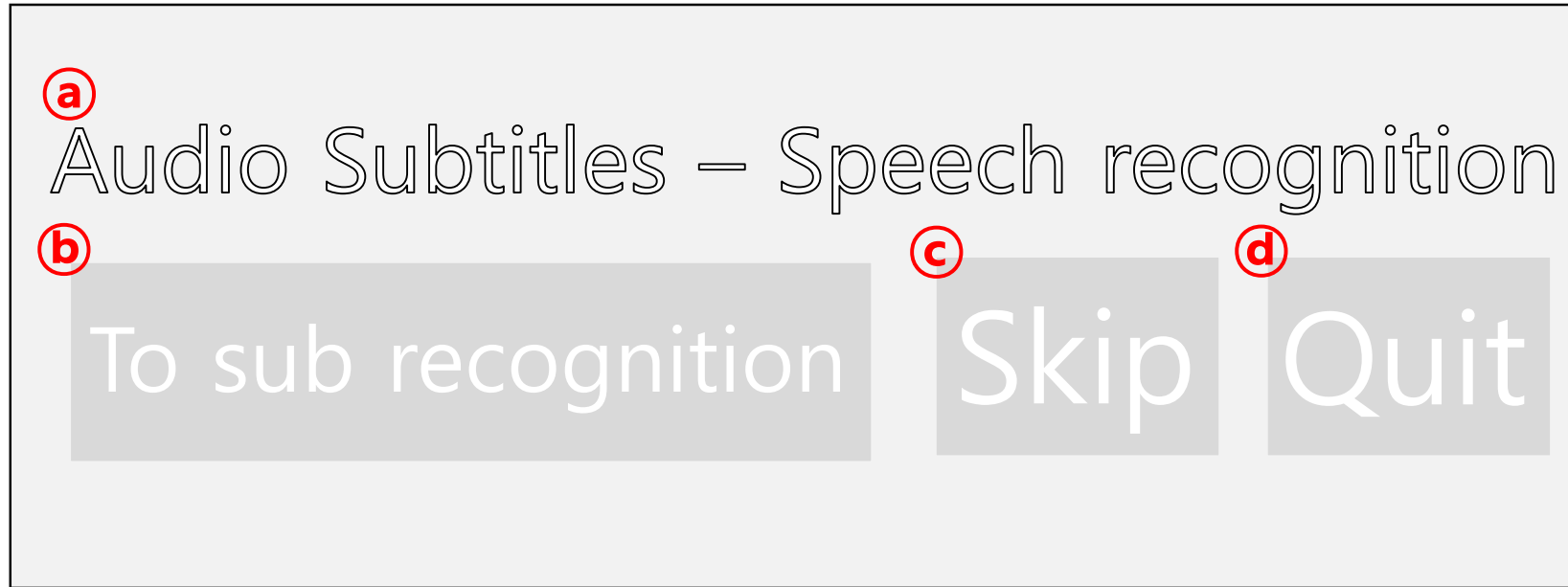
Screen translator

Translate

Quit

(c)

A 글씨를 인식해서 글씨가 있는 부분을 표시한다  
B QLabel 마우스가 올라가지 전까지는 투명한 상태로  
있다가 마우스가 올라가면 표시한 부분 위에 번역한  
결과를 보여준다.  
C 화면을 클릭하면 모든 번역 중단.  
이벤트 핸들러 오버라이딩



A 컨트롤러의 이름과 모드의 상태를 표시한다. 또한 자막 인식 모드일 경우 어떠한 영상 혹은 노래의 번역인지 표시한다.

B 자막 인식 모드와 음성 인식 모드를 바꾸어 주는 버튼

c 자막 인식 모드에서 번역을 띄우지 않게 하는 버튼

D



Text Merry Christmas

자기야 메리 크리스마스라고 문자 보내줘  
좋아요 3천 싫어요 2천


## Audio Subtitles – Speech recognition

To sub recognition

Skip

Quit





A 글씨를 인식해서 글씨가 있는 부분을 표시한다  
B Qlabel 마우스가 올라가지 전까지는 투명한 상태로  
있다가 마우스가 올라가면 표시한 부분 위에 번역한  
결과를 보여준다.  
C 화면을 클릭하면 모든 번역 중단.  
이벤트 핸들러 오버라이딩



