



Modèle de copie : Évaluation en cours de formation



Développeur Web et Web Mobile

Prénom : Serap

Nom : DEVECIOGLU

Nom du projet : GROUPE HOTELIER HYPNOS

Lien TRELLO : <https://trello.com/b/vjCq5Kfe/conduite-de-projet>

Lien Github du projet : git push https://github.com/SerapStudi/Projet_Ecf.git

Lien Drive du projet (si nécessaire) :

<https://drive.google.com/drive/folders/1hMGUkdyYWGqBz96j56q84ywnH8yAj5qd?usp=sharing>

Attention ! Merci de bien classer vos documents dans votre Github ou votre drive.

URL du site (si vous avez mis votre projet en ligne) :

Description du projet

Liste des compétences du référentiel qui sont couvertes par le projet

Développer la partie front-end d'une application web ou web mobile en intégrant les recommandations de sécurité

Cette Activité Type repose sur les **compétences professionnelles** suivantes :

Maquetter une application

Réaliser une interface utilisateur web statique et adaptable

Développer une interface utilisateur web dynamique

Réaliser une interface utilisateur avec une solution de gestion de contenu ou e-

commerce

Développer la partie back-end d'une application web ou web mobile en intégrant les recommandations de sécurité

Cette Activité Type repose sur les compétences professionnelles suivantes :

Créer une base de données

Développer les composants d'accès aux données

Développer la partie back-end d'une application web ou web mobile

Élaborer et mettre en œuvre des composants dans une application de gestion de contenu ou e-commerce

Résumé du projet en français d'une longueur d'environ 20 lignes soit 200 à 250 mots, ou environ 1200 caractères espaces non compris

C'est un projet de création d'une application web et web mobile comprenant la partie front-end et back-end pour un groupe hôtelier HYPNOS. Il s'agit de la création de son propre système de réservation sur un nouveau site web.

Le projet consiste à créer 7 hôtels chaque hôtels possèdent un nom, une ville, une adresse et une description avec des suites à louer car le groupe hôtelier est propriétaire de 7 établissements dans les quatre coins de l'hexagone.

Il faut également créer des suites et chaque suite possèdent un titre, une image mise en avant, un texte descriptif, son prix, une galerie d'images, un lien vers sa réservation booking.com.

Chaque suite au design luxueux inclut des services hauts de gamme (un spa privatif notamment). Hypnos souhaiterait ne pas dépendre uniquement de sites tiers comme Booking.com pour la location de ses chambres.

Les utilisateurs concernes sont les ;

- Administrateurs
- Gérants
- Visiteurs
- Clients

Les rôles :

- Administrateur : Seul l'administrateur peut créer, modifier ou supprimer un établissement
- Gérants : Le gérant ne voit que l'établissement dont il assume la responsabilité. Depuis son interface utilisateur, il doit pouvoir indiquer une ou plusieurs suites.
- Visiteurs : Tous visiteurs du site peuvent en savoir plus sur les établissements qui composent le groupe hôtelier.
- Clients, Visiteurs : Une page du site permettra de réserver une suite. 4 champs de formulaire seront présents : Le choix de l'établissement, le choix de la suite, la date de début du séjour ainsi que sa date de fin.

Cahier des charges, expression des besoins, ou spécifications fonctionnelles du projet

1 – Présentation du contexte du projet

L'entreprise
La problématique
Situation actuelle
Les objectifs de l'application
Décrire l'application que vous souhaitez développer
Système d'exploitation
Modèle économique de l'application

2 – Le design de l'application

Transmettre l'existant
Maquette fonctionnelle (Wireframe dans le jargon)

1 – Présentation du contexte du projet

Le groupe hôtelier HYPNOS

- **Date de création** : 2004
- **Cœur de métier** : hôtellerie, location de chambres suites, services privés
- **Produits et services** : Suites luxueux, spa privé
- **Caractéristiques** : Chaque hôtel possède des suites luxueuses avec des services privés
- **Nombre de collaborateurs** : 1 administrateur et 7 gérants
- **Présentation des principaux concurrents** : Tous les grands groupes hôteliers déjà présents sur le secteur *hôtelier*
- **La cible de l'entreprise** : Avoir un système de réservation sur un nouveau site web
- **Les axes de développement** :

Développer la visibilité

Près de 75% des voyageurs sélectionnent un établissement à partir des résultats de recherche selon une étude. C'est pourquoi, le but ultime de mon site hôtelier est de voir apparaître son site dans les premiers résultats. Pour cela, j'ai mis en place un site responsive (qui s'adapte à tout type de plateforme) et sécurisé sont des éléments fondamentaux pour maximiser ses chances d'apparaître en-tête des résultats.

Améliorer le référencement

Le groupe hôtelier a accès à un logiciel pour gérer le référencement de son site. Il peut personnaliser les balises « méta-description » et « méta-titres » pour améliorer son classement dans les résultats de recherche.

Permettre la réservation directe par le site du groupe

Les photos de qualité et une présentation épurée vont encourager le voyageur à sélectionner cet établissement pour son séjour. Le site est esthétique, et fonctionnel. L'objectif est de convertir l'internaute en client. Pour cela, nous devons lui permettre de réserver directement sur le site internet grâce à un moteur de réservation intégré au site.

Proposer un prix attractif

L'hôtelier peut fixer des prix différents sur chaque canal de réservation. Un bon moyen pour encourager les voyageurs à réserver en direct et à ne pas passer par les plateformes de réservation.

Gerer l'ensemble de reservation (admin – gerants)

L'accès au channel manager permet de gérer l'ensemble des réservations. Véritable centralisateur, ce service permet un réel gain de temps.

Proposer des services exclusifs (spa privatif, hammam, piscine...etc) :

Grâce à son site internet, l'hôtelier peut proposer des services supplémentaires auxquels le voyageur peut bénéficier en réservant directement sur le site.

La problématique

Le groupe hôtelier Hypnos dépend uniquement de sites tiers comme Booking.com pour la location de ses chambres. C'est pourquoi le groupe hôtelier aimerait être pourvu de son propre système de réservation sur un nouveau site web.

Situation actuelle

Le groupe hôtelier ne dispose de site web qui permet une réservation directe. Le groupe dépend des sites tiers.

Les objectifs de l'application

Créer un site internet pour permettre au groupe hôtelier Hypnos de gérer les réservations de ses clients directement par le panel d'administration, sans passer par des sites tiers de booking.

Proposer a ses clients des services privatifs a la demande.

Gerer les messages directement via un formulaire de contact avec 4 champs au choix pour permettre de ;

- poser une réclamation
- commander un service supplémentaire
- en savoir plus sur une suite
- régler les soucis avec l'application utilisée

Egalement permettre a groupe hôtellerie Hypnos de pouvoir faire le référencement de ses sites ainsi que personnaliser les balises « méta-description » et « méta-titres » pour améliorer son classement dans les résultats de recherche.

Systèmes d'exploitations

Cette application doit fonctionner sur tous les systèmes d'exploitations comme Windows, Linux, Android et IOS



Et les principaux navigateurs sont :

Mozilla Firefox, Microsoft Edge, Google Chrome et Safari



- Les moyens de paiement que nous souhaitons utiliser :

Est le paiement direct sur place


2 – Le design de l'application

Transmettre l'existant

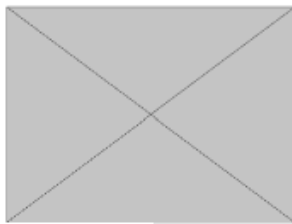
Voici le logo du groupe hôtelier HYPNOS



Voici un wireframe de mon site web pour desktop et pour la version mobile
Comprenant une petite partie de la première page la partie avec la liste détaillés de nos 7 hôtels avec les descriptions de chaque suites
(vous trouverez en annexe tous les détails des wireframes et mockups que j'ai créé tout le travail de maquettage via l'outil en ligne figma.com)



NOTRE SÉLECTION
Découvrir nos suites d'exception



HOTEL ELEGANCE

Infinity Suite

Une suite somptueuse de 135 m² dans le pur style haussmannien : parquet point de Hongrie, grandes cheminées en marbre, moulures haussmanniennes et étoffes précieuses des Champs-Élysées, l'Arc de Triomphe et la Tour Eiffel, depuis le quatrième étage.




ELEGANCE PARIS



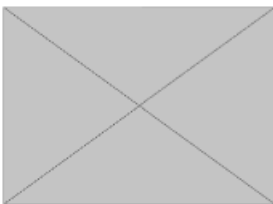
HOTEL ROYAL

Dreams Suite

Au cœur d'un panorama unique, à cinq minutes à pied du Palais des Festivals, de la Croisette et ses boutiques de luxe, le Royal Hotel s'élève face au vieux port de Cannes. L'hôtel propose 133 chambres dont 16 suites de 50 à 100m². Les volumes se voient sublimés par la vue sur mer et la fonctionnalité du mobilier. Directement reliés à l'hôtel, profitez de l'accès à une piscine intérieure et extérieure, un parcours marin ainsi qu'un jacuzzi surplombant la mer.



ROYAL CANNES



HOTEL LUXURY

Atlantis Suite

Notre établissement est à 1 minute à pied de la plage. Donnant sur la mer, l'Océania Saint Malo se situe sur la Chaussée du Sillon, en face de la plage du même nom et à 450 mètres du port de plaisance de Saint-Malo. Il propose des chambres luxueuses et un accès gratuit au spa et à la piscine.



LUXURY ST MALO



HOTEL KING

Elegant Suite

Notre établissement est à 3 minutes à pied de la plage et vous offre une vue panoramique sur la mer et domine le port. Un accès Wi-Fi est disponible gratuitement et toutes les chambres insonorisées disposent d'une télévision à écran plat. Vous pouvez profiter de notre suite "Elegant" pour passer un week-end romantique en couple.



KING DIEPPE



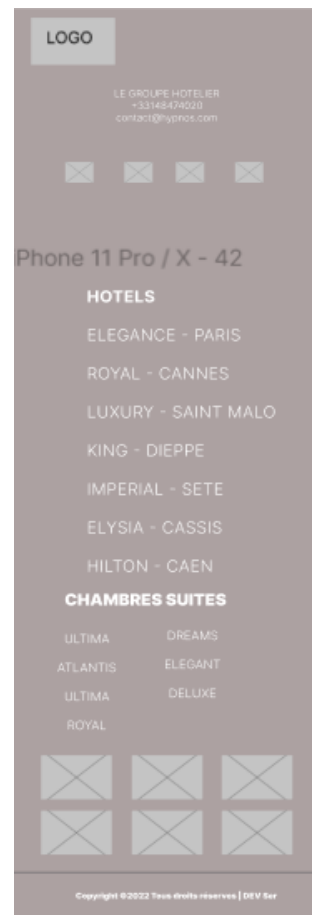

HOTEL IMPERIAL

Ultima Suite

Hôtel Imperial est réputé pour son cadre romantique et sa proximité de grands restaurants et attractions. Le Imperial Hôtel vous permet de profiter pleinement de ce que Sète a de mieux à offrir. Nous vous proposons également des suites romantiques équipées d'une télévision à écran plat, d'un réfrigérateur et d'un minibar. Vous pouvez également compter sur un Wi-Fi gratuit pour rester connecté tout au long de votre séjour.



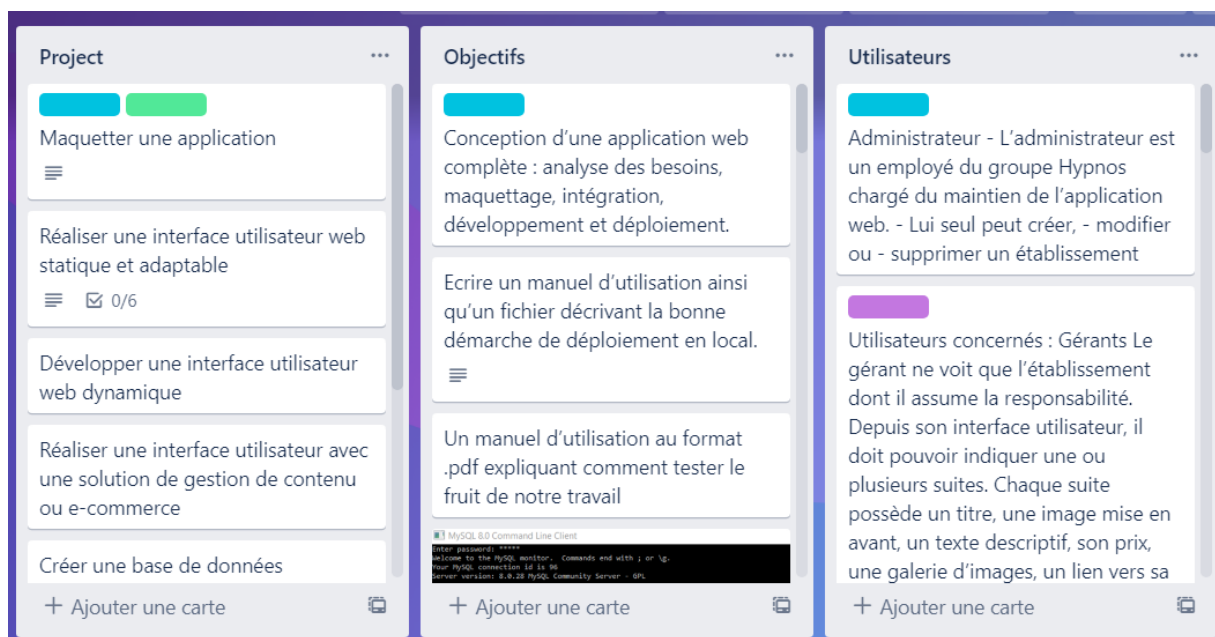
IMPERIAL SETE














Spécifications techniques du projet, élaborées par le candidat, y compris pour la sécurité et le web mobile

Dans un premier temps, j'ai décrit le projet sur le site internet de trello.com afin de réaliser un tableau et de suivre les étapes comprenant plusieurs colonnes

- Projet
- Objectifs
- Utilisateurs
- Bloqué
- Terminé



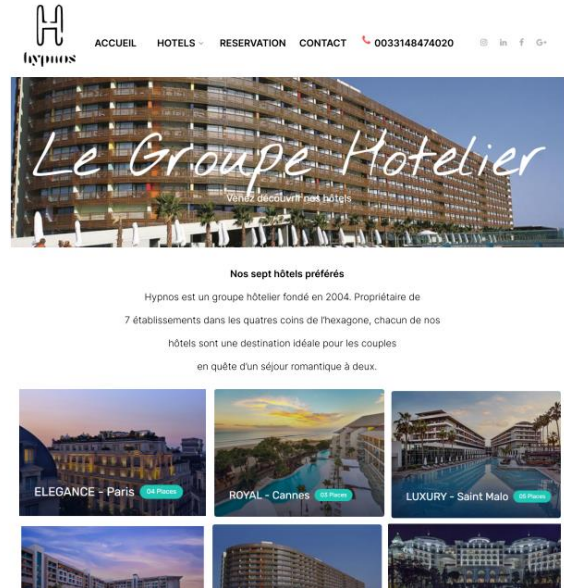

Dans la partie utilisateurs j'ai créé 1 admin, 7 gérants et 3 visiteurs.

				
Nom Céline Dior	Nom FRANCOIS Jean	Nom ROSSI Sophie	Nom GIRARD Christophe	Nom BEAUVAIS Thierry
Intitulé de poste Respons. group hôtellerie	Intitulé de poste Gérant Hôtel HILTON	Intitulé de poste Gérant	Intitulé de poste Gérant Hotel IMPERIAL	Intitulé de poste Gérant Hotel KING
Âge 62 ans	Âge 38 ans	Âge 43 ans	Âge 40 ans	Âge 44 ans
Niveau d'études Master	Niveau d'études Master	Niveau d'études Master	Niveau d'études Master	Niveau d'études Master
				
Nom HIDELOT Christine	Nom MORET Philippe	Nom ROSSI Jean		
Intitulé de poste Gérante Hôtel LUXURY	Intitulé de poste Gérant Hôtel ROYAL	Intitulé de poste Gérant Hôtel ELEGANCE		
Âge 41 ans	Âge 46 ans	Âge 57 ans		
Niveau d'études Master	Niveau d'études Master	Niveau d'études Master		
				
Nom PRINC Anthony	Nom ELIAS Eliane	Nom WOOD Nathalie		
Intitulé de poste Client	Intitulé de poste Client	Intitulé de poste Client		
Âge 20 ans	Âge 64 ans	Âge 67 ans		



<https://trello.com/b/vjCq5Kfe/conduite-de-projet>

Avant de commencer à créer mon site internet j'ai créé via le site figma.com
Des wireframes et des mockups correspondant à toutes les pages de mon site internet



Pour la partie développement j'ai utilisé l'éditeur de code Visual Studio Code.



Pour la création de mon site web j'ai utilisé le framework Bootstrap



```
<link rel="stylesheet" href="css/bootstrap.min.css">
<script src="js/bootstrap.min.js"></script>
```

L'utilisation de bootstrap m'a permis de mettre facilement le logo en place

```
<div class="header-area">
  <div id="sticky-header" class="main-header-area">
    <div class="container-fluid">
      <div class="header_bottom_border">
        <div class="row align-items-center">
          <div class="col-xl-2 col-lg-2">
            <div class="logo">
              <a href="index.html">
                
              </a>
            </div>
          </div>
        </div>
      </div>
    </div>
  </div>
</div>
```

Voici une partie de ma navbar avec les codes Bootstrap

```
<div class="col-xl-6 col-lg-6">
  <div class="main-menu d-none d-lg-block">
    <nav>
      <ul id="navigation">
        <li><a class="active" href="01_index.php">Accueil</a></li>
        <li><a href="#">Hotels <i class="ti-angle-down"></i></a>
          <ul class="submenu">
            <li><a href="02_elegance_paris.php" target="_blank">Hotel Elegance Paris</a></li>
            <li><a href="03_royal_cannes.php" target="_blank">Hotel Royal Cannes</a></li>
            <li><a href="04_luxury_stMalo.php" target="_blank">Hotel Luxury St Malo</a></li>
            <li><a href="05_king_dieppe.php" target="_blank">Hotel King Dieppe</a></li>
            <li><a href="06_imperial_sete.php" target="_blank">Hotel Impérial Sète</a></li>
            <li><a href="07_elysia_cassis.php" target="_blank">Hotel Elysia Cassis</a></li>
            <li><a href="08_hilton_caen.php" target="_blank">Hotel Hilton Caen</a></li>
          </ul>
        </li>
        <li><a href="09_index.php" target="_blank">Connexion & Inscription</a></li>
        <li><a href="10_contact.php" target="_blank">Contact</a></li>
      </ul>
    </nav>
  </div>
</div>
<div class="col-xl-4 col-lg-4 d-none d-lg-block">
  <div class="social_wrap d-flex align-items-center justify-content-end">
    <div class="number">
      <p> <i class="fa fa-phone"></i> 0033148474020</p>
    </div>
    <div class="social_links d-none d-xl-block">
```

J'ai également utilisé du CSS pour avoir un rendu visuel





















Accueil Hotels ▾ Réservation ▾ Contact


☎ 0033148474020 @ in f G+

Pour dynamiser mon site internet j'ai utilisé ajax, jquery et des plugins js
J'ai commencé à créer des pages html et je les ai transformées en php

Mon projet est composé de plusieurs pages ;

FRONT-END	FRONT-END
 01_index.php  02_elegance_paris.php  03_royal_cannes.php  04_luxury_stMalo.php  05_king_dieppe.php  06_imperial_sete.php  07_elysia_cassis.php  08_hilton_caen.php	<p>01 = la page d'accueil 02 = la page de l'hôtel ELEGANCE 03 = la page de l'hôtel ROYAL 04 = la page de l'hôtel LUXURY 05 = la page de l'hôtel KING 06 = la page de l'hôtel IMPERIAL 07 = la page de l'hôtel ELYSIA 08 = la page de l'hôtel HILTON</p>
 09_reservations.php  10_change_password.php  10_config.php  10_connexion.php  10_deconnexion.php  10_index.php  10_inscription.php  10_inscription_traitement.php  10_landing.php  11_contact.php	<p>09_reservations.php 10_index.php = connexion 10_connexion.php = connexion 10_inscription.php = page inscription 10_inscription_traitement.php * 10_landing.php * 10_config.php * 10_change_password*</p> <p>11_contact.php = formulaire de contact et réclamation</p>

Sur la première page après le navbar j'ai mis un slider avec 3 photos qui ne s'affiche pas sur l'opéra (il s'affiche de temps en temps) mais qui s'affiche sur internet explorer



Pour chaque hôtel j'ai mis un descriptif détaillé avec une photo ainsi que le prix



1299 € / nuit

HOTEL ELEGANCE

Infinity Suite

Une suite somptueuse de 135 m² dans le pur style haussmannien : parquet point de Hongrie, grandes cheminées en marbre, moulures haussmanniennes et étoffes précieuses les Champs-Élysées, l'Arc de Triomphe et la Tour Eiffel, depuis le quatrième étage.

Visiter

Sur les autres 7 pages se trouvant dans l'onglet hôtel du navigateur j'ai mis une photo de présentation de l'hôtel avec une description. Au-dessous j'ai mis un titre pour le nom de la suite avec un slider qui affiche les photos.

Ultima Suite

Profitez d'un séjour romantique à deux




Une partie correspond à « nos services » ainsi que 3 photos avec l'effet de zoom (parallax) pour présenter les services



J'ai mis un descriptif détaillé correspondant aux 6 autres suites avec les liens vers les pages dédiés


Voici nos suites populaire



1299 €/NUIT

Suite Dreams


📍 HOTEL ROYAL, Cannes



1299 €/NUIT

Suite Atlantis

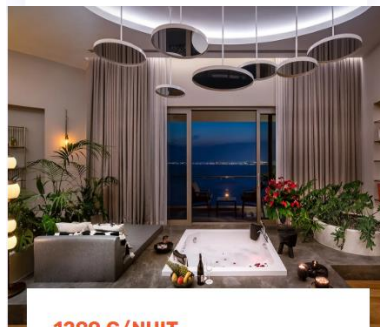
📍 HOTEL LUXURY, St Malo



1299 €/NUIT

Suite Elegant


📍 HOTEL KING, Dieppe



1299 €/NUIT

Suite Infinity


📍 HOTEL IMPERIAL, Sète



1299 €/NUIT

Suite Deluxe

📍 HOTEL ELYSIA, Cassis



1299 €/NUIT

Suite Royal

📍 HOTEL HILTON

Et le « footer » est composé des liens vers toutes les pages des hôtels (avec l'adresse, téléphone, email de l'hôtel) ainsi que des liens vers les suites.



LE GROUPE HOTELIER
+33148474020
contact@hypnos.com

HOTELS	CHAMBRES SUITES		Instagram
ELEGANCE - PARIS	ULTIMA	DREAMS	
ROYAL - CANNES	ATLANTIS	ELEGANT	
LUXURY - SAINT MALO	INFINITY	DELUXE	
KING - DIEPPE	ROYAL		
IMPERIAL - SETE			
ELYSIA - CASSIS			
HILTON - CAEN			



J'ai mis 3 formulaires

- Formulaire de réservation avec (le choix de l'établissement, choix de la suite ainsi que les dates)
- Formulaire de connexion qui envoie vers la page d'inscription
- Formulaire de contact avec (je souhaite poser une réclamation, je souhaite commander un service supplémentaire, je souhaite en savoir plus sur une suite, j'ai un souci avec cette application)

Concernant la partie BACKEND

J'ai utilisé un template pour le panel d'administration.

Pour lier ce panel à mon projet j'ai créé une base de donnée « admin_panel » grâce au logiciel mysql a la main.

```
mysql> CREATE DATABASE panel_admin;  
ERROR 1007 (HY000): Can't create database 'panel_admin'; database exists  
mysql> CREATE DATABASE IF NOT EXISTS admin_panel;  
Query OK, 1 row affected (1.14 sec)  
  
mysql> show databases;  
+-----+  
| Database |  
+-----+  
| admin_panel |  
+-----+
```

```
mysql> USE admin_panel;  
Database changed  
mysql> CREATE TABLE UTILISATEURS (  
-> id INT(50) PRIMARY KEY NOT NULL,  
-> fonction VARCHAR(150) NOT NULL,  
-> nom VARCHAR(155) NOT NULL,  
-> prenom VARCHAR(155) NOT NULL,  
-> date_naissance DATE NOT NULL,  
-> email VARCHAR(255) NOT NULL,  
-> mot_de_passe INT(30) NOT NULL  
-> );  
Query OK, 0 rows affected, 2 warnings (2.79 sec)  
  
mysql>  
mysql> show tables;  
+-----+  
| Tables_in_admin_panel |  
+-----+  
| utilisateurs |  
+-----+  
1 row in set (0.23 sec)  
  
mysql>
```

J'ai complété mes tableaux « utilisateurs » et « hotel » avec les fonctions

-CREATE TABLE ;

-INSERT INTO UTILISATEURS ;

```
mysql> CREATE TABLE UTILISATEURS (
-> id INT(50) PRIMARY KEY NOT NULL,
-> fonction VARCHAR(150) NOT NULL,
-> nom VARCHAR(155) NOT NULL,
-> prenom VARCHAR(155) NOT NULL,
-> date_naissance DATE NOT NULL,
-> email VARCHAR(255) NOT NULL,
-> mot_de_passe VARCHAR(30) NOT NULL
-> );
Query OK, 0 rows affected, 1 warning (2.01 sec)

mysql>
mysql> INSERT INTO UTILISATEURS(id, fonction, nom, prenom, date_naissance, email, mot_de_passe) VALUES ('00255', 'admin', 'dior', 'celine', '1960-02-12', 'celine.dior@gmail.com', 'GroupeHotelier385478');
Query OK, 1 row affected (0.26 sec)

mysql> INSERT INTO UTILISATEURS(id, fonction, nom, prenom, date_naissance, email, mot_de_passe) VALUES ('01', 'gerant', 'rossi', 'jean', '1965-05-31', 'rossi.jean@gmail.com', 'GroupeHotelier220407');
Query OK, 1 row affected (0.35 sec)

mysql> INSERT INTO UTILISATEURS(id, fonction, nom, prenom, date_naissance, email, mot_de_passe) VALUES ('02', 'gerant', 'moret', 'philippe', '1976-03-14', 'moret.philippe@gmail.com', 'GroupeHotelier58992822');
Query OK, 1 row affected (0.12 sec)

mysql> INSERT INTO UTILISATEURS(id, fonction, nom, prenom, date_naissance, email, mot_de_passe) VALUES ('03', 'gerant', 'hidelot', 'christine', '1981-04-22', 'hidelot.christine@gmail.com', 'GroupeHotelier2489638');
Query OK, 1 row affected (0.17 sec)

mysql> INSERT INTO UTILISATEURS(id, fonction, nom, prenom, date_naissance, email, mot_de_passe) VALUES ('04', 'gerant', 'beauvais', 'thierry', '1978-09-01', 'beauvais.thierry@gmail.com', 'GroupeHotelier598231');
Query OK, 1 row affected (0.15 sec)

mysql> INSERT INTO UTILISATEURS(id, fonction, nom, prenom, date_naissance, email, mot_de_passe) VALUES ('05', 'gerant', 'girard', 'christophe', '1982-03-18', 'girard.christophe@gmail.com', 'GroupeHotelier283214');
Query OK, 1 row affected (0.21 sec)

mysql> INSERT INTO UTILISATEURS(id, fonction, nom, prenom, date_naissance, email, mot_de_passe) VALUES ('06', 'gerant', 'basses', 'sophie', '1979-04-25', 'basses.sophie@gmail.com', 'GroupeHotelier283214');
Query OK, 1 row affected (0.12 sec)

mysql> INSERT INTO UTILISATEURS(id, fonction, nom, prenom, date_naissance, email, mot_de_passe) VALUES ('07', 'gerant', 'françois', 'jean', '1984-10-05', 'francois.jean@gmail.com', 'GroupeHotelier681254');
Query OK, 1 row affected (0.22 sec)

mysql> INSERT INTO UTILISATEURS(id, fonction, nom, prenom, date_naissance, email, mot_de_passe) VALUES ('411001', 'client', 'elias', 'eliane', '1958-02-08', 'elias.eliane@gmail.com', 'ElianeElias2022');
Query OK, 1 row affected (0.10 sec)

mysql> INSERT INTO UTILISATEURS(id, fonction, nom, prenom, date_naissance, email, mot_de_passe) VALUES ('411002', 'client', 'wood', 'nathalie', '1955-09-12', 'wood.nathalie@gmail.com', 'NathalieWood2022');
Query OK, 1 row affected (0.10 sec)

mysql> INSERT INTO UTILISATEURS(id, fonction, nom, prenom, date_naissance, email, mot_de_passe) VALUES ('411003', 'client', 'princ', 'anthony', '2002-12-12', 'princ.anthony@gmail.com', 'PrincAnthony2022');
Query OK, 1 row affected (0.17 sec)
```

```
mysql> CREATE TABLE HOTEL (
-> id INT(50) PRIMARY KEY NOT NULL,
-> nom_hotel VARCHAR(155) NOT NULL,
-> nom_gerant VARCHAR(150) NOT NULL,
-> adresse_hotel VARCHAR(255) NOT NULL,
-> ville_hotel VARCHAR(255) NOT NULL,
-> email_hotel VARCHAR(255) NOT NULL,
-> tel_hotel VARCHAR(255) NOT NULL,
-> suites_hotel VARCHAR(255) NOT NULL,
-> disponibilite VARCHAR(10) NOT NULL
-> );
Query OK, 0 rows affected, 1 warning (2.06 sec)

mysql>
mysql> INSERT INTO HOTEL(id, nom_hotel, nom_gerant, adresse_hotel, ville_hotel, email_hotel, tel_hotel, suites_hotel, disponibilite) VALUES ('01', 'elegance', 'rossi jean', '100 boulevard Hebert Grande Plage du Sillon', '75017 PARIS', 'contact@elegance.com', '0148474030', 'ultima', '4');
Query OK, 1 row affected (0.75 sec)

mysql> INSERT INTO HOTEL(id, nom_hotel, nom_gerant, adresse_hotel, ville_hotel, email_hotel, tel_hotel, suites_hotel, disponibilite) VALUES ('02', 'royal', 'moret philippe', '2 Boulevard Jean Hibert', '06400 CANNES', 'contact@royal.com', '0148474040', 'dreams', '3');
Query OK, 1 row affected (0.14 sec)

mysql> INSERT INTO HOTEL(id, nom_hotel, nom_gerant, adresse_hotel, ville_hotel, email_hotel, tel_hotel, suites_hotel, disponibilite) VALUES ('03', 'luxury', 'hidelot celine', 'Chaussée du Sillon', '35400 Saint-Palo', 'contact@luxury.com', '0148474050', 'atlantis', '5');
Query OK, 1 row affected (0.09 sec)

mysql>
mysql> INSERT INTO HOTEL(id, nom_hotel, nom_gerant, adresse_hotel, ville_hotel, email_hotel, tel_hotel, suites_hotel, disponibilite) VALUES ('04', 'king', 'beauvais thierry', '30 Boulevard De Verdun', '76200 Dieppe', 'contact@king.com', '0148474060', 'elegant', '2');
Query OK, 1 row affected (0.19 sec)

mysql> INSERT INTO HOTEL(id, nom_hotel, nom_gerant, adresse_hotel, ville_hotel, email_hotel, tel_hotel, suites_hotel, disponibilite) VALUES ('05', 'imperial', 'girard christophe', '17 quai Nol de Latre de Tassigny', '34200 Sète', 'contact@imperial.com', '0148474070', 'infinity', '4');
Query OK, 1 row affected (0.08 sec)
```

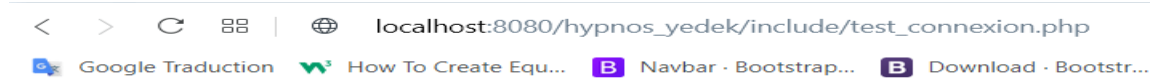
Voici les détails de la connexion à ma base de données en PDO
Dans le dossier « include/connexion.php »

```
include > connexion.php > ...
1  <?php
2  $host = 'localhost'; // '127.0.0.1';
3  $dbname = 'admin_panel';
4  $username = 'root';
5  $password = 'admin';
6  $charset = 'utf8';
7  // $collate = 'utf8_unicode_ci';
8  $dsn = "mysql:host=$host;dbname=$dbname;charset=$charset";
9
10 $options = [
11     PDO::ATTR_ERRMODE => PDO::ERRMODE_EXCEPTION,
12     PDO::ATTR_PERSISTENT => false,
13     PDO::ATTR_EMULATE_PREPARES => false,
14     PDO::ATTR_DEFAULT_FETCH_MODE => PDO::FETCH_ASSOC,
15     // PDO::MYSQL_ATTR_INIT_COMMAND => "SET NAMES $charset COLLATE $collate"
16 ];
17 try {
18     $connexion = new PDO($dsn, $username, $password, $options);
19     $connexion->setAttribute(PDO::ATTR_ERRMODE, PDO::ERRMODE_EXCEPTION);
20 } catch (PDOException $e) {
21     echo 'erreur de connexion: ' . $e->getMessage();
22     exit;
23 }
24 ?>
25
```





















J'ai créé un fichier pour tester faire un test de fonctionnement
(include/test_connexion.php)

```
include > test_connexion.php > ...
1  <?php
2  $bdd = new PDO('mysql:host=localhost;dbname=admin_panel', 'root', 'admin');
3  ?>
4  |
5  <?php
6  try
7  {
8      |   $bdd = new PDO('mysql:host=localhost;dbname=admin_panel', 'root', 'admin');
9  }
10 catch (Exception $e)
11 {
12     |   die('Erreur : ' . $e->getMessage());
13 }
14 ?>
15
```

Le test est réussi car pas de message d'erreur



Voici les dossiers créés pour la partie admin_panel

-  00_code.php
-  00_delete.php
-  00_delete_code.php
-  00_edit.php
-  00_edit_code.php
-  00_security.php
-  01_creation_session.php
-  01_login.php
-  01_logout.php
-  02_hotels.php
-  03_atlantis.php
-  03_deluxe.php
-  03_dreams.php
-  03_elegant.php
-  03_infinity.php
-  03_royal.php
-  03_ultima.php
-  04_contact.php
-  05_register.php
-  06_reservations.php

La première page (admin_panel/01_login.php + 01_logout.php)

Admin Panel

Céline DIOR

Utilisateurs

Hôtels

Suites 7

Réservations

Page de connexion

Connectez-vous pour démarrer votre session

☐ Se souvenir de moi

S'identifier

Ma navbar est composée de plusieurs pages et onglets

Une page utilisateurs (admin_panel/05_register.php + toutes les pages commençant par 00_..)

Ajouter un profil d'utilisateur

ID	Fonction	Nom	Email	Mot de passe	Modifier	Supprimer
00255	Admin	CELINE DIOR	celine.dior@gmail.com	Groupe*Hotelier385478	MODIFIER	SUPPRIMER
01	Gérant	ROSSI JEAN	rossi.jean@gmail.com	GroupeHotelier*220407	MODIFIER	SUPPRIMER

Avec une partie d'ajout de profil d'utilisateur

Ajouter un utilisateur ×

Nom d'utilisateur

Email

Mot de passe

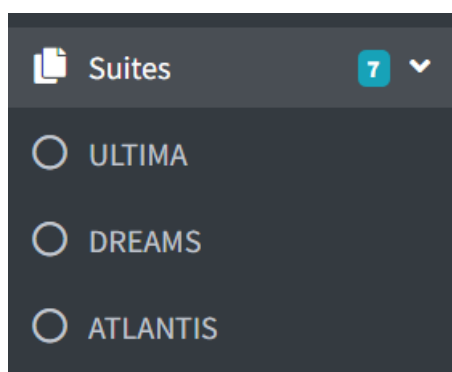
Confirmez le mot de passe

Fermer Enregistrer

La 2eme page (admin_panel/02_hotels.php) est composé des boutons d'ajouter, modifier et supprimer un hôtel

Ajouter un hôtel					
Titre	Adresse	Suite	Disponibilités	Modifier	Supprimer
Elegance	Paris	Ultima	4 suites	MODIFIER	SUPPRIMER
Royal	Cannes	Dreams	3 suites	MODIFIER	SUPPRIMER

J'ai ensuite crée un dropdown l'onglet « suites » qui regroupe toutes les suites avec les disponibilités



Et une page de réservations (admin_panel/06_reservations.php) avec un historique des réservations

Ajouter une réservation				
ID	Suites	Nom	Date du	Au
411001	Deluxe	ELIANE ELIAS	07/05/2021	10/05/2021
411002	Royal	NATHALIE WOOD	01/02/2022	05/02/2022
411003	Ultima	PRINC ANTHONY	24/03/2022	06/03/2022

Description de la veille, effectuée par le candidat durant le projet, sur les vulnérabilités de sécurité

J'ai utilisé .htaccess pour mon projet mais suites aux problèmes rencontrés au niveau du logiciel XAMPP je n'ai pas pu intégrer mes codes dans mon projet

```
RewriteEngine On
RewriteRule ^Accueil index.html [L, NC]
RewriteRule ^Hotel_Elegance_Paris 01 - elegance_paris.html [L, NC]
RewriteRule ^Hotel_Royal_Cannes 02 - royal_cannes.html [L, NC]
RewriteRule ^Hotel_Luxury_St_Malo 03 - luxury_stMalo.html [L, NC]
RewriteRule ^Hotel_King_Dieppe 04 - king_dieppe.html [L, NC]
RewriteRule ^Hotel_Impérial_Sète 05 - imperial_sete.html [L, NC]
RewriteRule ^Hotel_Elysia_Cassis 06 - elysia_deluxe.html [L, NC]
RewriteRule ^Hotel_Hilton_Caen 07 - hilton_royal.html [L, NC]
RewriteRule ^Contact contact_copy.html [L, NC]
```

ErrorDocument 404 /Groupe_Hotelerie- error.php

Description d'une situation de travail ayant nécessité une recherche, effectuée par le candidat durant le projet, à partir de site anglophone

J'ai fait des recherches pour l'utilisation du logiciel PHP car avant l'Ecf je ne connaissais pas du tout comment utiliser ce logiciel. Après avoir fait des recherches sur des sites comme YouTube en anglais, j'ai appris comment découper les pages html comment les intégrer aux pages avec la fonction « include ».

De plus j'ai appris à utiliser un template de panel d'admin grâce aux vidéos de youtube

Extrait du site anglophone, utilisé dans le cadre de la recherche décrite précédemment, accompagné de la traduction en français effectuée par le candidat sans traducteur automatique (environ 750 signes).

This is a project to create a web and web application that includes the front end and back-end for a Hypnos hotel group. This is the creation of its own reservation system on a new website

The project consists of the creation of 7 hotels each hotel has a name, a city, an address and a description of the suites to be rented. Because the hotel group owns 7 establishments in all four corners of the hexagon.

It is also necessary to create suites and each suite has a title, a features image, a descriptive text, its price, an image gallery, a link to its booking.com reservation

Each suite of luxury design includes high end services (including a private spa). Hypnos would like not to rely solely on third party sites as a hotel for the rental of its rooms.

The users concerned are the customers, administrators, clients, visiteurs.

The roles are: - Administrator: Only the administrator can create, modify or delete an establishment

Conquerors: The manager sees only the establishment which he/shr assumes responsibility. From its user interface, it must be able to one or more suites.

Visitors: All visitors to the site can find out more about the establishments that make up the hotel group

Customers, Visitors: A page of the site will make it possible to book a suite. 4 fields of application will be present: The choice of the establishment, the choice of the suite, the date of the start of the stay and its end date.

Autres ressources

Informations complémentaires