

Руководство пользователя

Интерфейс разработанного сайта имеет адаптивную верстку, так как он построен с помощью фреймворка Bootstrap./Desktopная версия представлена на рисунке 1.

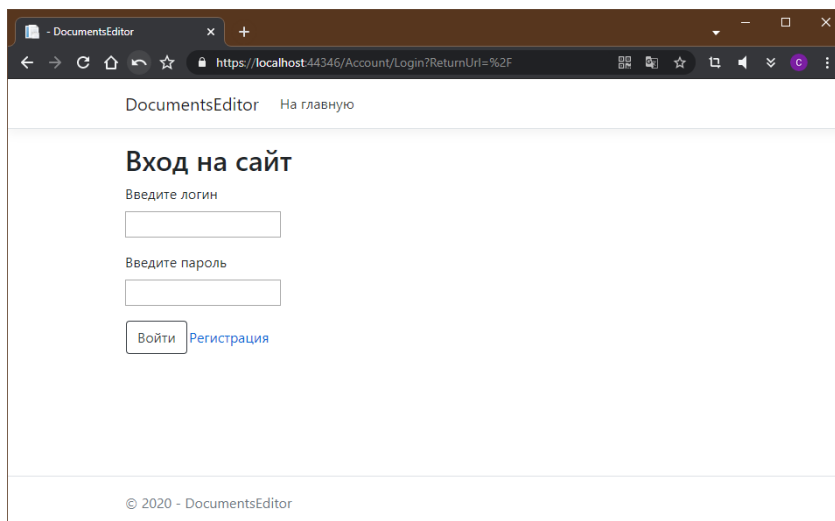


Рисунок 1 –/Desktopная версия сайта

Версия для экрана мобильных гаджетов представлена на рисунке 2.

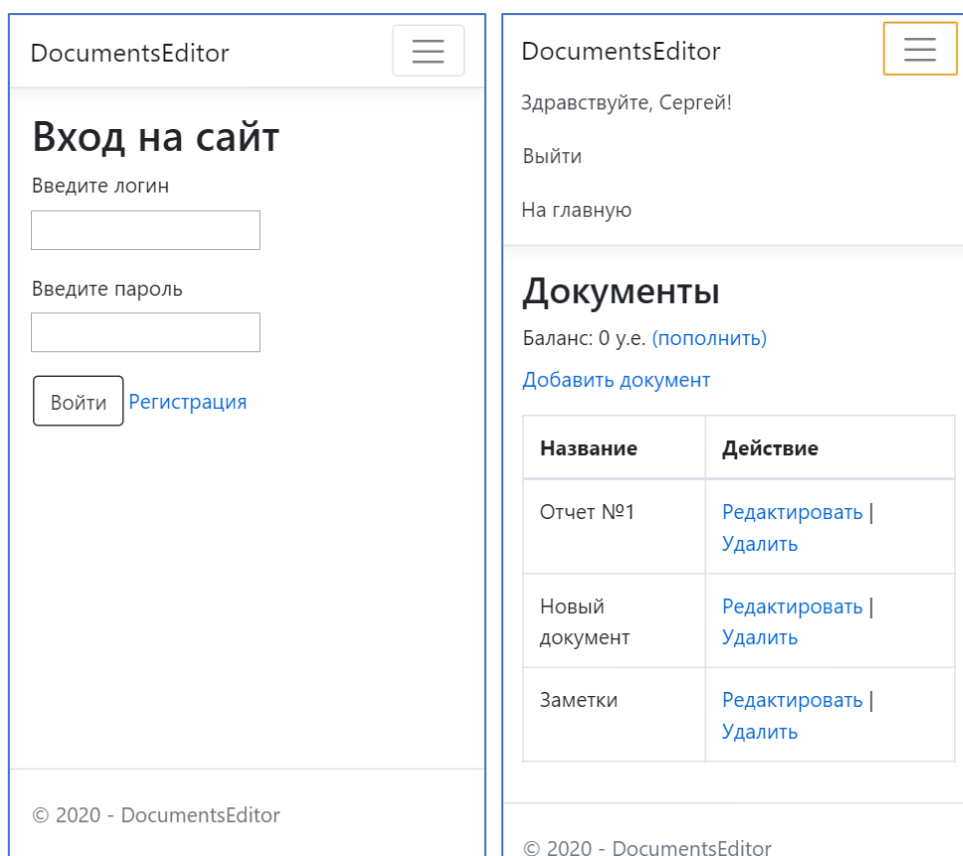


Рисунок 2 –/Мобильная версия сайта

Регистрация и вход

Для регистрации необходимо указать свои логин и пароль (рисунок 3).

Регистрация

Введите логин

Введите пароль

Повторите пароль

Регистрация

Рисунок 3 – Форма регистрации

Если указанный логин уже существует в системе или введенные пароли не совпадают, то система уведомит пользователя об ошибке (рисунок 4).

Регистрация

- Некорректные логин и(или) пароль

Введите логин

Введите пароль

Повторите пароль

Регистрация

Рисунок 4 – Ошибка регистрации

Создание и удаление документа

После успешной регистрации пользователь попадает на домашнюю страницу (рисунок 5). В качестве бонуса за регистрацию на баланс пользователя начисляется 3 у.е средств, которые можно потратить на создание

трех документов. При удалении документов потраченные средства возвращаются на счет пользователя.

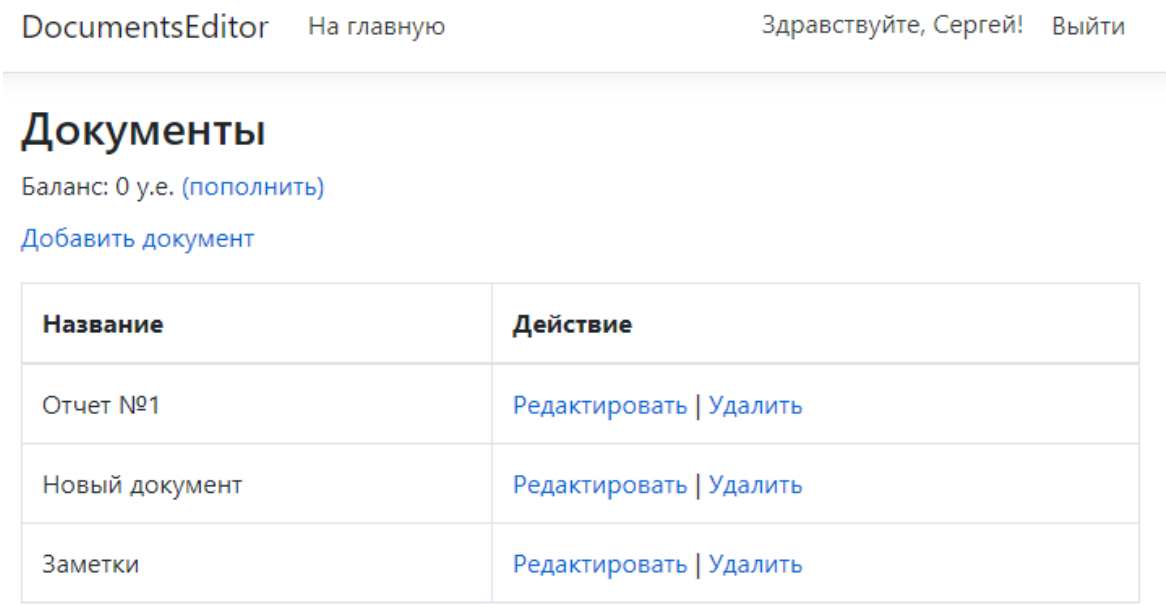


Рисунок 5 – Домашняя страница сервиса

Редактирование документа

После создания документа пользователь может открыть страницу редактирования (рисунок 6). Редактор позволяет изменять название документа и его содержание.

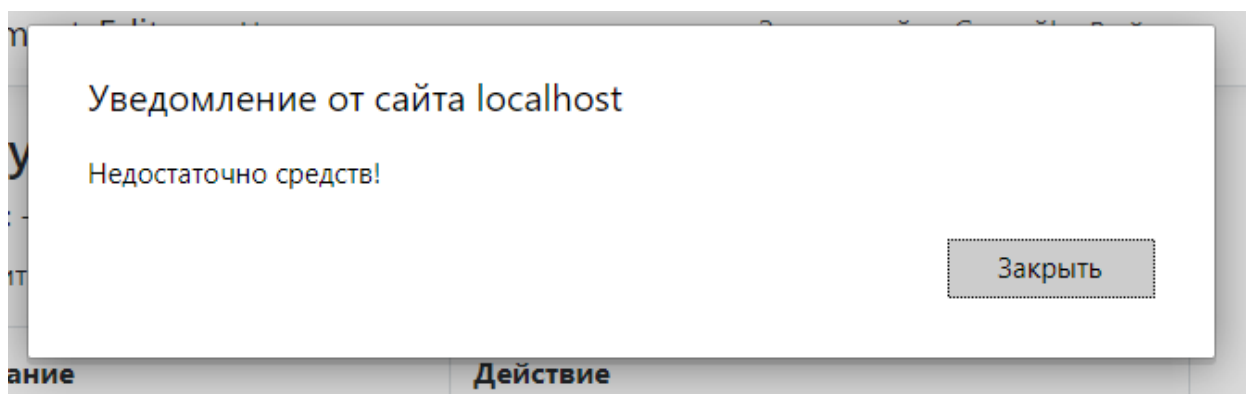


Рисунок 8 – Уведомление об отрицательном балансе

После нажатия кнопки «пополнить» открывается форма пополнения баланса (рисунок 9). Пользователь указывает сумму, на которую необходимо пополнить баланс, и нажимает клавишу подтверждения. После проверки платежа внесенные средства записываются на баланс пользователя. Кнопка добавления документа становится активной (рисунок 10).

A screenshot of a web form titled "Внести" (Deposit). Below the title is a text input field containing the number "100". To the right of the input field is a small vertical spinner control. Below the input field is a button labeled "Оплатить" (Pay).

Рисунок 9 – Форма оплаты

A screenshot of a web page titled "Документы" (Documents). Below the title, it says "Баланс: 99 у.е. (пополнить)" (Balance: 99 units. (deposit)). Below that is a link "Добавить документ" (Add document). At the bottom is a table with two columns: "Название" (Name) and "Действие" (Action).

Название	Действие
----------	----------

Рисунок 10 – Пополненный баланс