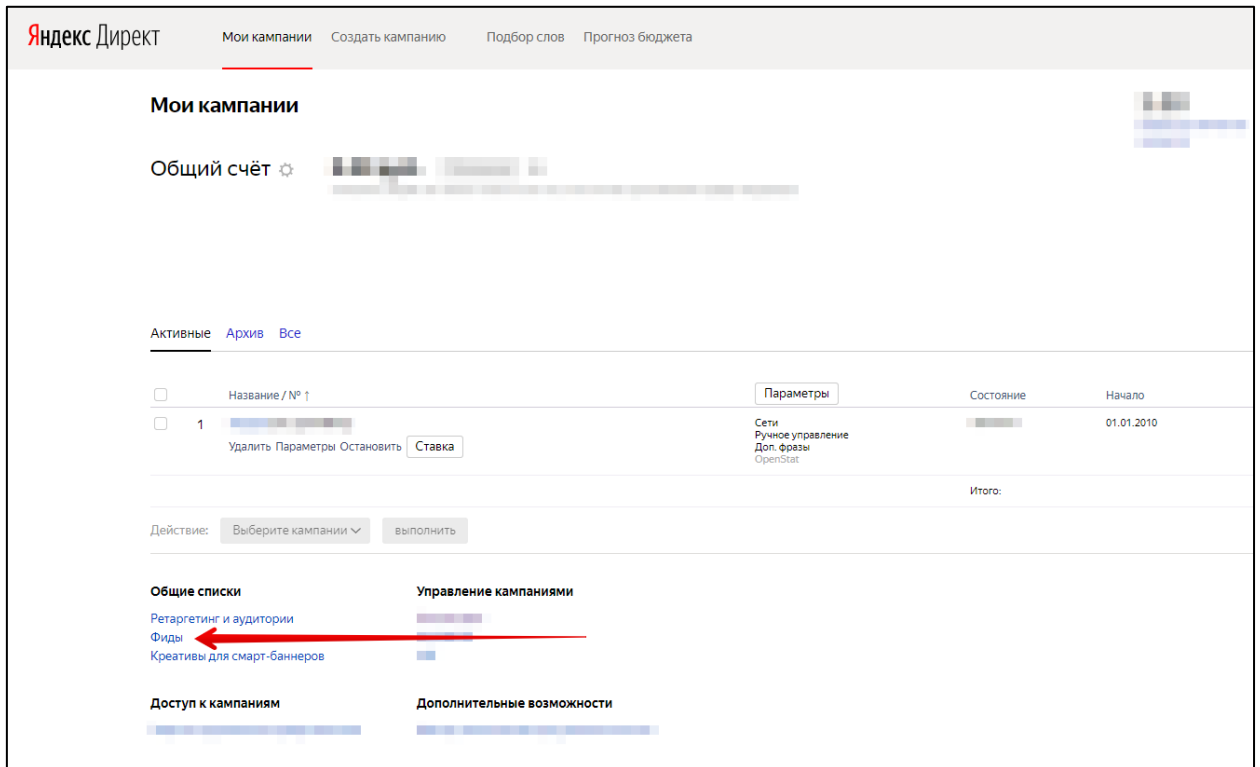
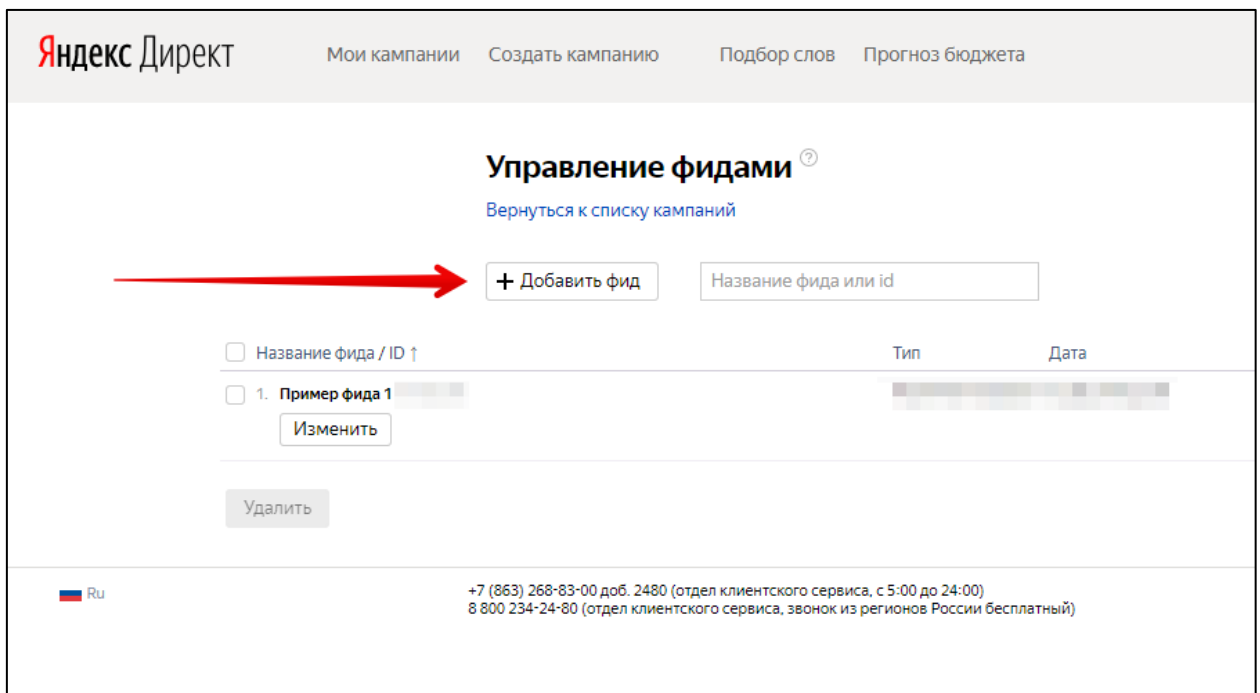


Смарт-баннеры

Чтобы создать кампанию со Смарт-баннерами, Вам потребуется фид и счётчик Яндекс.Метрики на сайте. Сначала необходимо добавить фид. Для этого внизу страницы «Мои кампании» перейдите по ссылке «Фиды».



Откроется страница управления фидами. В верхней части страницы нажмите на кнопку «Добавить фид».



Откроется окно загрузки фида. Выберите удобный способ загрузки и добавьте фид.

Добавить фид ?

Название фид *

Тип бизнеса *

Розничная торговля ▼

Ссылка на файл Загрузить файл

Выбрать файл XML YML_sample.xml

Сохранить Отмена

Затем дайте фиду название, выберите тип бизнеса и в левом нижнем углу нажмите кнопку «Сохранить»

Добавить фид ?

Название фид *

Пример фид 2

Тип бизнеса *

Розничная торговля ▼

Ссылка на файл Загрузить файл

Выбрать файл XML YML_sample.xml

Сохранить

Вернитесь на страницу «Мои кампании» и в нижней части экрана перейдите по ссылке «Креативы для смарт-баннеров».

Мои кампании

Общий счёт

Активные [Архив](#) [Все](#)

Все типы кампаний

<input type="checkbox"/>	Название / № ↑	Параметры	Состояние	Начало
<input type="checkbox"/>	1 Удалить Параметры Остановить <input type="button" value="Ставка"/>	Сети Ручное управление Доп. фразы OpenStat		
<input type="checkbox"/>	2 Удалить Параметры Остановить <input type="button" value="Ставка"/>	Сети Ручное управление Доп. фразы OpenStat		
<input type="checkbox"/>	3 Удалить Параметры Остановить <input type="button" value="Ставка"/>	Сети Ручное управление Доп. фразы OpenStat		

Итого:

Действие:

Общие списки **Управление кампаниями**

[Ретаргетинг и аудитории](#)
[Фиды](#)
[Креативы для смарт-баннеров](#) ←

Откроется страница управления креативами для смарт-баннеров. В верхней части экрана нажмите на кнопку «+ Создать креативы».

Креативы для смарт-баннеров

[Вернуться к списку кампаний](#)

←

Принятые На модерации Отклоненные Черновики Все 0

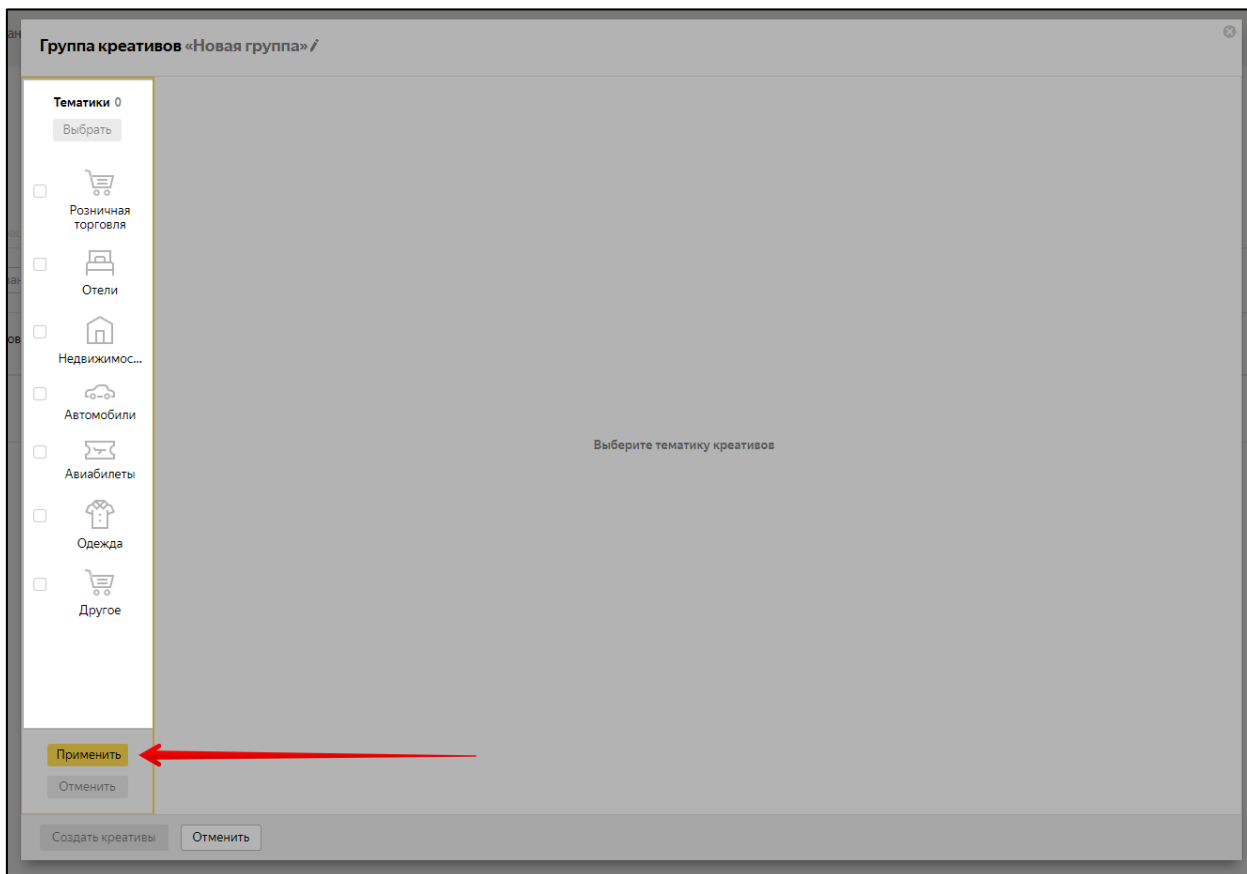
Вид:

Поиск не дал результатов

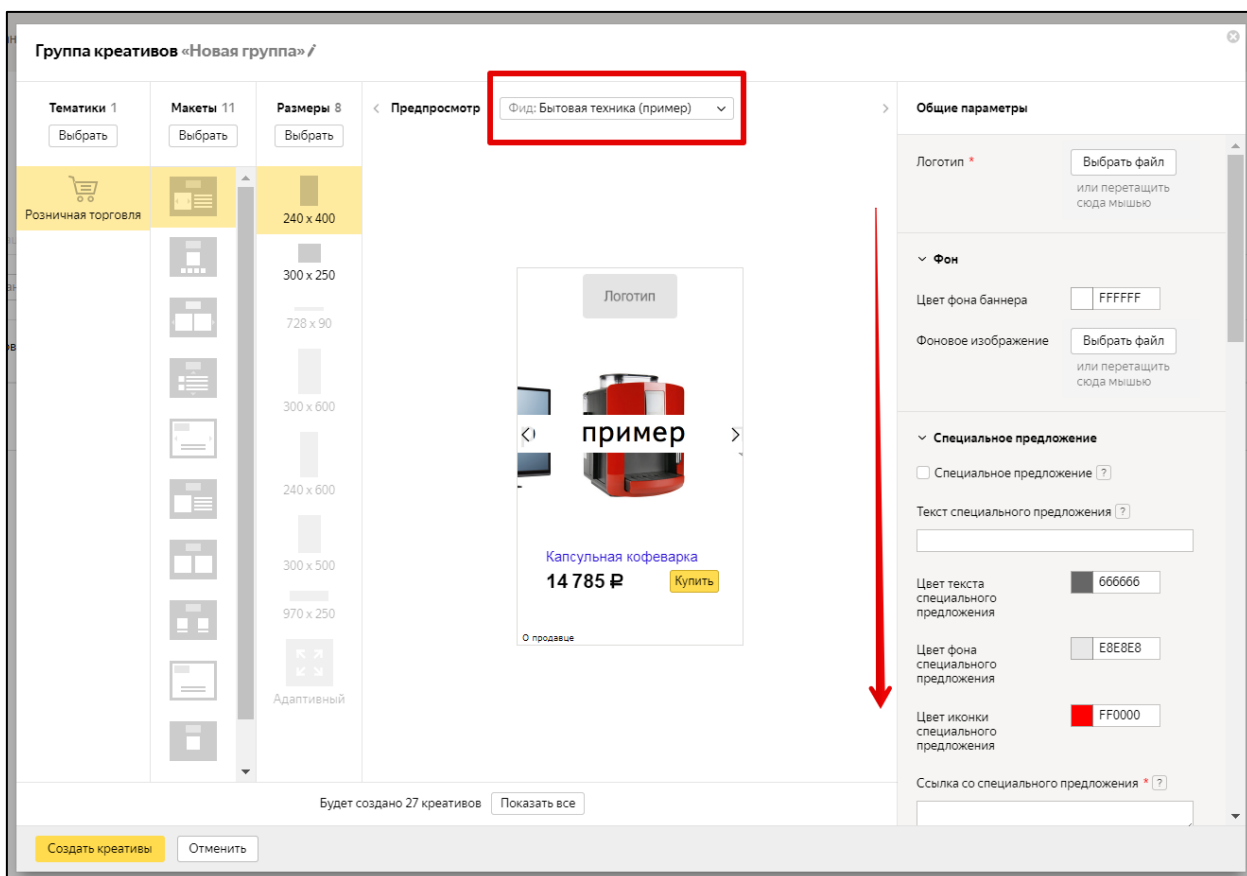
Ru

+7 (343) 385-01-00 доб. 2480 (отдел клиентского сервиса, с 5:00 до 24:00 по московскому времени)
8 800 234-24-80 (отдел клиентского сервиса, звонок из регионов России бесплатный)

Откроется окно создания креативов. В левой части окна выберите тематику своего бизнеса и нажмите кнопку «Применить».



Все возможные макеты и размеры уже будут выбраны. Выберите свой фид в разделе «Предпросмотр». В правой части окна заполните все необходимые поля. В разделе «Ссылка со специального предложения» Вы можете указать ссылку на специальное предложение. Если его нет, укажите ссылку на главную страницу Вашего сайта.



Когда все обязательные поля будут заполнены, нажмите в левом нижнем углу окна кнопку «Создать креативы». Если появится сообщение, что заполнены не все необходимые поля, проверьте всё ещё раз. Возможно, не указана правовая информация или домены.

Группа креативов «Новая группа» /

Тематики 1 Выбрать Макеты 11 Выбрать Размеры 8 Выбрать < Предпросмотр Фид: Бытовая техника (пример) >

Розничная торговля

240 x 400

300 x 250

728 x 90

300 x 600

240 x 600

300 x 500

970 x 250

Адаптивный

Яндекс

пример

Ноутбук 15.6", 1700 МГц, 4096 Мб

39 700 ₽ Купить

О продавце

Общие параметры

Цвет текста на кнопке FFDB4D

Цвет фона кнопки FFDB4D

Цвет границы кнопки CCAA26

Карусель

☒ Автопрокрутка карусели ?

☐ Прокрутка по числу видимых товаров в карусели ?

Интервал времени автопрокрутки карусели ? 3

Мозаика

☒ Автопрокрутка мозаики ?

Интервал времени автопрокрутки мозаики ? 3

Правовая информация

Правовая информация о продавце * ?

Толстово, д. 10
ОГРН: 1027700229193

Текст на значке правовой информации О продавце

Домены * ?

Будет создано 27 креативов Показать все

Создать креативы

Окно закроется, и Вы увидите созданную группу креативов. Она будет в статусе «Обрабатывается». В верхней части страницы перейдите по ссылке «Вернуться к списку кампаний».

Креативы для смарт-баннеров ?

[Вернуться к списку кампаний](#)

+ Создать креативы

Принятые На модерации Отклоненные Черновики 27 Все 27

Найти по номеру/названию Фильтр Сортировка: Сначала новые Применить Вид: Группы Список

Обрабатывается...

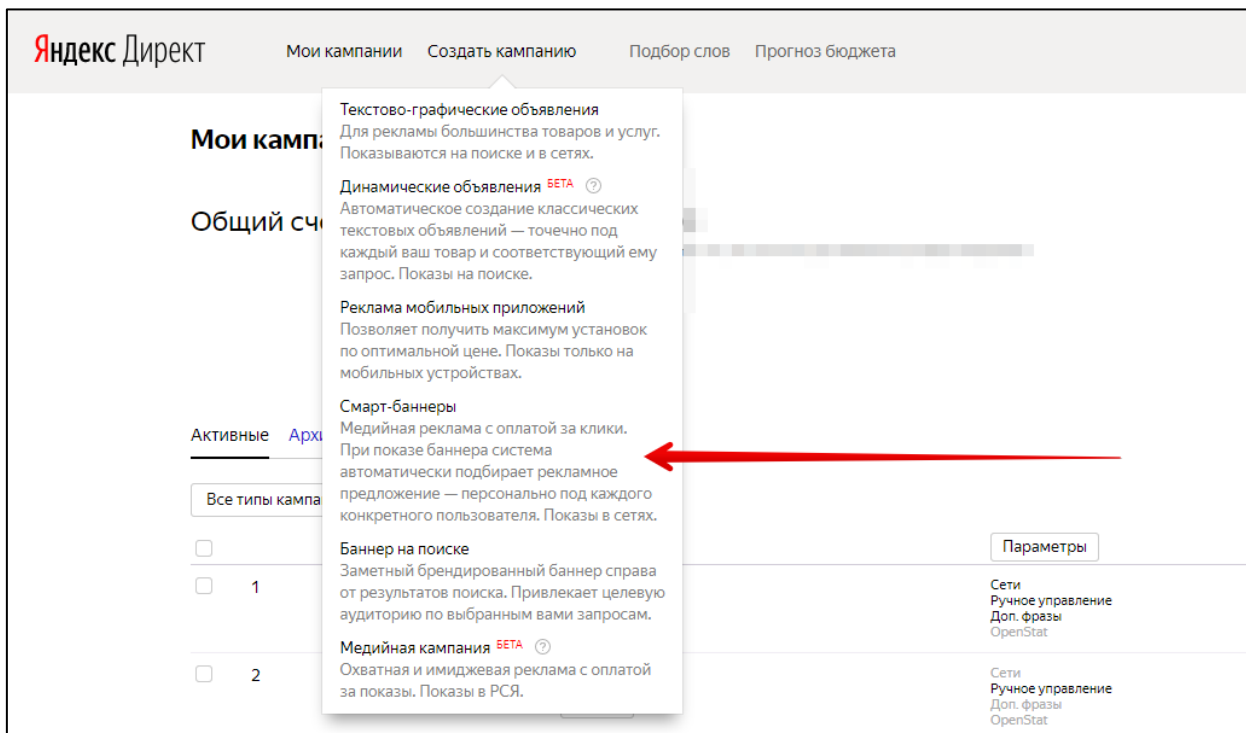
Ноутбук 39 700 ₽

Новая группа 27

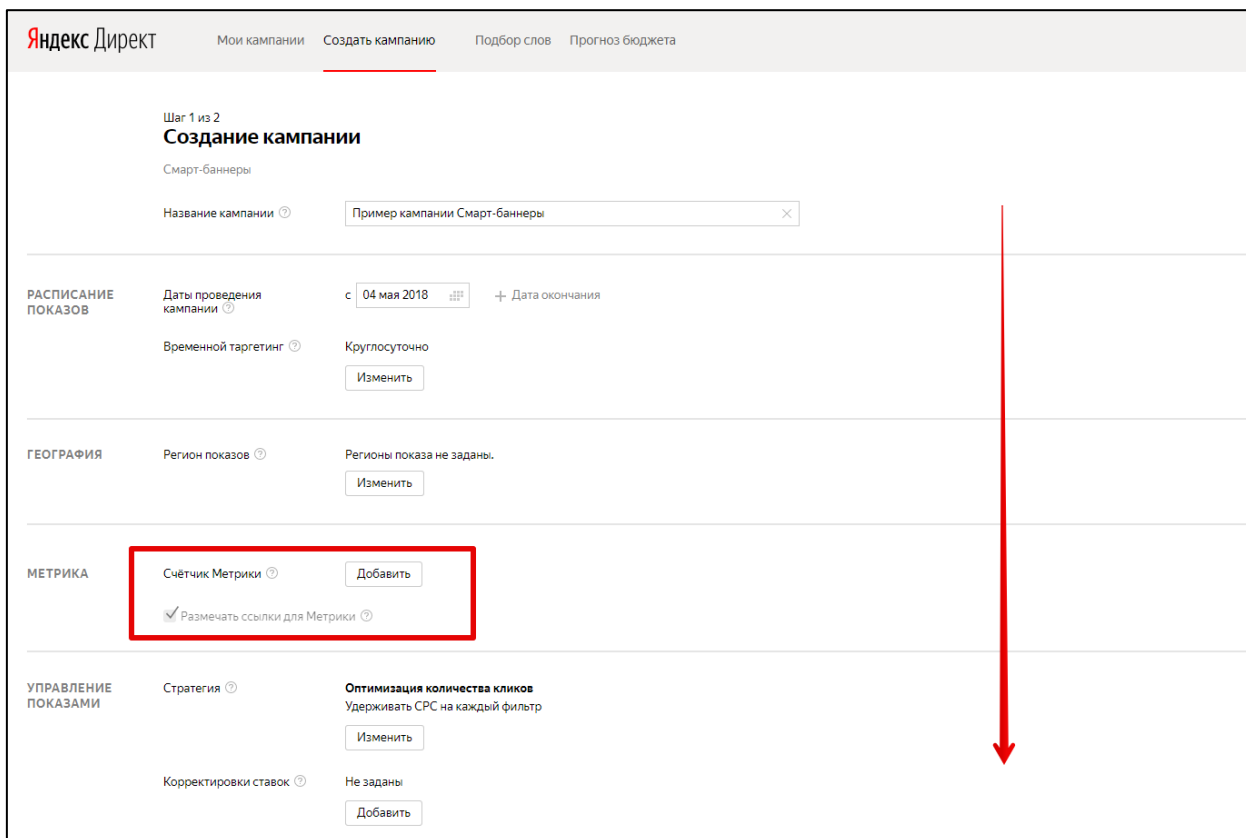
Показать все

Редактировать

Откроется страница со списком Ваших кампаний. Сверху нажмите на ссылку «Создать кампанию» и выберите тип кампании «Смарт-баннеры».



Откроется окно создания кампании. Заполните все поля, как считаете необходимым: дайте название кампании, выберите расписание и регион показов. Обратите внимание: раздел «Метрика» обязателен к заполнению. Добавьте туда номер Вашего счётчика Метрики.



После того, как всё заполнено, спуститесь вниз страницы и нажмите на кнопку «Дальше».

МЕТРИКА

Счётчик Метрики ⓘ

Изменить

☒ Размечать ссылки для Метрики ⓘ

УПРАВЛЕНИЕ ПОКАЗАМИ

Стратегия ⓘ

Оптимизация количества кликов
Удерживать CPC на каждый фильтр

Изменить

Корректировки ставок ⓘ

Не заданы

Добавить

УВЕДОМЛЕНИЯ

Почтовые уведомления

Изменить

SMS-уведомления ⓘ

Изменить

СПЕЦИАЛЬНЫЕ НАСТРОЙКИ ▾

Дальше

Откроется окно создания группы смарт-баннеров. Выберите фид, при необходимости добавьте параметры к ссылкам. Затем нажмите кнопку «+ Добавить баннер».

Шаг 2 из 2

Создание группы смарт-баннеров

в кампанию Пример кампании Смарт-баннеры

Название группы *

Новая группа баннеров

Фид ⓘ

Пример фида 1 ▾

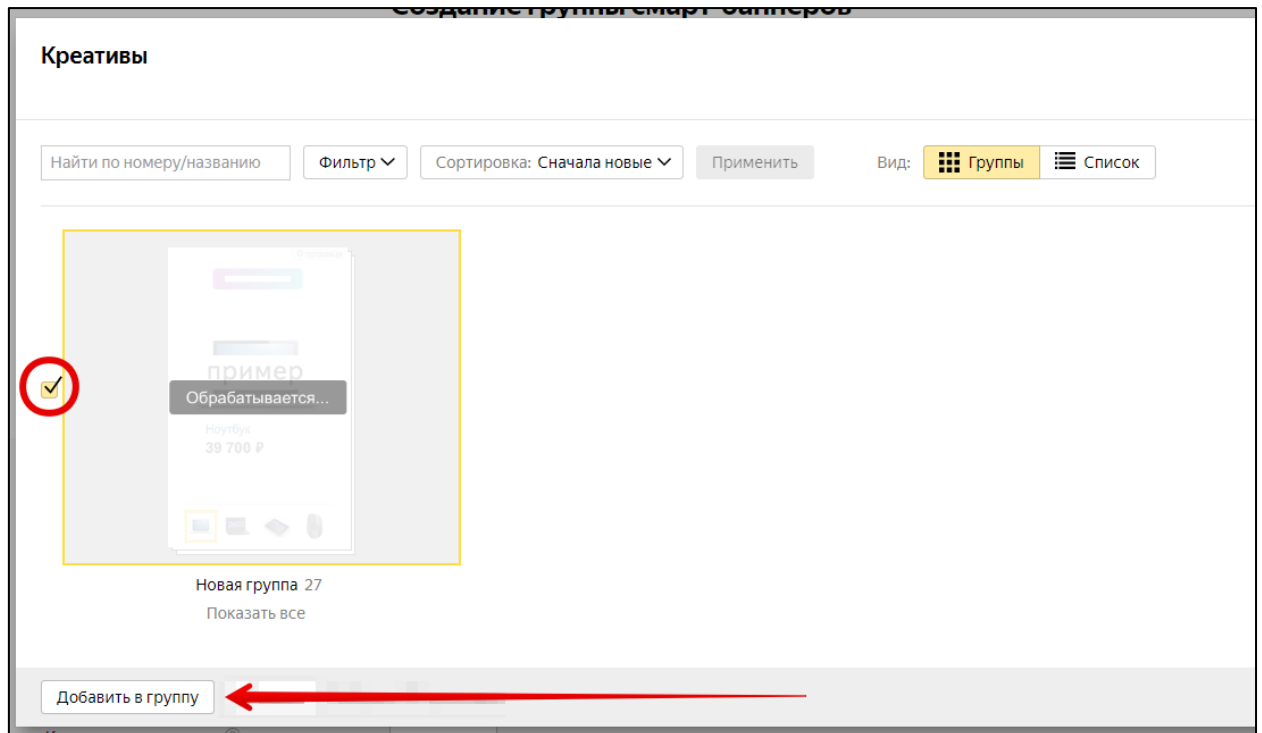
Добавить

+ Добавить параметры к ссылкам ⓘ

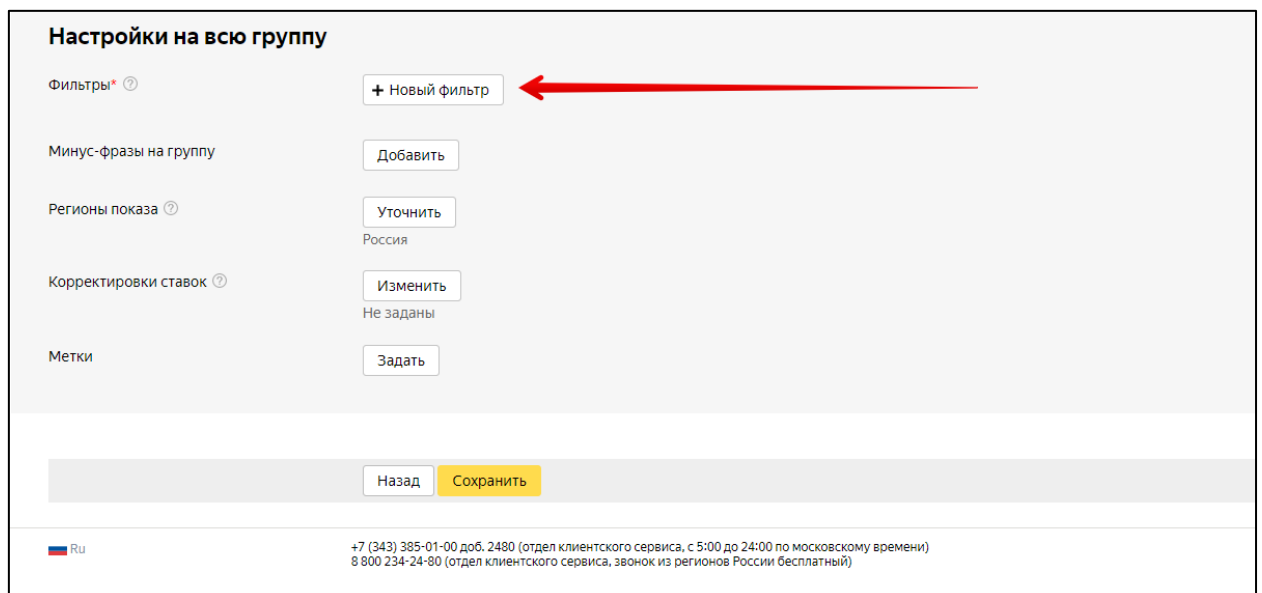
☐ Подставлять текст из фида в качестве заголовка ⓘ

+ Добавить баннер

Поставьте галочку рядом с группой креативов, которую Вы создали ранее. Затем в левом нижнем углу нажмите на кнопку «Добавить в группу». Не обращайте внимания на статус «Обрабатывается» — он не мешает добавить креативы.



Затем спуститесь ниже до раздела «Настройки на всю группу». В этом разделе Вы можете выбрать, по каким типам товара создавать смарт-баннеры, а также определить целевую аудиторию. Чтобы настроить условия фильтрации, нажмите на кнопку «+ Новый фильтр»



Вы можете выбрать как часть категорий из фида, так и все категории. При необходимости задайте условия нацеливания.

Настройка фильтра для фида [?] Последнее обновление: 27.01.2018 18:29

Название

СРС руб.

Целевая аудитория

Дерево категорий Условия

Поиск

☒ Выбрать все

☒ Бытовая техника 3798

Бытовая техника 3798

☒ Холодильники 1293

☒ Электроника 1278

Электроника 1278

☒ Телевизоры 3761

Электроника → Телевизоры 1553

☒ Медиа-плееры 1553

Бытовая техника 3798

Бытовая техника 3798

Холодильники 1293

Электроника 1278

Электроника 1278

Телевизоры 3761

Электроника → Телевизоры 1553

Медиа-плееры 1553

Сохранить Отмена

Товаров в фиде: 2

Затем дайте название фильтру, установите максимальную ставку и выберите целевую аудиторию. Как только всё настроено, в левом нижнем углу нажмите на кнопку «Сохранить».

Настройка фильтра для фида [?] Последнее обновление: 27.01.2018 18:29

Название

СРС руб.

Целевая аудитория

Дерево категорий Условия

Поиск

☒ Выбрать все

☒ Бытовая техника 3798

Бытовая техника 3798

☒ Холодильники 1293

☒ Электроника 1278

Электроника 1278

☒ Телевизоры 3761

Электроника → Телевизоры 1553

☒ Медиа-плееры 1553

Бытовая техника 3798

Бытовая техника 3798

Холодильники 1293

Электроника 1278

Электроника 1278

Телевизоры 3761

Электроника → Телевизоры 1553

Медиа-плееры 1553

Сохранить Отмена

Товаров в фиде: 2

При необходимости добавьте несколько минус-фраз или установите корректировки ставок. Когда сделаете все настройки, нажмите кнопку «Сохранить» внизу экрана.

Настройки на всю группу

Фильтры* ?

1. Пример фильтра

изменить

Целевая аудитория: Обе группы

+ Новый фильтр

Минус-фразы на группу

Добавить

Регионы показа ?

Уточнить

Россия

Корректировки ставок ?

Изменить


Не заданы

Метки

Задать

Назад

Сохранить

 Ru

+7 (343) 385-01-00 доб. 2480 (отдел клиентского сервиса, с 5:00 до 24:00 по московскому времени)
8 800 234-24-80 (отдел клиентского сервиса, звонок из регионов России бесплатный)

Ваша кампания со смарт-баннерами готова. Осталось отправить её на модерацию и дождаться генерации баннеров. После модерации и генерации объявлений показы начнутся. Генерация объявлений занимает до 3 дней.

Изменить параметры
Креативы для смарт-баннеров
Управление фидами

Ставки для всей кампании
Единый набор минус-фраз
Поиск по кампании
Метки

Кампания «Пример кампании Смарт-баннеры»

Начало: 04.05.2018
Кликов: -

Стратегия ? **Оптимизация количества кликов** Изменить
Удерживать CPC на каждый фильтр

Черновик
Остановить показы


Отправить на модерацию или Добавить группу баннеров

Все группы 1

Активные На модерации Отклонённые Остановленные Архив Черновики 1

☐ Все группы на странице

☐ Новая группа баннеров 27 баннеров >



адрес сайта
Заголовок баннера
Описание товара с дополнительными характеристиками

Регионы показа: Россия

Черновик.

Установить единую ставку на все фильтры

Назначить CPC 300.00 руб. Назначить

Фильтры

СРС, руб.

Для всех фильтров:

Пример фильтра
Целевая аудитория: Обе группы

20.00