



**Universidad Autónoma de Baja California Sur**  
Departamento Académico de Sistemas Computacionales

## **Manual de usuario: Yeyos Baja Fishing**

Por  
Yonatan Aguirre de León  
Sergio Mariano Olachea Cervantes  
Joel Zazueta Carrillo  
Marco Antonio Nuñez Muñoz

Programación Web

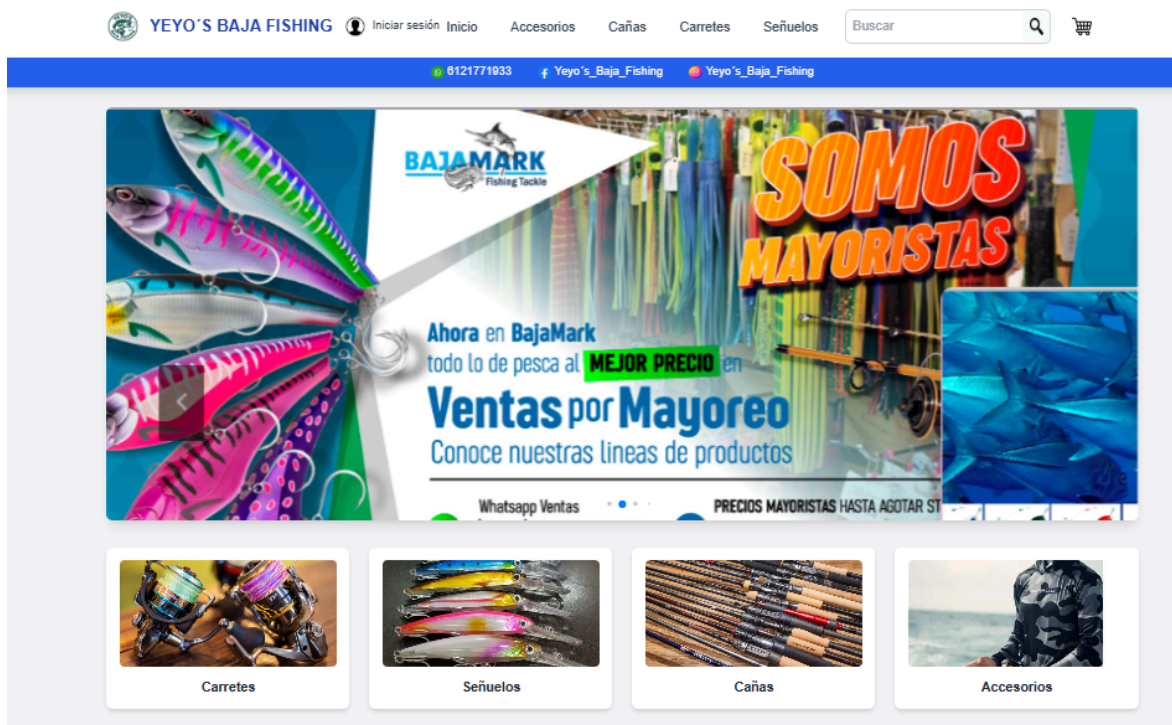
Ingeniería en Desarrollo de Software, 5to Semestre T.M  
Brenda Cecilia Lara Rubio

La Paz, B.C.S a 4 de Diciembre de 2025

## Manual de usuario

### Página Principal

En la página principal se encuentran todos los módulos disponibles en la cabecera (header), un carrusel con distintas ofertas y una sección tipo tarjetas en donde se puede visualizar de manera gráfica el contenido de cada módulo, en el header también se encuentra un apartado específico para iniciar sesión, una barra de búsqueda y el icono para ir al carrito de compras donde se podrán ver los productos agregados a dicho carrito.



Al final de la página se encuentra una sección simulando los productos más vendidos y un pequeño footer.



## Inicio de sesión

El formulario de inicio de sesión es bastante sencillo, el administrador proveerá las credenciales de inicio de sesión para usuarios y para otros administradores



**Iniciar sesión**

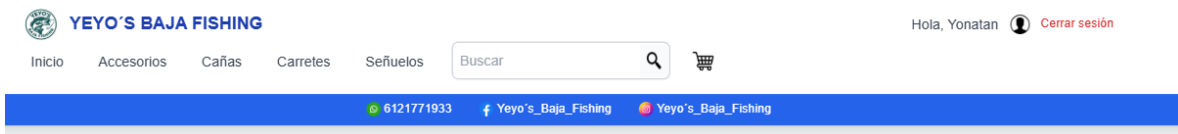
Correo electrónico

Contraseña

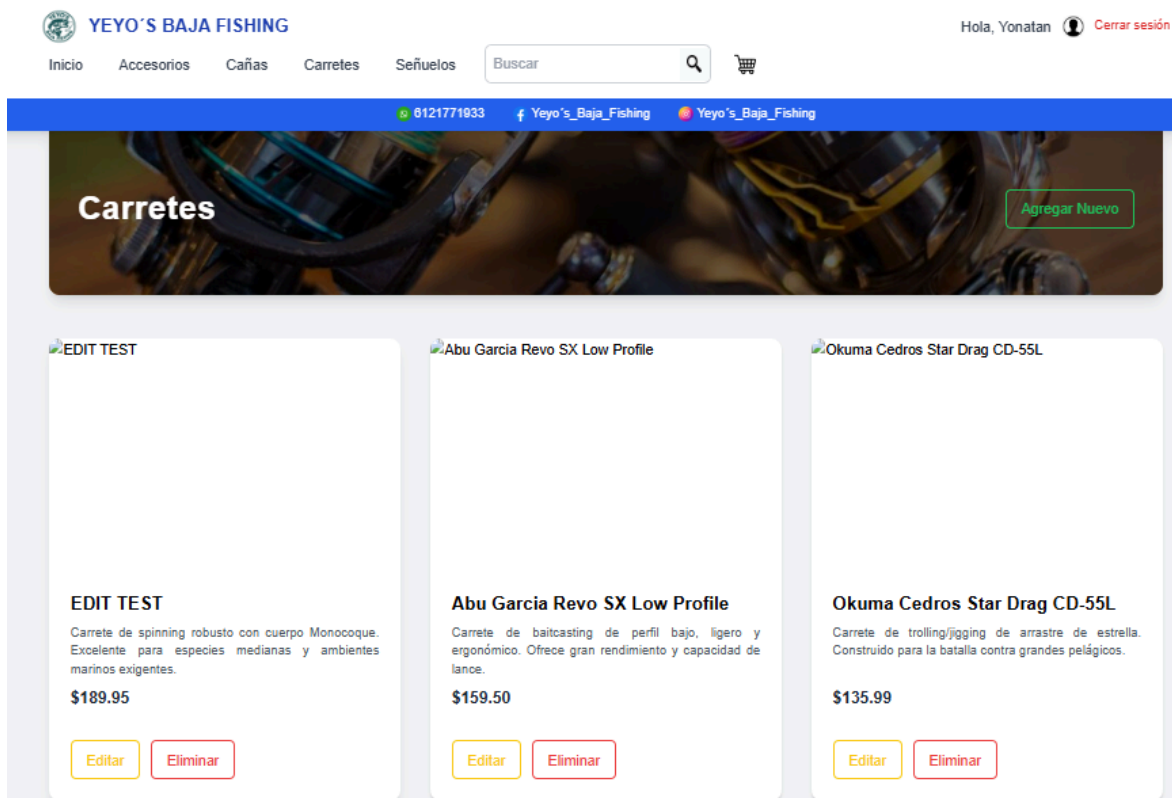
No tienes cuenta [Regístrate](#)

**Iniciar sesión**

Al iniciar sesión, la página indicará el nombre del usuario junto a un ícono y junto a un pequeño saludo



Dependiendo el tipo de usuario, los módulos mostrarán vistas diferentes; un tipo de usuario admin mostrará los botones para **Agregar**, **Editar** y **Eliminar** productos

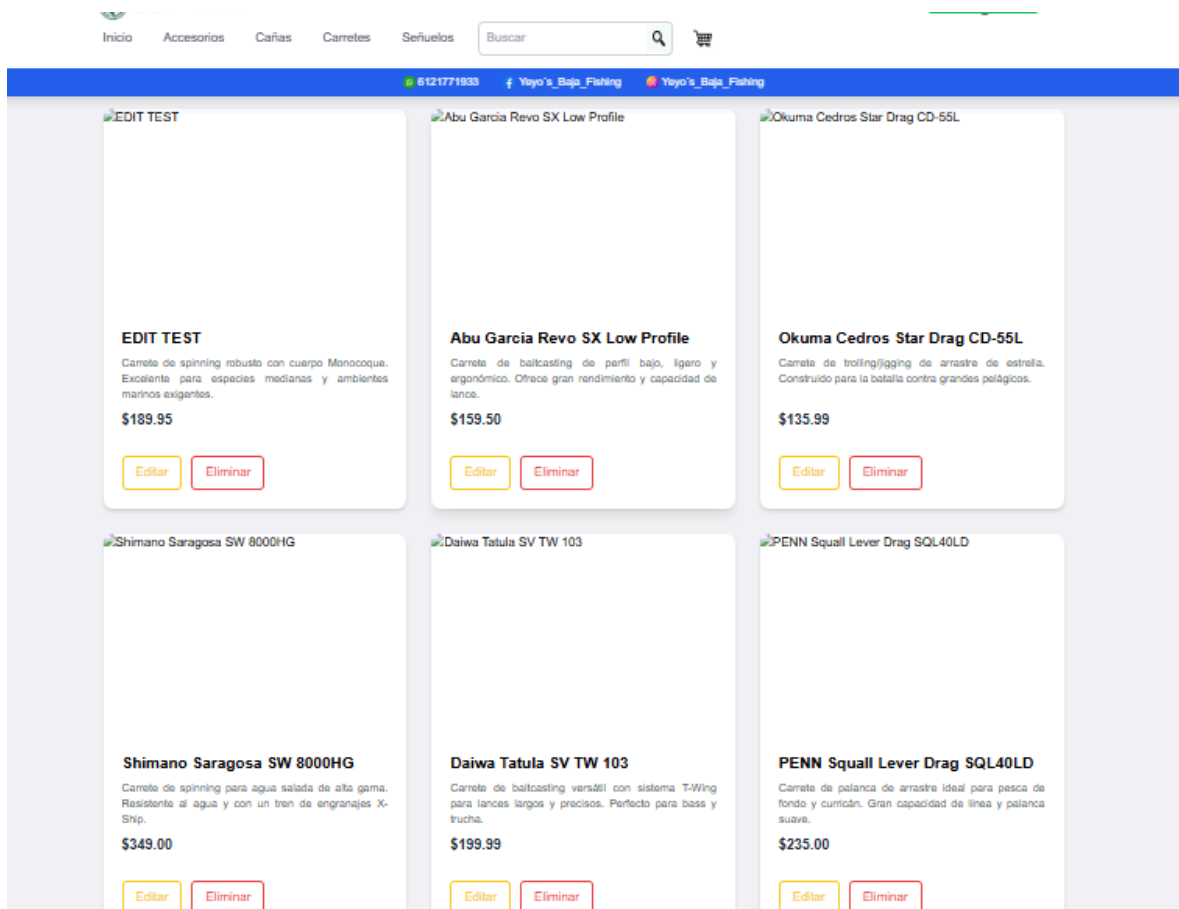


### Agregar Nuevo (CRUD: Create)

En este formulario, el administrador puede agregar los datos de cada producto, así como una imagen de dicho producto

## Mostrar Productos( CRUD: Read)

Ambos usuarios pueden ver los productos disponibles en la base de datos



## Editar (CRUD: Update)

Al hacer clic en Editar, el administrador puede modificar cualquier dato del producto

The screenshot shows the 'Editar Carrete' (Edit Reel) form in the YEYO'S BAJA FISHING application. The form is centered on a light gray background. At the top, the application's header is visible, including the logo, navigation links (Inicio, Accesorios, Cañas, Carretes, Señuelos), a search bar, and a shopping cart icon. The user is logged in as 'Yonatan' and can click 'Cerrar sesión' (Log out).

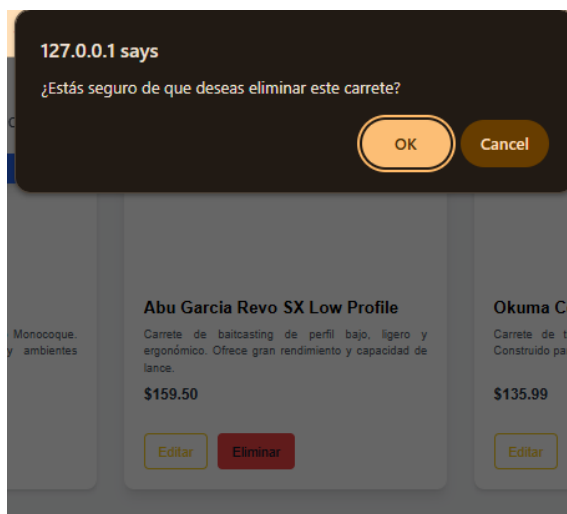
The form itself has a white background and a blue border. It contains the following fields:

- Nombre:** A text input field containing 'Abu Garcia Revo SX Low Profile'.
- Descripción:** A text area containing 'Carrete de baitcasting de perfil bajo, ligero y ergonómico. Ofrece gran rendimiento y capacidad de lance.'
- Precio:** A text input field containing '159.50'.
- Stock:** A text input field containing '25'.
- Categoría:** A text input field containing 'carretes'.
- Imagen:** A file upload field with a 'Choose File' button and the text 'No file chosen'.

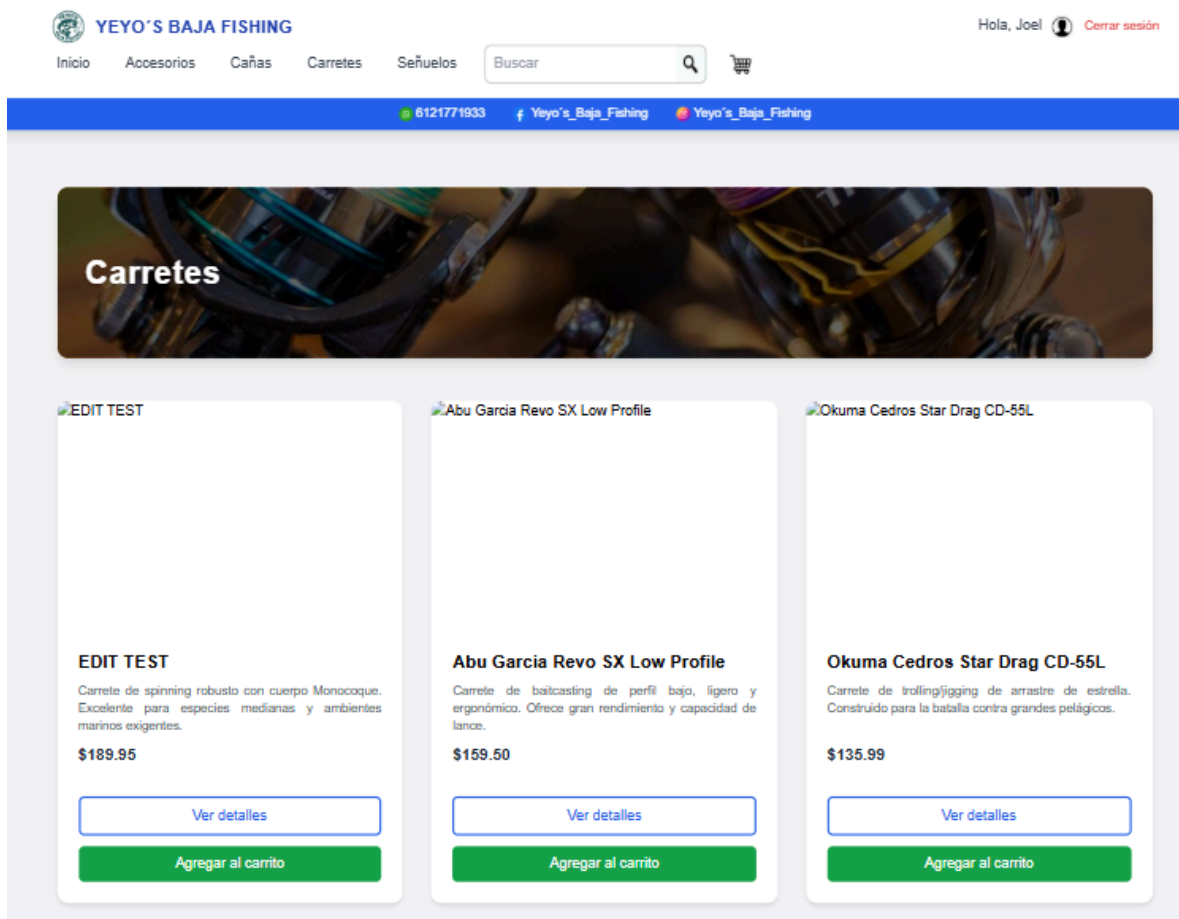
At the bottom of the form are two buttons: 'Actualizar' (Update) in green and 'Cancelar' (Cancel) in gray.

## Eliminar (CRUD: Delete)

Al hacer clic en Eliminar, el administrador puede eliminar un producto que se encuentre en la base de datos.

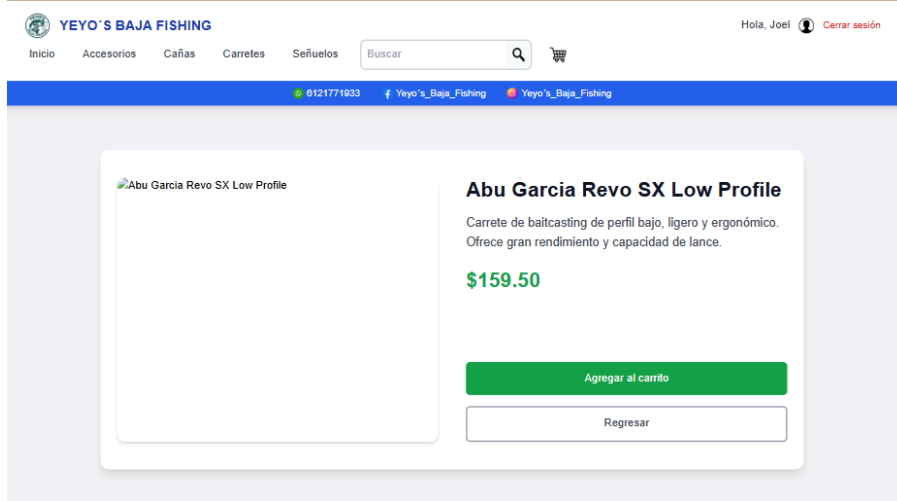


Mientras que para un tipo de usuario común, se mostrarán los botones **Ver Detalles** y **Agregar al Carrito**



## Vista de detalles

El usuario podrá ver detalles y agregar productos al carrito



## Vista de Carrito de Compras

El usuario podrá ver los productos agregados al carrito de compras, eliminar productos agregados y limpiar completamente el carrito.

