

PlandyApp

Es una aplicación para gestionar los gastos en viajes grupales, agrega a tus amigos o familia, crea un evento (viaje) y asegúrate de ver quién ha pagado y cuanto ha pagado durante ese evento.


Se va a realizar una breve descripción del uso de esta aplicación, se recomienda leerlo pero es bastante intuitivo para empezar directamente.

Registrarse y loguearse

Debe dirigirse al apartado Registrarse para poder iniciar sesión, los campos con * son obligatorios. Es muy importante escribir el correo electrónico bien para poder recibir mensajes en caso de olvidar contraseña o nombre de usuario (Alias).

Todos los campos con * son obligatorios

Foto:



Examinar... No se ha seleccionado ningún archivo.

* Nombre completo:

* Alias:

*Email:

Teléfono:

Dirección:

*Localidad:

Código Postal:

Intereses:

#montaña, #playa, #concierto-rock...

* Contraseña:

* Confirmar contraseña:

LOGIN

REGISTRARSE

Inicio

Una vez registrado y logueado vas a inicio, allí ves todos los eventos activos y finalizados, al pinchar en cualquiera de ellos accedes al evento.

→ EXPANDIR

PLANDYAPP

Te has logueado

INICIO

EVENTOS ACTIVOS



Casa rural Granada2
Participantes: 4 (Admin: @-user1) **Fecha:** (2023-02-25 a 2023-03-23) **Actividades:** 4 **Pago TOTAL:** 216.03€



hotel california2
Participantes: 3 (Admin: @-user1) **Fecha:** (2023-03-30 a 2023-03-31) **Actividades:** 2 **Pago TOTAL:** 15€


EVENTOS FINALIZADOS




Evento Prueba Foto
Participantes: 2 (Admin: @-user4) **Fecha:** (2023-04-19 a --/--/--) **Actividades:** 0 **Pago TOTAL:** 12€

Barra de navegación


A la izquierda aparece la barra de navegación por la que podrás acceder a cualquier parte de la aplicación desde cualquier lugar.




@-user3




Lista Contactos




Ver Evento




Ver Evento Finalizado




Crear Evento




Mensajería



Ajustes



Acerca de ...



Cerrar Sesión

Contactos

Los contactos son los usuarios que has agregado y han dado a aceptar, o al revés. Puedes buscar por nombre para encontrar a una persona en concreto, no aparecerán nombres parecidos o a medias, esta aplicación está pensada para quedar con tus amigos, no para conectar con todo el mundo.

En la parte superior derecha podemos ver el filtro por Contactos, Solicitudes o Bloqueados.

CONTACTOS

Encontrar por nombre:

Mis contactos ▾
Solicitudes
Mis contactos
Bloqueados



@-user1

VER CONTACTO

Abrir chat

Ciudad: malaga
Intereses: montaña



@-user2

VER CONTACTO

Abrir chat



@-user4

VER CONTACTO

Abrir chat


Solicitudes y bloqueados

Las solicitudes muestran los contactos que están pendientes de aceptar o eliminar y los bloqueados son los usuarios que tú has bloqueado.

SOLICITUDES

Encontrar por nombre:

Solicitudes ▾



@-user2

VER CONTACTO


Ciudad: Malaga
Intereses:

PLANDYAPP

BLOQUEADOS

Encontrar por nombre:

Bloqueados ▾



@-user5

VER CONTACTO


Ciudad: Madrid
Intereses:

Crear evento

Al pulsar el botón de crear evento sale un modal emergente que te pregunta el tipo, si es con presupuesto hay un apartado más, informativo sobre la estimación de gastos de la aplicación. En caso de ser sin presupuesto te crea un evento en el que solo se presentan los gastos realizados.

INICIO

EVENTOS ACTIVOS



Casa rural Granada2
Fecha: (2023-02-25 a 2023-03-23)

Selección el tipo de evento que deseas crear

Si creas un evento **SIN PRESUPUESTO**, no podrás hacer presupuestos pero es una buena idea para viajes improvisados

EVENTO SIN PRESUPUESTO

Si creas un evento **CON PRESUPUESTO** podrás hacer presupuestos, ideal para viajes en grupo que te permite hacerle ver a los demás participantes el coste aproximado del evento

EVENTO CON PRESUPUESTO

CANCELAR

Crear evento sin presupuesto Como Admin Principal sin-presupuesto

Evento SIN PRESUPUESTO

Nombre del Evento:

Fecha inicio: dd / mm / aaaa hasta: dd / mm / aaaa

Tags:

Descripción:

Elegir imagen

CREAR EVENTO

Evento creado

Una vez creado el evento tu eres el administrador principal, puedes editar el propio evento, añadir participantes y hacerlos administradores, crear gastos de presupuesto, aceptar, rechazar o eliminar gastos de otros participantes y finalizar evento. Además, puedes abrir el chat del evento desde el propio evento.

EVENTO ACTIVO

Evento CON PRESUPUESTO

Nombre del Evento: hotel california2

Fecha inicio: 30-03-2023 hasta: 31-03-2023

Tags:

Descripción: En Madrid para despedida de soltero

Abrir chat Evento

EDITAR



▼ PARTICIPANTES

@-user1 @-user4 @-user3

AÑADIR PARTICIPANTE VER PARTICIPANTES

ADMINISTRADORES: @-user1 @-user4

▼ DESGLOSE DE GASTOS:

▼ PRESUPUESTO DE GASTOS:


Presupuesto de: @-user1

Coste: 5€

Fecha: 21-04-2023 16:38

Descripción del gasto: fsssf

Eliminar Gasto





Desglose de gastos

Si es un evento de tipo presupuesto hay gastos de presupuesto, informativos para saber por cuánto puede salir el evento, en caso de que sea sin presupuesto no aparece, pero el resto de las cosas son comunes para los dos tipos de eventos.

ADMINISTRADORES: @-user1 @-user4

▼ DESGLOSE DE GASTOS:


▼ PRESUPUESTO DE GASTOS:

Coste: 120€

Fecha: 04-04-2023 15:20

Descripcion del gasto: Gasto de una noche de hotel

Eliminar Gasto




Presupuesto de: @-user4

Coste: 140.5€

Fecha: 24-03-2023 13:12

Descripcion del gasto: ferry y pescar en alta mar

Eliminar Gasto



○ AÑADIR GASTO DE PRESUPUESTO

► GASTOS:

▼ ACTIVIDADES:

Nombre de actividad:
actividad hotel california 2

Coste individual: 24

Participantes: @-user1

ELIMINAR

Gastos

Cualquier usuario puede presentar un gasto ocurrido durante el evento, los administradores pueden aceptarlo o rechazarlo, por ejemplo, un gasto de gasolina se podría aceptar, pero un gasto de auriculares no, ya que no es un gasto relacionado con el evento.

▼ DESGLOSE DE GASTOS:

▼ GASTOS:

Gasto de: @-user2

Coste: 111.11

Fecha: 28-02-2023 14:19

Descripcion del gasto: cabaña

ELIMINAR GASTO



Gasto de: @-user1

Coste: 8.87

Fecha: 28-02-2023 14:08

Descripcion del gasto: agua fresca



+ AÑADIR GASTO

▼ ACTIVIDADES:

Actividades

Un administrador puede crear una actividad, por ejemplo, si el evento es para ir a una casa rural, los gastos son para todos iguales, pero puede proponerse una actividad durante el evento que es opcional, por ejemplo ir a un concierto. Los que decidan ir al concierto pagan el coste como algo adicional.

Como participante del evento puedes unirte o salirte, como administrador puedes editarlo o eliminarlo, además.

▼ ACTIVIDADES:

Nombre de actividad:
CONCIERTO

Coste individual: 60

Participantes: @-user1
@-user2

Fecha y hora de inicio:
27-07-2023 00:00

Descripcion: Concierto más
cena en plaza de toros

ELIMINAR

ACTUALIZAR

SALIRSE

Nombre de actividad:
Aquapark

Coste individual: 31

Participantes:

Fecha y hora de inicio: --/--/--
--:--

Descripcion: Aquapark el
sábado

ELIMINAR

ACTUALIZAR

UNIRSE

+ CREAR ACTIVIDAD

Estado de cuentas

Cuando el evento tiene gastos que se han aceptado, automáticamente se suma tus gastos el gasto medio va conforme a los gastos totales aceptados. Aparece un botón para realizar un pago en caso de que no hayas pagado tu parte, te redirige a una ventana para realizar el pago y pagas conforme a lo que debes, si vas a pagar a alguien que le deben 20€ y tu solo debes 12€, como máximo vas a pagar 12€.

ESTADO DE CUENTAS:

@-user1 (54.01/54.01€) @-user2 (55.5/54.01€) @-user3 (52.51/54.01€) @-user4 (54.01/54.01€)

USUARIOS QUE DEBEN A USUARIOS

@-user1 no debe ni le deben dinero.

@-user2 ha pagado de más, le deben: 1.49€

@-user3 ha pagado de menos, debe: 1.5€

@-user4 no debe ni le deben dinero.

FINALIZAR EVENTO

Has entregado: 54.01€/54.01€

Pago total del Evento: 216.03€

Evento finalizado

En la ventana de inicio puedes acceder a los eventos finalizados, una vez que se han terminado no se pueden modificar, es a modo informativo. Al final hay un botón para poder eliminarlo para ti, pero el resto de los participantes lo tendrán hasta que decidan borrarlo.

EVENTO FINALIZADO


Evento SIN PRESUPUESTO

Nombre del Evento: sdfgsdfg

Fecha inicio: 30-03-2023 hasta:

Tags: sdfgsdfg

Descripcion: sdfgsdfg



PARTICIPANTES

@-user1 @-user2

ADMINISTRADORES: @-user1

DESGLOSE DE GASTOS:


GASTOS:

Gasto de: @-user2

Coste: 13

Fecha: 15-04-2023 11:39

Descripcion del gasto: asdf



ACTIVIDADES:

Nombre de actividad: esquiar2

Coste individual: 8

Participantes:


Fecha y hora de inicio: 30-03-2023 00:00

Descripcion:

Ajustes

Los ajustes muestran los datos personales, puedes cambiarlos a excepción del email y alias. También puedes borrar tu cuenta.

Foto



AJUSTES

Examinar...

No se ha seleccionado ningún archivo.

Contraseña *:

Confirmar contraseña *:

Actualizar Datos

Cerrar Sesión

Borrar cuenta

Mensajería

Aquí accedes a los chats tanto de los eventos como de los contactos.

MENSAJERÍA

CHATS DE EVENTOS

Nombre: Casa rural Granada2

VER EVENTO

Abrir chat Evento

Nombre: hotel california2

VER EVENTO

Abrir chat Evento

CHATS PRIVADOS

@-user2

VER DATOS DE USUARIO

Abrir chat


@-user4

VER DATOS DE USUARIO

Abrir chat

Chats Privados

Puedes enviar mensajes a otros contactos de manera privada con los datos de fecha y hora de cada mensaje.

 @-user2 VER DATOS DE USUARIO

01-05-2023 09:25

el campo está rellenado

01-05-2023 10:49

te llega el mensaje??

01-05-2023 10:50

eeoo

01-05-2023 10:51

a ver si llega

01-05-2023 10:51

si me llega

01-05-2023 10:52

esto hace scroll??

01-05-2023 10:52

vamos a ver

23-05-2023 19:19

compra hielo

Escribe tu mensaje! enviar mensaje

Chats de Eventos

Puedes enviar mensajes a los otros participantes del evento activo, con la información de quién es cada uno, fecha y hora de cada mensaje.

Casa rural Granada2 VER EVENTO

06-05-2023 12:42

hola evento 1

@-user2 06-05-2023 12:44

adfg

@-user2 06-05-2023 12:47

hola soy user2

@-user3 06-05-2023 15:28

hola aqui de vuelta

@-user4 06-05-2023 15:29

holaa cuando se compran las cosas??

@-user4 06-05-2023 15:45

vamos a ver el scroll

@-user4 06-05-2023 15:45

esto furrula??

@-user2 06-05-2023 15:57

eeo

@-user2 06-05-2023 15:58

Escribe tu mensaje! enviar mensaje

Contacto con el Admin

En caso de necesitar contactar con el administrador de la aplicación por algún motivo, puede hacerlo a través del correo electrónico sr.work.pap01@gmail.com. Actualmente se está trabajando en un sistema integrado dentro de la propia aplicación, tanto para contactar como para reportar o dar opiniones o mejoras recomendables.

Poco a poco iremos creciendo y mejorando la utilidad.