


스플래시 화면

GitHub 앱처럼 흰색
배경을 사용했습니다.

이것은 장식을 위한 애
니메이션 GitHub 이
미지입니다

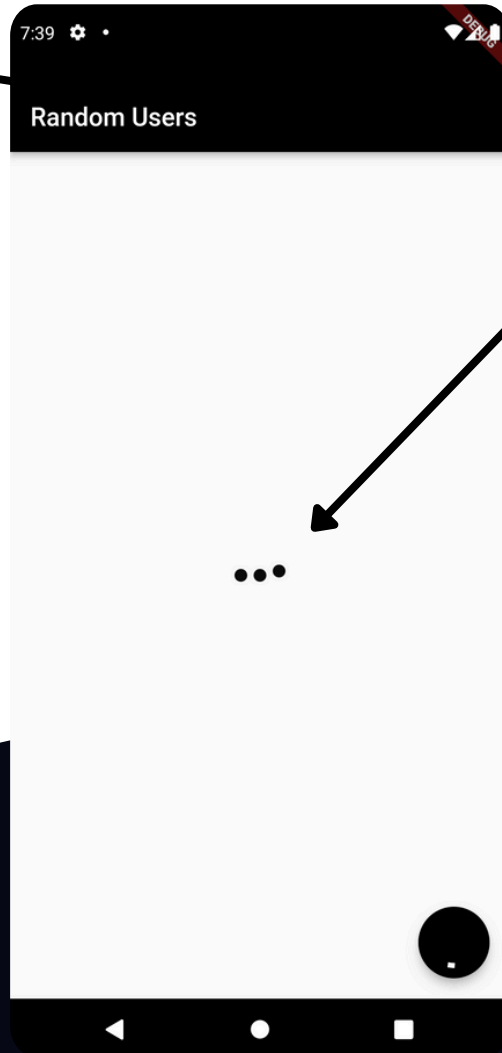


이것은 GitHub 앱의 스플래시
화면입니다

홈 화면

GitHub 색상 구성에
맞춘 검은색 앱 바

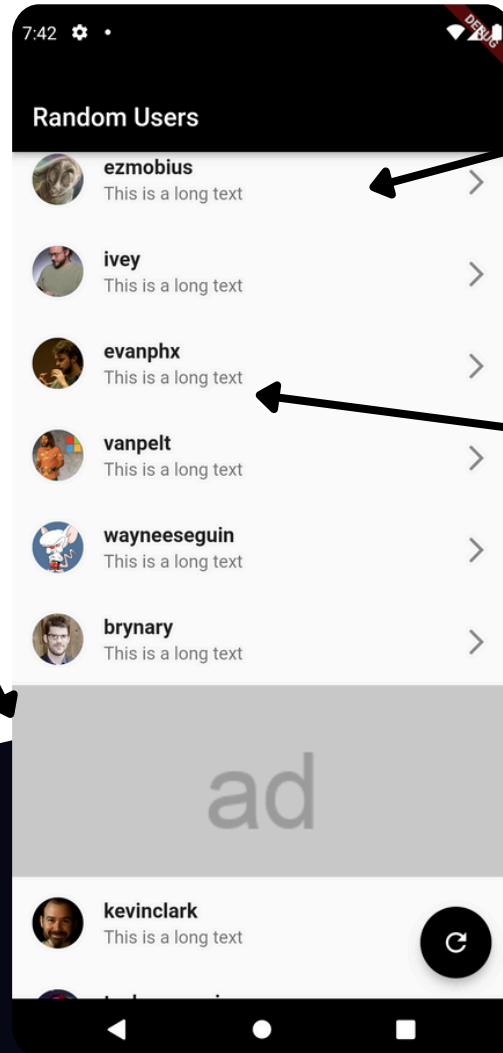
앱이 API를 호출하는
동안 로딩 위젯 표시



이것은 사용자 목록이 표시되는 홈 화면이
며, 앱에서 진행 중인 내용을 사용자에게
알리기 위해 로딩 위젯이 포함되어 있습니
다

홈 화면

광고는 이미지가 500픽셀임에도 불구하고 150의 높이로 표시됩니다. 이는 긴 이미지가 사용자 경험에 부정적인 영향을 미치지 않도록 하기 위함입니다



GitHub 사용자들은 시각적 일관성을 위해 8픽셀과 16픽셀의 일관된 간격을 유지하면서 표시됩니다

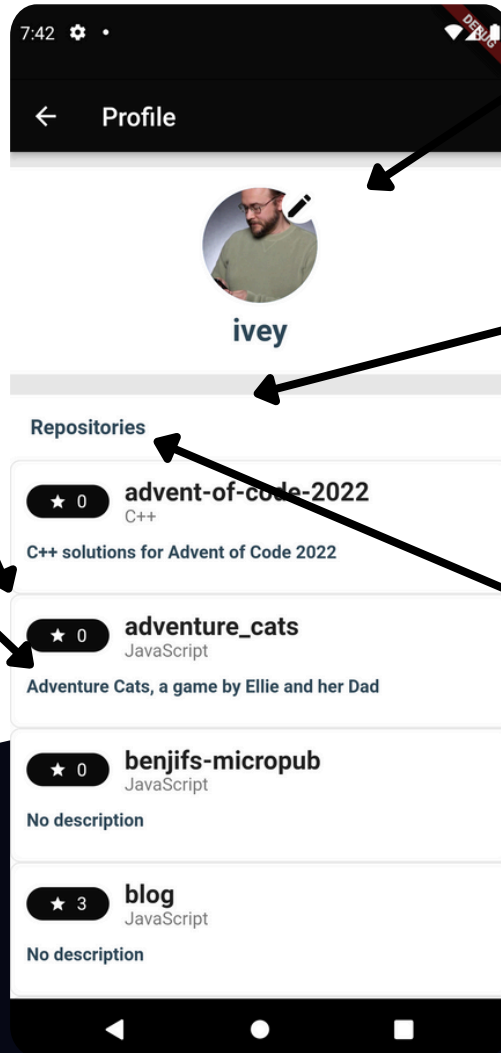
WhatsApp 디자인을 더 잘 모방하기 위해 작은 텍스트를 추가했습니다

이 페이지에서 가장 중요한 부분은 간격으로, 일관되게 8픽셀 또는 16픽셀로 설정되어 있습니다. 또한, 텍스트 크기는 표준화되어 눈에 편안하도록 합니다.

회색 선은 요소를 시각적으로 구분하는 데 사용되어, 단순한 간격 이상의 구분을 제공합니다

프로필 화면

프로필 사진은 꽤 크고 이름이 두드러지게 표시되어 있으며, WhatsApp 디자인을 모방하고 있습니다. 이 접근 방식은 섹션에 중요성을 부여하고 주목을 끌도록 합니다



이 얇은 회색 선은 사용자에게 섹션을 명확하게 구분하는 데 사용됩니다

페이지의 제목은 사용자가 무엇을 보게 될지 알려주는 데 중요합니다

블록은 더 균형 잡힌 외관을 위해 작은 검은색 원으로 구분됩니다. 제목과 부제목은 리스트 제목 레이아웃을 따릅니다

프로필 페이지는 사용자와 그들의 리포지토리를 보여줍니다. 색상과 간격의 일관성이 가장 중요한 요소이며, 텍스트 폰트 또한 표준화되어 있습니다