

The logo for Sipperec features the word "Sipperec" in a sans-serif font. The "S" is yellow, and the "i" is blue. The remaining letters "pperec" are dark blue. A yellow-to-blue gradient line passes through the "i" and "p".

Sipperec

The logo for MaPPiA features the word "MaPPiA" in a bold, white, sans-serif font. Below it, the tagline "better precision, better decision" is written in a smaller, white, sans-serif font.

MaPPiA
better precision, better decision

MaPPia

better precision, better decision



Janvier 2015

Guillaume Aronica

Ingénieur Géomètre ETP (IG2000),
Ancien Géomètre-Expert 10 ans à Lyon



CA : 950k €



Siège social



Effectif

→ 10 collaborateurs

1 Pôle technique et expérience client

→ Ingénieurs géomètres → Dessinateurs DAO

→ Support client → Chefs de projet SIG

1 Pôle Commercial



Secteurs d'activités

- Édition/développement de logiciels
- Hébergement informatique
- Topographie/Réseaux
- Formation



+ de 300 clients

Dont + de 60 Maîtres d'Ouvrage

+ de 800 utilisateurs de nos solutions

NOS VALEURS

Construisons ensemble une donnée géolocalisée plus juste et plus fiable

EXPERTISE



- ✓ Equipe dédiée aux sujets DAO, BIM et SIG
- ✓ Forte expérience métier en dessin, géomatique et topographie
- ✓ Accompagnement sur mesure en fonction de vos besoins

VISION



- ✓ Vision long-terme de la qualité
- ✓ Fiabilisation et homogénéisation
- ✓ Interopérabilité

INNOVATION



- ✓ Améliorations constantes de nos solutions
- ✓ Pôle R&D dédié
- ✓ Ecoute active des besoins du marché

HUMAIN



- ✓ Equipe support à l'écoute
- ✓ Proximité avec nos clients
- ✓ Agilité et flexibilité de nos équipes

Equipe et Solutions Françaises 

NOS SOLUTIONS

Une offre complète autour des données, notamment DAO, BIM, SIG et nuages de points

GOVALID

- ✓ Solution 100% Web,
- ✓ Guichet pour vos prestataires
- ✓ Contrôle de conformité
- ✓ Traitements géographiques

GOSUITE

- ✓ Solution pour AutoCAD et Revit
- ✓ Liée aux plateformes GOVALID et GO3D
- ✓ Contrôle de conformité et correction
- ✓ Outil d'aide au dessin réseaux et topo

GO3D

- ✓ Solution 100% Web
- ✓ Photogrammétrie
- ✓ Livrable nuage de points 3D
- ✓ Orthophoto géoréférencée

**GOVALID™, GOSUITE™, GO3D™
sont développées et commercialisées
par MAPPIA SAS.**

ILS NOUS FONT CONFIANCE

MAPPIA

Production



Entreprises prestataires/Maitres d'œuvre



Maitres d'ouvrage privés/publics



The image features a dark blue background with a complex, glowing network of light blue lines and dots, resembling a circuit board or data network. Overlaid on the left side are several thick, curved lines in a gradient of yellow and orange. The word "GOVALID" is written in a large, white, sans-serif font, with the "GO" part being significantly larger than "VALID".

GOVALID

**LA plateforme pour contrôler
et transformer vos données**

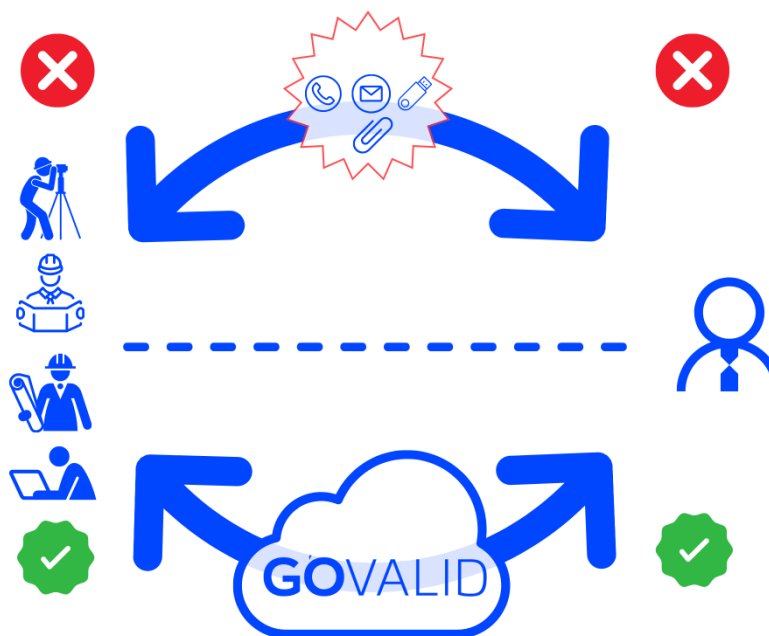
LE CONCEPT DE NOTRE PLATEFORME INNOVANTE ET INTUITIVE

MaPPia

Sans GOVALID

- ⊗ Risque de perte d'informations,
- ⊗ Qualité et sécurité des données non garanties
- ⊗ Processus de traitement hétérogène
- ⊗ Intégration des données coûteuse et chronophage

Prestataires (TP, bureau
d'études, géomètres...)



Maître d'ouvrage

Avec GOVALID

- ✓ Informations tracées et centralisées
- ✓ Qualité et sécurité des données garanties
- ✓ Processus de traitements identiques
- ✓ Traitements dédiés, intégration fiabilisée et facilitée.
- ✓ Réactivité dans le suivi technique et nouveau projet

Une solution innovante

Pour vous accompagner dans le contrôle qualité de vos données !

Une plateforme SaaS :

- ✓ Simple et fiable pour une rapidité de décision et une qualité de l'information
- ✓ Sur mesure et adaptable selon vos besoins spécifiques
- ✓ Clé en main une fois configuré
- ✓ Développée et hébergée en France

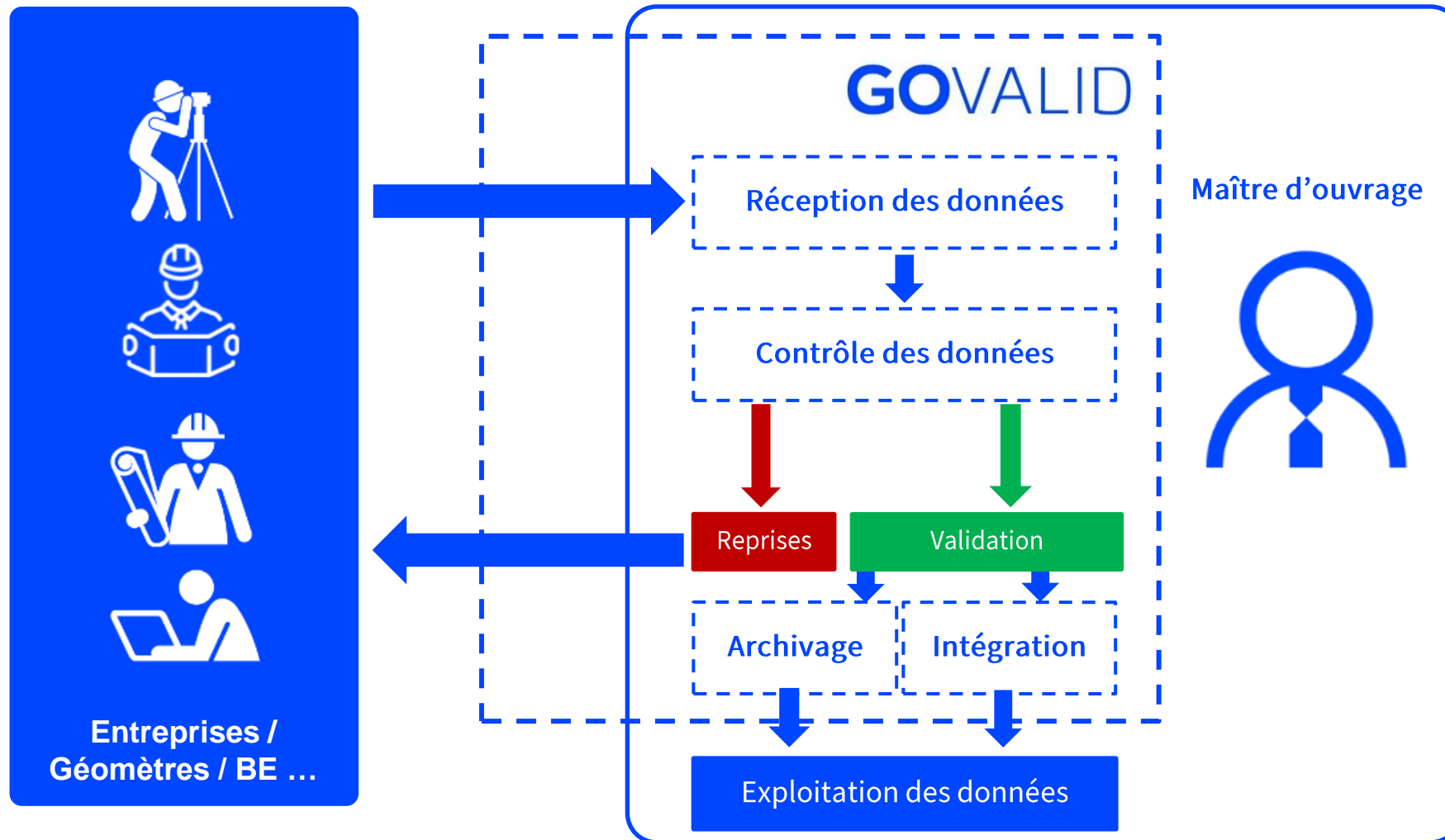


Une équipe experte et réactive pour:

- ✓ les paramétrages
- ✓ la maintenance et le support
- ✓ vous conseiller sur les bonnes pratiques



Processus de production de données avec des prestataires



PRINCIPE DE LA PLATEFORME

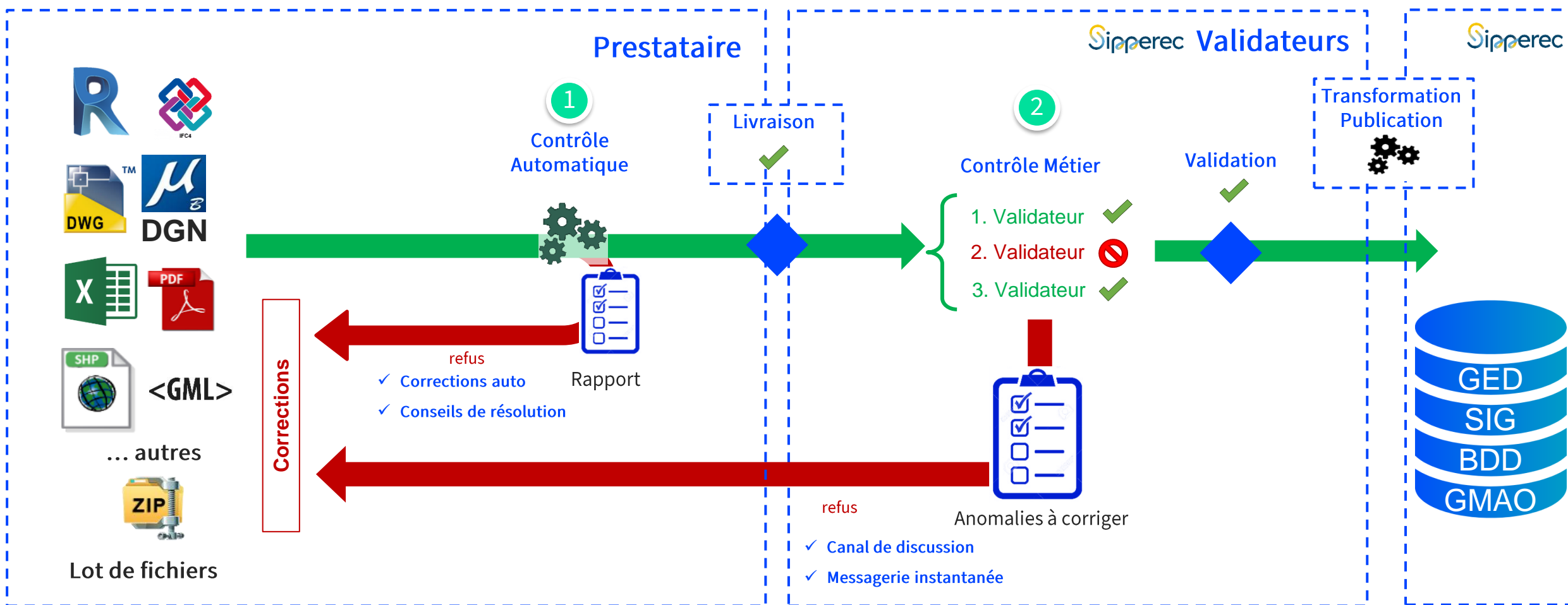
MaPPia

Workflow de livraison/validation avec GOVALID

Dépôt et contrôle automatique

Contrôle métier et validation

Intégration



MODULE ARMOIRE A PLANS

MAPPIA

Armoire numérique de fichiers géoréférencés

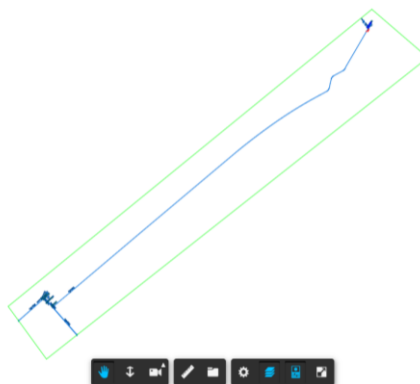
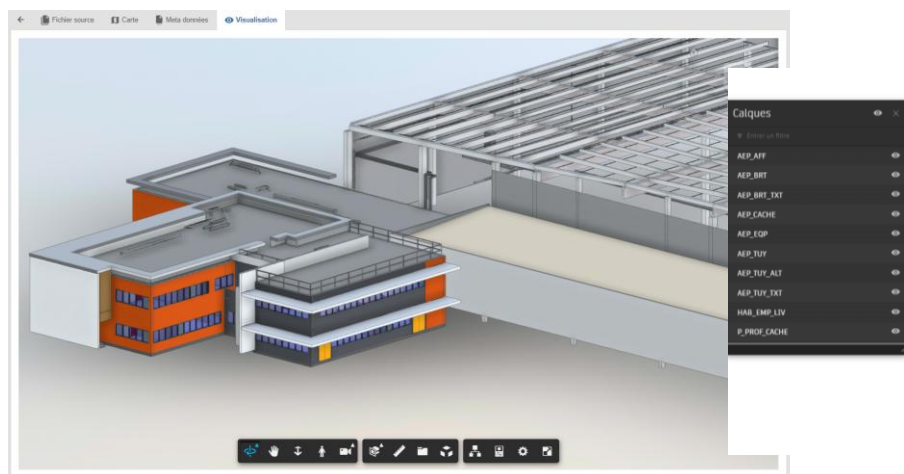
The screenshot displays the GO VALID application interface, which is a digital file cabinet for georeferenced files. The interface is divided into several sections:

- Left Panel (File List):** A list of files with their names, dates, and IDs. The file **69143_Neuville_IC_DTR_11012021.dwg** is highlighted with a yellow box.
- Map:** A map of Europe showing the location of the files. The file **69143_Neuville_IC_DTR_11012021.dwg** is located in France, near Paris.
- Right Panel (Dashboard):** A dashboard with various metrics and a table of files.
 - Statuts:** 7 En attente de prise en charge, 3 En attente de livraison, 0 En attente de décision, 0 En attente de correction.
 - Détails:** 1 Long, 0 Moyen, 0 Court, 9 Dépassé.
 - Pénalités:** 0,00 Ce mois.
 - Livrables:** A table with columns for Libellé, REF, and Date de livraison souhaitée.

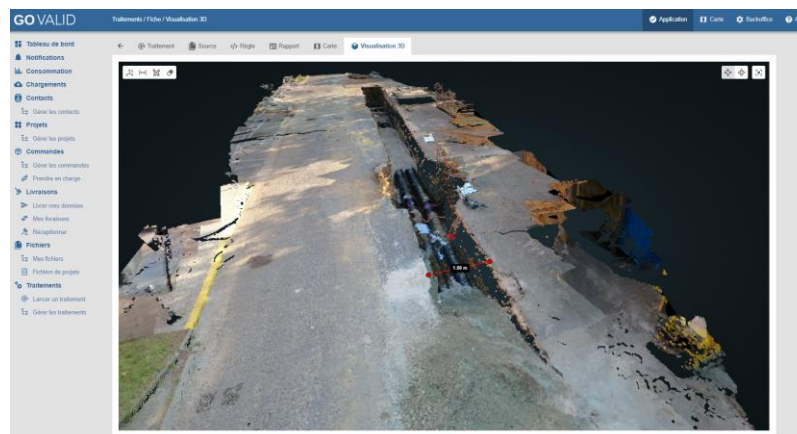
The dashboard also includes a bar chart showing the number of files by month and a table of files with their status and dates.

- ✓ Géolocalisation des fichiers
- ↔ Arborescence de fichiers partagés
- ✓ Emprise par fichier ou dossier de fichiers
- ✓ Métadonnées

Visualisation en ligne

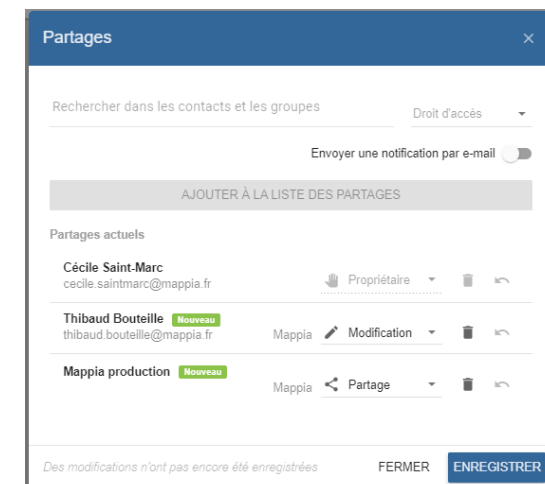


- ✓ Nuages de points LAZ
 - ✓ Maquettes BIM RVT et IFC
 - ✓ Plans DWG, DGN
 - ✓ Fichiers SHP
 - ✓ Excel, Word, PDF, Images, Txt...
- 32 formats pris en charge.



Partage de fichiers interne/externe

- ✓ par utilisateur ou par groupes
- ✓ Gestion des niveaux de droits (Lecture, Ecriture)
- ✓ Envoi de lien de téléchargement
- ✓ Pas de limite de durée de stockage sur la plateforme



The background is a solid blue color. Overlaid on this are several thin, light blue lines that form a complex, interconnected network resembling a circuit board or a neural network. These lines are of varying thickness and form a dense web across the upper right portion of the image. On the left side, there are several smooth, curved lines in a bright yellow color. These curves start from the left edge and sweep downwards and to the right, eventually merging into a single, thin green line that extends horizontally across the bottom of the image. The text 'Déploiement et Conclusion' is positioned in the bottom left corner, rendered in a bold, white, sans-serif font.

Déploiement et Conclusion

RÉSUMÉ DE LA SOLUTION GOVALID

Fonctionnalités

- ✓ Paramétrage de contrôle
- ✓ Workflow de validation paramétrable
- ✓ Gestion des anomalies métiers
- ✓ Contrôles unitaires ou en lot
- ✓ Livrable contrôlé en amont de la réception
- ✓ Mise à disposition des rapports de traitement

Avantages

- ✓ Informations tracées et centralisées
- ✓ Qualité et sécurité des données garanties
- ✓ Rapports de traitements détaillés avec conseils de résolution
- ✓ Circuit d'export et de mise à jour simplifié et fiabilisé
- ✓ Offre complète autour de vos données
- ✓ Conformités des données assurées

Un investissement maîtrisé : Paramétrage initial, abonnements et formations

Paramétrage : Un format adapté à votre contexte

Paramétrage des contrôles et traitements automatiques → prix de développement : 900€ HT/jour

Plateforme personnalisée GOVALID : <https://sipperec.govalid.io>, chartée à vos couleurs : forfait 500€ HT de création

Déploiement à étudier selon contexte

Éditeur référencé
UGAP-SCC



Abonnements et formations:

	Prestataire	Utilisateur	Administrateur
Abonnements individuels	400 € HT/an (ou 950€ avec GOSUITE) (à la charge du prestataire ou du MOA)	820 € HT / an	1100 € HT / an
Formations individuelles en ligne	100 € HT / compte	200 € HT / compte	200 € HT / compte
Fonctionnalités	<ul style="list-style-type: none">✓ Livraison✓ Contrôle✓ Stockage des données	<ul style="list-style-type: none">✓ Création et validation de commandes✓ Contrôles et traitements✓ Stockage des données✓ Armoire à plan carto	<ul style="list-style-type: none">✓ Profil utilisateur✓ Supervision des comptes✓ Gestion des droits✓ Edition des paramètres

✓ Les abonnements comprennent: stockage, traitements, maintenance, support technique, ...

→ Prix à étudier en cas de fort volume

MaPPia

Merci
pour votre
attention

Thibaud BOUTEILLE

Ingénieur commercial

06 81 69 42 55

thibaud.bouteille@mappia.fr



Webinaires :



[De la réception de vos données géographiques
jusqu'aux réponses aux DT-DICT](#)



[Comment déployer un guichet pour vos prestataires
dans le cadre de votre marché topo/réseaux](#)

Interviews :



[L'utilisation de GOVALID par le SDEEG](#)



[GOVALID : Témoignage d'Ecartip](#)



Mappia

better precision, better decision

www.mappia.fr