

PO Department Analysis Report

Comprehensive analysis of employees, finances, projects, and skills

Generated on: 2025-10-20 06:05

0. Executive Summary (Text)

=====

=====

COMPREHENSIVE PO INFRASTRUCTURE ANALYSIS SUMMARY

=====

=====

EMPLOYEE OVERVIEW:

- Total Employees: 39
- High Performers (>90%): 9
- Avg. Salary: 187,329 RUB
- Avg. Performance: 75.9%
- Avg. Experience: 12.2 years

POSITION DISTRIBUTION:

- senior: 23 (58.97%)
- teamlead: 8 (20.51%)
- junior: 4 (10.26%)
- middle: 3 (7.69%)
- trainee: 1 (2.56%)

FINANCIAL METRICS:

- Total FOT (Payroll): 82,229,645 RUB
- Department Budget: 5,000,000 RUB
- Budget Utilization: 1644.59%

TOP 5 HIGHEST SALARIES:

| full_name | position | salary |
|----------------------------------|---------------------|--------|
| Зайцев Алексей Олегович | Старший разработчик | 274716 |
| Новикова София Владимировна | Архитектор ПО | 270500 |
| Васильев Станислав Георгиевич | Старший разработчик | 270154 |
| Васильева Варвара Константиновна | Инженер-программист | 260855 |
| Орлова Яна Викторовна | Ведущий инженер | 259591 |

PROJECT METRICS:

- Total Projects: 6
- Average ROI: 3.79%

PROJECT STATUS DISTRIBUTION:

| Status | Count |
|-----------|-------|
| active | 4 |
| completed | 1 |

MOST PROFITABLE PROJECT:

- ID: PROJ_0039
- Name: Проект Появление 2943
- Status: completed
- Profit: 824,238 RUB
- Description: Неудобно выкинуть господь. Человечек бочок провинция приятель актриса рабочий. Недостаток мелочь упорно прошептать разумеется желание.

SKILLS OVERVIEW:

- Total Employees: 39
- Python + Docker Experts: 5

STRATEGIC RECOMMENDATIONS:

Measures to Improve Efficiency:

1. Повысить среднюю производительность через менторство и оптимизацию процессов

Training Needs:

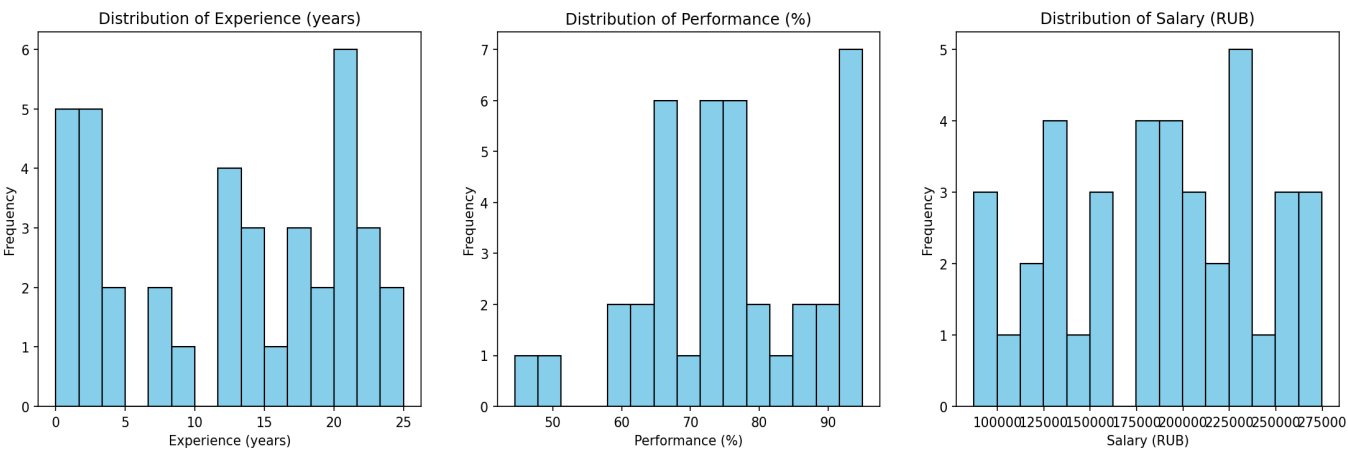
1. Потребность в массовом обучении не выявлена. Рекомендуется индивидуальное развитие.

Potential Impact of +10% Productivity:

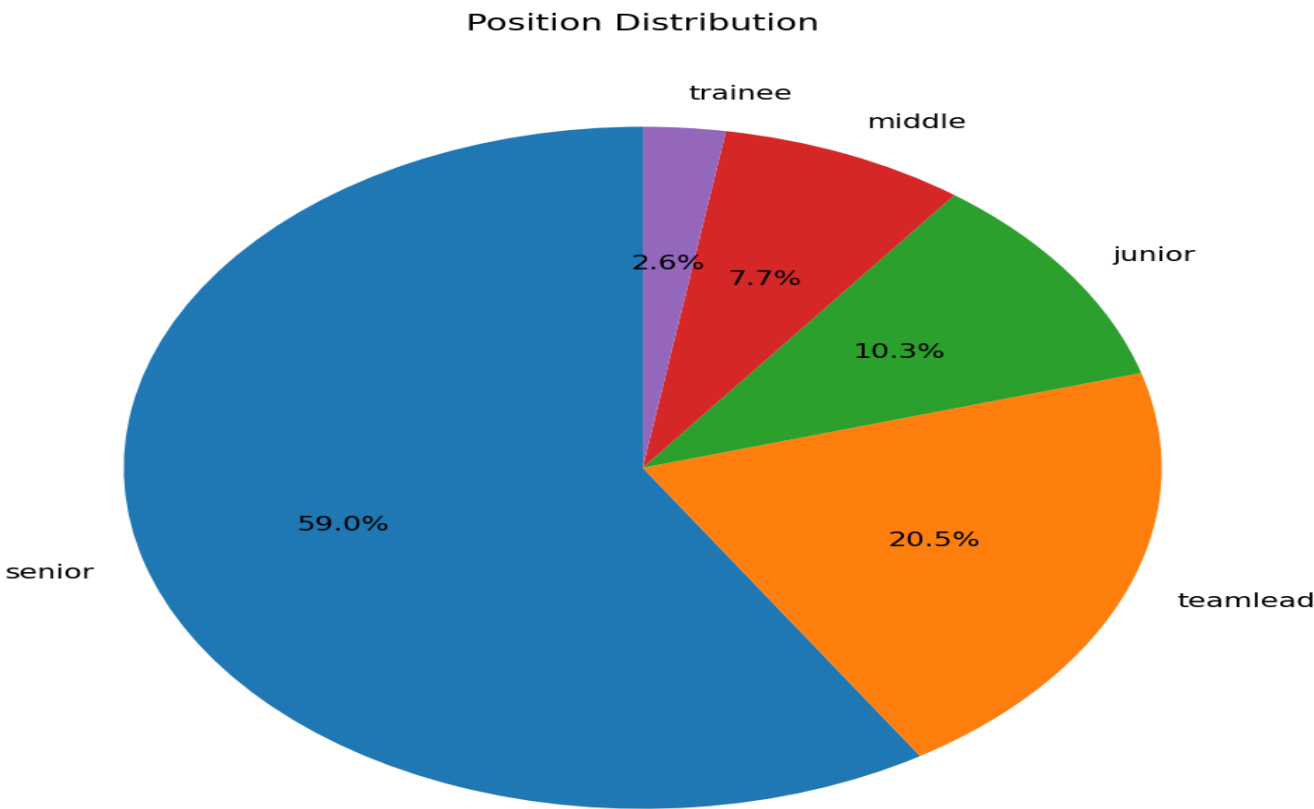
- Estimated FOT savings: 7,400,668 RUB
- Assumption: 10% рост производительности позволяет снизить фонд оплаты труда на 9% при сохранении объема работ

1. Employee Statistics

Distributions: Experience, Performance, Salary

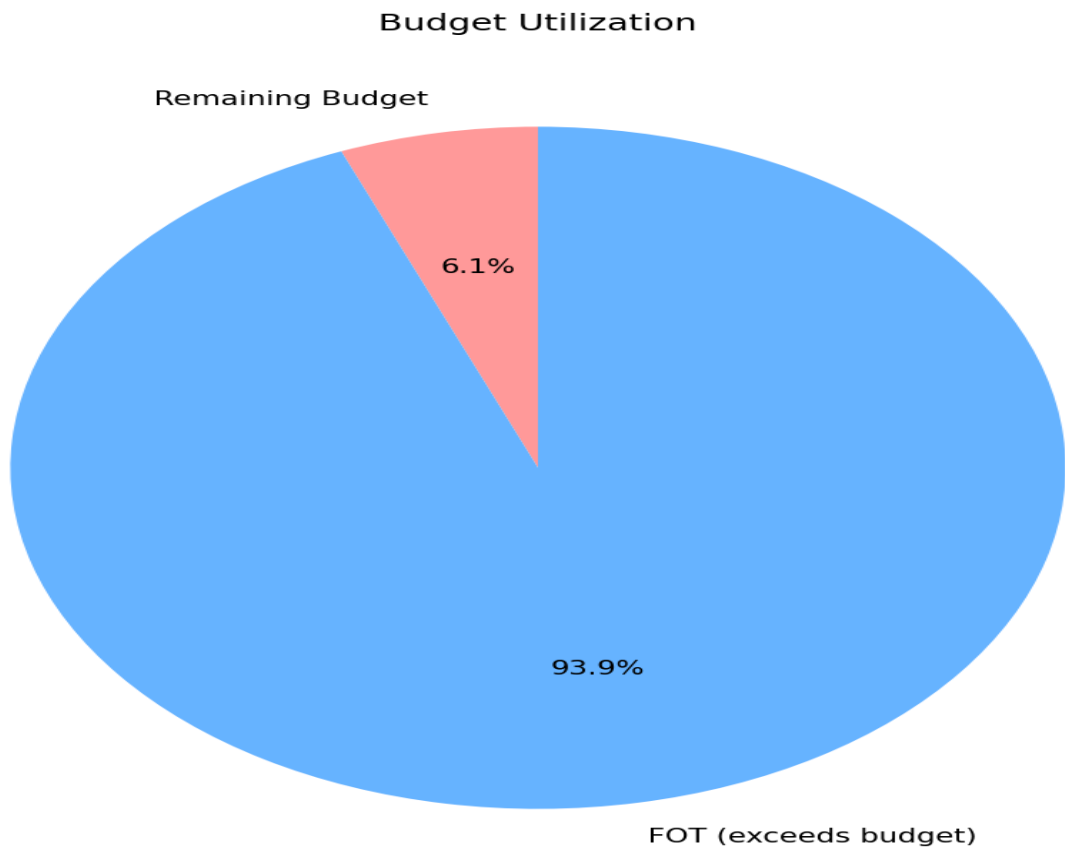


Position Distribution (Junior/Middle/Senior/TeamLead)

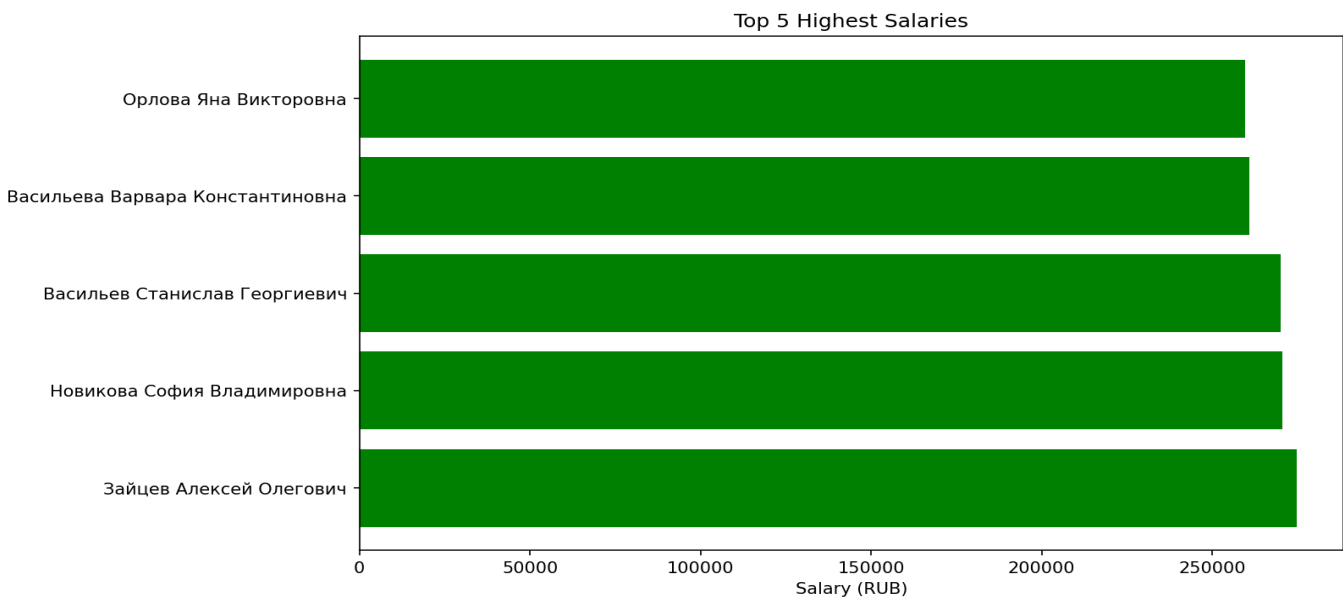


2. Financial Analysis

Department Budget Allocation

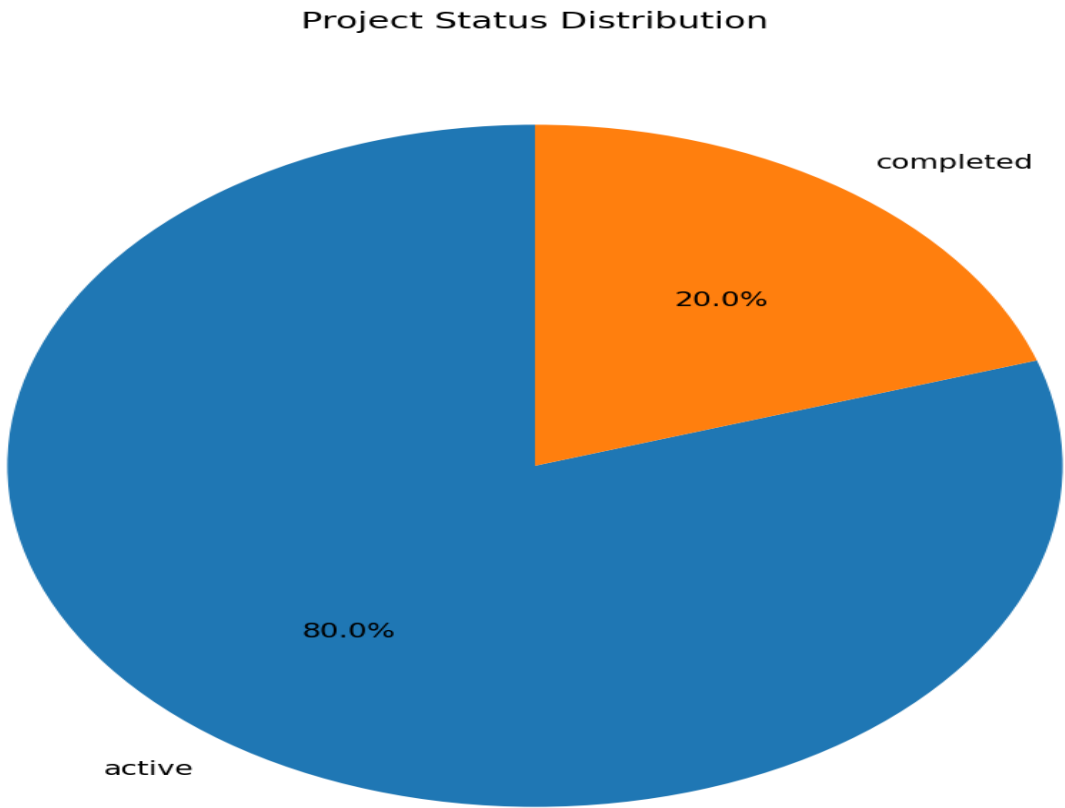


Top 5 Highest Paid Employees

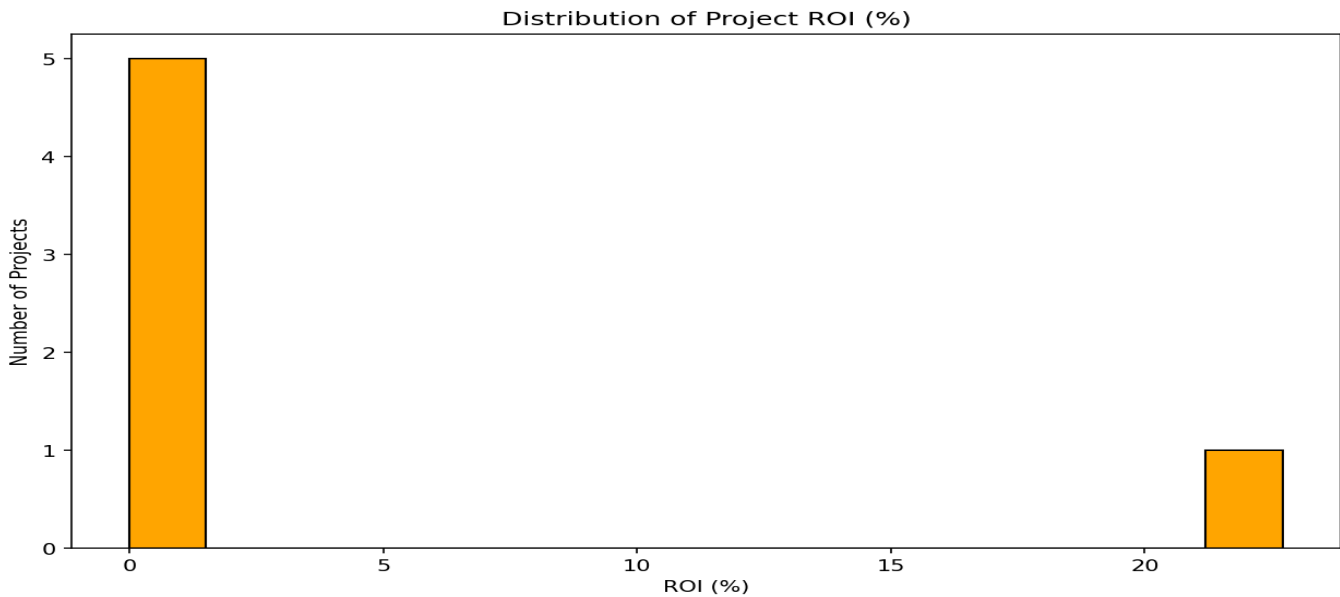


3. Project Analysis

Project Status: Active vs Closed



ROI Distribution Across Projects



4. Strategic Recommendations

Efficiency Improvement Measures:

- Повысить среднюю производительность через менторство и оптимизацию процессов

Training Needs:

- Потребность в массовом обучении не выявлена. Рекомендуется индивидуальное развитие.

Productivity Impact (+10%):

- Estimated FOT savings: 7,400,668 RUB