



MANUAL DE USUARIO

DE LA APLICACIÓN MOVIL

MOVIES AMERICANA

ELABORADO POR:

STEICY DE LA TORRE ANGULO

2022

1. TABLA DE CONTENIDO

2. INTRODUCCION.....	3
3. DESCRIPCIÓN DE LA APLICACIÓN	4
1. Icono de la app.....	4
2. Menú de aplicaciones.....	4
3. Vista principal.....	5
4. Scroll de la vista principal.....	5
5. Vista horizontal de películas.....	6
6. Vista del detalle de la película	6
7. Pasos para ver el link	7
8. Página web de la película.....	7
9. Parte inferior de la vista detalle	8
10. Detalle de las películas similares	8
11. Botones superiores del detalle.....	9
4. MODO DARK.....	10
1. Modo oscuro de la vista principal	10
2. Modo oscuro de la vista detalle.....	10

2. INTRODUCCION

El presente manual se elabora con el fin de poder brindarle al usuario un manejo y conocimiento adecuado de la aplicación, facilitando la navegación dentro de sus funciones con pantallazos descriptivos para una mejor comprensión.


3. DESCRIPCIÓN DE LA APLICACIÓN

La aplicación se identifica con el icono/imagen que se muestra a continuación, el cual debe estar visible al tener la app instalada en el dispositivo móvil.



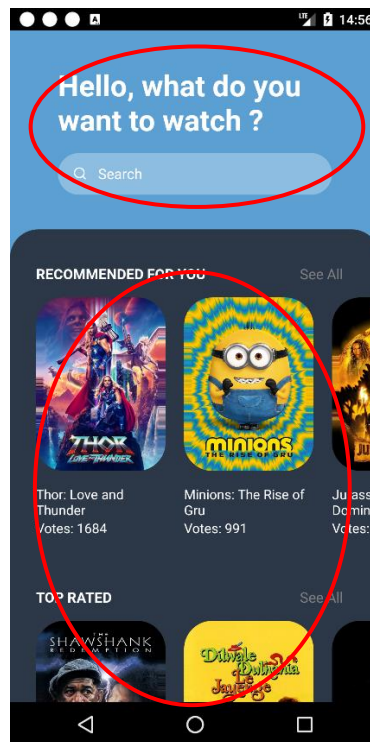
1. Icono de la app

Al presionar el icono/imagen, se abrirá la pantalla para continuar a la vista principal.



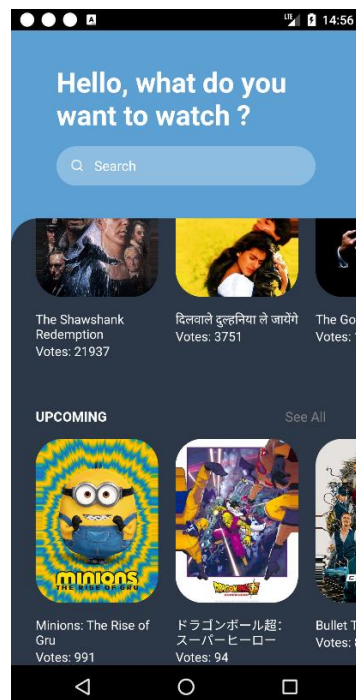
2. Menú de aplicaciones

En la vista principal el usuario podrá observar dos divisiones. En la división superior se encuentra un mensaje de bienvenida y un buscador de películas.



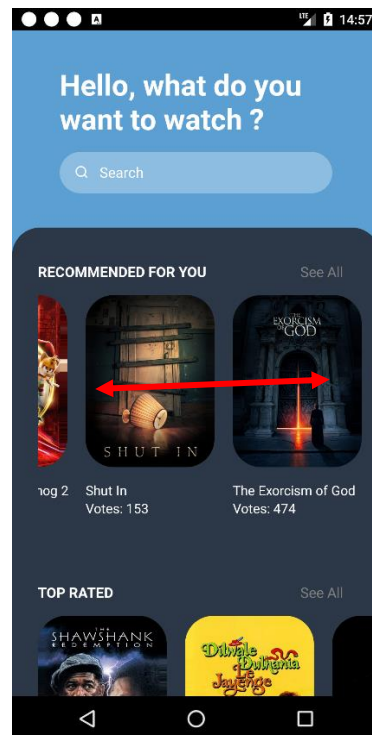
3. Vista principal

En la división inferior el usuario podrá observar una lista de películas divididas por grupos. Las películas recomendadas para el usuario, las películas más valoradas y las próximas a estrenar.



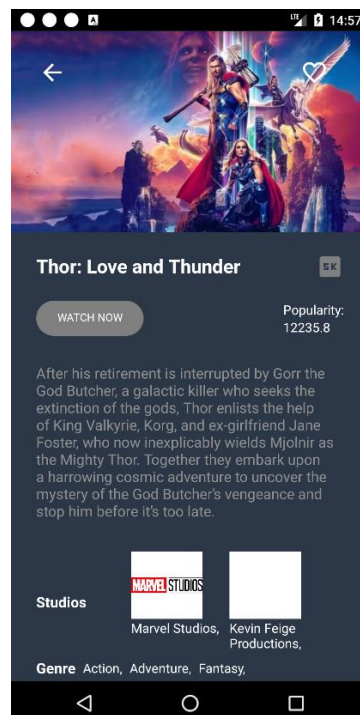
4. Scroll de la vista principal

En cada grupo de películas, el usuario podrá desplazarse horizontalmente para observar toda la lista.



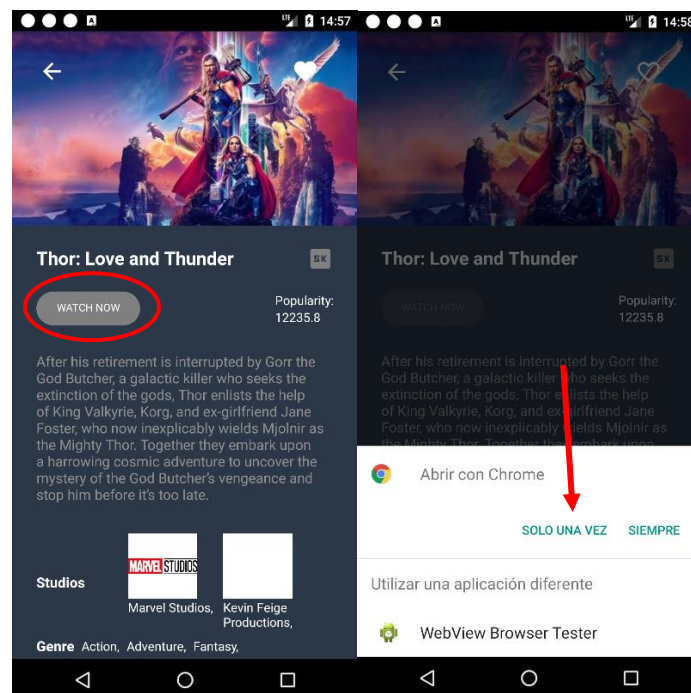
5. Vista horizontal de películas.

Al seleccionar el poster de una película, se mostrará la vista del detalle de la película en el cual, el usuario podrá observar: El fondo de la película, el título de la película, la popularidad que ha tenido la película, un botón de “Ver ahora” y la descripción de la película.




6. Vista del detalle de la película

Al seleccionar el botón de “Ver ahora”, el botón redireccionará a la pagina web de la película, por esto saldrá una ventana donde el usuario podrá escoger el navegador de su preferencia.



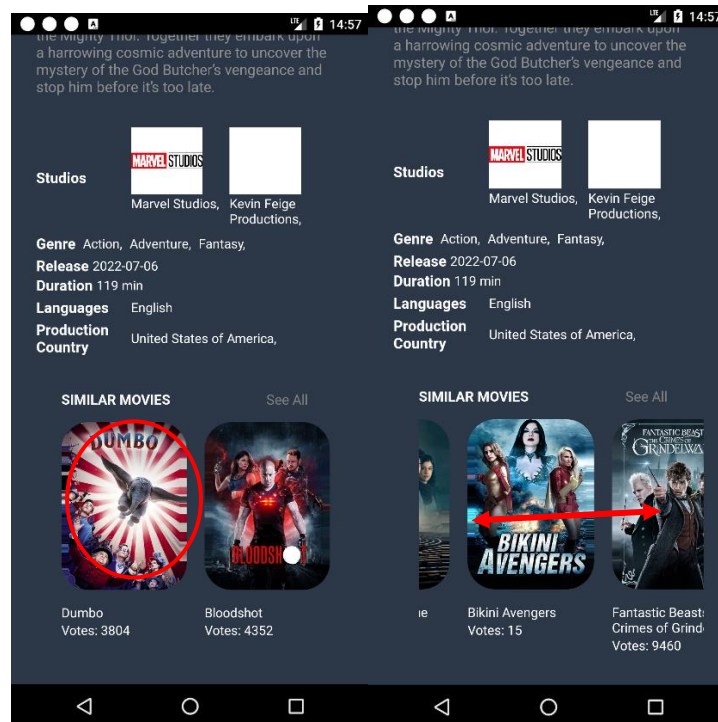
7. Pasos para ver el link

Después de seleccionar el navegador de su preferencia, el usuario podrá navegar por la pagina web de la película a su gusto.



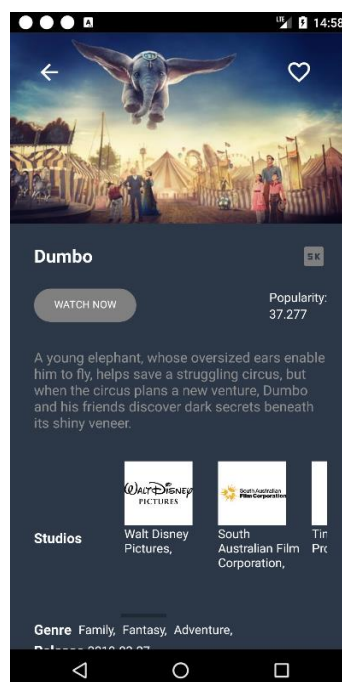
8. Página web de la película

Volviendo a la vista del detalle, el usuario podrá desplazarse al inferior de la vista y observar: los estudios que produjeron la película, los géneros de la película, la fecha de publicación de la película, la duración de la película, el lenguaje, y el país de producción. Además de eso, podrá encontrar una lista de películas similares a la actual.



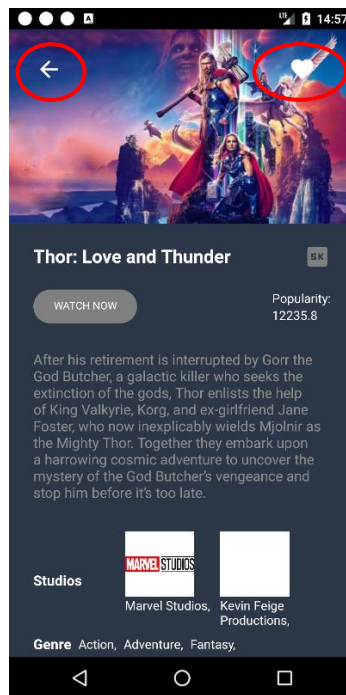
9. Parte inferior de la vista detalle

Al seleccionar una película de la lista de películas similares, el usuario será dirigido a vista del detalle de esa película donde podrá encontrar todas las opciones descritas anteriormente.



10. Detalle de las películas similares

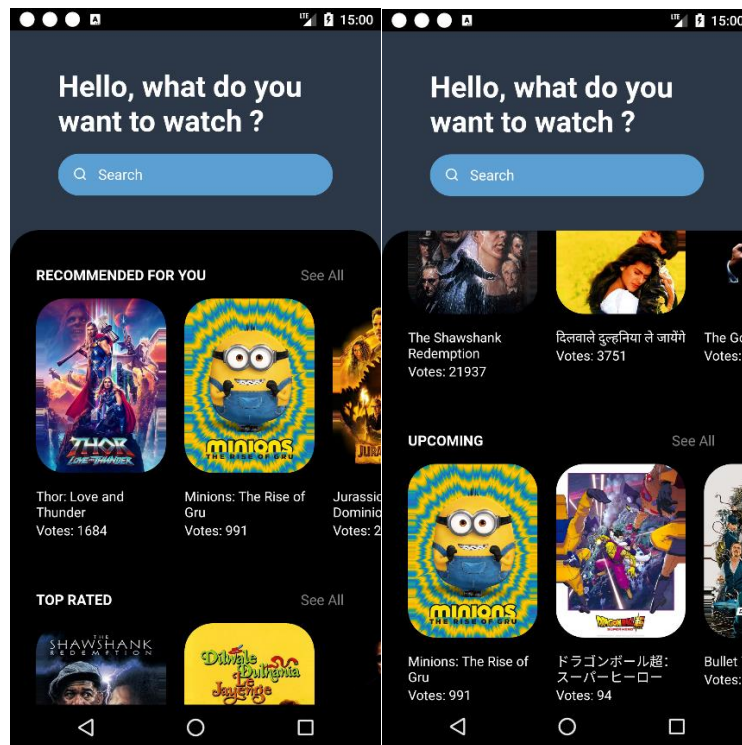
Por último, el usuario podrá encontrar el botón de favorito, para marcar sus películas favoritas y el botón de volver para volver a la vista principal.



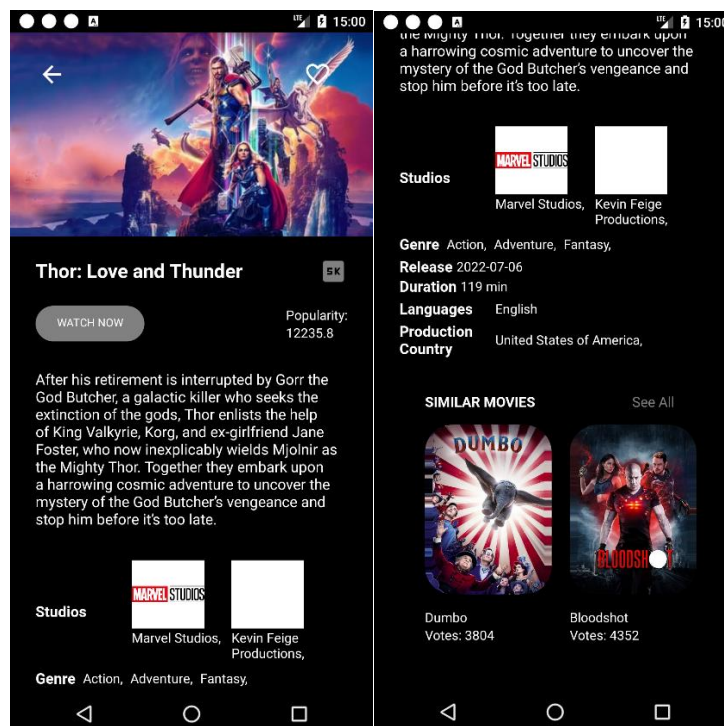
11. Botones superiores del detalle

4. MODO DARK

El usuario también podrá disfrutar del modo oscuro de la aplicación cuando active el modo oscuro su dispositivo.



1. Modo oscuro de la vista principal



2. Modo oscuro de la vista detalle