

Dados para abastecer SEU CARRO.

Projeto Resilia - Senac



Os dados mostrados nos slides são demonstrativos, para informações completas, acesse o [link](#).



Gas station

Quem somos:

Nossa equipe DATA CLEAN foi escalada pela Agência Nacional de Petróleo e Gás Natural e Biocombustíveis (ANP) para realizar uma análise exploratória, relacionada ao preço de venda da gasolina e do etanol.

Os dados mostrados nos slides são demonstrativos, para informações completas, acesse o [link](#).

Nossa equipe




**Davi
Moraes**
Co-facilitador



**Sheila
Salles**
Gestora de
Conhecimento



**Joice
Souza**
Colaboradora I



**Diego
Nieto**
Colaborador II



**Victor
Rangel**
Colaborador III

Dados Trabalhados:

2023

Março


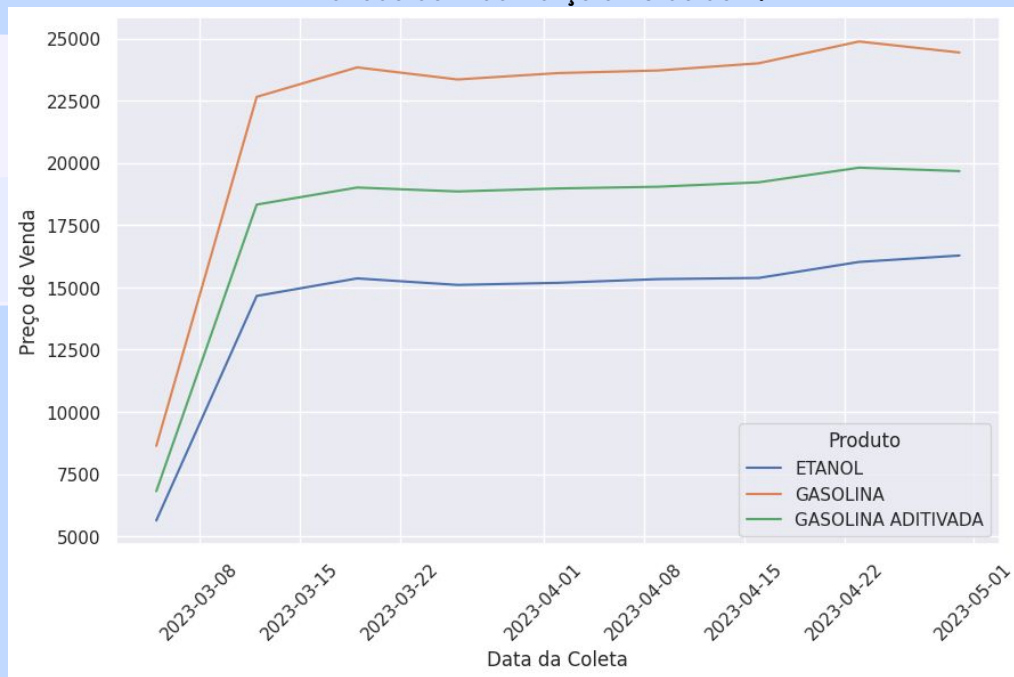
Vendas da Gasolina,
Gasolina Aditivada e
Etanol

Abril

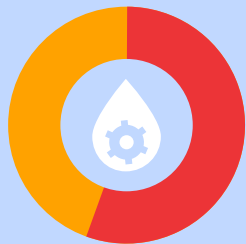
Vendas da Gasolina,
Gasolina Aditivada e
Etanol

1. Como se comportaram os preços dos combustíveis de Março e Abril ?

Período de 1º de março a 30 de abril.

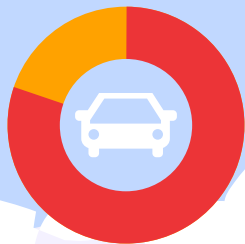


2. Qual o preço médio da gasolina e do etanol no período de 1º de março a 30 de abril?



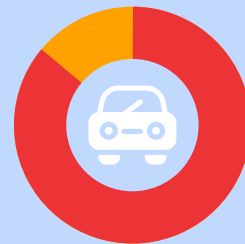
R\$ 4,14

ETANOL



R\$ 5,51

GASOLINA








R\$ 5,69

**GASOLINA
ADITIVADA**

3. Quais os 5 estados com o preço médio mais caro da gasolina e do etanol?






Etanol

MEDIA

AP		R\$ 5,15
RO		R\$ 4,91
RS		R\$ 4,90
RR		R\$ 4,90
PA		R\$ 4,76






Gasolina

MEDIA

AM		R\$ 6,46
RR		R\$ 6,08
RO		R\$ 5,99
AC		R\$ 5,91
RN		R\$ 5,89

Gasolina Aditivada

MEDIA

AM		R\$ 6,49
RR		R\$ 6,15
RO		R\$ 6,08
CE		R\$ 5,99
AC		R\$ 5,98

Preços médios no período de 1º de março a 30 de abril.

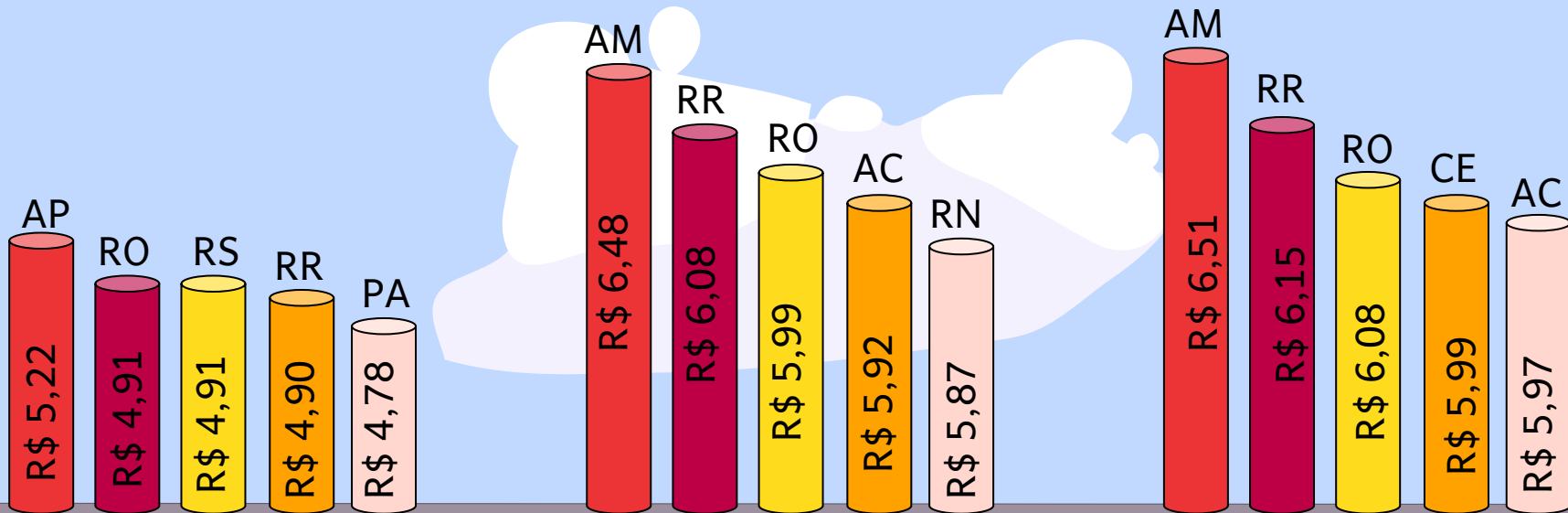
4- Qual o preço médio da gasolina e do etanol por estado?

Preços médios de 01/Março a 30/Abril.

Etanol

Gasolina

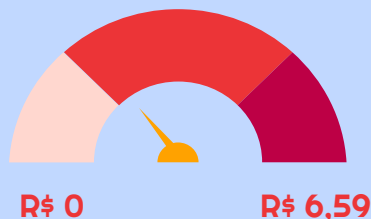
**Gasolina
Aditivada**



Os dados mostrados nos slides são demonstrativos, para informações completas, acesse o [link](#).

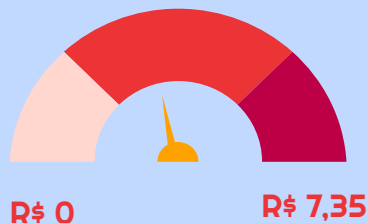
5. Qual o município que possui o menor preço para a gasolina e para o etanol?

ETANOL



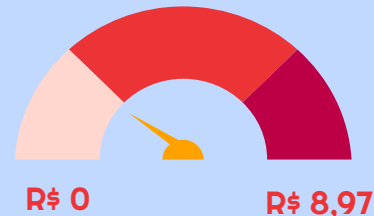
**VARZEA
GRANDE
R\$ 3,13**

GASOLINA



**SÃO PAULO
R\$ 4,23**

**GASOLINA
ADITIVADA**



**ITU
R\$ 4,52**


Menores preços no período de 1º de março a 30 de abril.

Os dados mostrados nos slides são demonstrativos, para informações completas, acesse o [link](#).




6. Qual o município que possui o maior preço para a gasolina e para o etanol?

ETANOL




PAULINIA
R\$ 6,59

GASOLINA



TEFE
R\$ 7,35

GASOLINA ADITIVADA



ARIQUEMES
R\$ 8,97

Maiores preços no período de 1º de março a 30 de abril.

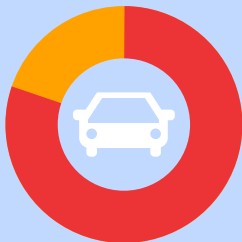
Os dados mostrados nos slides são demonstrativos, para informações completas, acesse o [link](#).



7. Qual a região que possui o maior valor médio da gasolina?

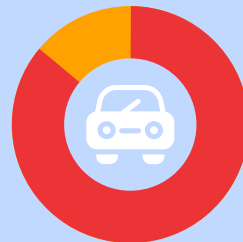
REGIÃO NORTE

Maiores valores médios no período de 1º de março a 30 de abril.



R\$ 5,85

GASOLINA



R\$ 6,03

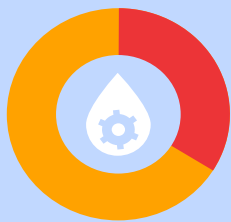
**GASOLINA
ADITIVADA**



Os dados mostrados nos slides são demonstrativos, para informações completas, acesse o [link](#).

8. Qual a região que possui o menor valor médio do etanol?

REGIÃO
CENTRO-OESTE



R\$ 3,96

ETANOL

Menor valor médio no período de 1º de março a 30 de abril.



Os dados mostrados nos slides são demonstrativos, para informações completas, acesse o [link](#).

9. Há alguma correlação entre o valor do combustível etanol e a região onde ele é vendido?

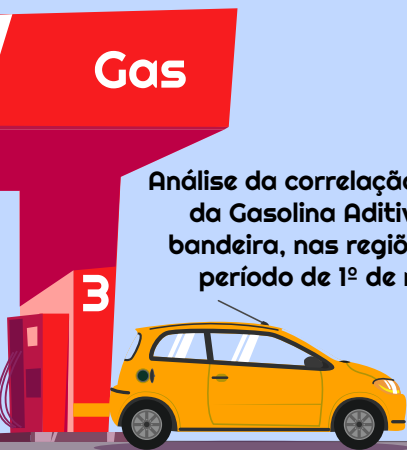


Análise da correlação dos valores de vendas do Etanol entre todas as regiões, no período de 01 de março a 30 de abril.



Os dados mostrados nos slides são demonstrativos, para informações completas, acesse o [link](#).

10. Há alguma correlação entre o valor do combustível gasolina e a bandeira que vende ele?



Gas

Análise da correlação dos valores de vendas da Gasolina Aditivada, separados por bandeira, nas regiões do Norte durante o período de 1º de março a 30 de abril.



Os dados mostrados nos slides são demonstrativos, para informações completas, acesse o [link](#).

Perguntas extras



11. Em quais postos foi mais vantajoso abastecer com o Etanol ao invés da gasolina?

Etanol	Gasolina
3,13	4,79

POSTO MARIO ANDREAZA
COMERCIO DE COMBUSTIVEIS
LTDA - MT

A diferença entre eles é de 34,7%

Etanol	Gasolina
3,13	4,79

PAPITO AUTO POSTO VARZEA
GRANDE LTDA - MT

A diferença entre eles é de 34,7%

Etanol	Gasolina
3,14	4,79

AUTO POSTO BRASIL LINS
COMERCIO DE COMBUSTIVEIS
LTDA - SP

A diferença entre eles é de 34,4%

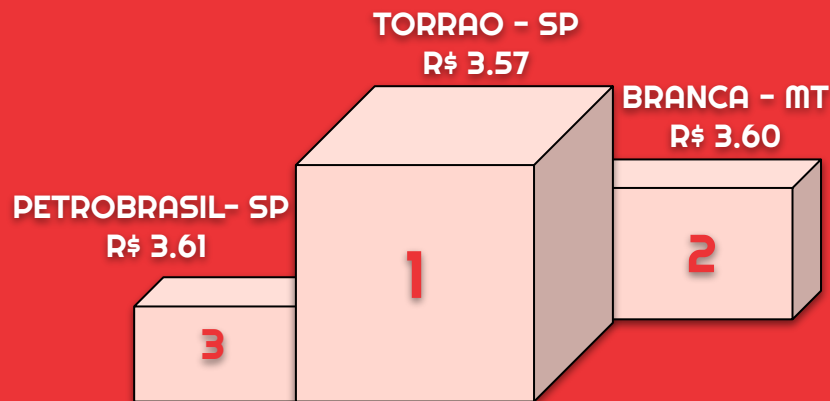
Etanol	Gasolina
3,17	4,99

EL ELION COMERCIO DE
COMBUSTIVEIS LTDA - MT

A diferença entre eles é de 36,5%

Os dados mostrados nos slides são demonstrativos, para informações completas, acesse o [link](#).

12. Qual é a média de preço de venda do etanol para cada bandeira de postos de combustível?



Top 3 menores valores médios do etanol, separado por bandeira, no período de 1º de março a 30 de abril.

Os dados mostrados nos slides são demonstrativos, para informações completas, acesse o [link](#).

Grafico Burndown



Obrigado!

Ficou alguma dúvida?
Acesse o link do nosso repositório ou
colab, lá há todas as informações
necessárias.

