

AttributeError: module 'pandas' has no attribute 'tslib'解决办法

原创

Yz.Ming

2019-10-29 22:30:11

3100

★ 收藏 6

版权

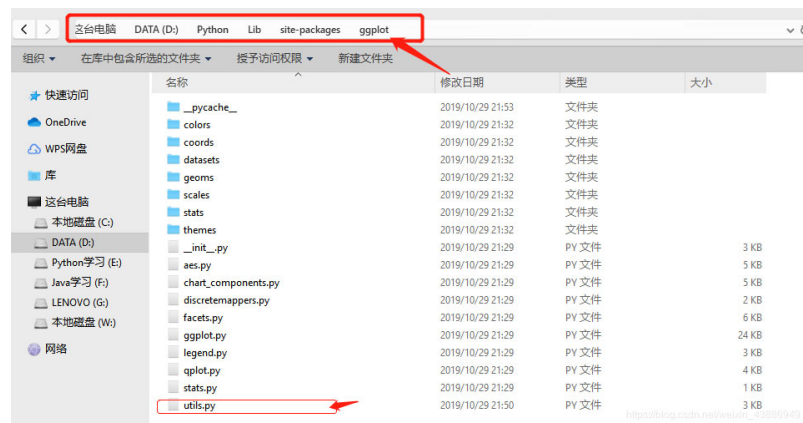
分类专栏: 报错方案

pandas的tslib被弃用, ggplot太久没人维护, 源码中没有做出相应的跟进, 需要自己去文件中修改

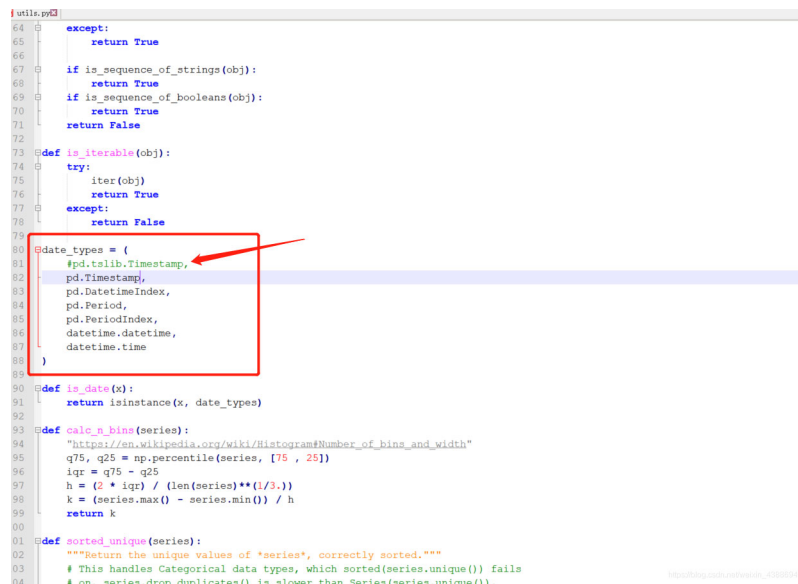
1 | 报错 AttributeError: module 'pandas' has no attribute 'tslib'

解决方案

在安装ggplot的文件中进行文件修改, 我的路径是



用记事本打开 utils.py, 找到 pd.tslib.Timestamp 改为 pd.Timestamp, 保存退出



1 | 报错 No module named 'pandas.lib'

解决方案

在stats目录下找到smoothers.py文件, 用记事本打开

找到 from pandas.lib import Timestamp 改为 from pandas import Timestamp, 保存退出。

找到 pd.tslib.Timestamp 改为 pd.Timestamp, 保存退出

点赞4

评论2

分享

★ 收藏6

手机看

打赏

...

关注

一键

```
1 from __future__ import (absolute_import, division, print_function,
2                           unicode_literals)
3 import numpy as np
4 #from pandas.lib import Timestamp
5 from pandas import Timestamp
6 import pandas as pd
7 import statsmodels.api as sm
8 from statsmodels.nonparametric.smoothers_lowess import lowess as smlowess
9 from statsmodels.sandbox.regression.predstd import wls_prediction_std
10 from statsmodels.stats.outliers_influence import summary_table
11 import scipy.stats as stats
12 import datetime
13
14 @date_types = {
15     #pd.tslib.Timestamp,
16     pd.Timestamp,
17     pd.DatetimeIndex,
18     pd.Period,
19     pd.PeriodIndex,
20     datetime.datetime,
21     datetime.time
22 }
23 isdate = lambda x: isinstance(x, date_types)
24 SPAN = 2/3.
25 ALPHA = 0.05 # significance level for confidence interval
26
27 def _snakify(txt):
28     txt = txt.strip().lower()
```


大功告成!

方法转载自这位大神

传送门https://blog.csdn.net/qq_38889342/article/details/89355727

0基础入门python? 90%的程序员推荐你学它! 10-16
爬虫是入门python最好的方式，没有之一。


程序运行报错: **AttributeError: module 'pandas' has no a...** [qq_45069279的博客](#) 2万+
学习笔记 使用pandas调用函数的时候，程序运行报错，出现下面的错误提示。 **AttributeError: ...**




优质评论可以帮助作者获得更高权重

评论

1



pqNick: 好像不用这样找也行，直接点报错的那个路径就跳转到需要修改的文件里了 6月前 回复 ...



YS-iit: stats里面没有smoothers。py文件 6月前 回复 ...

ModuleNotFoundError: No module named 'imgaug' 12-24
本文档的主要目的在于解决运行coco.py 出现 **ModuleNotFoundError: No module named 'imga...**

重启宝塔面板后提示-**ModuleNotFoundError: No module named 'geventweb...** 09-14
主要介绍了重启宝塔面板后提示-**ModuleNotFoundError: No module named 'geventwebsocket',...**

AttributeError: module 'pandas' has no attribute 'read_excel' [fibonacci的博客](#) 1万+
data = pd.read_excel(case_file, index_col='time')报错: Traceback (most recent call last): File ...

AttributeError: module 'pandas' has no attribute 'Series'... [qq_27466325的博客](#) 3万+
pandas是我们进行数据处理和分析时最常用的包之一，但是有时候出现**AttributeError: module '...**

【解决问题】**AttributeError: module 'pandas' has no attribute 'r...fu_fu_的博客** 5985
报错如下：解决方法如下： close_px.AAPL.rolling(250).mean().plot() 结果如下：

CSDN下载助手 08-02
这是本人博客的Q!实战之开发CSDN下载助手的成品。做了些限制性的试用。仅供同仁学习与...

AttributeError: module 'pandas' has no attribute 'compat' [jocelyn97的博客](#) 4814
在导入Tensorflow时出现错误 **AttributeError: module 'pandas' has no attribute 'compat'** 出现此...

TensorFlow运行错误, **AttributeError: module 'pandas' has ... fendouwhy的博客** 2万+
TensorFlow运行错误, **AttributeError: module 'pandas' has no attribute 'computation'**在我今天...

AttributeError: module 'pandas' has no attribute 'core' 1万+
环境: CentOS Linux release 7.4.1708 (Core)Ananconda3运行python终端，在导入tensorflow...

👍 点赞4 💬 评论2 ➦ 分享 ⭐ 收藏6 📱 手机看 💰 打赏 ... 关注 一键