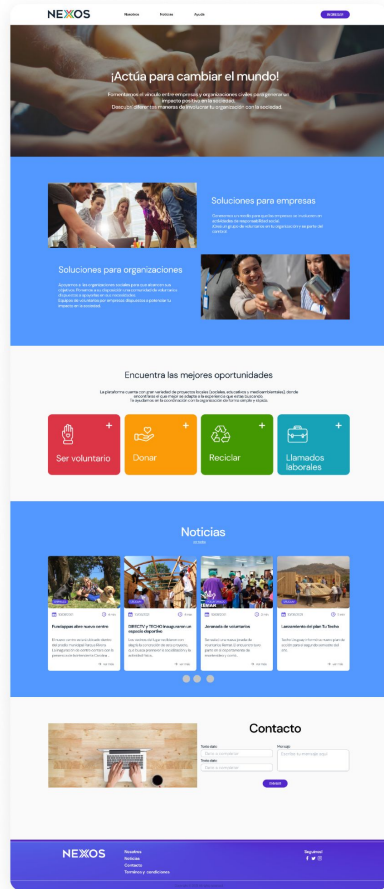


A person's hands are shown typing on a black backlit keyboard with multi-colored lights (blue, green, yellow, red). The keyboard is on a dark desk. In the background, a monitor displays a game or application. The scene is dimly lit, with the primary light sources being the keyboard's backlighting and the monitor. A blue brushstroke-like background is behind the text.

Proyecto integrador

HTML, CSS & JavaScript

Proyecto Integrador



Para el primer proyecto del bootcamp vamos a integrar nuestros conocimientos de **HTML**, **CSS** y **JavaScript** para replicar la web de Nexos.

La misma cuenta con dos vistas: la página principal y un modal o pop-up.

Modalidad del proyecto



Modalidad

En esta instancia el desafío es grupal y es válido utilizar el Discord para resolver cualquier tipo de duda.

Inicio: Se presentará la pauta del proyecto el jueves 26/10/2022

Entrega: la fecha de entrega es el martes 01/11/2022 23:59

Defensas y puesta en común: el miércoles 02/11, se harán presentaciones de los proyectos y puesta en común.

Materiales

En este documento se encontrará el detalle de las dos vistas del proyecto integrador.

Haciendo clic en el botón de adjunto, que se encuentra en el borde superior derecho, encontrarán una carpeta descargable, que contiene contenidos importantes para realizar el trabajo.



Partes de la web



Navegación

La primera sección a trabajar será la navegación del sitio. Dentro de ella deberemos colocar el logo, la lista de elementos de navegación y un botón para ingresar como usuario registrado.

Los elementos de navegación deberán llevarnos a la sección correcta y el botón de la derecha deberá abrir un modal del que hablaremos más adelante.



Header

La segunda sección será el header o encabezado de la página, el cuál tendrá una imagen de fondo y un texto centrado.



Nosotros



Soluciones para empresas

Generamos un medio para que las empresas se involucren en actividades de responsabilidad social.
Crea un grupo de voluntarios en tu organización y se parte del cambio.

Soluciones para organizaciones

Apoyamos a las organizaciones sociales para que alcancen sus objetivos. Ponemos a su disposición una comunidad de voluntarios dispuestos a apoyarlos en sus necesidades.
Equipos de voluntarios por empresas dispuestos a potenciar tu impacto en la sociedad.



Encuentra las mejores oportunidades

La plataforma cuenta con gran variedad de proyectos locales (sociales, educativos y medioambientales), donde encontrarás el que mejor se adapte a la experiencia que estás buscando.
Te ayudamos en la coordinación con la organización de forma simple y rápida.



La tercera sección tendrá dos partes y corresponderá a la sección “Nosotros” en la navegación.

La primera parte contendrá las soluciones que Nexos brinda para empresas y organizaciones.

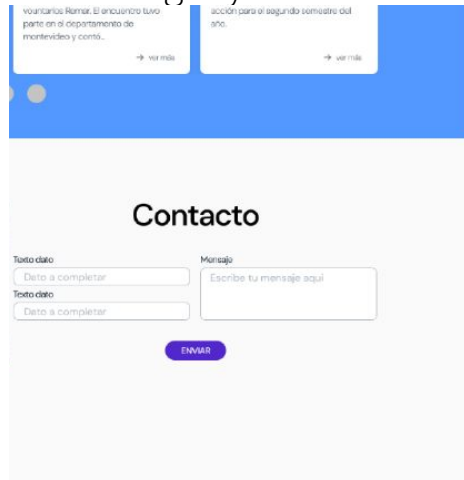
La segunda parte contendrá un listado de categorías de oportunidades que la plataforma brinda.

Noticias

La cuarta sección contendrá un listado de noticias.

Las imágenes e información de la sección son libres. Pueden sacar imágenes de [Pexels](#)/[Unsplash](#) si necesitan.

Super opcional: investigar y crear un carrusel para la sección de noticias

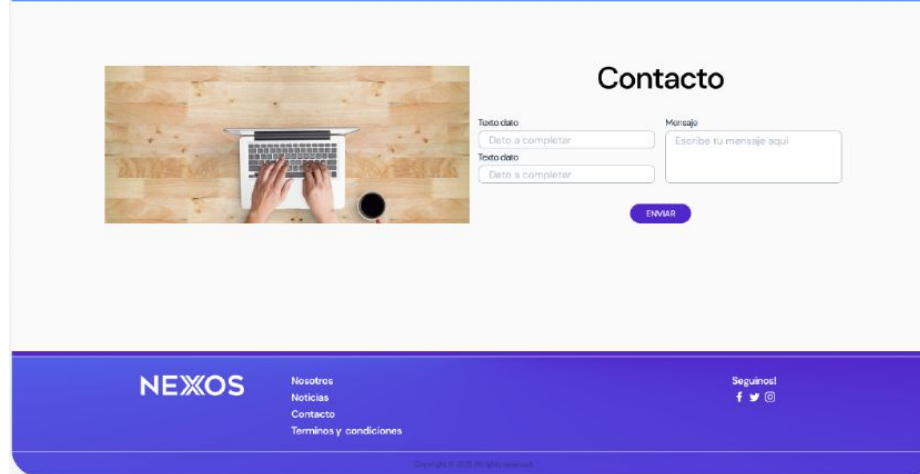


The image shows a mockup of a contact form section. At the top, there is a blue header bar. Below it, there are two white boxes with blue borders. The left box contains the text "vouritarios Ramer. El encuentro tuvo parte en el departamento de..." and a "ver más" link. The right box contains the text "acción para el segundo semestre del año." and a "ver más" link. Below these boxes is a large white area with the title "Contacto" in bold. Under the title, there are two input fields: "Texto claro" and "Mensaje". The "Texto claro" field has a placeholder "Texto a completar" and a "ver más" link. The "Mensaje" field has a placeholder "Escribe tu mensaje aquí". Below the input fields is a blue button labeled "ENVIAR".

Contacto y Footer

La quinta sección contendrá un formulario de contacto y el footer del sitio.

No es requerido que el formulario funcione y las redes sociales en el footer son opcionales.



The mockup displays a contact form titled "Contacto" on a light gray background. On the left, there is a placeholder image of hands typing on a laptop. The form includes two "Nombre" (Name) fields, each with a "Dato a completar" (Data to complete) label, and a "Mensaje" (Message) field with a "Escribe tu mensaje aquí" (Write your message here) label. A purple "ENVIAR" (SEND) button is positioned below the message field. The footer is a solid blue bar containing the "NEXOS" logo, a list of links (Nosotros, Noticias, Contacto, Términos y condiciones), social media icons for Facebook, Twitter, and Instagram, and the text "Seguinos!".

Contacto

Nombre
Dato a completar

Nombre
Dato a completar

Mensaje
Escribe tu mensaje aquí

ENVIAR

NEXOS

Nosotros
Noticias
Contacto
Términos y condiciones

Seguinos!
f t i

Modal de ingreso

Por último, la sexta sección a trabajar será un modal de ingreso que deberá activarse al presionar el botón de “ingresar” ubicado en la navegación.

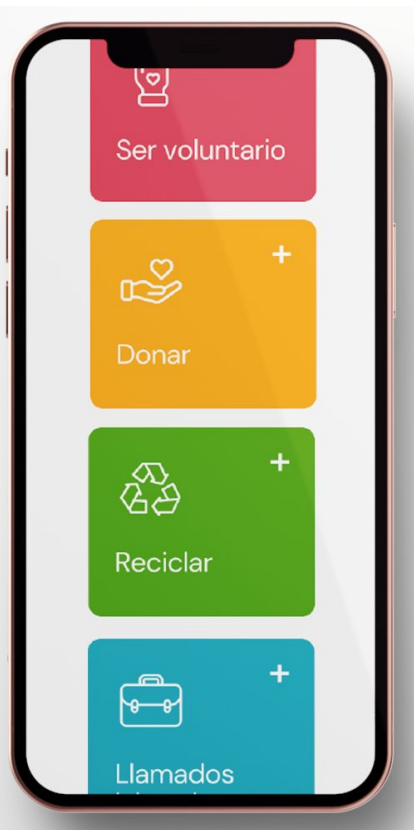
Este modal o pop-up deberá ubicarse por sobre el contenido y desaparecer cuando se presione sobre la “X” de la derecha.



Diseño responsivo



Diseño responsivo



Nuestra aplicación debe verse correctamente no sólo en nuestro monitor, sino también en dispositivos móviles.

En este caso sólo vamos a preocuparnos por agregar soporte para la siguiente resolución: **390x844px (iPhone 12 Pro)**.

La imagen muestra cómo debería verse la sección de oportunidades con nuestros cambios de diseño responsivo. El resto de las secciones queda libre a su imaginación por ahora.

Material es y estilos



Materiales

Todos las imágenes, íconos y referencias podrán encontrarse en el .zip del proyecto, adjunto dentro del campus virtual.



Estilos del proyecto

Colores



Color primario.
#5227CC
RGB: 82, 39, 204
CMYK:



#7749F8
RGB: 119, 73, 248



Color secundario.
#1C78FD
RGB: 28, 120, 253



#5298FF
RGB: 82, 152, 255



Voluntariado
#DC3545
RGB: 220, 53, 69



Donar
#FF9C07
RGB: 255, 156, 7



Recicar
#28A745
RGB: 40, 167, 69



Llamados laborales
#17A2B8
RGB: 23, 162, 184

Tipografía

DM Sans, la cual puede extraerse de **Google Fonts**.

ABCDEFGHIJKLMNOPQRSTUVWXYZ
abcdefghijklmnopqrstuvwxyz
1234567890:?!<>.

ABCDEFGHIJKLMNOPQRSTUVWXYZ
abcdefghijklmnopqrstuvwxyz
1234567890:?!<>.

Material es aquí

