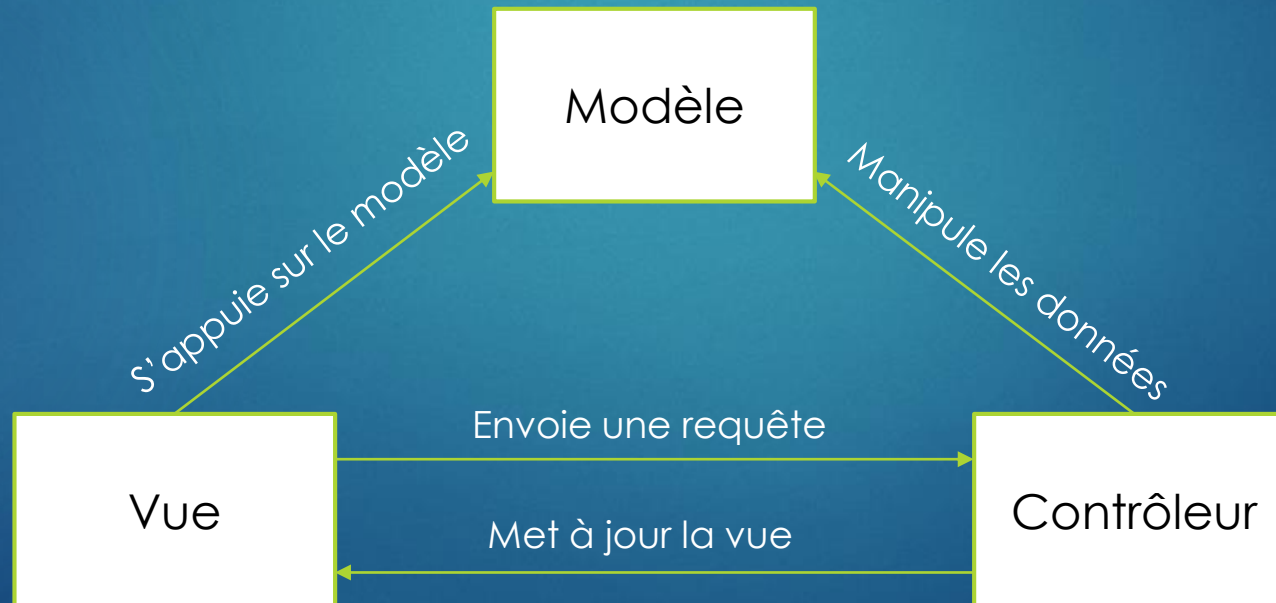


Logiciel belingo

PRENEZ L'HABITUDE D'APPRENDRE !

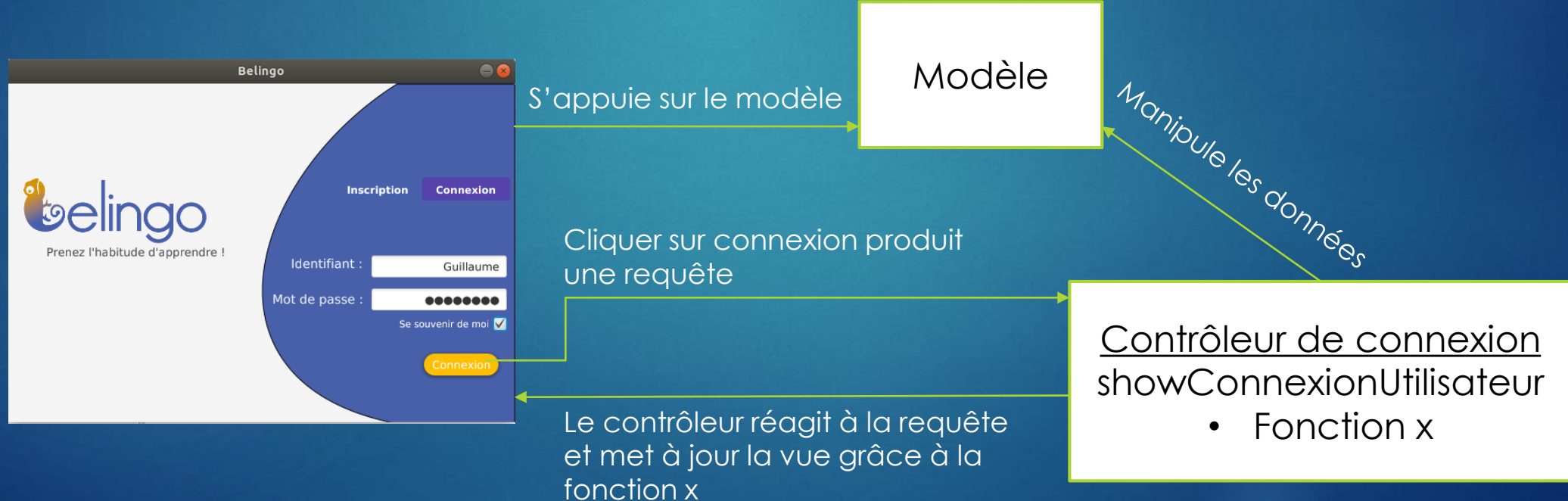
Architecture MVC

- ▶ En faisant le choix d'une architecture MVC nous permettons à votre logiciel la meilleure pérennité.
- ▶ Pourquoi MVC : ce modèle offre une séparation claire des responsabilités au sein d'une application : responsabilité unique, couplage faible et cohésion forte.
- ▶ Son fonctionnement est réalisé comme suit :



Architecture appliquer à votre Logiciel

- Modèle connexion : identifiant, mot de passe, email, etc.
- Contrôleur de connexion : manipule les données du modèle.
- Vue : page de connexion des utilisateurs.



Choix ergonomiques



- ▶ Au niveau de la détermination du nom du logiciel et logo, nous sommes partis sur « Belingo » avec le « B » représenté sous la forme d'un caméléon en cours de changement de couleur, pour mettre en évidence une adaptation à un environnement différent. Quant au nom de l'application, elle fait référence au bilinguisme afin de plonger l'utilisateur dans une atmosphère d'apprentissage sérieuse.
- ▶ Dans un souci d'optimisation du dialogue homme – ordinateur, nous avons opté pour votre logiciel, à la mise en place d'une interface sobre et fonctionnelle afin de pousser les utilisateurs à choisir votre logiciel plutôt qu'un autre.

Choix ergonomiques

- ▶ Dans le cadre de cette interface nous avons fait comme choix l'utilisation de deux couleurs prépondérante qui sont :
 - ▶ Le « Bleu », utilisé principalement au niveau des choix d'ateliers, dans les parties outils et magazines, ainsi que dans les ateliers pour mettre en évidence les objets interactif et les aides à la compréhension de l'exercice, afin de donner une sensation de calme et de repos, une atmosphère essentielle à l'apprentissage.
 - ▶ Le « Jaune-orangé », principalement utilisé au niveau de la section accueil du logiciel, pour les indication visuelle de la progression en cours, ainsi que pour les différents boutons de continuité et de confirmation, afin accentuer l'effet de stimulation et de joie que l'utilisateur ressentira, vous assurant une fidélité de celui-ci vis-à-vis de l'utilisation de votre logiciel.

Guide d'utilisation



Guide d'utilisation

Logo pour retour à l'accueil

Accès aux différentes parties



Changement de langue et d'utilisateur

Accès rapide à la dernière leçon en cours

Accès rapide à la sélection des ateliers

Indicateur de suivie des progrès

Accès rapide à la partie outils

Choix de la difficulté

Thème choisi

Indicateur de la leçon

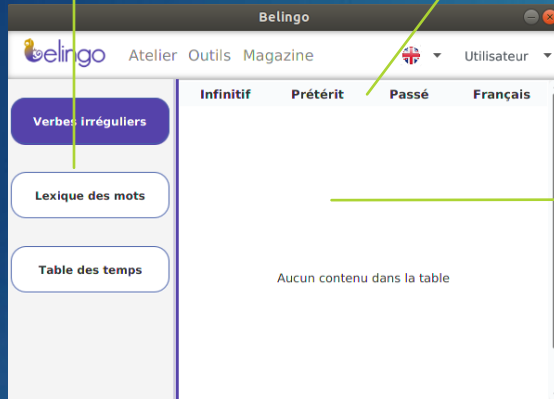
Lancement de la série d'exercice



Guide d'utilisation

Choix des différents outils

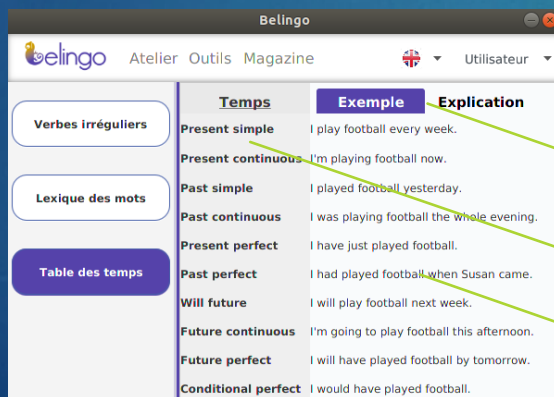
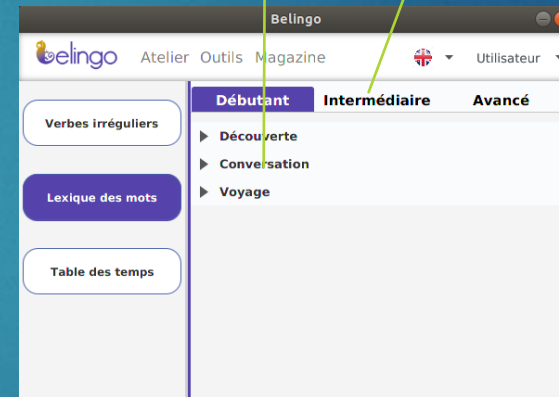
Indicateur des différents temps



Zone d'affichage des données

Choix des thèmes pour affichage des mots

Choix de la difficulté



Choix de l'exemple ou de l'utilisation

Présentation des différents temps

Zone d'affichage des données

Guide d'utilisation



Choix du thème

Choix du thème

Zone d'affichage d'image

Zone d'affichage de texte



Guide d'utilisation

Indicateur de progression

Retour rapide à l'accueil



Phrases version langue choisie et français

Exercice suivant

Mot de lexique principal

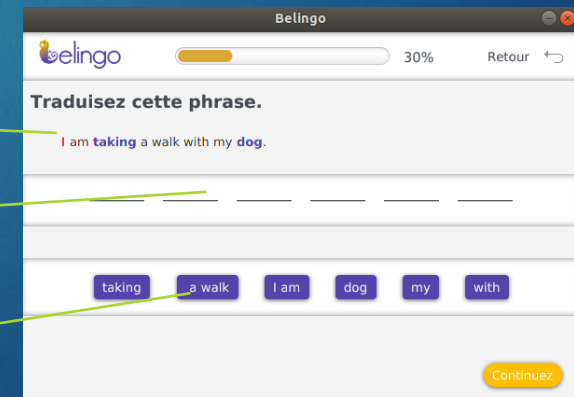
Zone d'affichage d'image

Ecoute de la phrase

Phrase à reformer

Zone pour reformer la phrase

Mots à déplacer



Guide d'utilisation

Indicateur de la question

Mots à déplacer ou cliquer pour finir la phrase



Image correspondant au verbe

Verbe avec zone cliquable pour

Exercice suivant

Zone d'affichage de la phrase à finir



Mot en cours de déplacement



Indicateur de réussite de l'exercice

Bouton pour retour à l'accueil

Bouton pour retour à la sélection des exercices

Pourquoi Belingo ?

- ▶ Mettant l'accent sur le bien être de l'utilisateur, en nous choisissant vous vous assurerez une clientèle fidèle et satisfaite.
- ▶ Facile d'utilisation, ce logiciel permettra un apprentissage simple et poussé, à une large gamme d'utilisateur cible.
- ▶ De plus grâce à l'architecture mise en place celui-ci sera facilement maintenable et modifiable.