



[ITPM 원우수첩 사용법]



ITPM 원우수첩은 하이브리드앱 방식입니다.

주의 및 안내사항

비밀번호는 분실 시 관리자에서도 찾을 수가 없으므로 **기억하기 쉬운 번호**로 만들 것

비밀번호는 분실 시 **아래 연락처로 문의**해 주시기 바랍니다.

사진을 등록 혹은 변경하고 싶으신 분은 **아래 연락처로 문의**해 주시기 바랍니다.

- ✓ 문의 연락처 :
- ✓ 5기 이기영 T : 010-6317-2650
- ✓ kdasisizac@gmail.com

1. 설치방법

1.구글play 스토어 접속 “ITPM” 검색

2.아이폰 앱스토어 접속 “ITPM” 검색

현재 앱스토어는 기간이 만료되어 서비스 되지 않음

✓ 아이폰에 등록하고 관리해 주실 원우님을 기다립니다. ^^



2. 비밀번호 설정

교수님

1. 송실대학교에서 발급받은 이메일 앞 아이디를
학번칸에 입력 해주세요

2. 자신만의 비밀번호를 설정해주세요
→ **분실 시 DB에서 삭제 후 다시 설정**해야 하니, 분실하지 않
을 자신만의 번호로 설정해주세요.

SKT LTE 오후 4:04

ITPM
IT정책경영학과

송실대학교 대학원 IT정책경영학과 원우수업
입니다.

원활한 이용을 위한 설정과 학번을 입력해 주십시오.
교직원인 경우 이메일 아이디로 입력

학번

비밀번호

로그인 비밀번호설정

Copyright(c) 송실대학교 대학원 IT정책경영학과

원우님

1. 학번입력 후

2. 자신만의 비밀번호를 설정해주세요
→ **분실 시 DB에서 삭제 후 다시 설정**해야 하니, 분실하지 않을
자신만의 번호로 설정해주세요.

SKT LTE 오후 4:04

ITPM
IT정책경영학과

원우님께서 사용하실 비밀번호를 설정해 주십시오.
(영문과 숫자 조합 8~12자리)

이름

학번

비밀번호

비밀번호 확인

비밀번호 설정

자신의 정보를 다른 원우들이 볼 수 있도록 허용하시겠습니까?
허용하지 않을 경우 서비스를 받으실 수 없습니다.

허용 허용하지 않음

Copyright(c) 송실대학교 대학원 IT정책경영학과

3. 비밀번호 설정 후 저장하겠냐는 멘트가 나옵니다.

- ✓ **저장** : 로그인 화면에 아이디/비번이 저장되어 로그인 버튼만 클릭
- ✓ **저장하지 않음** : 아이디/비번이 저장되지 않고 접속할 때 마다 아이디/비번을 입력하고 로그인 해야 함
- ✓ **자신의 정보를 허용**해야 다른 사람의 정보를 볼 수 있고 자신의 정보가 함께 공유됩니다.

2. 로그인 (비밀번호 설정 후 가능)

교수님

1. 이메일 앞 아이디를 **학번칸에 입력** 해주세요
2. 비밀번호를 입력 후 로그인 버튼 클릭합니다.


원우님

1. 학번입력
2. 비밀번호를 입력 후 로그인 버튼 클릭합니다.

Copyright(c) 숭실대학교 대학원 IT정책경영학과

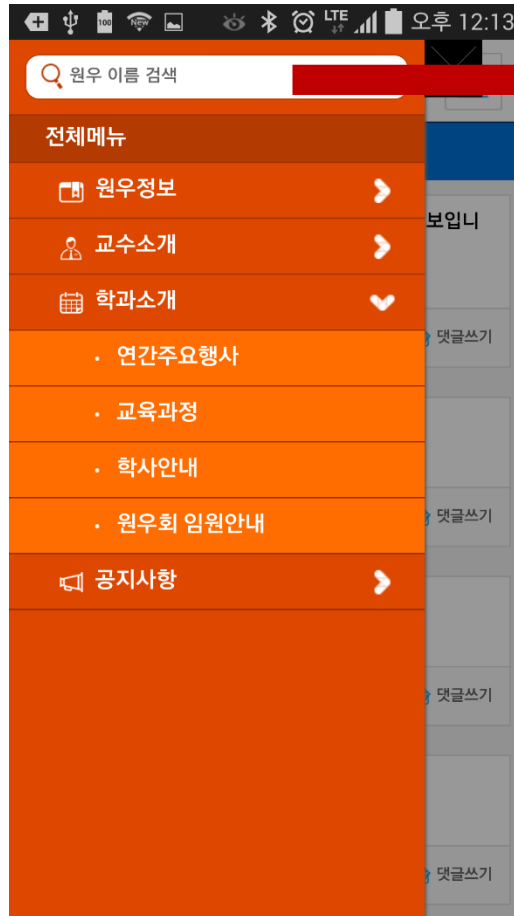
3. 메인화면 및 메뉴

로그인 후 메인화면

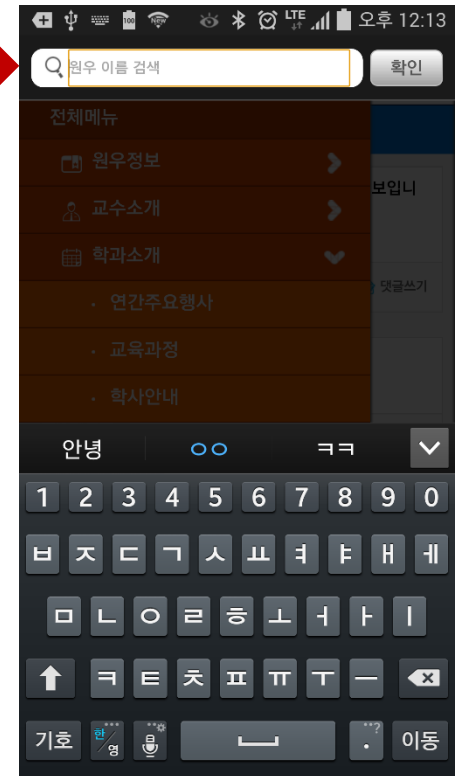


해당메뉴로 바로 이동

메뉴



검색



4. 원우정보

The screenshot shows a mobile application interface for '원우정보' (Alumni Information). The top status bar shows 'SKT', signal strength, LTE, and the time '오후 4:04'. The app header includes the 'ITPM IT정책경영학과' logo and a home icon. Below the header is a blue bar with the text '원우정보'. A red arrow points from the text '메인화면으로 이동' to the home icon. Below this is a tab bar with '1기', '2기', and '3기' tabs, with a red arrow pointing from the text '기수 이동' to the '1기' tab. The main content area displays three alumni profiles. Each profile includes a photo, name, title, company, address, phone number, and email. Red dashed boxes highlight the contact icons (phone and email) for each profile, with red arrows pointing to the text '해당 기수에게 전화 걸기' and '해당 기수에게 이메일 보내기' respectively.

메인화면으로 이동

기수 이동

해당 기수에게 전화 걸기

해당 기수에게 이메일 보내기

김동철 박사 지도교수: 김광용
회사: Data Solution / 전무
주소: 경기도 성남시 분당구
휴대폰: 010-4995-7032
Email: dongchulxx@gmail.com

김병학 박사과정정휴학 지도교수: 이남용
회사: 이노라임㈜ / 상무
주소: 서울시 강남구 대치동
휴대폰: 010-6612-7386
Email: bhkim2005@hanmail.net

웅상순 박사 지도교수: 이남용
회사: 한국정보기술단 / 부사장
주소: 서울시 중구 신당3동
휴대폰: 010-4744-0982
Email: oss0982@hanmail.net

4. 교수소개

ITP Policy & Management
ITPM IT정책경영학과

교수소개



한경석 [주임교수 / 경영학부]
연구실: 벤차관 513호
주택주소: 경기도 성남시 분당구 분당동 92번지 풍림아
이원빌라 B동 102호
연구실전화: 02-820-0585
휴대폰: 010-8954-7137
Email: ksham@ssu.ac.kr



이남용 [교수 / 컴퓨터학부]
연구실: 정보과학관 222호
주택주소: 서울시 종로구 평창8길 15-10 바산빌딩 101
호
연구실전화: 02-5362-5656
휴대폰: 010-5362-5656
Email: nylee@ssu.ac.kr



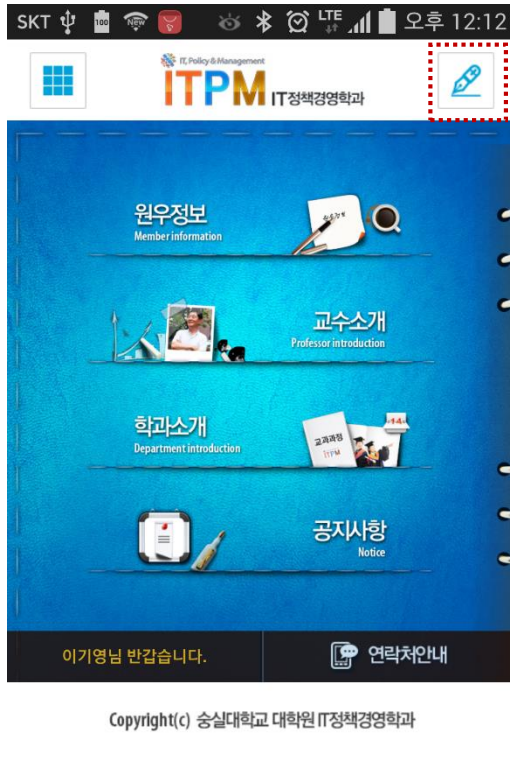
신용태 [교수 / 컴퓨터학부]
연구실: 정보과학관 422호
주택주소: 서울시 서초구 반포4동 99-3 상지리초빌
202호
연구실전화: 02-4388-2101
휴대폰: 010-4388-2101

→ 해당 교수님께 전화 걸기

→ 해당 교수님께 이메일 보내기

5. 본인정보 수정

로그인 후 메인화면

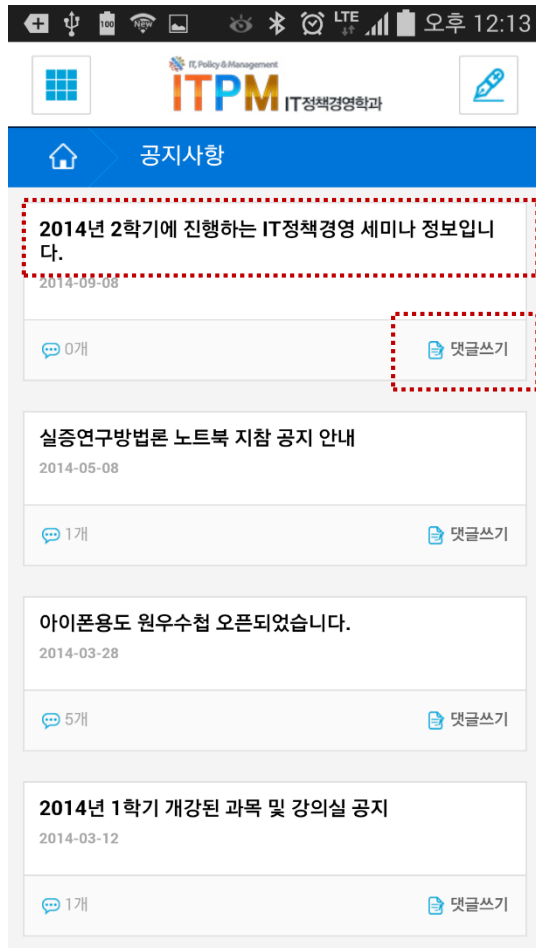


본인정보 수정화면

The screenshot shows the 'My Information' page. The header includes a search bar and the text '정보수정' (Information Modification). The main content area contains several input fields for personal information: '직장명' (Company Name) with the value '(주)디오이펙트', '직위' (Position) with the value '대표이사', '주소' (Address) with the value '서울시 구로구 구로동', 'email' with the value 'kylee@dioeffect.com', '휴대폰' (Mobile Phone) with the value '010 6317 2650', '지도교수' (Advisor) with the value '한경석', and '과정' (Course) with the value '박사'. At the bottom, there are two buttons: '수정' (Modify) and '취소' (Cancel).

✓ 본인의 정보가 변경되었을 시 직접 업데이트 가능

6. 공지사항



✓ 댓글 작성

7. 그외 메뉴

