










PLAN D'INTERVENTION

Plurial Novilia^{AL}


Groupe ActionLogement

2 ALLEE CHARLOTTE PERRIAND
51100 REIMS

SIGNATURE POUR APPROBATION :
sous réserve des modifications

| LEGENDE | |
|--|---|
|  | Commande de Désenfumage |
|  | Déclencheur Manuel d'Alarme Incendie |
|  | Local Electrique / Transfo / TGBT |
|  | Local à Risque |
|  | Coffret Electrique / Gaine Technique Electrique |
|  | Ascenseur |
|  | Arrêt d'Urgence Electricité |
|  | Evacuation Vers Sortie Finale |
|  | Evacuation Sortie Finale |

ATTENTION : Vérifier l'intégralité du document :
Nom, adresse, position VEI, nombre de plans,
organes de sécurité, cloisonnement,
dégagements et textes (orthographe).
PAS DE BLANCO !!!

**EN CAS D'INCENDIE**

Prévenez ou faites prévenir les sapeurs-pompiers.
Indiquez la nature et l'importance du feu,
le lieu du sinistre en précisant le niveau.

Gardez votre calme.
Attaquez le feu sans prendre de risque.
Prévenez vos voisins en évitant la panique.
Avant de quitter votre logement :
Coupez les compteurs d'énergie (gaz, électricité).
Actionnez l'ouverture des portes d'accès à l'immeuble lorsqu'elles
comportent des systèmes à commandes électroniques ou électriques
(codage par exemple).

EVACUATION

Fermez la porte en sortant.
Ne revenez surtout pas dans votre appartement sans l'avis des pompiers.
Utilisez l'escalier, n'empruntez pas l'ascenseur.
Dans la chaleur et la fumée, baissez-vous, l'air frais est près du sol.
Mettez un mouchoir ou un linge mouillé devant la bouche et le nez.

Si les couloirs et les escaliers sont envahis par les fumées :
Restez chez vous. Protégez la porte en la mouillant et en la calfeutrante
(serviettes, draps humides par exemple).
Allez aux fenêtres et manifestez votre présence.

POINT DE RASSEMBLEMENT

Rejoignez la zone de rassemblement.

NUMEROS DE TELEPHONES UTILES

| | |
|---|---------------------|
|  | SAPEURS-POMPIERS |
|  | HOPITAL |
|  | GAZ - ELECTRICITE |
|  | DEPANNAGE ASCENSEUR |



VOUS
ETES
ICI
PI

NIVEAU 0

MAQUETTE