
[About Me](#)

[Education](#)


[My Work](#)

FRONTEND

프론트엔드 개발자 쇼크룩 포트폴리오

 쇼크룩

 [Portfolio website](#)

 010-5726-1777

 [shokhtv](#)

 uphill7165@gmail.com





ABOUT ME

안녕하세요. 쇼크룩입니다.

다른 사람에게 망설임 없이 추천할 수 있고 일상생활에 자연스럽게 녹아드는 제품을 개발하는 것이 저의 목표입니다.

좋은 제품을 만들기 위해 사용자의 상황에 몰입하고, 최선의 방향을 고민하며, 적극적으로 소통합니다.

나는 변화에 유연하게 적응하고 새로운 도전을 즐깁니다.

EDUCATION

전남 대학교

경영학 | 2018 - 2023

web development bootcamp

Code With Mosh | 2022.07 - 2023.01

Udemy | 2023.03 - 2023.07

언어


한국어어 - 토픽 4급


영어 - fluent in writing and communication

우지벡어 - native

기술 스택:



 **React** - Components , JSX, Props, State, Refs and Portals, Context API, useState, useReducer, useRef, useEffect, custom hooks, Http requests, Forms and validation, Redux, React Router, Authentication

 **CSS** - 모바일 장치가 널리 보급됨에 따라 모든 화면 크기에서 최적의 시청 경험을 제공하도록 웹 사이트를 설계하는 것이 중요합니다. CSS Grid와 Flexbox는 반응형 웹 사이트를 만드는 데 사용할 수 있는 두 가지 기술입니다.



WORK

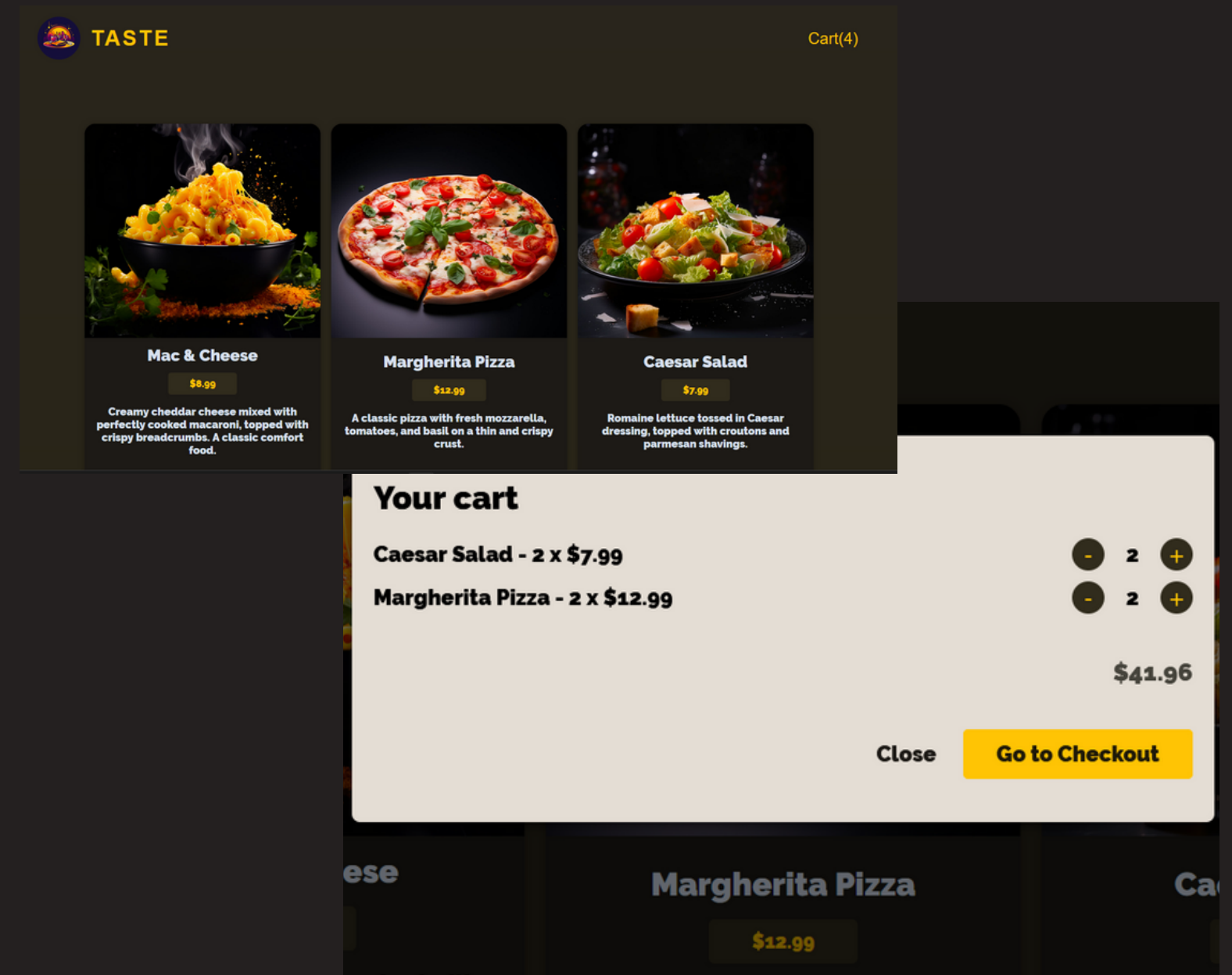
[About Me](#)[Education](#)[My Work](#)

FOOD ORDER APP

2023.12 - 진행중

간단 소개: 정보를 등록하여 선택하고 주문
할 수 있는 음식 주문 앱

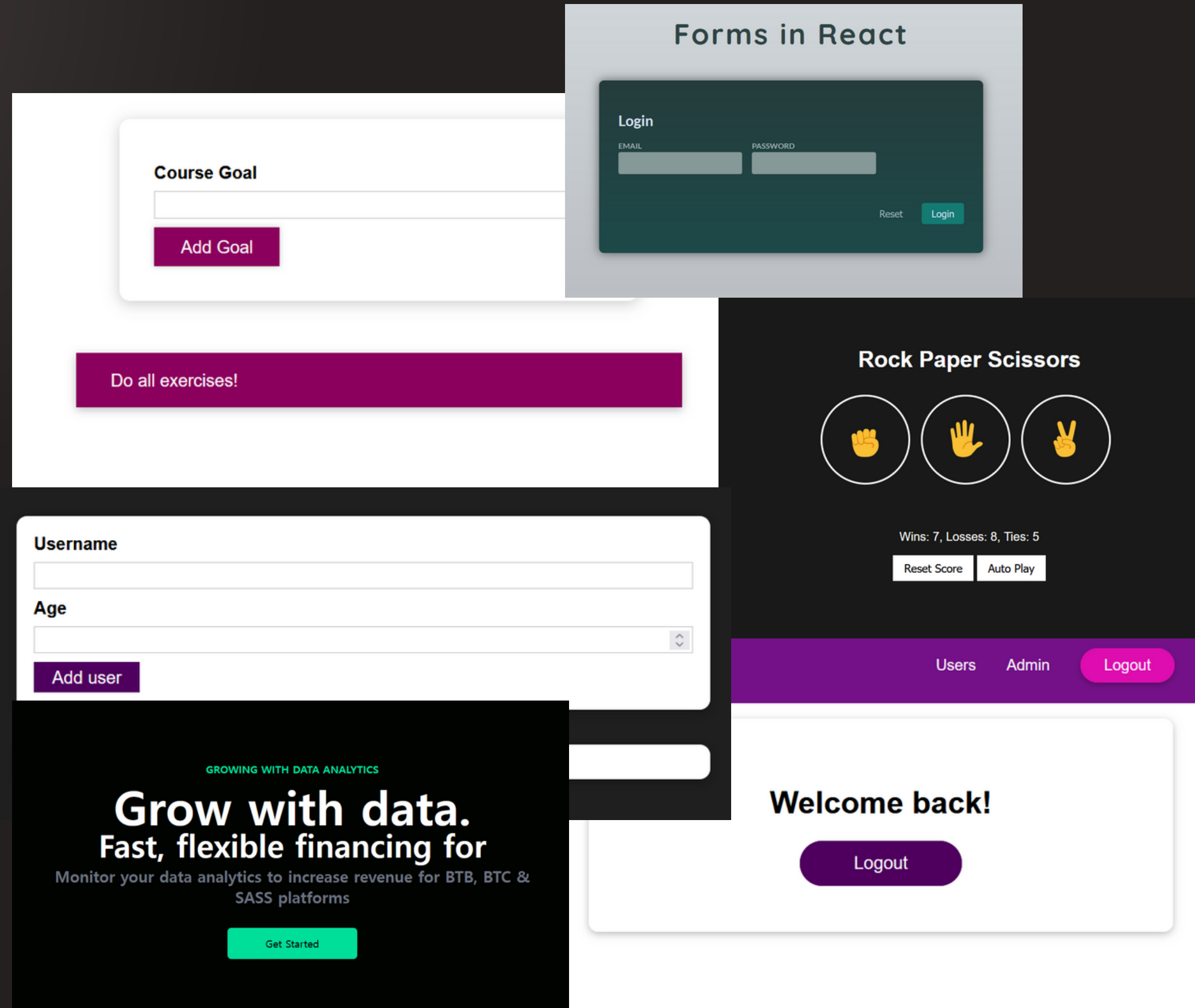
사용된: React: http request, custom
component, contextApi, reusable
modal component with useEffect,
handling Form submission with
Validation, POST Request, managing
Loading and Error states.



MINI PROJECTS AND COMPONENTS

"React와 JavaScript를 사용하여 제작된 미니 프로젝트 및 웹사이트 구성 요소. 여러 방법을 사용하여 입력 값 획득하고 사용자를 유효성 검사를 통해 안내합니다. 아래 GitHub 링크에서 소스 코드를 확인할 수 있습니다."

[Go to GitHub](#)



THANK YOU

That's my portfolio so far.

