

MetaMask アカウント作成

▶ App Storeから
「MetaMask
Blockchain Wallet」
をインストール

「MetaMask

Q MntaMask

× キャンセル

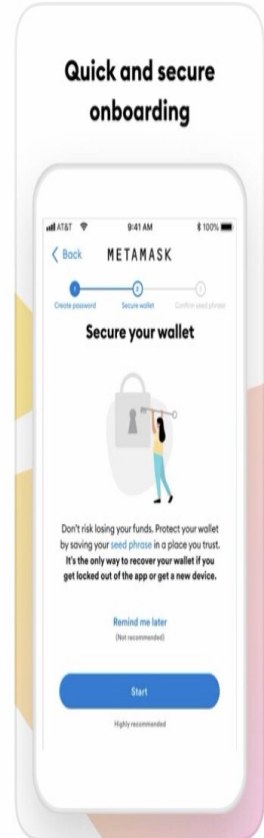
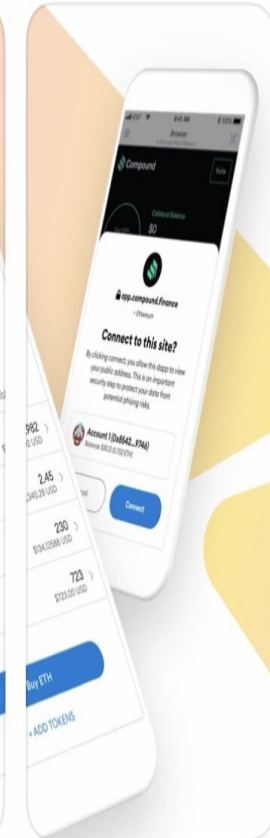
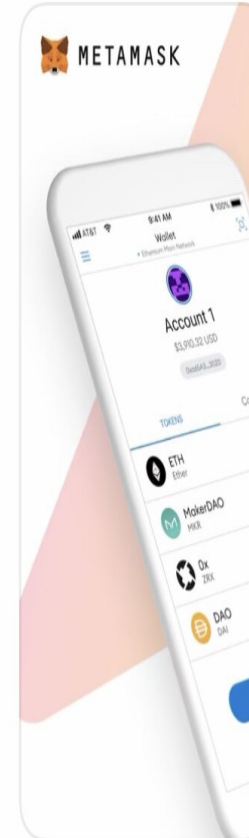


MetaMask - Blockchain...

ユーティリティ

★★★★★ 3576

入手




MetaMask アカウント作成

- ▶ アプリを開き 「開始」 をタップ

METAMASK

MetaMaskへようこそ

多くのユーザーを持つMetaMaskは、すべての人にweb3への門戸を開く安全なウォレットです。



開始

MetaMask アカウント作成

ウォレットのセットアップ

既存のウォレットをインポートするか、新しいウォレットを作成してください

▶ 「新規ウォレットを作成」を
タップ

秘密のリカバリーフレーズを使用してインポートします

新規ウォレットを作成

MetaMask アカウント作成

▶ 「同意する」をタップ



METAMASK

MetaMaskの改善にご協力ください

MetaMaskは、ユーザーがモバイルアプリをどのように利用しているのかをより詳しく把握するため、基本的な使用状況データを収集したいと考えています。このデータは、製品の使いやすさとユーザーエクスペリエンスを引き続き改善するために使用されます。

MetaMaskは...

- ✓ ユーザーが設定でいつでもオプトアウトできるようにしています
- ✓ 匿名のクリック・ページ閲覧情報を送信します
- ✓ 国、地域、市区町村データ (具体的な場所を除く) のデータを送信します
- ✗ キー、アドレス、トランザクション、残高、ハッシュ、個人情報を一切収集しません
- ✗ ユーザーのIPアドレスを一切収集しません
- ✗ データを販売して利益を得ることは決してありません。

このデータは集約されるため、一般データ保護規則 (EU) 2016/679 の目的上匿名となります。当社のプライバシーポリシーに関する詳細は、[こちらのプライバシーポリシーをご覧ください](#)。

同意しない

同意する

MetaMask アカウント作成

- ▶ パスワードを設定し、チェックボックスにチェックを入れ「パスワードを作成」をタップ

← 戻る METAMASK

1 2 3
パスワードを作成 ウォレットの安全を確保 秘密のリカバリーフレーズの確認

パスワードを作成

このパスワードはこのデバイスでのみ
MetaMaskウォレットのロックを解除します。

新しいパスワード 表示

パスワードの確認

8文字以上必要です

Face IDでロックを解除しますか？

☒ MetaMaskがこのパスワードを復元できないことを理解しています。 [詳細。](#)

パスワードを作成

MetaMask アカウント作成

- ▶ 動画が再生されるので視聴する
- ▶ 動画が終わったら「開始」をタップ

METAMASK

1 パスワードを作成 2 ウォレットの安全を確保 3 秘密のリカバリーフレーズの確認

ウォレットの安全を確保



資金を失うリスクを回避しましょう。秘密のリカバリーフレーズを信頼できる場所に保管して、ウォレットを保護してください。これは、アプリにログインできなくなったり、新しいデバイスに変えた場合にウォレットを復元できる唯一の方法です。

後で通知

(お勧めしません)

開始

強く推奨

MetaMask アカウント作成

▶ 「開始」 をタップ

< 戻る

METAMASK



ウォレットの安全を確保

ウォレットの 秘密のリカバリーフレーズを安全に保管

i 重要な理由

手動

秘密のリカバリーフレーズを紙に書き留めて、安全な場所に保管してください。

セキュリティレベル: 非常に強い



次のようなリスクがあります:

- 紛失する
- 保管場所を忘れてしまう
- 誰かに見つけられてしまう

他のオプション: 紙でなくても構いません!

保管のコツ:

- 銀行の金庫に保管する
- 金庫に保管する
- 複数の秘密の場所に保管する

開始

MetaMask アカウント作成

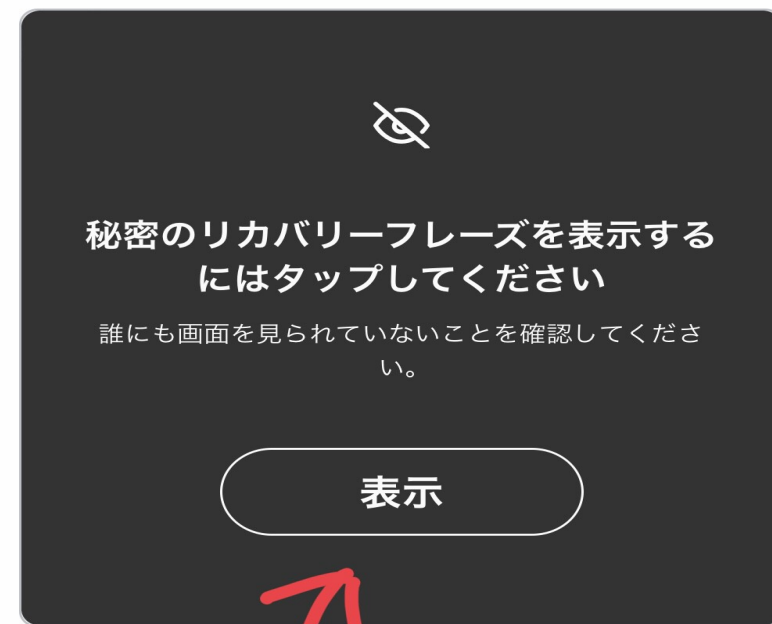
< 戻る

METAMASK



秘密のリカバリーフレーズを書き留めてください

これは秘密のリカバリーフレーズです。紙に書き留めて、安全な場所に保管してください。次のステップで (正しい順序で) 再入力するよう求められます。



▶ 「表示」をタップ

続行

MetaMask アカウント作成

▶ 「秘密のリカバリーフレーズ」が表示されるのでメモをする

※これは絶対に他人に
教えないこと！

< 戻る

METAMASK



秘密のリカバリーフレーズを書き留めて
ください

これは秘密のリカバリーフレーズです。紙に書き留めて、安全な場所に保管してください。次のステップで (正しい順序で) 再入力するよう求められます。

1. amazing	<input type="text"/>
2. believe	<input type="text"/>
3. photo	<input type="text"/>
4. arena	<input type="text"/>
5. erupt	<input type="text"/>
6. review	<input type="text"/>

↑メモする！

続行

MetaMask アカウント作成

▶ メモした秘密のリカバリーフレーズを入力する

◀ 戻る

METAMASK

1

パスワードを作成

2

ウォレットの安全を確保

3

秘密のリカバリーフレーズの確認

秘密のリカバリーフレーズの確認

各単語を表示された順序通りに選択してください。

1. amazing

7.

2. believe

8.

3. photo

9.

4. arena

10.

5. erupt

11.

6.

12.

review

erupt

photo

arena

believe

amazing

バックアップを完了

MetaMask アカウント作成

戻る

METAMASK

1

パスワードを作成

2

ウォレットの安全を確保

3

秘密のリカバリーフレーズの確認

秘密のリカバリーフレーズの確認

各単語を表示された順序通りに選択してください。

1. amazing

7. crater

2. believe

8. sniff

3. photo

9. acquire

4. arena

10. flavor

5. erupt

11. same

6. review

12. endorse

成功

バックアップを完了

▶ 秘密のリカバリーフレーズを入力したら「バックアップを完了」をタップ

MetaMask アカウント作成

▶ 「完了」をタップ

METAMASK

1 パスワードを作成 2 ウォレットの安全を確保 3 秘密のリカバリーフレーズの確認



おめでとうございます

ウォレットが保護されました。秘密のリカバリーフレーズを安全に保管するのは、ユーザーの責任であることをお忘れなく。

[ヒントを残しますか？](#)

秘密のリカバリーフレーズを紛失すると、MetaMaskでは復元できません。秘密のリカバリーフレーズは「設定」>「セキュリティとプライバシー」で確認できます。

[詳細](#)

完了

MetaMask アカウント作成

▶ この画面まで来たらMetaMaskのアカウント作成が完了

