








		Secretaria da Agricultura e do Abastecimento do Paraná Centrais de Abastecimento do Paraná S.A. Mercado Atacadista: CEASA – LONDRINA							
C O T A Ç Ã O D O D I A segunda-feira, 21 de janeiro de 2013.									
PRODUTO	TIPO	UNIDADE EMBALAGEM	SITUAÇÃO MERCADO	PREÇOS EM R\$				VAR %	PROCEDÊNCIA
				MIN	M. C DO DIA	MAX	M.C./DIA ANTERIOR		
FRUTAS									
ABACATE									
Colison		Caixa 22 kg	EST	23,00	25,00	27,00	25,00	0,00	PR/SP
Geada		Caixa 22 kg	EST	23,00	25,00	27,00	25,00	0,00	PR/SP
Manteiga		Caixa 22 kg	EST	36,00	38,00	40,00	38,00	0,00	PR/SP
Margarida		Caixa 22 kg	EST	43,00	35,00	47,00	45,00	0,00	PR/SP
Quintal		Caixa 22 kg	EST	38,00	40,00	42,00	40,00	0,00	PR/SP
ABACAXI									
Hawai 8 Un	(grande)	Caixa 20 kg	EST	30,00	32,00	34,00	32,00	0,00	SP/MG
Hawai 10 Un	(médio)	Caixa 18 kg	EST	26,80	28,80	30,80	28,80	0,00	SP/MG
Hawai 12 a 15 Un	(pequeno)	Caixa 18 kg	EST	24,00	26,00	28,00	26,00	0,00	SP/MG
Pérola 8 Un	(grande)	Peca 2,5 kg	EST	2,25	2,50	2,75	2,50	0,00	SP/MG/PB
Pérola 10 Un	(médio)	Peca 1,8 kg	EST	1,44	1,60	1,76	1,60	0,00	SP/MG/PB
Pérola 12 a 15 Un	(pequeno)	Peca 1,5 kg	EST	1,17	1,30	1,43	1,30	0,00	SP/MG/PB
AMEIXA (NACIONAL)									
Preta		Caixa 9 kg	EST	20,50	22,50	24,50	22,50	0,00	PR/SP
Vermelha		Caixa 8 kg	EST	30,50	32,50	34,50	32,50	0,00	PR/SP
AMEIXA (IMPORTADA)									
Preta		Caixa 9 kg	EST	53,00	55,00	57,00	55,00	0,00	ESP
Vermelha		Caixa 16 kg	EST	48,00	50,00	52,00	50,00	0,00	ESP
BANANA									
Caturra Climatizada	Primeira	Caixa 20 kg	EST	14,00	16,00	18,00	16,00	0,00	SC/PR/SP
Caturra Climatizada	Segunda	Caixa 20 kg	EST	8,00	10,00	12,00	10,00	0,00	SC/PR
Prata		Caixa 20 kg	FRA	34,00	36,00	38,00	42,00	-14,29	SC/SP
Maçã Climatizada	Primeira	Caixa 22 kg	EST	40,00	42,00	44,00	42,00	0,00	SP
Ouro		Caixa 06 kg	EST	34,00	36,00	38,00	36,00	0,00	SP
Terra		Caixa 20 kg	FIR	48,00	50,00	52,00	42,00	19,05	SP
CAQUI									
Chocolate		Caixa 20 kg	EST	62,00	64,00	66,00	64,00	0,00	PR/SP
Curtido		Caixa 15 kg	EST	68,00	70,00	72,00	70,00	0,00	PR/SP
Fuyu		Caixa 20 kg	EST	68,00	70,00	72,00	70,00	0,00	PR/SP
Fuyu		Caixa 10 Kg	EST	30,00	32,00	34,00	32,00	0,00	PR/SP
Taubaté		Caixa 15 kg	EST	18,00	20,00	22,00	20,00	0,00	PR/SP
COCO									
Comum	Seco	Saco 14 kg	FIR	36,00	38,00	40,00	32,00	18,75	BA/SE
Comum	Verde	Peca 1,5 kg	EST	2,25	2,50	2,75	2,50	0,00	BA/SE
LARANJA									
Baia	(grande)	Caixa 25 kg	EST	85,50	87,50	89,50	87,50	0,00	SP
Baia	(médio)	Caixa 25 kg	EST	41,00	43,00	45,00	43,00	0,00	SP
Lima	(grande)	Caixa 25 kg	EST	47,00	49,00	51,00	49,00	0,00	SP
Lima	(médio)	Caixa 25 kg	EST	23,00	25,00	27,00	25,00	0,00	SP
Pera	(grande)	Caixa 25 kg	EST	12,00	14,00	16,00	14,00	0,00	PR/SP
Pera	(médio)	Caixa 25 kg	EST	13,00	15,00	17,00	15,00	0,00	PR/SP
Pera	(pequena)	Caixa 25 kg	EST	9,00	11,00	13,00	11,00	0,00	PR/SP
LIMA DA PÉRSIA									
		Caixa 22 kg	EST	54,00	56,00	58,00	56,00	0,00	SP
LIMÃO									
Tahiti	(grande)	Caixa 22 kg	FRA	16,00	18,00	20,00	20,00	-10,00	SP
Tahiti	(médio)	Caixa 22 kg	FRA	13,00	15,00	17,00	18,00	-16,67	SP
Rosa		Caixa 6 kg	EST	13,00	15,00	17,00	15,00	0,00	SP
Grap Fruit									
		Caixa 12 kg	AUS	0,00	0,00	0,00	0,00	0,00	0,00
Kinkan									
		Caixa 1,5 kg	EST	13,00	15,00	17,00	15,00	0,00	0,00
TANGERINA									
Mimosa/Mexerica	(grande)	Caixa 22 kg	EST	40,00	42,00	44,00	42,00	0,00	PR/SP
Mimosa/Mexerica	(média)	Caixa 22 kg	EST	36,00	38,00	40,00	38,00	0,00	PR/SP
Cravo	(grande)	Caixa 22 kg	EST	39,00	41,00	43,00	41,00	0,00	PR/SP
Murkote	(grande)	Caixa 26 kg	EST	52,00	54,00	56,00	54,00	0,00	PR/SP
Murkote	(média)	Caixa 26 kg	EST	47,00	49,00	51,00	49,00	0,00	PR/SP
Ponkan	(grande)	Caixa 25 kg	EST	73,00	75,00	77,00	75,00	0,00	PR/SP
Ponkan	(média)	Caixa 20 kg	EST	70,00	72,00	74,00	72,00	0,00	PR/SP
MAÇÃ (IMPORTADA)									
Grand Smith	TP 80 a 100	Caixa 18 kg	EST	93,00	95,00	97,00	95,00	0,00	ARG/CHL
Red Delicious	TP 80 a 100	Caixa 18 kg	EST	88,00	90,00	92,00	90,00	0,00	ARG/CHL
MAÇA NACIONAL									
Gala CAT-1TP 80 A 100		Caixa 18 kg	EST	36,00	38,00	40,00	38,00	0,00	RS/SC
Gala CAT-2TP 80 A 100		Caixa 18 kg	EST	26,00	28,00	30,00	28,00	0,00	RS/SC
Golden CAT-1TP 80 A 100		Caixa 18 kg	EST	25,00	27,00	29,00	27,00	0,00	0,00
Golden CAT-2TP 100 A 150		Caixa 18 kg	EST	18,00	20,00	22,00	20,00	0,00	0,00
Fuji CAT-1TP 80 A 100		Caixa 18 kg	FRA	48,00	50,00	52,00	65,00	-23,08	RS/SC
Fuji CAT-2TP 80 A 100		Caixa 18 kg	FRA	38,00	40,00	42,00	45,00	-11,11	RS/SC
Eva		Caixa 18 kg	EST	30,00	32,00	34,00	32,00	0,00	PR
FONTE: Centrais de Abastecimento do Paraná S.A. - DITEC									



		Secretaria da Agricultura e do Abastecimento do Paraná							
		Centrais de Abastecimento do Paraná S.A.							
Mercado Atacadista: CEASA – LONDRINA									
C O T A Ç Ã O D O D I A segunda-feira, 21 de janeiro de 2013.									
PRODUTO	TIPO	UNIDADE EMBALAGEM	SITUAÇÃO MERCADO	PREÇOS EM R\$				VAR %	PROCEDÊNCIA
				MIN	M. C DO DIA	MAX	M.C./DIA ANTERIOR		
MAMÃO									
Formosa		Cx 30 Kg	EST	73,00	75,00	77,00	75,00	0,00	SP/BA/ES
Formosa	Bahia	Caixa 30 kg	EST	64,00	66,00	68,00	66,00	0,00	SP/BA/ES
Formosa	Paulista	Caixa 15 kg	EST	31,00	33,00	35,00	33,00	0,00	SP/BA/ES
Hawai (Papaya)	Tp 14-16-18	Caixa 8 kg	EST	14,00	16,00	18,00	16,00	0,00	SP/BA/ES
Hawai (Papaya)	Tp 8-10-12	Caixa 8 kg	EST	18,00	20,00	22,00	20,00	0,00	SP/BA/ES
MANGA									
Manga	Aden	Caixa Pap. 6 kg	EST	23,00	25,00	27,00	25,00	0,00	SP/BA
Manga	Bourbon	Caixa 20 kg	EST	38,00	40,00	42,00	40,00	0,00	0,00
Manga	Espada	Caixa 22kg	EST	49,00	51,00	53,00	51,00	0,00	SP/BA
Manga	Keit	Caixa 20 kg	EST	16,00	18,00	20,00	18,00	0,00	0,00
Manga	Rosa	Caixa 20 kg	EST	75,00	77,00	79,00	77,00	0,00	0,00
Manga	Tomy	Caixa 22 kg	FRA	18,00	20,00	22,00	28,00	-28,57	SP/BA
Manga	Tomy	Caixa 10 Kg	EST	8,00	10,00	12,00	10,00	0,00	SP/BA
Manga	Palmer	Caixa 20 kg	EST	38,00	40,00	42,00	40,00	0,00	SP/BA
Manga	Palmer	Caixa 6 kg	EST	13,00	15,00	17,00	15,00	0,00	SP/BA
MARACUJÁ									
Azedo		Caixa 11 kg	FIR	38,00	40,00	42,00	35,00	14,29	PR/SP
Doce		Caixa 13 kg	EST	59,00	61,00	63,00	61,00	0,00	PR/SP
Doce		Caixa Pap. 3 kg	FIR	53,00	55,00	57,00	50,00	10,00	SP
MELÃO									
Amarelo	5 a 6 UN	Caixa 13 kg	EST	20,00	22,00	24,00	22,00	0,00	BA/RN
Amarelo	7 a 8 UN	Caixa 13 kg	EST	18,00	20,00	22,00	20,00	0,00	BA/RN
Amarelo	10 a 12 UN	Caixa 13 kg	EST	16,00	18,00	20,00	18,00	0,00	BA/RN
Orange	5 a 6 UN	Caixa 6 kg	EST	16,00	18,00	20,00	18,00	0,00	BA/RN
Net Melon	5 a 6 UN	Caixa 6 kg	EST	40,00	42,00	44,00	42,00	0,00	0,00
Caipira		Caixa 18 kg	EST	38,00	40,00	42,00	40,00	0,00	SP/TO
Pele de Sapo	5-6-8-10 UN	Caixa 10 kg	EST	26,00	28,00	30,00	28,00	0,00	SP/BA/RN
MELANCIA									
Comprida/Redonda		kg	FRA	0,63	0,70	0,77	0,80	-12,50	SP/GO/TO
Kodama		Caixa 10 kg	EST	30,00	32,00	34,00	32,00	0,00	PR/SP/MG
Baby		Caixa 12 kg	EST	19,00	21,00	23,00	21,00	0,00	PR/SP/MG
MORANGO	4 bandeja	Caixa 2 kg	EST	8,00	10,00	12,00	10,00	0,00	PR/SP/MG
NECTARINA									
Nacional	AAAAA	Caixa 20 kg	EST	58,00	60,00	62,00	60,00	0,00	SP
Nectarina (Importada)		Caixa 9 kg	EST	68,00	70,00	72,00	70,00	0,00	ESP
PÊSSEGO									
Nacional	AAAAA	Caixa 22 kg	EST	30,00	32,00	34,00	32,00	0,00	PR/SP
Importado		Caixa 10 kg	EST	50,00	52,00	54,00	52,00	0,00	ARG
PERA (NACIONAL)									
Pera	Comum	Caixa 19 kg	EST	143,00	145,00	147,00	143,00	0,00	SP
Yaris		Caixa 19 kg	EST	33,00	35,00	37,00	33,00	0,00	SP
PERA (IMPORTADA)									
Danjour	TP 80 a 100	Caixa 18 kg	EST	83,00	85,00	87,00	83,00	0,00	ARG
Willians	TP 80 A 100	Caixa 18 kg	EST	128,00	130,00	132,00	128,00	0,00	ARG/USA
Pakhams	TP 80 A 100	Caixa 20 kg	EST	83,00	85,00	87,00	83,00	0,00	ARG
UVA (NACIONAL)									
Benitaka		Caixa 9 kg	EST	22,00	24,00	26,00	24,00	0,00	PR/SP
Brasil		Caixa 9 kg	EST	28,00	30,00	32,00	30,00	0,00	SP
Niagara (Branca)		Caixa 8 kg	FIR	23,00	25,00	27,00	20,00	25,00	0,00
Niagara (Rosada)		Caixa 8 kg	FIR	23,00	25,00	27,00	20,00	25,00	PR/SP
Itália		Caixa 8 kg	EST	23,00	25,00	27,00	25,00	0,00	PR/SP
Rubi		Caixa 8 kg	EST	28,00	30,00	32,00	30,00	0,00	PR/SP
UVA (IMPORTADA)									
Moscatel		Caixa 9 kg	EST	63,00	65,00	67,00	65,00	0,00	0,00
Red Globe		Caixa 9 kg	EST	73,00	75,00	77,00	75,00	0,00	ARG
Thompson		Caixa 6 kg	EST	68,00	70,00	72,00	70,00	0,00	0,00
KIWI									
Nacional		Caixa 10 kg	EST	30,00	32,00	34,00	32,00	0,00	PR/SC
Importado		Caixa 10 kg	EST	63,00	65,00	67,00	65,00	0,00	CHL
OUTRAS FRUTAS									
ABIU		Caixa 1 kg	EST	13,00	15,00	17,00	15,00	0,00	0,00
ACEROLA		Caixa 1 kg	EST	1,80	2,00	2,20	2,00	0,00	0,00
AMORA		Caixa 1 kg	EST	22,00	24,00	26,00	24,00	0,00	0,00
ATEMÓIA 15 UN		Caixa 4 kg	EST	24,00	26,00	28,00	26,00	0,00	SP
CAJU		Caixa 1,5 kg	EST	16,00	18,00	20,00	18,00	0,00	SP
CARAMBOLA		Caixa 15 kg	FRA	26,00	28,00	30,00	35,00	-20,00	SP
CASTANHA DO PARÁ		kg	EST	6,00	8,00	10,00	8,00	0,00	SP
CEREJA		Caixa 4 kg	EST	26,00	28,00	30,00	28,00	0,00	EUA
CIDRA		Caixa 15 kg	EST	16,00	18,00	20,00	18,00	0,00	0,00
FIGO		Caixa 2 kg	EST	13,00	15,00	17,00	15,00	0,00	SP
FONTE: Centrais de Abastecimento do Paraná S.A. - DITEC									

		Secretaria da Agricultura e do Abastecimento do Paraná Centrais de Abastecimento do Paraná S.A.							
		Mercado Atacadista: CEASA – LONDRINA							
C O T A Ç Ã O D O D I A segunda-feira, 21 de janeiro de 2013.									
PRODUTO	TIPO	UNIDADE EMBALAGEM	SITUAÇÃO MERCADO	PREÇOS EM R\$				VAR %	PROCEDÊNCIA
				MIN	M. C DO DIA	MAX	M.C./DIA ANTERIOR		
OUTRAS FRUTAS									
FIGO DA ÍNDIA		Caixa 2 kg	EST	28,00	30,00	32,00	30,00	0,00	0,00
FRAMBOESA		Caixa 1,5 kg	EST	18,00	20,00	22,00	20,00	0,00	SP
FRUTA DO CONDE		Caixa 3 kg	EST	78,00	80,00	82,00	80,00	0,00	0,00
GOIABA									
Branca		Caixa 20 kg	EST	38,00	40,00	42,00	40,00	0,00	PR/SP
Vermelha		Caixa 20 kg	EST	51,00	53,00	55,00	53,00	0,00	PR/SP
GRAVIOLA		Caixa 6 kg	EST	33,00	35,00	37,00	35,00	0,00	SP
LICHIA		Caixa 3 kg	EST	10,30	12,30	14,30	12,30	0,00	SP
MANGOSTIM		Caixa 1 kg	EST	14,00	16,00	18,00	16,00	0,00	0,00
MARMELO		Caixa 10 Kg	AUS	0,00	0,00	0,00	0,00	0,00	0,00
MIRTILO		Caixa 1,5 a 2 kg	EST	33,00	35,00	37,00	35,00	0,00	SP
JACA		kg	EST	0,90	1,00	1,10	1,00	0,00	0,00
NÊSPERA		Caixa 4kg	EST	23,00	25,00	27,00	25,00	0,00	SP
NÓZ PECÁ		pc 250grs	EST	8,00	10,00	12,00	10,00	0,00	SP
MACADÂMIA		kg	EST	30,00	32,00	34,00	0,00	0,00	0,00
MACADÂMIA		Caixa 03 kg	AUS	0,00	0,00	0,00	0,00	0,00	0,00
JABUTICABA		Caixa 20 kg	AUS	0,00	0,00	0,00	35,00	0,00	PR
KINO/KIWANO		Caixa 2,5 kg	EST	33,00	35,00	37,00	0,00	0,00	0,00
CIRIGUELA		Caixa 1,5 kg	AUS	0,00	0,00	0,00	0,00	0,00	0,00
ROMÃ		Caixa 2 kg	AUS	0,00	0,00	0,00	11,50	0,00	0,00
TAMARINDO		Caixa 2 kg	EST	9,50	11,50	13,50	20,00	0,00	0,00
CUPUAÇU		Caixa 4 a 5 kg	EST	18,00	20,00	22,00	0,00	0,00	0,00
PHISALIS		Caixa 1 kg	AUS	0,00	0,00	0,00	0,00	0,00	0,00
JAMBO		Caixa 1 kg	AUS	0,00	0,00	0,00	0,00	0,00	0,00
JATOBÁ		Caixa 5 kg	AUS	0,00	0,00	0,00	20,00	0,00	SP
GENIPAPO		Caixa 5 kg	EST	18,00	20,00	22,00	0,00	0,00	0,00
SAPOTI		Caixa 1,5 kg	AUS	0,00	0,00	0,00	30,00	0,00	SP
FONTE: Centrais de Abastecimento do Paraná S.A. - DITEC									
PESQUISA E EDITORAÇÃO: Unidade Atacadista CEASA Londrina									
ENDEREÇO: Avenida Brasília N° 10.000 - Gleba Riberão Lindóia – Londrina – Paraná									
CEP: 86.031-770 - Fone (43) 3325 4404 ou (43) 3325 4713									
www.ceasa.pr.gov.br									
Preço Máximo (MAX): É o maior preço encontrado para o produto, corresponde às suas especificações.									
OBS: O preço mais comum pode ou não coincidir com o mínimo ou com o máximo.									
Situação de Mercado: É determinada comparando-se o preço mais comum do dia, com o preço mais comum do dia anterior de funcionamento do mercado.									
FIR – Mercado firme: Quando o preço mais comum do dia é superior ao do dia anterior.									
FRA – Mercado fraco: Quando o preço mais comum do dia é inferior ao do dia anterior.									
EST – Mercado estável: Quando o preço mais comum do dia é igual ao anterior.									
AUS – Produto indisponível no mercado									

		Secretaria da Agricultura e do Abastecimento do Paraná Centrais de Abastecimento do Paraná S.A. Mercado Atacadista: CEASA – LONDRINA							
C O T A Ç Ã O D O D I A segunda-feira, 21 de janeiro de 2013.									
PRODUTO	TIPO	UNIDADE EMBALAGEM	SITUAÇÃO MERCADO	PREÇOS EM R\$				VAR %	PROCEDÊNCIA
				MIN	M. C DO DIA	MAX	M.C./DIA ANTERIOR		
HORTALIÇAS FRUTOS									
ABÓBORA									
Kabotia		Saco 20 kg	FRA	23,00	25,00	27,00	30,00	-16,67	MG/GO
Menina		Saco 20 kg	FRA	15,00	17,00	19,00	20,00	-15,00	MG/GO
Moranga		Saco 23 kg	EST	13,00	15,00	17,00	15,00	0,00	MG/GO
Seca		Saco 20 kg	FRA	14,00	16,00	18,00	18,00	-11,11	MG/GO
ABOBRINHA									
Branca	Extra "AA"	Caixa 20 kg	EST	33,00	35,00	37,00	35,00	0,00	PR/ES
Branca	Extra "A"	Caixa 20 kg	FRA	23,00	25,00	27,00	30,00	-16,67	PR/ES
Verde	Extra "AA"	Caixa 20 kg	FRA	33,00	35,00	37,00	40,00	-12,50	PR/ES
Verde	Extra "A"	Caixa 20 kg	FRA	23,00	25,00	27,00	28,00	-10,71	PR/ES
BERINJELA									
Extra	AA	Caixa 12 kg	EST	18,00	20,00	22,00	20,00	0,00	PR/SP
Extra	A	Caixa 12 kg	EST	8,00	10,00	12,00	10,00	0,00	PR/SP
CAXI		Caixa 20 kg	EST	28,00	30,00	32,00	30,00	0,00	0,00
CHUCHU									
Extra	AA	Caixa 22 kg	EST	58,00	60,00	62,00	60,00	0,00	PR
Extra	A	Caixa 22 kg	FRA	48,00	50,00	52,00	60,00	-16,67	PR
ERVILHA TORTA		Caixa 10 Kg	EST	98,00	100,00	102,00	100,00	0,00	PR/SP
FAVA		Caixa 15 kg	AUS	0,00	0,00	0,00	0,00	-	0,00
JILÓ		Bandeja	EST	1,80	2,00	2,20	2,00	0,00	PR
JILÓ PRIMEIRA		Caixa 16 kg	EST	33,00	35,00	37,00	35,00	0,00	PR
QUIABO	Primeira	Caixa 12kg	FRA	23,00	25,00	27,00	30,00	-16,67	PR
MAXIXE		Caixa 18 kg	EST	28,00	30,00	32,00	30,00	0,00	0,00
MILHO VERDE		Bandeja	EST	1,80	2,00	2,20	2,00	0,00	PR/SP
MILHO VERDE 50 espigas		Saco 18 kg	EST	8,00	10,00	12,00	10,00	0,00	PR/SP
PEPINO									
Aodai	Extra "AA"	Caixa 20 kg	FRA	28,00	30,00	32,00	45,00	-33,33	SP
Aodai	Extra "A"	Caixa 20 kg	FRA	23,00	25,00	27,00	40,00	-37,50	SP
Japonês	Extra "AA"	Caixa 20 kg	EST	58,00	60,00	62,00	60,00	0,00	PR/ES
Japonês	Extra "A"	Caixa 20 kg	EST	48,00	50,00	52,00	50,00	0,00	SP
PIMENTA									
Pimenta Malagueta		Bj 100 gs	EST	2,25	2,50	2,75	2,50	0,00	PR/SP
Pimenta Pingo d'ouro		Bj 100 gs	EST	2,25	2,50	2,75	2,50	0,00	PR/SP
Pimenta Camborci		Caixa 12 kg	EST	15,00	25,00	27,00	25,00	0,00	PR/SP
PIMENTÃO									
Verde	Extra "AA"	Caixa 12 kg	EST	13,00	15,00	17,00	15,00	0,00	PR/SP
Verde	Extra "A"	Caixa 12 kg	EST	10,00	12,00	14,00	12,00	0,00	PR/SP
Vermelho	Extra "AA"	Caixa 12 kg	FIR	43,00	45,00	47,00	40,00	12,50	SP
Amarelo		Caixa 12 kg	FIR	33,00	35,00	37,00	30,00	16,67	PR/SP
Roxo		Caixa 10 Kg	FIR	48,00	50,00	52,00	45,00	11,11	PR/SP
TOMATE									
Longa Vida Paulista	Extra "AA"	Caixa 23 kg	EST	38,00	40,00	42,00	40,00	0,00	PR/SP
Longa Vida Local	Extra "AA"	Caixa 21 kg	EST	38,00	40,00	42,00	40,00	0,00	PR/SP
Débora	Extra "AA"	Caixa 23 kg	EST	78,00	80,00	82,00	80,00	0,00	0,00
Cereja		CX 3 kg	EST	9,00	11,00	13,00	11,00	0,00	PR/SP
Rasteiro	Extra "AA"	Caixa 23 kg	EST	78,00	80,00	82,00	80,00	0,00	PR/SP
Saladete	Extra "AA"	Caixa 23 kg	FIR	58,00	60,00	62,00	50,00	20,00	PR/SP
VAGEM									
Macarrão	Extra "AA"	Caixa 16 kg	EST	33,00	35,00	37,00	35,00	0,00	PR/SP/ES
Macarrão	Extra "A"	Caixa 16 kg	FIR	28,00	30,00	32,00	25,00	20,00	PR/ES
Macarrão		Bandeja	EST	1,80	2,00	2,20	2,00	0,00	PR/ES
HORTALIÇAS TUBEROSAS (Raízes, Tubérculos, Bulbo)									
ALHO									
Nacional		Caixa 10 Kg	EST	88,00	90,00	92,00	90,00	0,00	GO/SP
Importado		Caixa 10 Kg	EST	78,00	80,00	82,00	80,00	0,00	ARG/CH
AIPIM									
Primeira		Caixa 22 kg	EST	16,00	18,00	20,00	18,00	0,00	PR/SP
Segunda		1 kg	EST	1,35	1,50	1,65	1,50	0,00	PR/SP
BATATA LAVADA									
Batata Lisa	Especial	Saco 50 kg	EST	88,00	90,00	92,00	90,00	0,00	SP/MG/GO
Batata Lisa	Primeira	Saco 50 kg	FRA	88,00	90,00	92,00	100,00	-10,00	SP/MG/GO
Batata Comum	Especial	Saco 50 kg	FRA	58,00	60,00	62,00	65,00	-7,69	SP/MG/GO
Batata Comum	Primeira	Saco 50 kg	FRA	78,00	80,00	82,00	85,00	-5,88	SP/MG/GO
Batata Casca Rosada	Especial	Saco 50 kg	EST	50,00	52,00	54,00	52,00	0,00	SP/MG/GO
Batata Comum Escovada	Mista	Saco 50 kg	FRA	68,00	70,00	72,00	75,00	-6,67	SP/MG/GO
BATATA YAKON		Caixa 20 kg	EST	158,00	160,00	162,00	160,00	0,00	SP/MG/GO
BATATA DOCE									
Batada doce	Comum	Caixa 22 kg	EST	20,00	22,00	24,00	22,00	0,00	SP/PR
Batada doce	Extra	Caixa 22 kg	EST	23,00	25,00	27,00	25,00	0,00	SP/PR
FONTE: Centrais de Abastecimento do Paraná S.A. - DITEC									

FONTE: Centrais de Abastecimento do Paraná S.A. - DITEC

		Secretaria da Agricultura e do Abastecimento do Paraná							
		Centrais de Abastecimento do Paraná S.A.							
Mercado Atacadista: CEASA – LONDRINA									
C O T A Ç Ã O D O D I A segunda-feira, 21 de janeiro de 2013.									
PRODUTO	TIPO	UNIDADE EMBALAGEM	SITUAÇÃO MERCADO	PREÇOS EM R\$				VAR %	PROCEDÊNCIA
				MIN	M. C DO DIA	MAX	M.C./DIA ANTERIOR		
BATATA SALSA (MANDIOQUINHA)									
Batata Salsa	Primeira	Caixa 23 kg	EST	60,00	62,00	64,00	62,00	16,67	PR
Batata Salsa	Segunda	Caixa 23 kg	EST	48,00	50,00	52,00	50,00	13,64	PR
BETERRABA									
Maço	Média/Grande	1,5 Kg	EST	1,47	1,63	1,79	1,63	0,00	PR
Extra	AA	Caixa 23 kg	EST	33,00	35,00	37,00	35,00	0,00	PR
Extra	A	Caixa 23 kg	EST	21,00	23,00	25,00	23,00	0,00	PR
CARÁ		Caixa 20 kg	EST	78,00	80,00	82,00	80,00	0,00	SP
CEBOLA									
Branca Nacional		Caixa 20 kg	EST	23,00	25,00	27,00	25,00	0,00	SP/MG
Pera Nacional		Caixa 20 kg	EST	33,00	35,00	37,00	35,00	0,00	SP/PE/MG
Importada		Caixa 20 kg	EST	35,00	37,00	39,00	37,00	0,00	ARG
CENOURA									
Comum	Extra AA	Caixa 23 kg	FIR	38,00	35,00	37,00	30,00	16,67	PR
Comum	Extra A	Caixa 23 kg	FIR	23,00	25,00	27,00	22,00	13,64	PR
Comum	Extra	Caixa 23 kg	EST	20,00	22,00	24,00	22,00	0,00	PR
Nantes	Extra AA	Caixa 23 kg	EST	28,00	30,00	32,00	30,00	0,00	0,00
Nantes	Extra A	Caixa 23 kg	EST	21,00	23,00	25,00	23,00	0,00	0,00
Nantes	Extra	Caixa 23 kg	EST	13,00	15,00	17,00	15,00	0,00	0,00
GENGIBRE		Caixa 18 kg	EST	48,00	50,00	52,00	50,00	0,00	PR
GOBÔ	Maço	Maço 1 kg	EST	8,00	10,00	12,00	10,00	0,00	PR
INHAME/TAIÁ		Caixa 20 kg	EST	78,00	80,00	82,00	80,00	0,00	PR/SP
NABO BRANCO	Maço	3 Kg	EST	3,00	5,00	7,00	5,00	0,00	PR
HORTALIÇAS FOLHOSAS									
Agrião	Maço	Maço 300 g	EST	1,98	2,20	2,42	2,20	0,00	PR
Alcachofra	Caixa	Caixa 9 a 12 Un	EST	35,00	37,00	39,00	37,00	0,00	SP
ALFACE									
Alface Crespa/Lisa	Grande	Caixa 18 Un	EST	10,00	12,00	14,00	12,00	0,00	PR
Alface Crespa/Lisa	Média	Caixa 18 Un	EST	8,00	10,00	12,00	10,00	0,00	PR
Alface Americana	Grande	Caixa 18 Un	EST	8,00	10,00	12,00	10,00	0,00	PR
CHICÓRIA/ESCAROLA	Grande	Eng 7 Kg	FIR	12,00	14,00	16,00	13,00	7,69	PR
ENDÍVIA	Caixa	12 Un	AUS	0,00	0,00	0,00	0,00	0,00	0,00
ALFAVACA	Maço	Maço 300 g	AUS	0,00	0,00	0,00	0,00	0,00	0,00
ALECRIM	Maço	Maço 300 g	EST	3,60	4,00	4,40	4,00	0,00	PR
ALHO PORÓ	Maço	Maço 4 Un	EST	3,60	4,00	4,40	4,00	0,00	PR
ALMEIRÃO	Maço	Maço 300 a 400 g	EST	0,75	0,83	0,91	0,83	0,00	PR
ASPARGO	Maço	1 kg	EST	28,00	30,00	32,00	30,00	0,00	PR
BROTO DE BAMBU	Maço	10 kg	EST	8,00	10,00	12,00	10,00	0,00	PR
BROTO DE FEIJÃO (MOYASHI)	Pacote	Pcte 500 g	EST	3,15	3,50	3,85	3,50	0,00	PR
BUCHA	Saco	Saco 3 a 4 kg	EST	73,00	75,00	77,00	75,00	0,00	PR
CEBOLINHA (CHEIRO-VERDE)	Maço	Maço 400 g	EST	3,60	4,00	4,40	4,00	0,00	PR
COGUMELO									
Cogumelo	Balde	Balde 3 kg	EST	64,00	66,00	68,00	66,00	0,00	SP
Cogumelo	Bdja/Pcte	1 kg	EST	20,00	22,00	24,00	22,00	0,00	SP
Cogumelo Shitaki	Bandeja	300 a 400 g	AUS	0,00	0,00	0,00	0,00	0,00	SP
COUVE									
Couve Brócolos	Americana	Dúzia – 6 Kg	FIR	26,00	28,00	30,00	20,00	40,00	PR
Couve Bruxelas	Pacote	400 a 500 g	EST	8,00	10,00	12,00	10,00	0,00	PR
Couve-Chinesa (grande)		Dúzia 18 Kg	EST	23,00	25,00	27,00	25,00	0,00	PR
Couve-Flor (grande)		Dúzia 24 Kg	EST	43,00	45,00	47,00	45,00	0,00	PR
Couve-Flor (média)		Dúzia 22 Kg	EST	33,00	35,00	37,00	35,00	0,00	PR
Couve-Manteiga		Maço 400 g	EST	0,63	0,70	0,77	0,70	0,00	PR
Couve-Rabano		Maço 400 g	EST	0,63	0,70	0,77	0,70	0,00	0,00
COENTRO		Maço 400 g	EST	18,00	20,00	22,00	20,00	0,00	PR
ERVA-DOCE		Maço 400 g	EST	1,50	1,67	1,84	1,67	0,00	PR
ESPINAFRE		Maço 500 g	EST	1,50	1,67	1,84	1,67	0,00	PR
FUNCHO		Maço 500 g	AUS	0,00	0,00	0,00	0,00	0,00	0,00
HORTELÃ		Maço 400 g	EST	8,00	10,00	12,00	10,00	0,00	PR
MANJERICÃO		Maço 400 g	EST	4,00	6,00	8,00	6,00	0,00	PR
MANJERONA		Maço 400 g	EST	3,60	4,00	4,40	4,00	0,00	PR
MOSTARDA PRETA		Dúzia	EST	10,00	12,00	14,00	12,00	0,00	PR
ORÉGANO		Maço 400 g	EST	8,00	10,00	12,00	10,00	0,00	PR
PALMITO/PUPUNHA (CONSEVADO)	Vidro	Vidro 800 g	AUS	0,00	0,00	0,00	0,00	0,00	0,00
RABANETE		Dúzia	EST	22,00	24,00	26,00	24,00	0,00	PR
RADITE		Maço 400 a 500 g	EST	1,80	2,00	2,20	2,00	0,00	PR
REPOLHO									
Híbrido verde	Grande	Engr 28 kg	EST	28,00	30,00	32,00	30,00	0,00	PR
Híbrido verde	Média	Engr 28 kg	EST	23,00	25,00	27,00	25,00	0,00	PR
Roxo	Grande/Médio	Engr 28 kg	EST	28,00	30,00	32,00	30,00	0,00	PR
RÚCULA		Maço 300 g	EST	1,35	1,50	1,65	1,50	0,00	PR
SALSINHA		Maço 400 a 500 g	EST	2,70	3,00	3,30	3,00	0,00	PR
SALSÃO		Maço 2 kg	EST	2,25	2,50	2,75	2,50	0,00	PR
SALVIA		Maço 300 a 400 g	EST	2,70	3,00	3,30	3,00	0,00	PR
TOMILHO		Maço 300 g	AUS	0,00	0,00	0,00	0,00	0,00	0,00
FONTE: Centrais de Abastecimento do Paraná S.A. - DITEC									

		Secretaria da Agricultura e do Abastecimento do Paraná Centrais de Abastecimento do Paraná S.A.							
		Mercado Atacadista: CEASA – LONDRINA							
C O T A Ç Ã O D O D I A segunda-feira, 21 de janeiro de 2013.									
PRODUTO	TIPO	UNIDADE EMBALAGEM	SITUAÇÃO MERCADO	PREÇOS EM R\$				VAR %	PROCEDÊNCIA
				MIN	M. C DO DIA	MAX	M.C./DIA ANTERIOR		
GRANJEIROS									
OVOS									
Branco	Extra	Caixa 30 dz	EST	70,00	72,00	74,00	72,00	0,00	PR/SP
Branco	Grande	Caixa 30 dz	EST	68,00	70,00	72,00	70,00	0,00	PR/SP
Branco	Medio	Caixa 30 dz	EST	63,00	65,00	67,00	65,00	0,00	PR/SP
Branco	Pequeno	Caixa 30 dz	EST	48,00	50,00	52,00	50,00	0,00	PR/SP
Branco	Industrial	Caixa 30 dz	EST	38,00	40,00	42,00	40,00	0,00	0,00
Vermelho	Extra	Caixa 30 dz	EST	70,00	72,00	74,00	72,00	0,00	PR/SP
Codorna		Caixa 30 dz	EST	40,00	42,00	44,00	42,00	0,00	PR/SP
CARNE		Quilo	AUS	0,00	0,00	0,00	0,00	0,00	0,00
QUEIJO		Quilo	AUS	0,00	0,00	0,00	0,00	0,00	0,00
PEIXE		Quilo	AUS	0,00	0,00	0,00	0,00	0,00	0,00
MEL		Quilo	AUS	0,00	0,00	0,00	0,00	0,00	0,00
LEITE	Pct/Caixa	Litro	AUS	0,00	0,00	0,00	0,00	0,00	0,00
GRÃOS/CEREAIS (*)									
Amendoim com casca		Saco 25 kg	EST	98,00	100,00	102,00	100,00	0,00	PR
Arroz	Fardo c/6	Fardo 30 kg	AUS	0,00	0,00	0,00	0,00	0,00	0,00
FEIJÃO									
Feijão de Cor	Fardo c/30	Fardo 30 kg	AUS	0,00	0,00	0,00	0,00	0,00	0,00
Feijão Preto	Fardo c/30	Fardo 30 kg	EST	3,15	3,50	3,85	3,50	0,00	0,00
GRÃO DE BICO		Quilo	EST	3,80	5,80	7,80	5,80	0,00	0,00
MILHO SECO		Saco 50 kg	AUS	0,00	0,00	0,00	0,00	0,00	0,00
MILHO PIPOCA		Saco 23 a 25 kg	EST	78,50	80,50	82,50	80,50	0,00	PR/SP
FONTE: Centrais de Abastecimento do Paraná S.A. - DITEC									
PESQUISA E EDITORAÇÃO: Unidade Atacadista CEASA Londrina									
ENDEREÇO: Avenida Brasília N° 10.000 - Gleba Riberão Lindóia – Londrina – Paraná									
CEP: 86.031-770 - Fone (43) 3325 4404 ou (43) 3325 4713									
www.ceasa.pr.gov.br									
(*) Grãos/Cereais não são hortícolas (hortaliças e frutas) por isso o comércio na Ceasa é mínimo.									
Preço Máximo (MAX): É o maior preço encontrado para o produto, corresponde às suas especificações.									
OBS: O preço mais comum pode ou não coincidir com o mínimo ou com o máximo.									
Situação de Mercado: É determinada comparando-se o preço mais comum do dia, com o preço mais comum do dia anterior de funcionamento do mercado.									
FIR – Mercado firme: Quando o preço mais comum do dia é superior ao do dia anterior.									
FRA – Mercado fraco: Quando o preço mais comum do dia é inferior ao do dia anterior.									
EST – Mercado estável: Quando o preço mais comum do dia é igual ao anterior.									
AUS – Produto indisponível no mercado									