

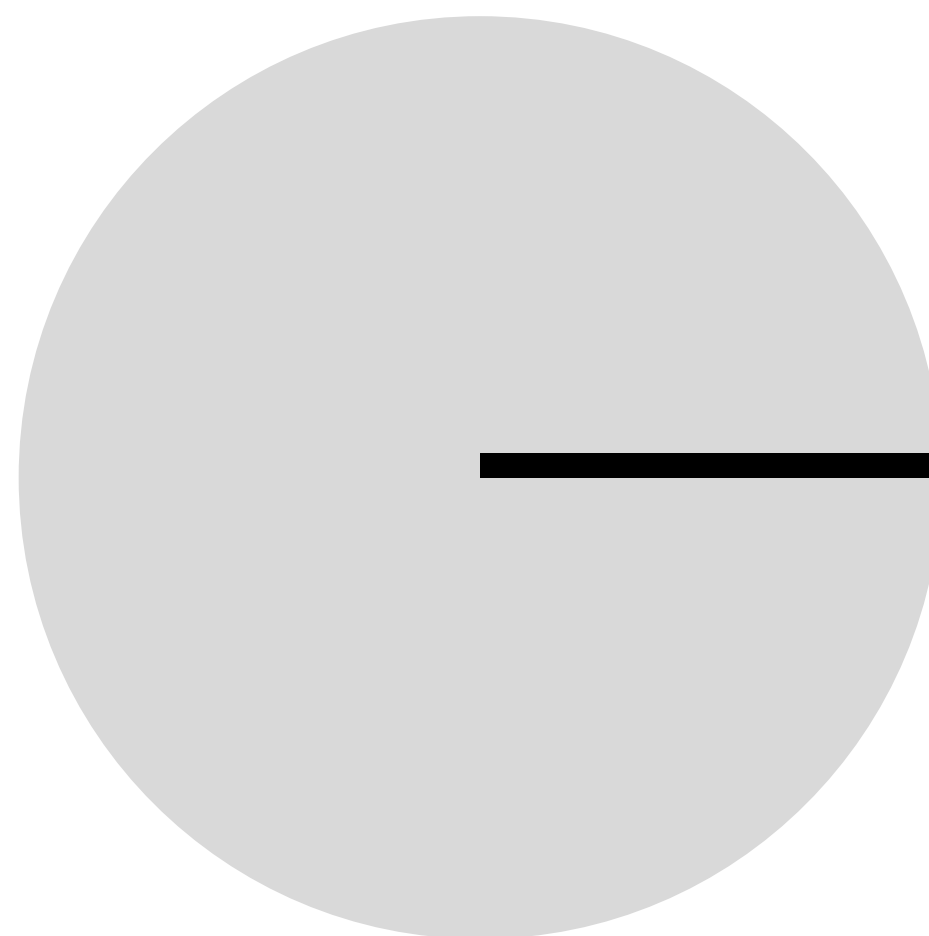

你好！欢迎你参加本次心理学实验，在完成任务前请仔细阅读以下的指导语：

本次实验是关于视觉的心理学实验，任务表现的好坏都不影响对你个人能力的评价，请尽自己最大的能力去做即可。在接下来的任务中，你将会看到一些**不同颜色、朝向的线段**，请你尽可能准确地记住不同颜色线段的**朝向**，之后用鼠标按照你记忆的方向调整**相应颜色线段**的朝向。确认调整好后单击鼠标右键继续实验。



如果已经理解指导语，请单击鼠标右键继续！

接下来，请你完成一些小任务，帮助你更好地完成后续的正式实验。单击鼠标右键继续。

接下来，屏幕上半部分中央会显示某个朝向的线段，请你用鼠标调整下方的线段（或色块）直至和上方的一样，按**空格键**继续，这个过程会重复10次。





请你用鼠标调整下方的线段（或色块）直至和上方的一样



完成时按**空格键**继续

你做得很好！下面，我们来做一个实验练练手，检测一下你是否完全理解了指导语的意思。单击鼠标右键继续。







请你回忆上方线段，用**鼠标**调整下方的线段（或色块）直至和上方的一样，按**空格键**继续



目前为止你做得都很好！下面我们正式进入实验，加油！单击鼠标**右键**继续。





请你回忆上方线段，用**鼠标**调整下方的线段（或色块）直至和上方的一样，按**空格键**继续

实验结束！再次感谢你参与本次心理学实验！