





Workshop


Урок 3





Регламент

-  Получаем задание
-  Выполняем задание определенное время
-  Проверяем правильность выполнения
-  Переходим к новому заданию





Задания





Задание 1 (тайминг 30 минут)

1. Открыть макет сайта.
https://www.figma.com/file/wBdyeMhgGCn3fKThaQ1yXG/Landing_Page?node-id=217%3A2
2. Вам необходимо разбить представленную часть на блоки.
3. Можно рисовать в макете, можно на картинки в paint можно любым удобным способом.

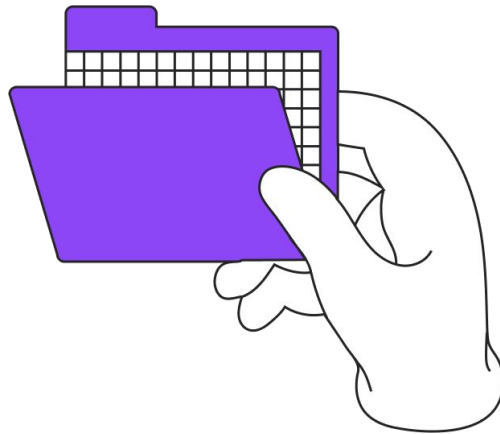




Задание 2 (тайминг 30 минут)

Текст задания


1. Создать новую папку.
2. Создать файл index.html.
3. Добавить все блоки из задания 1.
4. В соответствии с макетом необходимо добавить наполнение блоков (Все заголовки, параграфы кнопки и изображения).
5. Позиционирование блоков добавлять не нужно.





Задание 3 (тайминг 30 минут)

1. Создать файл стилей
2. Подключить стили к index.html
3. Добавить обнуление стилей
4. Проговорить голосом где лучше использовать padding а где margin
5. Добавить все необходимые отступы для контента из задания 1





ИТОГИ





Спасибо за внимание!